

01.08.2017



30.08.2017



# Общая информация по продажам

RFM-сегмент покупателя

Все



Выручка

69 млн

Заказы

269 тыс.

Медианный чек

193

ARPU

946

Покупатели

73 тыс.

Доля новых

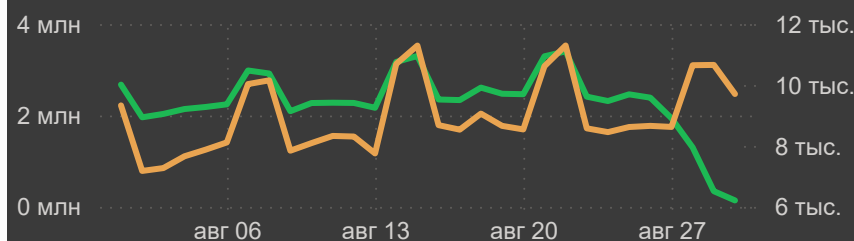
100%

3-в на покуп-я

3,7

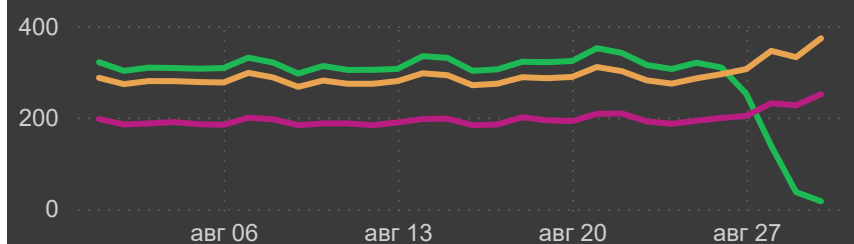
## Выручка и Кол-во заказов

● Выручка ● Заказы



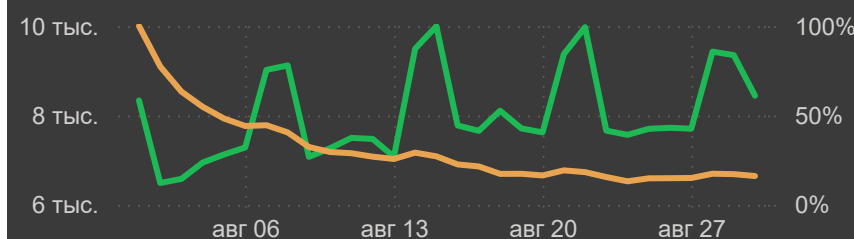
## ARPU и Чек заказа

● ARPU ● Средний чек ● Медианный чек



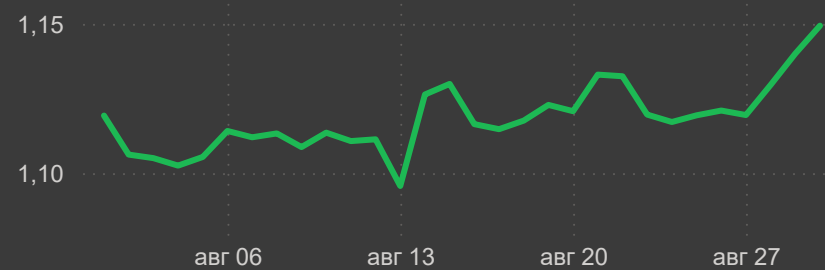
## Кол-во покупателей и Доля новых

● Покупатели ● Процент новых



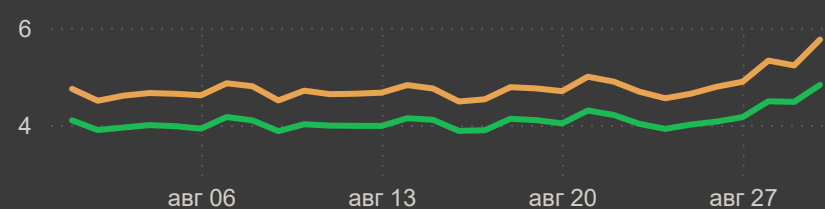
Город	Заказы	Выручка	Покупателей
Москва	0,15%	0,15%	0,33%
Санкт-Петербург	39,18%	40,11%	43,01%
Санкт-Петербург	60,67%	59,74%	58,62%

## Заказов на покупателя

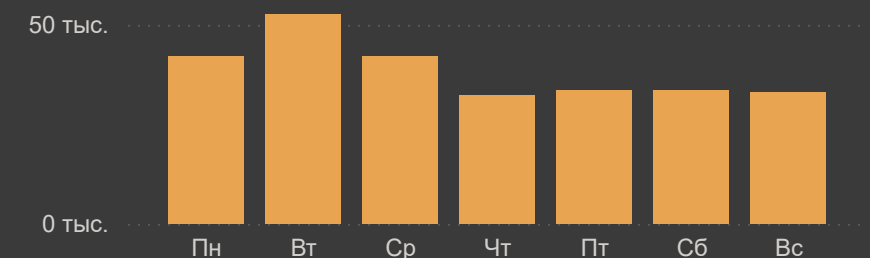


## Среднее кол-во уник. продуктов и единиц продукта в заказе

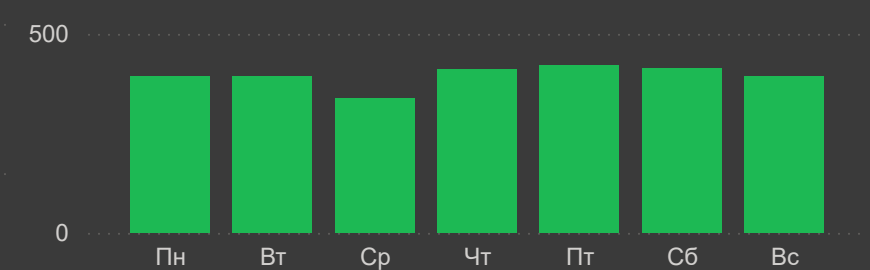
● Продукт ● Единица



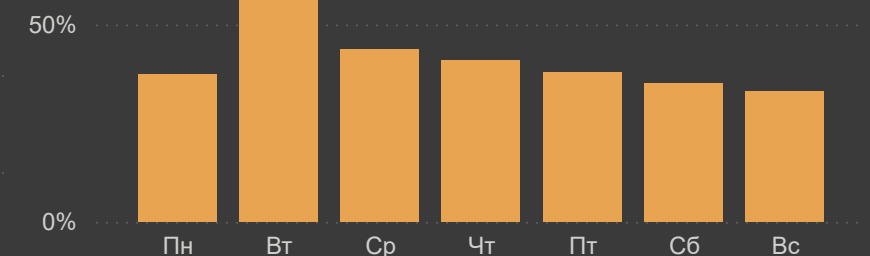
## Кол-во заказов по День недели



## ARPU по День недели



## Доля новых покупателей по День недели



01.08.2017

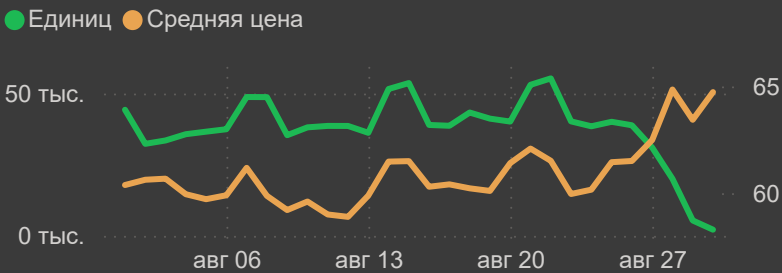
30.08.2017

# Продажи по товарам

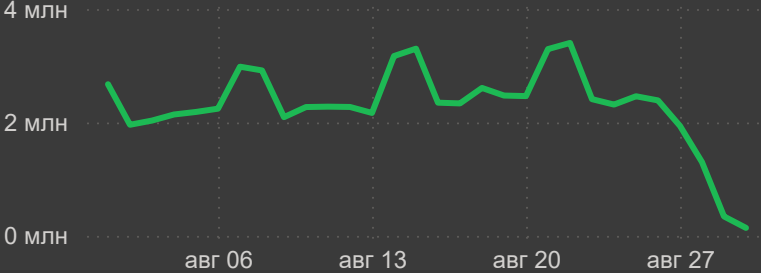
Категория  
Все

Город	Ср. цена ед.	Доля выручки
	70	0,15%
Москва	61	40,11%
Санкт-Петербург	61	59,74%

Кол-во единиц и средняя цена единицы



Выручка



Объем и сумма выручки по категориям и продуктам

Категория > Продукт

	Кол-во ед.	Доля кол-ва ед.	Выручка	Доля выручки	Ср. цена ед.	Недельное стандар-е отклон-е кол-ва ед.
Кулинария	8 083	0,71%	291 621	0,42%	36	11%
Салат Цезарь Elementaree готовить за 7 мин, 310 г, на 2 порции	1 977	0,17%	29 537	0,04%	15	17%
Говядина с картофельным пюре Мираторг 345 г	165	0,01%	15 953	0,02%	97	14%
Фунчоза по-корейски, 400 г	371	0,03%	7 135	0,01%	19	14%
Огурцы соленые, 600 г	490	0,04%	14 418	0,02%	29	13%
Фарфалле с курицей Мираторг 320 г	1 650	0,15%	54 727	0,08%	33	12%
Морковь по-корейски, 400 г	191	0,02%	8 130	0,01%	43	12%
Салат из капусты по-корейски, 400 г	314	0,03%	19 772	0,03%	63	11%
Колбаски с тушеной капустой Мираторг 305 г	379	0,03%	6 538	0,01%	17	9%
Капуста квашеная, 450 г	478	0,04%	16 790	0,02%	35	9%
Спаржа по-корейски, 400 г	320	0,03%	23 720	0,03%	74	9%
Булгур с сердечками Мираторг 310 г	1 748	0,15%	94 902	0,14%	54	8%
Кофе, какао	8 711	0,77%	592 880	0,86%	68	10%
Кофе растворимый Nescafe Gold, Crema, порошкообразный, 95 г	708	0,06%	53 597	0,08%	76	21%
Кофе молотый Jardin Filligrano, молотый в растворимом, 75 г	111	0,01%	3 495	0,01%	31	19%
Какао-напиток Nesquik Opti-Start быстрорастворимый, 500 г	837	0,07%	72 953	0,11%	87	17%
Напиток кофейный растворимый Nescafe Classic Latte, 20 пакетиков, 360 г	208	0,02%	6 463	0,01%	31	15%
Кофе растворимый Nescafe Gold, Espresso, 70 г	207	0,02%	5 589	0,01%	27	15%
Кофе молотый Жюкей баварский шоколад, 150 г	842	0,07%	70 667	0,10%	84	14%
Всего	1 135 907	100,00%	68 892 541	100,00%	61	8%

01.08.2017



30.08.2017



# N-day Retention Rate и LTV покупателей

RFM-сегмент покупателя

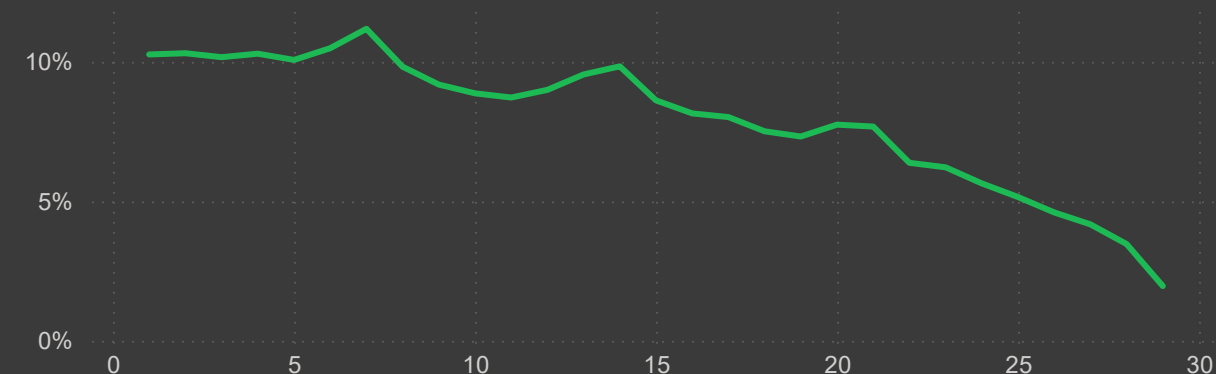
Все



## LTV



## N-day Retention Rate



### LTV относительно даты первого дня/недели/дня недели

Date	0	1	2	3	4	5	6	7	8	9
1 августа 2017 г.	321	2 101	2 280	2 516	2 760	3 159	2 968	3 226	4 529	4 633
2 августа 2017 г.	308	2 054	2 234	2 489	2 880	3 033	3 341	3 659	4 072	4 299
3 августа 2017 г.	324	2 456	2 666	2 871	2 884	3 375	4 212	4 251	4 765	4 925
4 августа 2017 г.	315	2 831	2 770	2 895	3 191	3 771	4 292	4 567	4 741	5 767
5 августа 2017 г.	318	3 161	2 882	3 322	4 009	4 106	4 249	4 498	5 307	4 952
6 августа 2017 г.	316	3 188	3 191	4 029	4 310	4 093	4 895	5 295	4 532	5 092
7 августа 2017 г.	339	3 554	6 140	5 031	5 420	5 864	6 908	4 322	4 792	8 132
8 августа 2017 г.	341	5 635	6 227	6 251	6 012	6 913	4 668	4 295	7 752	9 058
9 августа 2017 г.	291	4 046	3 716	4 420	4 699	4 220	4 224	5 319	5 928	5 766
10 августа 2017 г.	302	5 098	3 711	4 535	4 465	4 251	5 035	5 544	5 512	7 363
11 августа 2017 г.	304	4 168	4 113	4 494	4 733	5 768	5 343	5 540	6 396	7 818
12 августа 2017 г.	306	4 458	4 464	4 502	4 554	6 353	5 338	5 799	7 111	5 821
13 августа 2017 г.	298	3 638	4 085	6 149	6 099	5 297	6 308	6 210	6 053	6 565
14 августа 2017 г.	334	4 343	6 301	7 132	6 010	7 638	8 212	5 229	5 627	9 597
15 августа 2017 г.	333	6 168	6 397	6 337	7 031	6 885	5 427	4 933	8 011	9 611
16 августа 2017 г.	307	5 186	5 143	5 050	4 883	5 667	5 169	6 782	7 350	8 084
17 августа 2017 г.	310	5 070	5 270	5 100	5 122	5 220	7 415	7 478	7 067	8 726

### N-day Retention Rate относительно даты первого дня/недели/дня недели

Date	1	2	3	4	5	6	7	8	9
1 августа 2017 г.	2,02%	2,13%	2,20%	2,25%	2,19%	2,64%	2,69%	2,05%	2,16%
2 августа 2017 г.	1,19%	1,26%	1,29%	1,25%	1,32%	1,32%	1,31%	1,27%	1,30%
3 августа 2017 г.	0,85%	0,88%	0,91%	1,02%	0,96%	0,83%	0,90%	0,86%	0,88%
4 августа 2017 г.	0,64%	0,73%	0,78%	0,79%	0,72%	0,69%	0,69%	0,71%	0,62%
5 августа 2017 г.	0,52%	0,64%	0,61%	0,54%	0,58%	0,60%	0,60%	0,54%	0,62%
6 августа 2017 г.	0,48%	0,52%	0,44%	0,45%	0,50%	0,45%	0,44%	0,56%	0,53%
7 августа 2017 г.	0,57%	0,34%	0,45%	0,44%	0,43%	0,39%	0,68%	0,66%	0,40%
8 августа 2017 г.	0,32%	0,31%	0,32%	0,36%	0,33%	0,52%	0,63%	0,36%	0,32%
9 августа 2017 г.	0,24%	0,29%	0,26%	0,26%	0,32%	0,34%	0,29%	0,27%	0,29%
10 августа 2017 г.	0,19%	0,27%	0,24%	0,26%	0,30%	0,27%	0,26%	0,27%	0,21%
11 августа 2017 г.	0,23%	0,25%	0,25%	0,25%	0,22%	0,25%	0,26%	0,24%	0,20%
12 августа 2017 г.	0,20%	0,22%	0,23%	0,24%	0,18%	0,23%	0,22%	0,19%	0,25%
13 августа 2017 г.	0,22%	0,22%	0,15%	0,16%	0,20%	0,17%	0,19%	0,20%	0,20%
14 августа 2017 г.	0,31%	0,23%	0,21%	0,27%	0,22%	0,21%	0,36%	0,35%	0,21%
15 августа 2017 г.	0,21%	0,21%	0,23%	0,21%	0,23%	0,31%	0,37%	0,23%	0,20%
16 августа 2017 г.	0,15%	0,16%	0,17%	0,19%	0,18%	0,21%	0,17%	0,16%	0,15%
17 августа 2017 г.	0,15%	0,15%	0,16%	0,18%	0,18%	0,14%	0,14%	0,14%	0,12%

01.08.2017

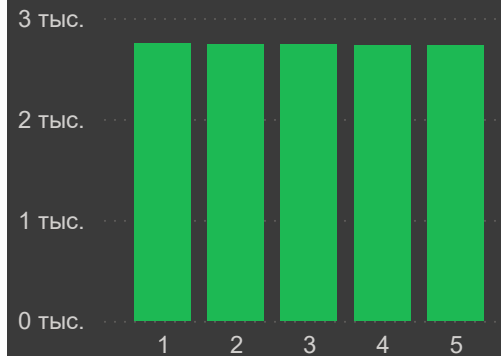


30.08.2017

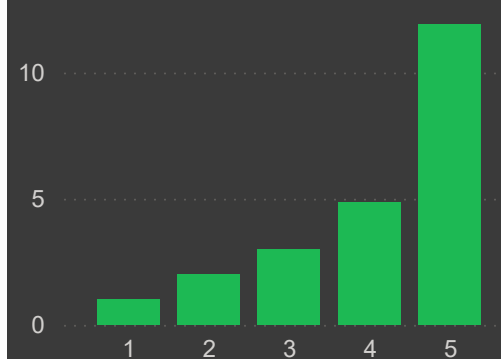


# RFM-сегментация

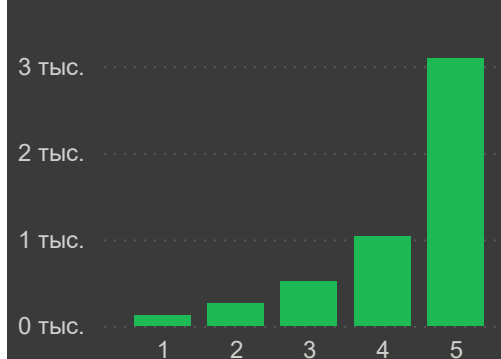
## Среднее R по R Score



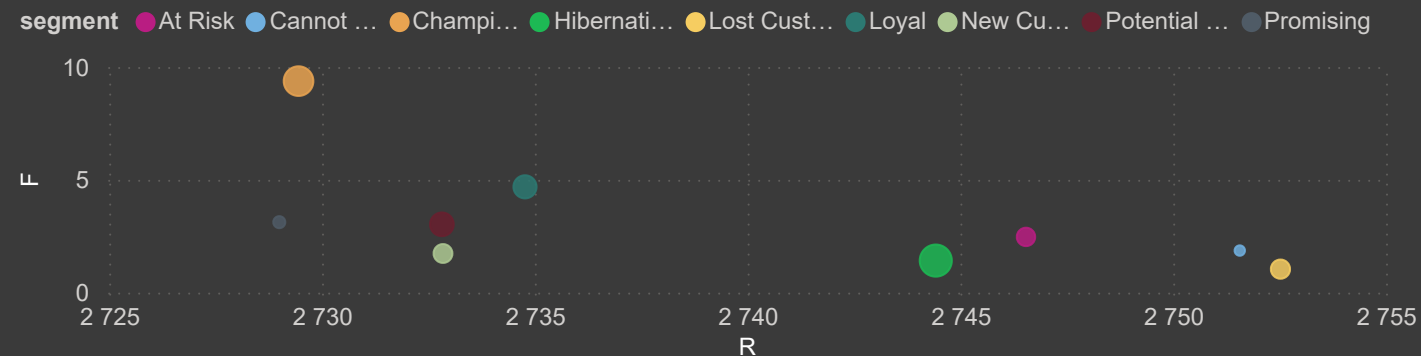
## Среднее F по F Score




## Среднее M по M Score



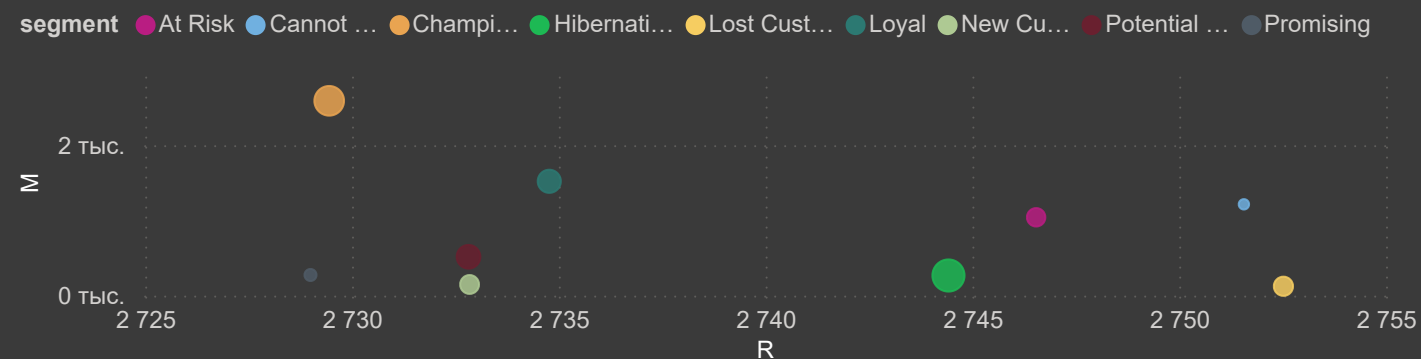
## RF



## FM



## RM



## Покупатели по сегментам

