

UI/UX Tasarım Dokümanı

Projemizin UI/UX tasarımını hazırlarken ilk olarak UI/UX için önemli olan noktaları araştırdık. Tasarımımızı yaparken best practice kurallarına uymaya özen gösterdik. Film izlemeyi seven kullanıcıların ortak bir problemine odaklandığımız bu proje temelde film seçimi konusunda kullanıcıların harcadığı zamanı minimum süreye indirmeyi hedefler. Bu problemi çözmek için geliştirilmiş örnek projeleri inceledik. Netflix, Letterboxd uygulamaları bu problemi çözmekte öne çıkmış 2 uygulamaydı. Projemizin tasarımını hazırlarken bu 2 uygulamayı baz alarak tasarladık.

Tasarımımızı hazırlarken şu noktalara özen gösterdik:

- **Tutarlılık:** Kullanıcılar kullandıkları ve alışkın oldukları farklı uygulamalarla bazı benzerlikler olmasını bekler.
- **Sadelik:** Sadelikten uzak ve karışık uygulamalar kullanıcılar tarafından tercih edilmemektedir.
- **Kullanılabilirlik:** Gereksiz işlemlere tutmayan ve reklamların az veya reklamın hiç olmadığı uygulamalar kullanıcılar için daha kullanılabilir bulunmaktadır. Bu bağlamda uygulamamızı az ve öz olarak tasarladık.

Abone Ol

Film Fragmanı

KATEGORİLER

FİLM
AFİŞİ

FİLM ADI

FİLM
AFİŞİ

FİLM ADI

EN SEVİLEN OYUNCULAR

Aktör /
Aktris

Aktör /
Aktris

Aktör /
Aktris

EN SEVİLEN FİMLER

FİLM
AFİŞİ

FİLM
AFİŞİ

FİLM
AFİŞİ

Uygulamaya giriş yaptığımızda, ilk olarak popüler olan film fragmanını, film türlerinin bulunduğu kategorilere göre film bilgilerini, diğer kullanıcılar tarafından en sevilen oyuncular ve diğer kullanıcılar tarafından en sevilen filmleri görebiliriz.

Film Fragmanı



FİLMİN KONUSU

FİLMİN TÜRLERİ



FİLMİN KADROSU

Aktör /
Aktris

Aktör /
Aktris

Aktör /
Aktris

BENZER FİMLER

FİLM
AFİŞİ

FİLM
AFİŞİ

FİLM
AFİŞİ

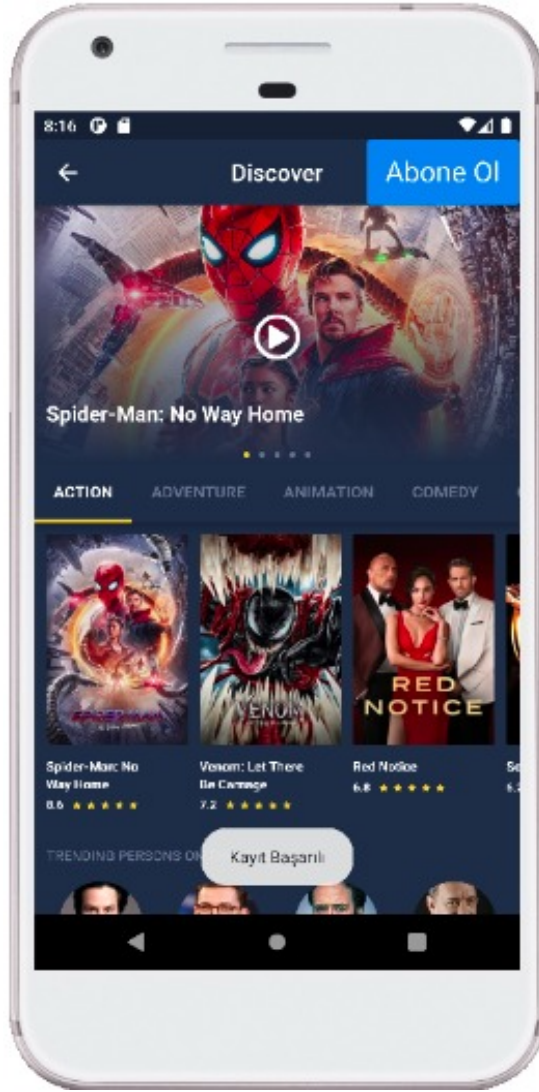
Ana sayfadan seçtiğimiz filmi detaylı olarak görüntüleyebiliriz. Filmin detay sayfasında filmin fragmanı, filmin konusu, filmin türleri, filmin kadrosu ve benzer filmler bilgileri yer almaktadır.

Abone Ol

Email girin...

ABONE OL

Anasayfada “Abone Ol” butonuna tıkladığımızda kullanıcıların sisteme abone olmasını sağlayan bir sayfa tasarladık. Sisteme abone olan kullanıcılar, uygulamanın veritabanına kayıt olurlar ve müşteri temsilcileri her ay en çok tıklanan 5 filmin listesini abonelere gönderirler.



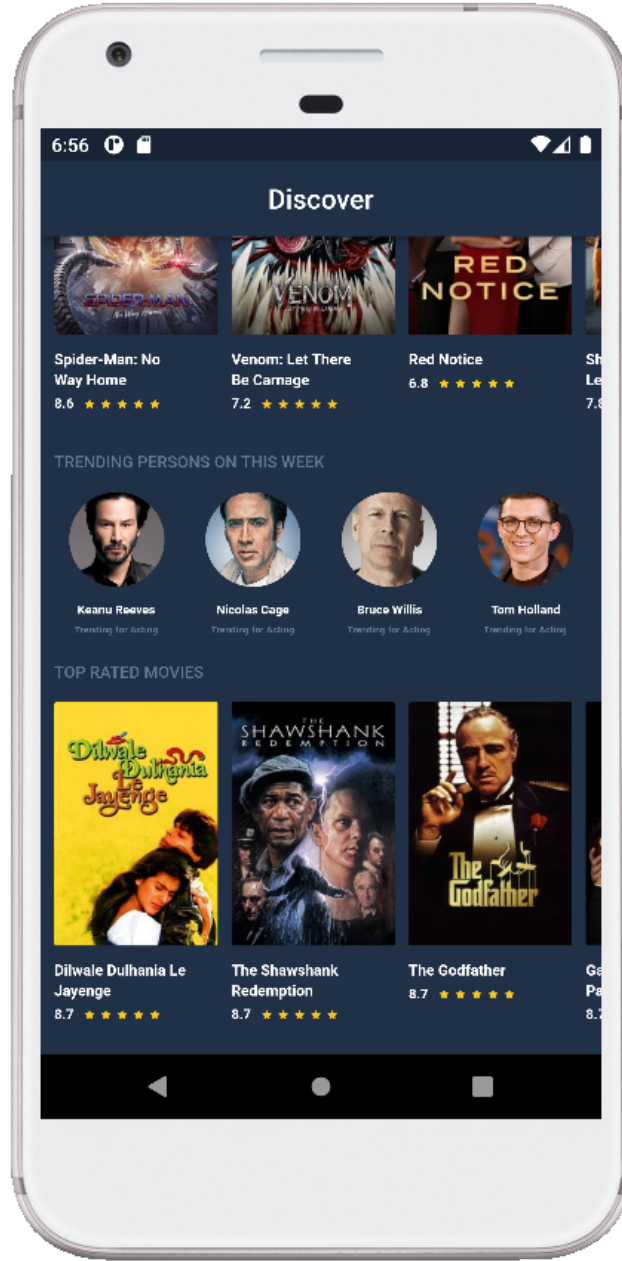
Uygulama giriş yaptığımız anda bizi birçok filmin listelendiği bir sayfa karşılamaktadır.

En üstte uygulamanın başlığı “Discover” bulunmaktadır ve uygulama başlığının yanında “Abone Ol” butonu bulunmaktadır.

Film fragmanı başlığın altında bulunmaktadır ve en popüler olan güncel filmin fragmanı anasayfada görüntülenmektedir. Ana sayfada fragmanı görüntülenen film güncel veridir.

Fragmanın altında film türlerinin listelendiği kategoriler yer alır. Kategorilere tıklayarak istediğimiz türde filmleri listeleyerek görebiliriz.

Görüntüleyebildiğimiz filmlerin afişleri, isimleri ve oylarından fazlasına ulaşabilmek için filmlerin üstüne tıklayarak detay sayfalarına gidebiliriz.



Ana sayfayı aşağı kaydırduğımızda hafta içerisinde trend olan oyuncuların listesini görebiliriz.

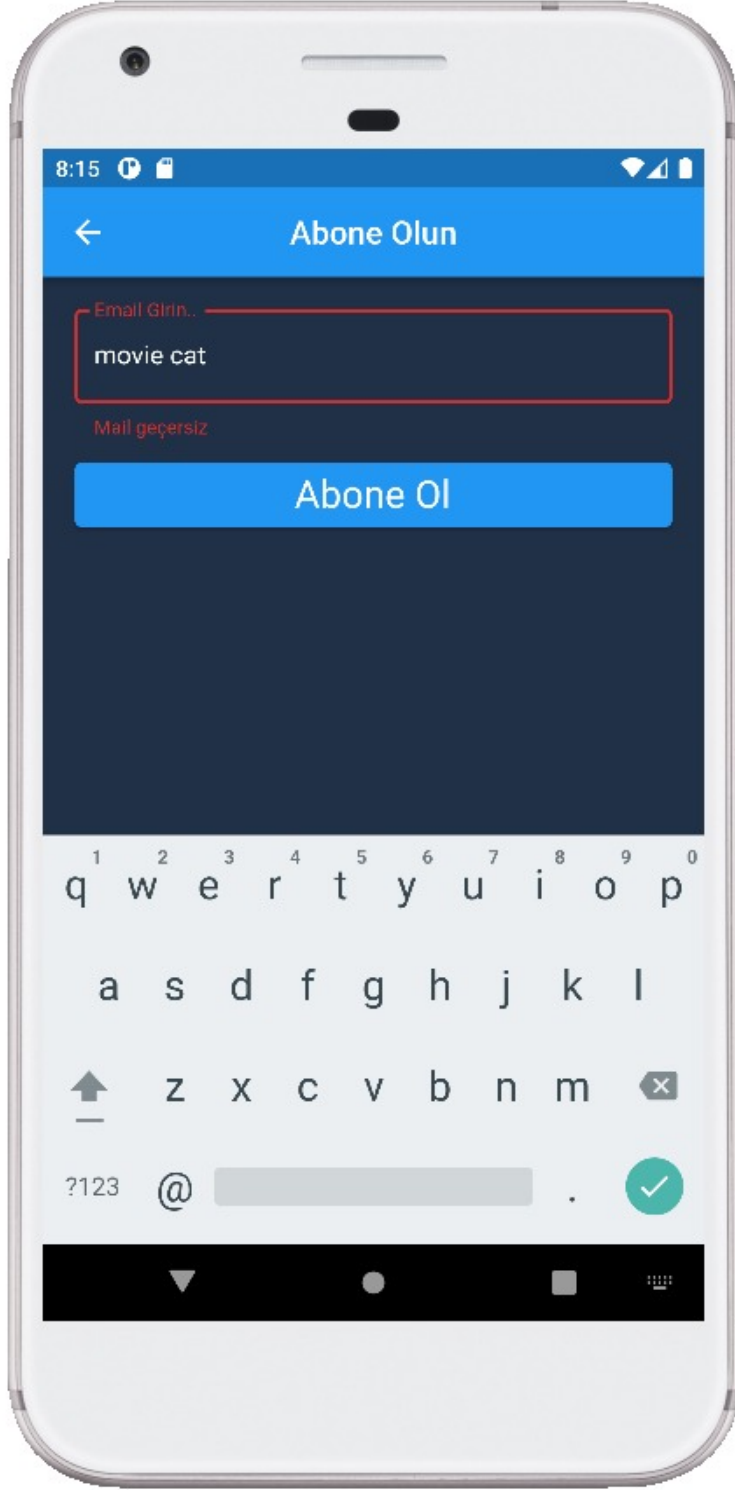
Ana sayfanın en sonunda en çok oy alan filmlerin afişlerini, isimlerini ve oylarını görebiliriz.

Bir kullanıcı “Abone Ol” butonuna tıkladığında aşağıdaki sayfa açılmaktadır.



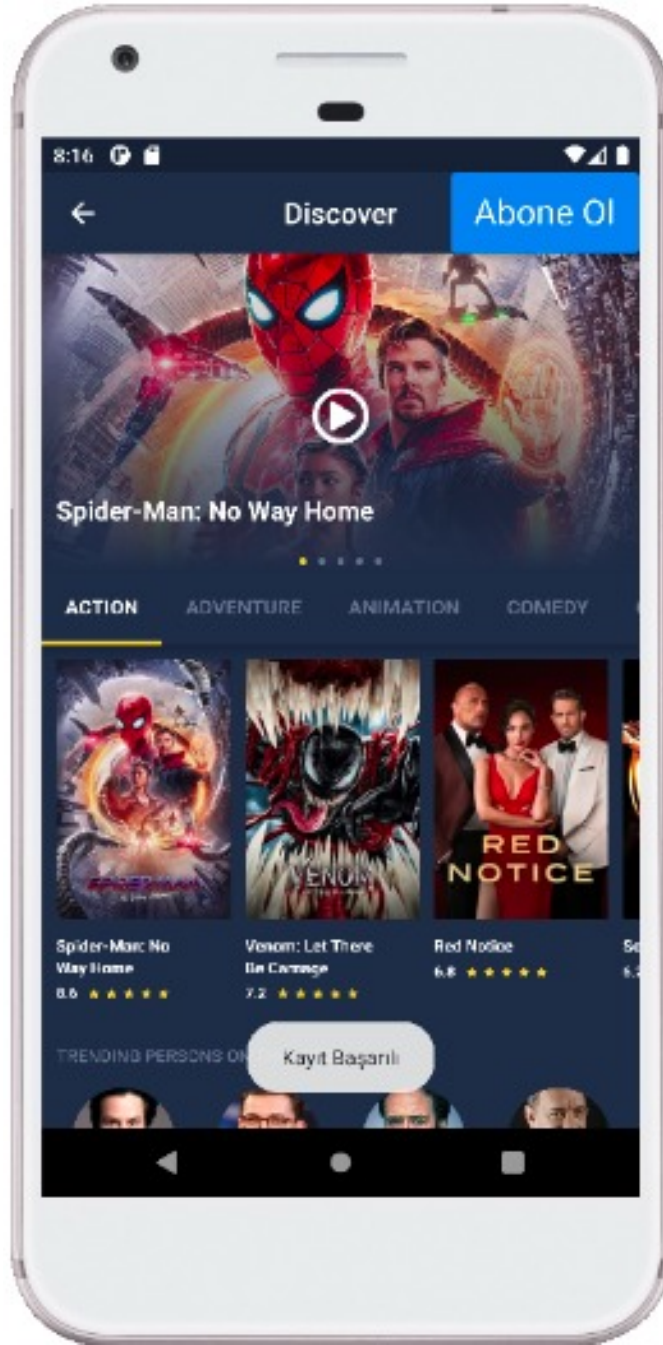
Bu sayfada kullanıcı mail adresinin bilgilerine girerek sisteme kayıt olabilmektedir.

Kullanıcı mail adresini yanlış girdiği durumda hata mesajıyla karşılaşır.



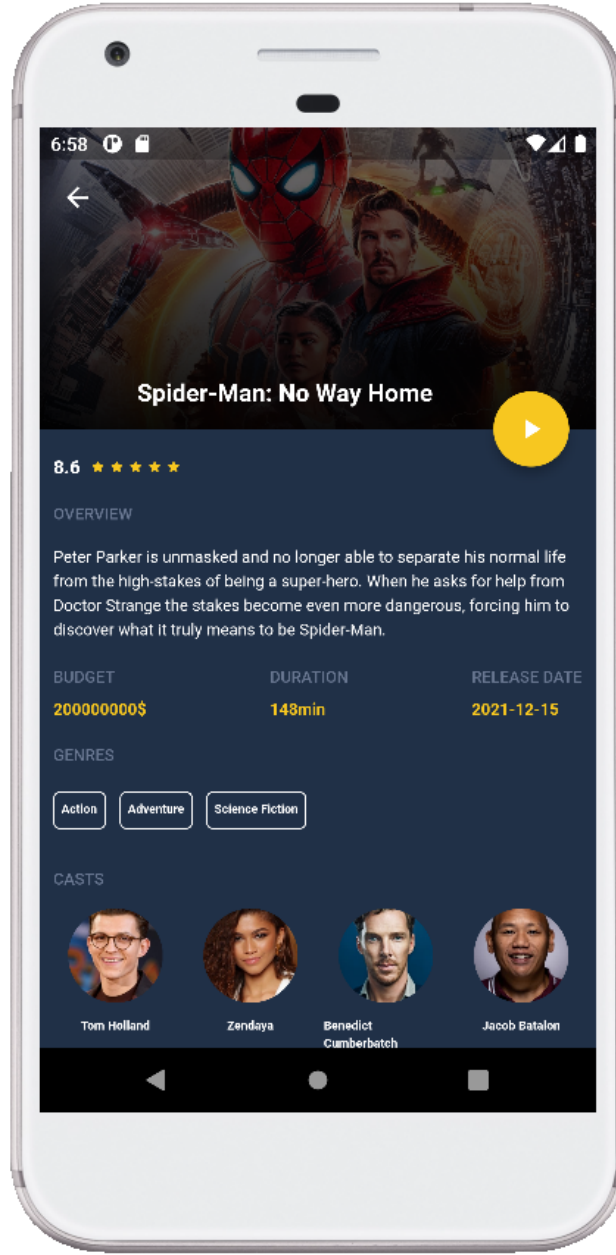
Yukarıda da görüldüğü üzere hata mesajı kullanıcının mail adresini göndermesini engeller.

Kullanıcı mail adresini doğru formatta girdiğinde ana sayfaya dönüş yapar ve “Kayıt başarılı” mesajıyla karşılaşır.



Bir filmi detaylı bilgileriyle incelemek istersek afişin üzerine tıklayarak inceleyebiliriz.

Örneğin Spider-Man: No Way Home filminin detay sayfasını açalım:



Filmin detay sayfasında ilk olarak filmin fragmanı bulunur.

Fragmanın sağ altında yer alan sarı butona tıklayarak fragman izleyebiliriz.

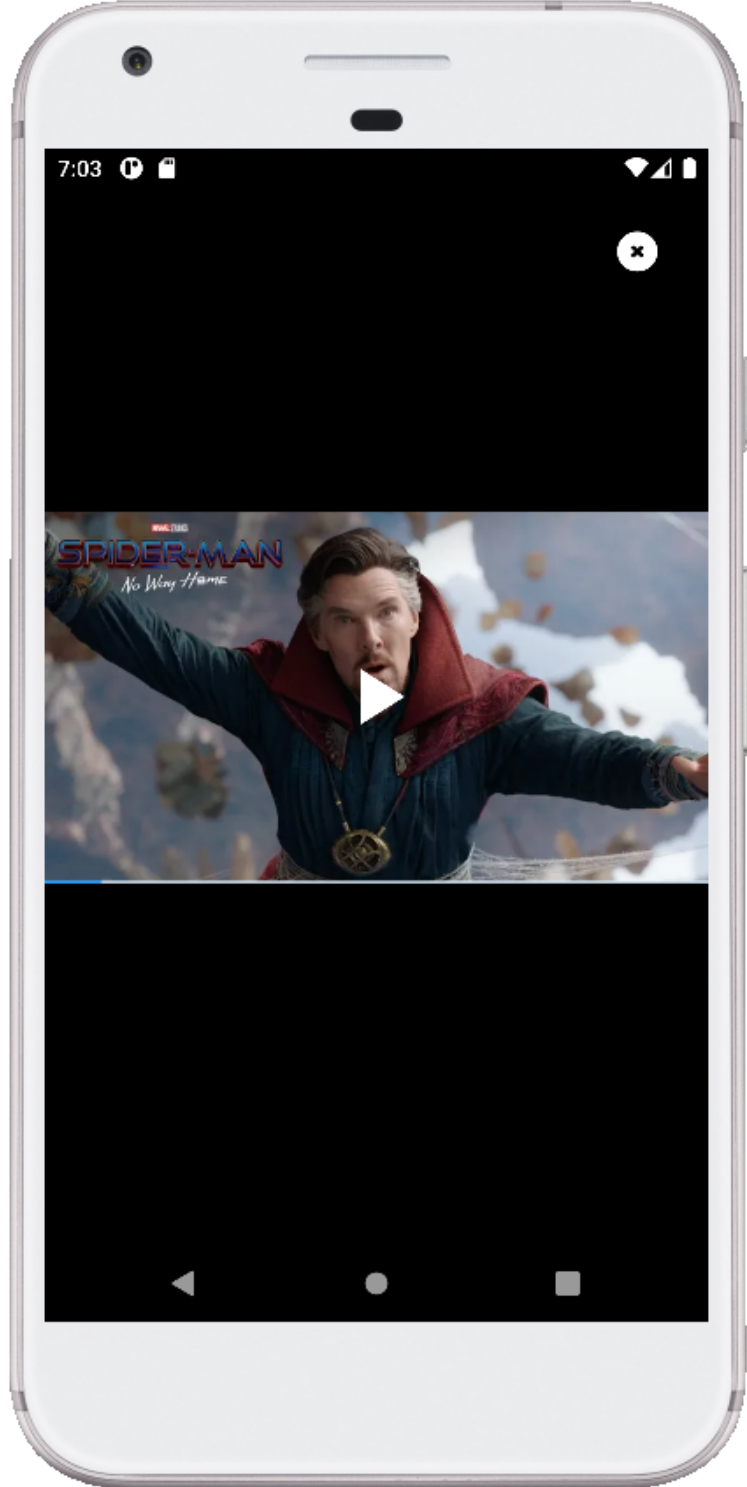
Fragmanın hemen altında filme verilen oyları görebiliriz. Ardından filmin konusu, bütçesi, süresi, yayınlanma tarihi bilgileri yer almaktadır.

Filmin detaylı bilgilerinin ardından türlerini görebiliriz.

Sayfanın en sonunda ise film kadrosundaki oyuncularını görebiliriz.

Örneğin filmin fragmanını izlemek istiyorsan fragmanın sağ altında bulunan sarı butona tıklarız. Bu buton bizi filmin fragmanının bulunduğu sayfaya aktarır:

Filmin fragmanını buradan izleyebilir ardından sağ üstte bulunan kapatma butonuna tıklayarak bir önceki sayfaya geri dönebiliriz.



Son olarak logomuza karar verdik.

Logomuzun tasarımı řu řekildedir:

