



CAHIER DES CHARGES

Sadaka

Nom de l'entreprise : Sadaka

Nom du projet : Sadaka

Personne à contacter dans l'entreprise : projet.codingschool@gmail.com

Adresse : Place de la minoterie,10

Tel : N.A

1.1 Comité de pilotage

Le projet sera suivis et décomposé en trois phases.

Phase une :

- Un premier entretien avec l'équipe de développeur
- Validation du cahier des charges
- Nous fournissons le contenu (template, logo).

Phase deux :

- Première aperçu de l'avancement du projet le Mercredi

Phase finale :

- Présentation et remise du projet

1.2 Objectifs du site

Présentation de la société

Management de notre contenu

Envoi de message

Lien pour donation

1.3 Arborescence – Plan du site

NOM RUBRIQUE	NOM SOUS RUBRIQUE	DESCRIPTIF
Accueil	<ul style="list-style-type: none">- Carrousel d'image- A propos- Nos causes- Sponsors- Footer	La page d'accueil contiendra une introduction de notre site avec au début un carrousel, des infos à propos de nous, nos cause que nous défendons qui sont repris dans la page Causes, nos sponsors qui nous soutient et un footer qui diviser par des tweets, formulaire de contact.
About	<ul style="list-style-type: none">- A propos- Objectif- Team- Footer	La page About aura dans un premier temps un texte qui parle de nous avec une image qui symbolise. Ensuite, nous voulons mettre en avant les objectif. Et pour finir, une section qui montrer la team qui participe à l'aventure.

Cause	<ul style="list-style-type: none"> - Nos Causes - Footer 	La Page va constituer de plusieurs causes que nous avons mis en avant. Si la page est rempli de cause nous voulons faire plusieurs pages.
Gallery	<ul style="list-style-type: none"> - Galerie d'images - Footer 	La Galery aura des photos qui illustre les actions fait avec la localisation des pays (ex: Paris, France)
Contact	<ul style="list-style-type: none"> - Formulaire de contact - Info - Maps - Footer 	La page va contenir une section contact qui aura un formulaire de contact et les infos. Ensuite nous avons la localisation avec un Google Maps.

1.4 Contenus


Le contenu est laissé à votre soin.

1.5 Fonctionnalités


Visiteurs/Administrateurs

Général :

NOM RUBRIQUE	FONCTIONNALITÉS	DESCRIPTIF
Galerie d'images	 Modification/suppression des photos	Via l'administration pouvoir gérer les photos. Le nombre sera de 4 photos maximum



A propos	 Modification du texte	Nous souhaitons pouvoir modifier le contenu via une administration
----------	---	--

Nos Causes

 Ajouter, Modifier,
Supprimer une cause



Via l'administration, nous voulons pouvoir ajouter, modifier et/ou supprimer une . La page sera limité par 4 causes par page. Le bouton donation doit me ramener dans un paypal. **Le lien doit être personnalisable dans l'administration. Si la donation est effectuée nous voulons mettre à jour la cagnotte.**

Footer


- Personnaliser le texte

- Envoyer un message
- Consulter les tweets

Via l'administration, nous voulons pouvoir le contenu de A propos. Nous voulons aussi que l'utilisateur peut voir les 3 derniers tweets qui viendra de notre tweeter. Et pour le formulaire de contact, le visiteur peut envoyer un message. Nous voulons que l'email soit une adresse valide et le message soit limité à 250 caractères.

Info/ Maps

 Modification des
données
 Envoyer un message

Nous souhaitons pouvoir modifier l'adresse de la map google et les infos. Le formulaire permet d'envoyer un message. **Nous devons recevoir sous forme de mail**

1.6 Charte graphique et charte éditoriale

Charte graphique à respecter en trois Coloris principales :

Bleu
#1f76bd
Bleu Foncé
#115c9b
Blanc
#fff

Le template est le suivant :

<https://blackrockdigital.github.io/startbootstrap-business-casual/index.html>

1.7 Développement

Toutes les fonctionnalités reprises au point 1.5

Les technologies attendues sont :

HTML

CSS + librairie au besoin

Laravel

1.8 Stockage du projet

Github

1.9 Budget

1.700 TVA (mille sept cents)