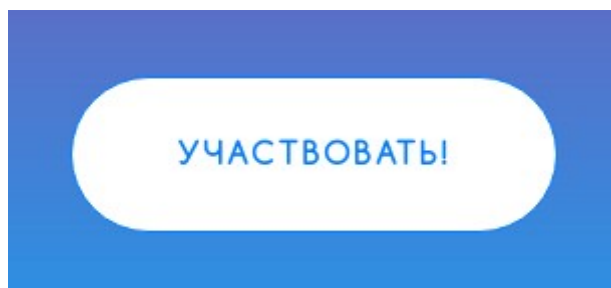


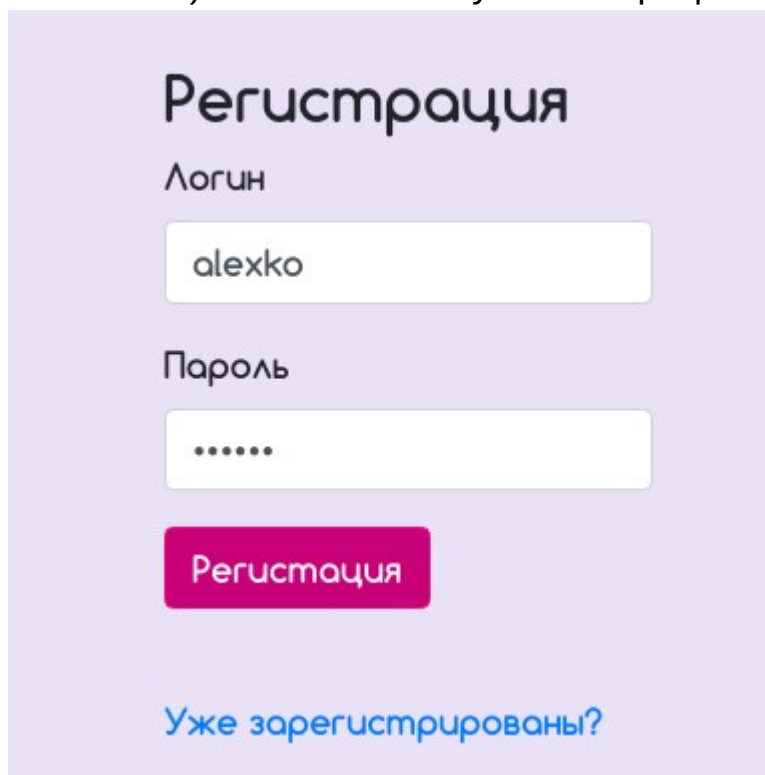
Для перехода в личный кабинет необходимо нажать кнопку  
«Участвовать!»



Далее откроется окно для авторизации. Если вы еще не зарегистрированы, то необходимо перейти к регистрации, нажав на ссылку «Еще не зарегистрированы?»

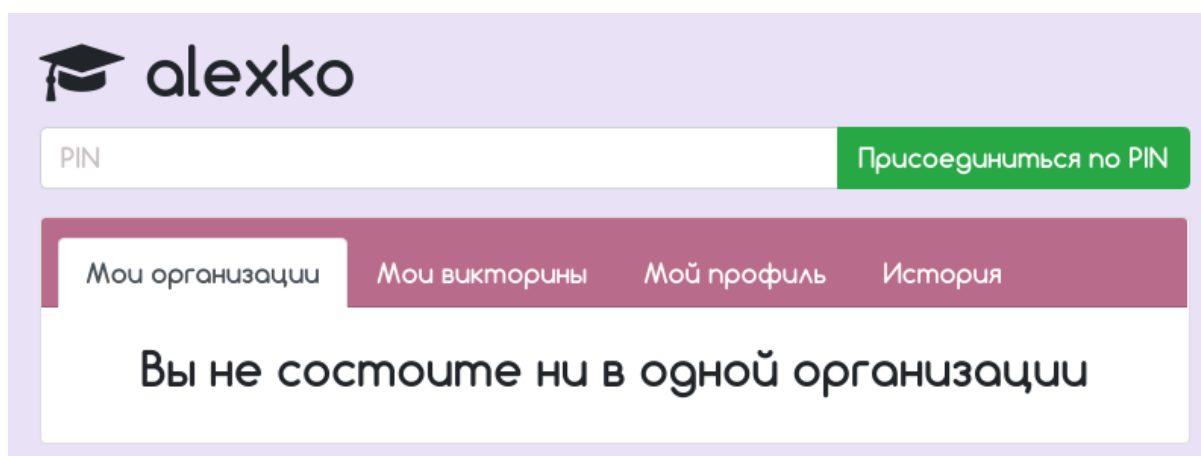
A light purple rectangular form for login. At the top, the title 'Вход в кабинет' is in bold black font. Below it, the label 'Логин' is followed by a white input field containing the placeholder text 'login'. Then, the label 'Пароль' is followed by a white input field containing eight asterisks '\*\*\*\*\*'. Below these fields is a magenta button with the text 'Войти' in white. At the bottom, there is a blue link text 'Еще не зарегистрированы?'.

Для регистрации необходимо указать логин и пароль (больше 4х символов) и нажать кнопку «Регистрация»



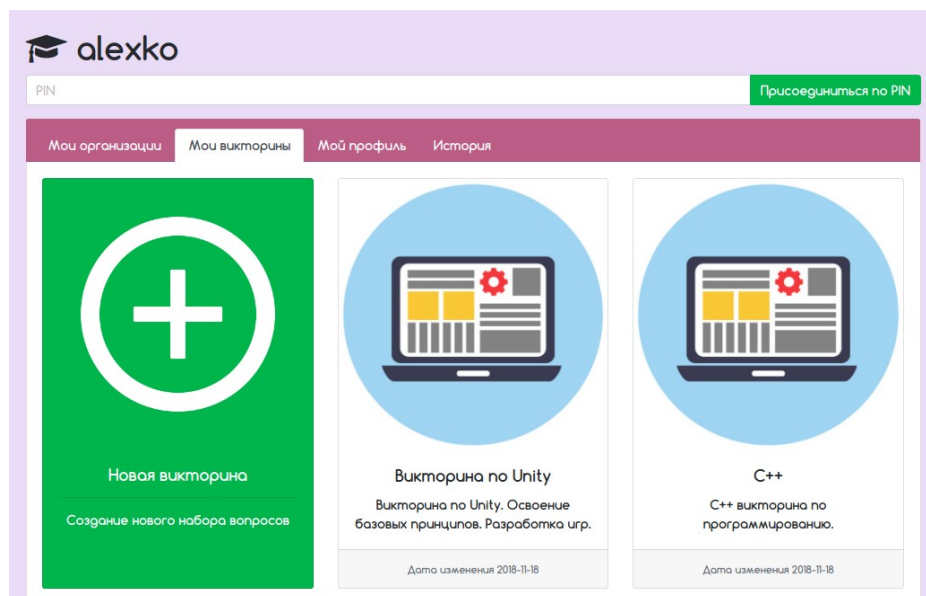
The registration form is titled "Регистрация" in a large, bold, dark font. Below the title, there are two input fields. The first is labeled "Логин" and contains the text "alexko". The second is labeled "Пароль" and contains six dots. Below these fields is a red button with the text "Регистрация". At the bottom of the form, there is a blue link that says "Уже зарегистрированы?".

После регистрации перед вами откроется личный кабинет.



The user dashboard has a purple header with the "alexko" logo on the left. On the right, there is a search bar with the placeholder "PIN" and a green button labeled "Присоединиться по PIN". Below the header is a navigation bar with four tabs: "Мои организации", "Мои викторины", "Мой профиль", and "История". The "Мои организации" tab is currently selected. Below the navigation bar, there is a white box with the text "Вы не состоите ни в одной организации".

Для того чтобы перейти к списку викторин, необходимо нажать на вкладку «Мои викторины». Там уже есть предустановленные викторины. Чтобы создать Новую викторину, необходимо нажать на карточку «Новая викторина».



Перед вами откроется конструктор викторины, необходимо заполнить обязательные поля (они помечены символом: \* )

### Создание викторины

Название \*

Описание \*

Метки викторины \*

Математика, Физика

❗ При составлении вопросов обратите внимание, что варианты ответов во время соревнования будут перетасованы

Вопрос 1 \*

Вариант 1 \*

Вариант 2 \*

Вариант 3

Вариант 4

Вариант 5

Вариант 6

Вариант 7

Вариант 8

Правильный вариант \*

1

Очки за ответ \*

5

## Создание викторины

Название *	Биология. Птицы.
Описание *	Изучение птиц.
Метки викторины *	Биология

❗ При составлении вопросов обратите внимание, что варианты ответов во время соревнования будут перетасованы

### Вопрос 1 \*

Как еще называют <u>кекликов</u> ?	
Вариант 1 *	каменные куропатки
Вариант 2 *	волшебные куропатки
Вариант 3	фиолетовые куропатки
Вариант 4	снежные куропатки
Вариант 5	
Вариант 6	
Вариант 7	
Вариант 8	
Правильный вариант *	1
Очки за ответ *	10

Чтобы добавить новый вопрос к викторине необходимо нажать на кнопку «Еще вопрос». Заполните добавленную форму вопроса.

Правильный вариант *	1
Очки за ответ *	10

Еще вопрос

Готово

### Вопрос 2 \*

×

Вариант 1 *	
Вариант 2 *	
Вариант 3	
Вариант 4	
Вариант 5	
Вариант 6	
Вариант 7	
Вариант 8	
Правильный вариант *	1
Очки за ответ *	5

Еще вопрос

Готово

И нажмите «Готово»

Вариант 3	фиолетовые куропатки	Вариант 4	снежные куропатки
Вариант 5		Вариант 6	
Вариант 7		Вариант 8	
Правильный вариант *	1	Очки за ответ *	10

## Вопрос 2 \*



Где обитают кеклики?

Вариант 1 *	в Средней Азии, на Алтае	Вариант 2 *	в Японии
Вариант 3	в Северной Америке	Вариант 4	в Африке
Вариант 5		Вариант 6	
Вариант 7		Вариант 8	
Правильный вариант *	1	Очки за ответ *	7

Еще вопрос

Готово

После сохранения откроется личный кабинет.

PIN

Присоединиться по PIN

Мои организации

Мои викторины

Мой профиль

История

Новая викторина

Создание нового набора вопросов

Биология. Птицы.

Изучение птиц.

Дата изменения 2018-11-19

Викторина по Unity

Викторина по Unity. Освоение базовых принципов. Разработка игр.

Дата изменения 2018-11-18

Для запуска соревнования по данной викторине необходимо нажать на кнопку «Запустить»

Моя викторина

▶ Запустить

Выберите организацию...

Выберите группу...

Название \*

Биология. Птицы.

Описание \*

Изучение птиц.

Метки викторины \*

Биология

ⓘ При составлении вопросов обратите внимание, что варианты ответов во время соревнования будут перетасованы

Вопрос 1 \*

Как еще называют кекликов?

Вариант 1 \*

каменные куропатки

Вариант 2 \*

волшебные куропатки

Далее появится страница ожидания старта соревнования. Здесь стоит ожидать подключения игроков, следя за счетчиком «Присоединились». Чтобы участники смогли присоединиться к соревнованию, необходимо сообщить им его PIN (уникальный номер), в данном случае это «456». Когда присоединилось ожидаемое количество участников, можно стартовать соревнование, нажав на кнопку «Запустить соревнование»

Ход соревнования 456

Запустить соревнование >>

Присоединились 2

После этого вы перейдете на страницу текущего вопроса (ученики тоже переключатся на нее). Здесь необходимо ожидать ответа нужного количества участников (счетчик «Ответили 0 из 2»)

## Ход соревнования 456

Следующий вопрос >>

Вопрос 1/2: Как еще называют кекликов?



Ответили 0 из 2



 Опубликовать ответ

#	Имя участника	Ответ
---	---------------	-------

После того, как все участники ответили, разошлите ответы участникам, нажав на кнопку «Опубликовать ответ».

Чтобы посмотреть правильный ответ необходимо нажать на зеленую кнопку (показать/скрыть ответ).

Чтобы продемонстрировать таблицу ответов участников (например на проекторе), можно нажать на желтую кнопку (показать/скрыть таблицу). Зеленым выделены строки с правильными ответами участников.

По умолчанию таблица и ответ скрыты, так как подразумевается использование проектора на уроке.


## Ход соревнования 456

Следующий вопрос >>

Вопрос 2/2: Где обитают кеклики? 

Ответили 2 из 2



 Опубликовать ответ

#	Имя участника	Ответ
1	student1	в Африке
2	alexko	в Средней Азии, на Алтае



Когда вопросы закончатся, перед вами появится страница с результатами соревнования. Подробный отчет можно скачать в формате Excel (\*.xls).

Для возврата к списку викторин в личном кабинете нажмите на кнопку «К списку викторин»

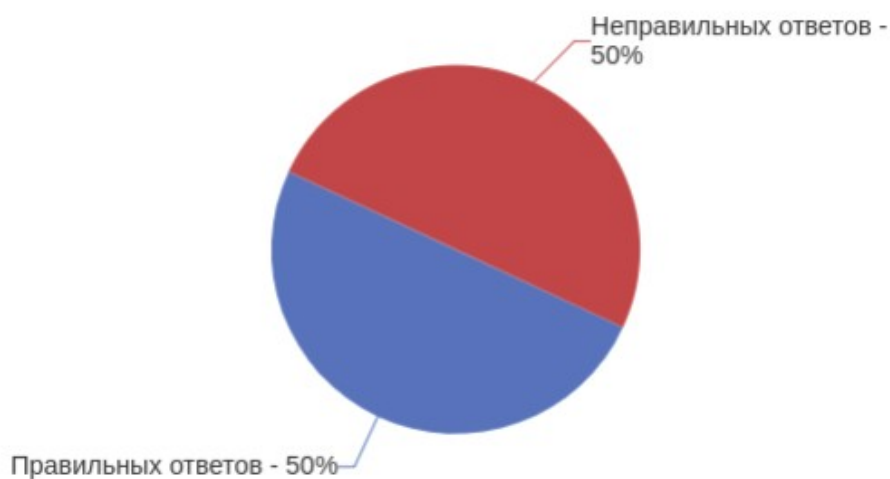
## Ход соревнования 456

[К списку викторин](#)

Соревнование завершено

[Отчет .xls](#)

### Общий итог



Trial Version

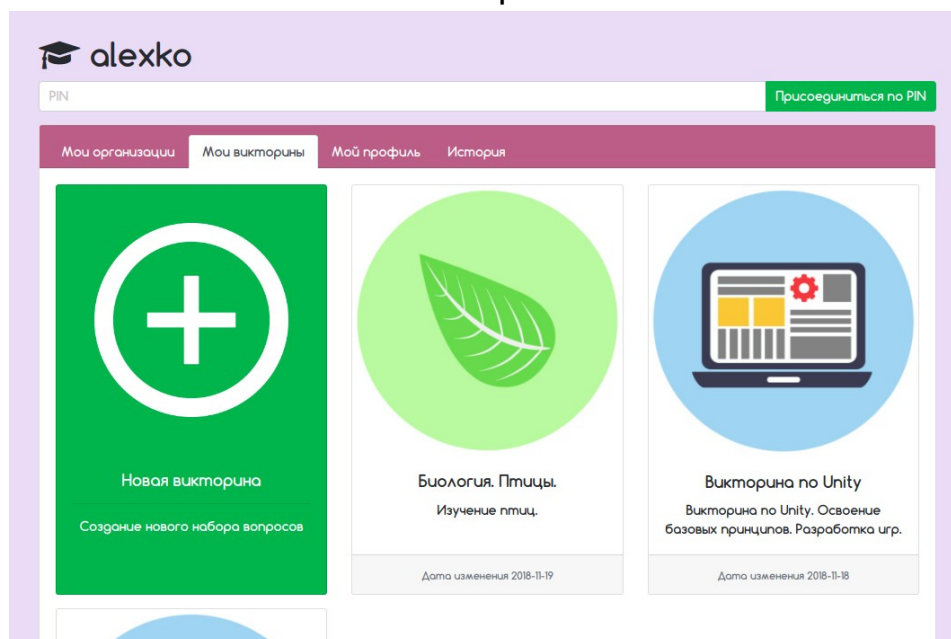
● Правильных ответов ● Неправильных ответов

CanvasJS.com

### Статистика по баллам



Перед вами откроется список викторин. Чтобы посмотреть статистику проведенных соревнований перейдите во вкладку «История»



В разделе «История» можно скачать отчеты в формате Excel по каждому из проведенных соревнований.

[Присоединиться по PIN](#)[Мои организации](#)[Мои викторины](#)[Мой профиль](#)[История](#)

PIN 456 Биология. Птицы.

Дата проведения:

2018-11-19

[Отчет .xls](#)