

Nama : Muhamad Haekal

NIM : 23416255201066

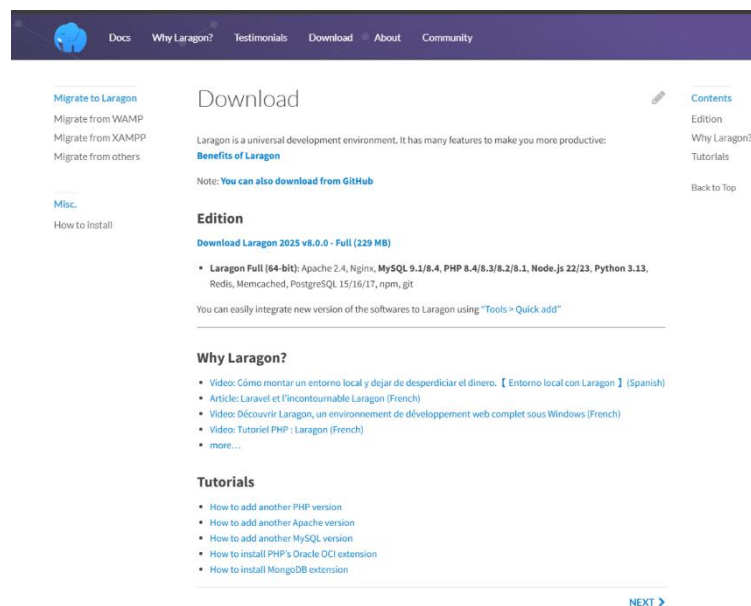
IF23A

Dokumentasi Instalasi Laragon Dan Laravel

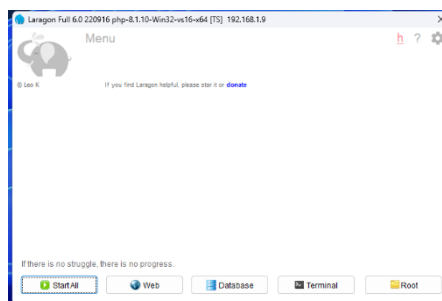
Link Github : <https://github.com/Kalvseveryone/LaravelInstall.git>

1. Instalasi Laragon

- Buka Browser dan search laragon download klik yang paling atas
- Nanti akan keluar seperti ini (download laragon)



- Lakukan penginstalan sampai selesai sampai keluar tampilan laragon



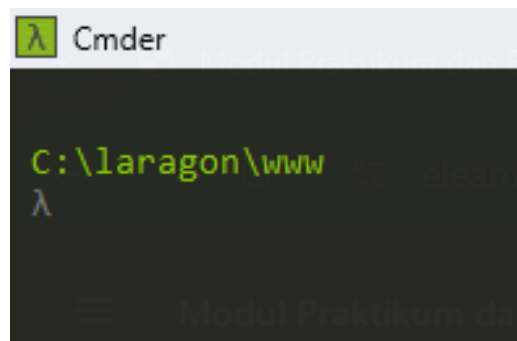
Penginstalan berhasil

2. Instalasi Laravel

- a. Buka aplikasi laragon lalu aktifkan start all lalu buka terminal



- b. Setelah semua service berjalan, buka terminal dengan mengklik pada aplikasi laragon.



Akan keluar seperti ini setelah mengakses terminal

- c. Setelah terminal terbuka, pastikan composer dapat berjalan dengan cara jalan perintah **composer --version** pada terminal.



- d. Setelah composer dipastikan bisa di jalankan, langkah selanjutnya adalah memulai instalasi Laravel, berikut langkah untuk melakukannya:

Untuk memulai instalasi Laravel versi terbaru gunakan perintah: **composer create-project --prefer-dist laravel/laravel nama_project** sesuaikan nama_project dengan nama project Laravel Anda, sebagai contoh nama project yang di gunakan adalah **'kelasA'**, sehingga perintah yang di gunakan adalah: **composer create-project --prefer-dist laravel/laravel kelasA** Jalankan perintah dan tunggu hingga proses selesai.

```
C:\laragon\www
λ composer create-project --prefer-dist laravel/laravel pelatihan
Creating a "laravel/laravel" project at "./pelatihan"
Cannot use laravel/laravel's latest version v12.0.4 as it requires php ^8.2 which is not satisfied b
Installing laravel/laravel (v10.3.3)
- Downloading laravel/laravel (v10.3.3)
- Installing laravel/laravel (v10.3.3): Extracting archive
Created project in C:\laragon\www\pelatihan
> @php -r "file_exists('.env') || copy('.env.example', '.env');"
Loading composer repositories with package information
Updating dependencies
Lock file operations: 111 installs, 0 updates, 0 removals
```

```
81 packages you are using are looking for funding.
Use the `composer fund` command to find out more!
> @php artisan vendor:publish --tag=laravel-assets --ansi --force

  INFO  No publishable resources for tag [laravel-assets].

Found 1 security vulnerability advisory affecting 1 package.
Run composer audit for a full list of advisories.
> @php artisan key:generate --ansi

  INFO  Application key set successfully.
```

- e. Jika sudah sesuai dengan gambar di atas Laravel telah berhasil di install