

Raport z testowania platformy zakupowej. Podczas testów zlokalizowano 15 błędów. Poniższa tabela przedstawia szczegóły co klasyfikacji poszczególnych błędów.

Przetestowano przez: Kamil Rybak

		SEVERITY				
PRIORITY		COSMETIC	MINOR	MODERATE	MAJOR	CRITICAL
	LOW	2	1			
	MEDIUM	1	4	1		
	HIGH			3	3	

1.

Tytuł: Błąd security podczas logowania do środowiska testowego.

Środowisko:

- system operacyjny: Windows 10
- przeglądarka: Mozilla Firefox 82.0, Google Chrome 86.0, Opera 72.0, Microsoft Edge 86.0

Dane wejściowe:

- adres URL: <http://test.sptech.pl>
- dane logowania: login: tester pass: oFeIVWDrjf6Dth2

Kroki do reprodukcji:

- przechodzimy adres <http://test.sptech.pl>
- podczas autoryzacji do środowiska klikamy 'Anuluj' lub kilkakrotnie próbujemy zalogować się nie podając danych autoryzacyjnych.

Rezultat:

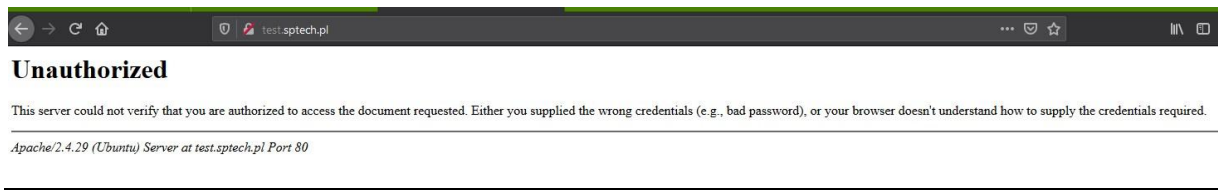
uzyskany: aplikacja zdradza nam informacje, które mogą być wykorzystane do ataków np. wersja serwera Apache.

oczekiwany: aplikacja nie powinna/nie może zdradzać poufnych informacji użytkownikom (tym bardziej niezalogowanym/niezautoryzowanym). Podczas nieudanego logowania lub anulowania powinna zwrócić komunikat o nieudanym logowaniu.

Severity: moderate

Priority: high

Screenshot:



2.

Tytuł:

Brak możliwości odzyskania hasła do zalogowania się do sklepu.

Środowisko:

- system operacyjny: Windows 10
- przeglądarka: Mozilla Firefox 82.0, Google Chrome 86.0, Opera 72.0, Microsoft Edge 86.0

Dane wejściowe:

- adres URL: <http://test.sptech.pl>
- dane logowania: login: tester pass: oFeIVWDrjf6Dth2

Kroki do reprodukcji:

- przechodzimy adres <http://test.sptech.pl>
- klikamy Zaloguj
- klikamy „Nie pamiętasz hasła?”

Rezultat:

uzyskany: brak możliwości odzyskania hasła/okno jest nieaktywne.

oczekiwany: możliwość wpisania adresu email, (który jest przypisany do użytkownika), na który jest wysyłany link do restartu hasła.

Severity: moderate

Priority: High

Screenshot:

my store CLOTHES PRODUKTY POWIĄZANE ART

Szukaj w naszym katalogu

Nie pamiętasz hasła?

< Powrót do logowania

Otrzymuj informacje o nowościach i wyprzedażach

Twój adres e-mail SUBSKRYBUJ

Możesz zrezygnować w każdej chwili. W tym celu należy odnaleźć szczegóły w naszej informacji prawnej.

PRODUKTY NASZA FIRMA TWOJE KONTO INFORMACJA O SKLEPIE

3.

Tytuł: Niedziałający button 'Art'

Środowisko:

- system operacyjny: Windows 10
- przeglądarka: Mozilla Firefox 82.0,

Dane wejściowe:

- adres URL: <http://test.sptech.pl>
- dane logowania: login: tester pass: oFeIVWDrjf6Dth2

Kroki do reprodukcji:

- przechodzimy adres <http://test.sptech.pl>
- klikamy button Art na górnym pasku

Rezultat:

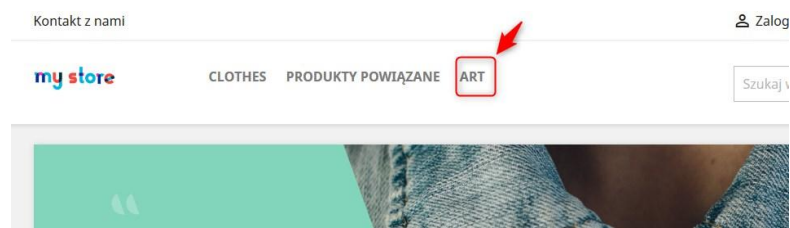
uzyskany: po kliknięciu w button aplikacja nie reaguje.

oczekiwany: po kliknięciu w button aplikacja przenosi użytkownika na odpowiednią stronę.

Severity: cosmetic

Priority: medium

Screenshot:



4.

Tytuł:

Niedziałająca funkcja Subskrypcji. Brak walidacji pola w oknie „Twój adres e-mail”.

Środowisko:

- system operacyjny: Windows 10
- przeglądarka: Mozilla Firefox 82.0, Google Chrome 86.0, Opera 72.0, Microsoft Edge 86.0

Dane wejściowe:

- adres URL: <http://test.sptech.pl>
- dane logowania: login: tester pass: oFeIVWDrjf6Dth2

Kroki do reprodukcji:

- przejdziemy adres <http://test.sptech.pl>
- w oknie „Twój adres e-mail” wpisujemy przykładowy adres e-mail. Możemy wprowadzić ciąg znów, który nie stanowi poprawnego adresu email np. @cośtam@onet.pl@
- klikamy button „SUBSKRYBUJ”

Rezultat:

uzyskany: aplikacja nie reaguje(frontend i backend), przeglądarka nie wysyła request'ów do serwera. Brak informacji, że wprowadzono niepoprawny adres e-mail.

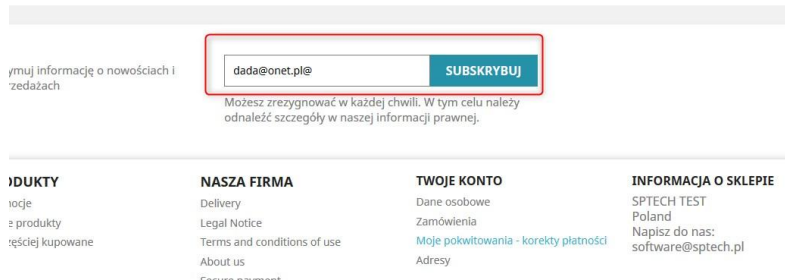
oczekiwany: po wprowadzeniu poprawnego adresu e-mail w okno „Twój adres e-mail” i kliknięciu przycisk „SUBSKRYBUJ” użytkownik otrzymuje komunikat, że został poprawnie dopisany do subskrybentów. Dodatkowo aplikacja w oknie „Twój adres e-mail” przyjmuje tylko ciąg znaków, który wg wzorca stanowi poprawny adres e-mail (w innym

wypadku okno podświetla się na czerwono, button SUBSKRYBUJ jest nieaktywny.

Severity: minor

Priority: medium

Screenshot:



5.

Tytuł:

Niedziałające button'y w kategorii PRODUKTY tj. 'Promocje', 'Nowe produkty', 'Najczęściej kupowane';

Środowisko:

- system operacyjny: Windows 10
- przeglądarka: Google Chrome 86.0, Opera 72.0, Microsoft Edge 86.0

Dane wejściowe:

- adres URL: <http://test.sptech.pl>
- dane logowania: login: tester pass: oFeIVWDrjf6Dth2

Kroki do reprodukcji:

- przechodzimy adres <http://test.sptech.pl>
- w Menu produkty w klikamy następnie w button jeden z wymienionych 'Promocje', 'Nowe produkty', 'Najczęściej kupowane'

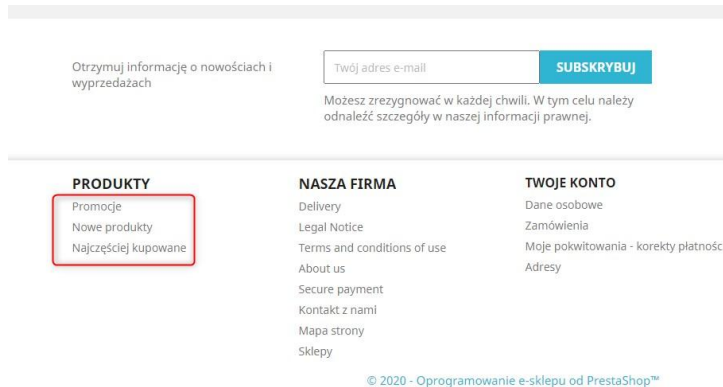
Rezultat:

- uzyskany: aplikacja nie reaguje/nie przenosi nas na daną podstronę
- oczekiwany: po kliknięciu w dany button aplikacja przenosi nas na podstronę w zależności od dokonanego wyboru.

Severity: minor

Priority: medium

Screenshot:



6.

Tytuł:

Niedziałające button'y w kategorii NASZA FIRMA tj. 'Delivery', 'Legal Notice', 'Terms and conditions of use', 'About us', 'Secure payment', 'Kontakt z nami', 'Mapa strony', 'Sklepy'. Ponadto niektóre button'y są w języku angielskim (brak ujednolicenia języka).

Środowisko:

- system operacyjny: Windows 10
- przeglądarka: Mozilla Firefox 82.0, Google Chrome 86.0, Opera 72.0, Microsoft Edge 86.0

Dane wejściowe:

- adres URL: <http://test.sptech.pl>
- dane logowania: login: tester pass: oFeIVWDrjf6Dth2

Kroki do reprodukcji:

- przechodzimy adres <http://test.sptech.pl>
- w Menu NASZA FIRMA klikamy w jeden z wymienionych button'ów 'Delivery', 'Legal Notice', 'Terms and conditions of use', 'About us', 'Secure payment', 'Kontakt z nami', 'Mapa strony', 'Sklepy'

Rezultat:

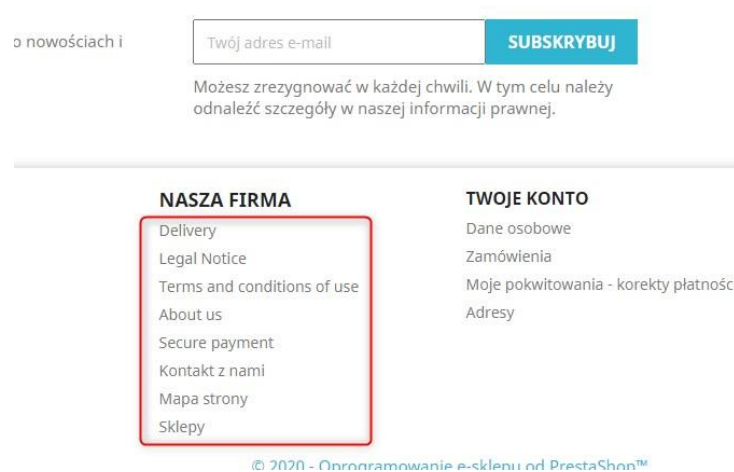
uzyskany: aplikacja nie reaguje/nie przenosi nas na daną podstronę

oczekiwany: po kliknięciu w dany button aplikacja przenosi nas na podstronę w zależności od dokonanego wyboru.

Severity: minor

Priority: medium

Screenshot:



7.

Tytuł:

Możliwość dodania do koszyka produktów z ilością przekraczającą stan magazynowy.

Środowisko:

- system operacyjny: Windows 10
- przeglądarka: Mozilla Firefox 82.0, Google Chrome 86.0, Opera 72.0, Microsoft Edge 86.0

Dane wejściowe:

- adres URL: <http://test.sptech.pl>
- dane logowania: login: tester pass: oFeIVWDrjf6Dth2

Kroki do reprodukcji:

- przechodzimy adres <http://test.sptech.pl>

- przechodzimy do artykułu 'Mountain Fox - Vector Graphics' np. poprzez wyszukiwarkę (dotyczy również artykułu 'Brown bear - Vector graphics' i 'Hummingbird - Vector Graphics')
- dodajemy do koszyka ilość przekraczającą ilość w magazynie

Rezultat:

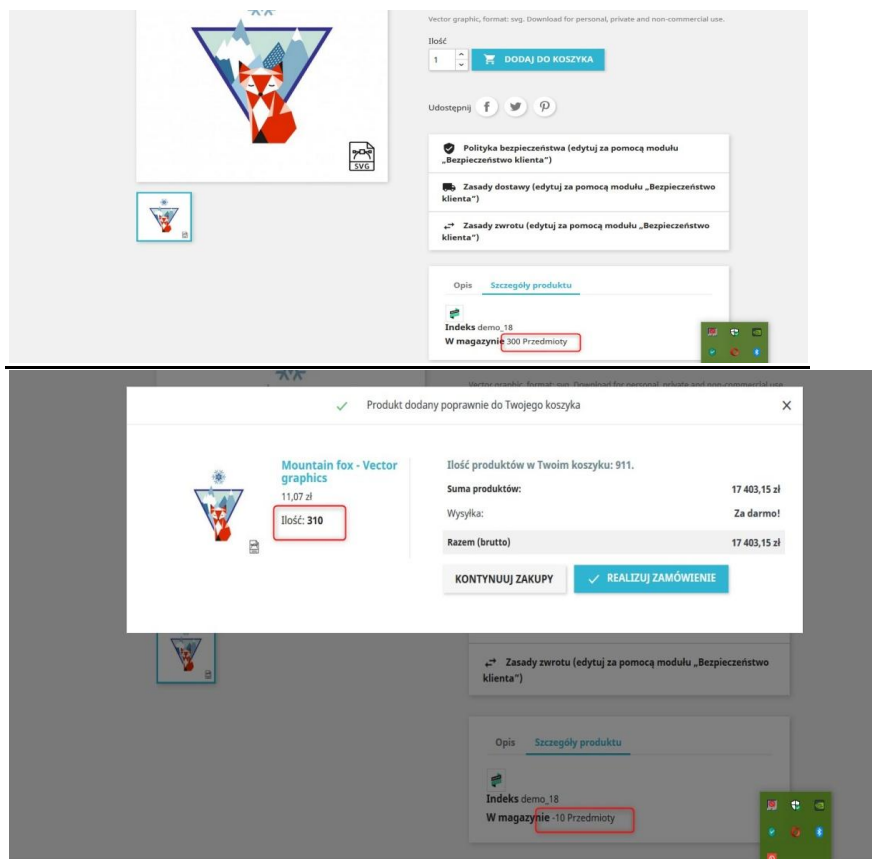
uzyskany: aplikacja umożliwia dodanie artykułu do koszyka z ilością > stan magazynowy.

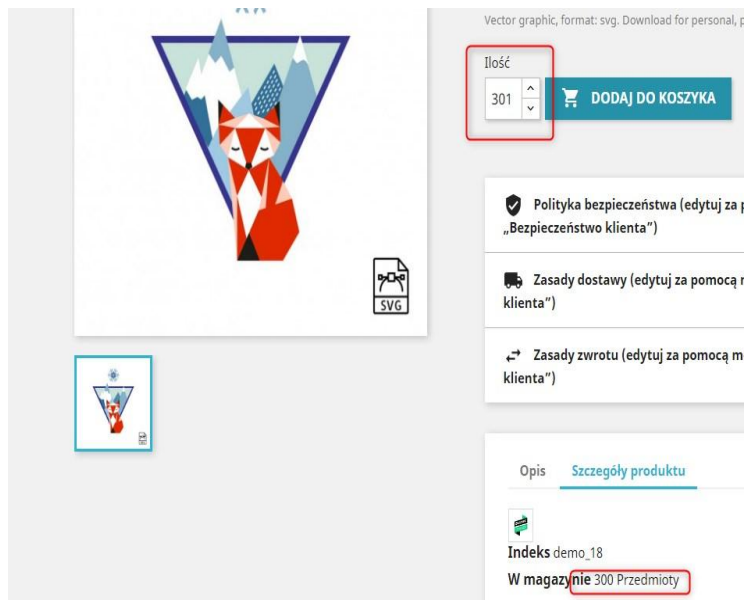
oczekiwany: aplikacja uniemożliwia dodanie większej ilości do koszyka niż stan magazynowy z komunikatem „Nie ma wystarczającej ilości produktów w magazynie”

Severity: moderate

Priority: high

Screenshot:





8.

Tytuł:

Funkcja „Zamów ponownie”, nie działa, lecz użytkownik jest przekierowany na stronę główną.

Środowisko:

- system operacyjny: Windows 10
- przeglądarka: Mozilla Firefox 82.0, Google Chrome 86.0, Opera 72.0, Microsoft Edge 86.0

Dane wejściowe:

- adres URL: <http://test.sptech.pl>
- dane logowania: login: tester pass: oFeIVWDrjf6Dth2

Uwagi do reprodukcji:, aby zreprodukować błąd wymagane zrealizowanie zamówienia, którego nie można już ponowić (brak zapasu).

Kroki do reprodukcji:

- przechodzimy adres <http://test.sptech.pl>
- logujemy się do swojego konta
- przechodzimy do historii zamówień
- wybieramy z listy zamówienie, które z przyczyn braku zapasu magazynowego nie może być zrealizowane

Rezultat:

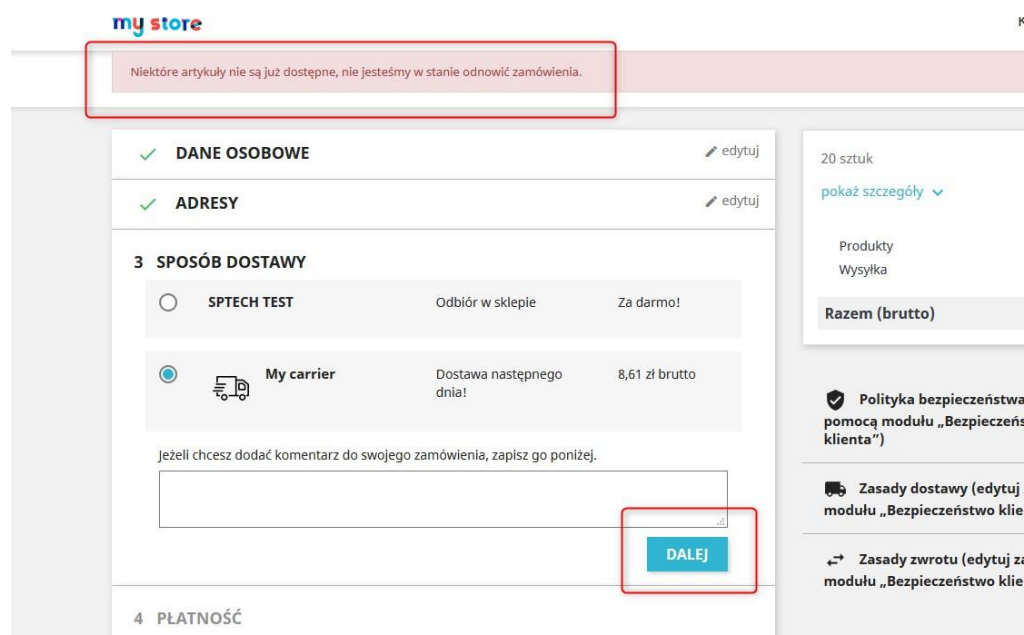
uzyskany: przekierowanie na główną stronę. Poprawne przekierowanie następuje tylko, jeśli w koszyku mamy dodany artykuł.

oczekiwany: przekierowanie do zamówienia z informacją „Niektóre artykuły nie są już dostępne, nie jesteśmy w stanie odnowić zamówienia.”

Severity: minor

Priority: medium

Screenshot:



9.

Tytuł:

Funkcja szybkiego podglądu produktu nie działa.

Środowisko:

- system operacyjny: Windows 10
- przeglądarka: Mozilla Firefox 82.0, Google Chrome 86.0, Opera 72.0, Microsoft Edge 86.0

Dane wejściowe:

- adres URL: http://test.sptech.pl

- dane logowania: login: tester pass: oFeIVWDrjf6Dth2

Kroki do reprodukcji:

- przechodzimy adres <http://test.sptech.pl>
- wybieramy z dolnego Menu 'Nowe produkty'
- najeżdżając na randomowy produktu wybieramy opcję 'Szybki podgląd'

Rezultat:

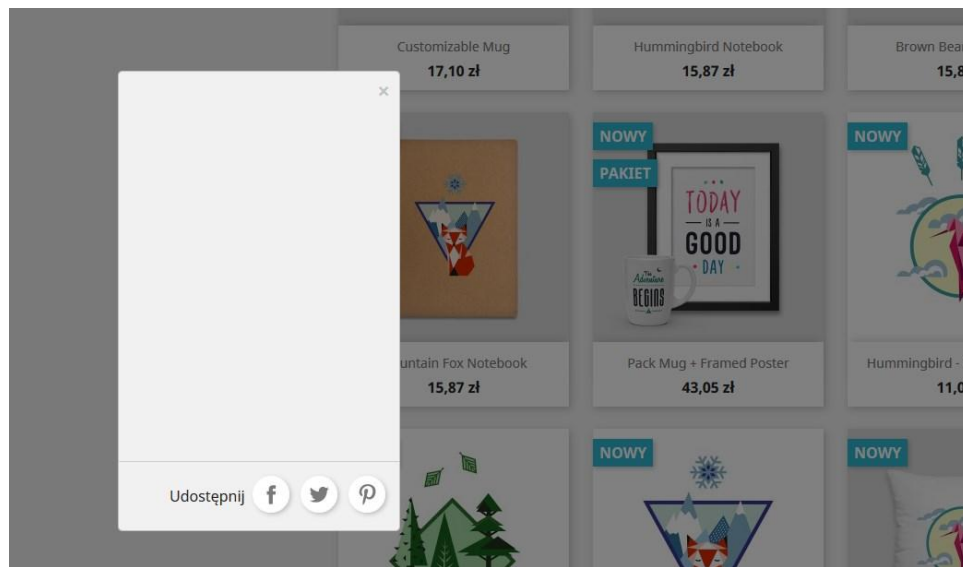
uzyskany: podgląd produktu ładuje się na bardzo krótki okres, po czym znika

oczekiwany: dostępny podgląd produktu.

Severity: cosmetic

Priority: low

Screenshot:



10.

Tytuł:

Koszyk nie jest automatycznie odświeżany, pomimo iż zostają usunięte z niego produkty.

Środowisko:

- system operacyjny: Windows 10

- przeglądarka: Mozilla Firefox 82.0, Google Chrome 86.0, Opera 72.0, Microsoft Edge 86.0

Dane wejściowe:

- adres URL: <http://test.sptech.pl>
- dane logowania: login: tester pass: oFeIVWDrjf6Dth2

Kroki do reprodukcji:

- przechodzimy adres <http://test.sptech.pl>
- dodajemy randomowy produkt do koszyka
- klikamy „Realizuj zamówienie”
- usuwamy artykuł z koszyka

Rezultat:

uzyskany: koszyk nie jest automatycznie odświeżyć

oczekiwany: koszyk powinien automatycznie się odświeżyć

Severity: minor

Priority: low

Screenshot:

The screenshot displays a web application interface for a shopping cart. At the top, there is a navigation bar with links for 'Kontakt z nami', 'Wyloguj się', and 'kamil rybak'. A blue button labeled 'Koszyk (119)' is highlighted with a red box. Below the navigation bar, the main content area shows the 'KOSZYK' section. It indicates that the cart is empty ('W koszyku nie ma jeszcze produktów') and shows a total of 0 items for 0.00 zł. A button labeled 'Kontynuuj zakupy' is visible. To the right of the cart, there is a summary section showing '0 sztuk' and 'Wysyłka' for '0,00 zł' and 'Za darmo!'. Below the cart, a network log is visible, showing several requests. One request, a POST to 'test.sptech.pl' with a body containing 'koszyk?delete=1&id_product=2&id_product_attribute=9&token=03ea', is highlighted with a red box. Another request, a POST to 'test.sptech.pl' with a body containing 'koszyk?ajax=1&action=refresh', is also highlighted with a red box.

11.

Tytuł:

W trakcie wykonywania różnych procesów na platformie zwracane są kody odpowiedzi HTTP 302.

Środowisko:

- system operacyjny: Windows 10
- przeglądarka: Mozilla Firefox 82.0, Google Chrome 86.0, Opera 72.0, Microsoft Edge 86.0

Dane wejściowe:

- adres URL: <http://test.sptech.pl>
- dane logowania: login: tester pass: oFeIVWDrjf6Dth2

Status odpowiedzi 302 można zauważyć między innymi:

- aktualizacja danych użytkownika
- podczas wybierani opcji „Zamów ponownie”
- podczas finalizacji procesu zakupowego

Severity: medium

Priority: moderate

Screenshot:

Stan	Metoda	Domena	Plik	URL	Inicjator
302	POST	test.sptech.pl	paymentConfirmation	http://test.sptech.pl/module/przelewy24/payment...	core.js:39 (t
200	GET	test.sptech.pl	potwierdzenie-zamowienia?id_cart=152&id_module=63&id_order=	http://test.sptech.pl/potwierdzenie-zamowienia?l...	document
200	GET	ff.kis.v2.scr.kaspersky-...	main.js?attr=2KFUEDnos5EnA367jbFkfhUaaLX2TDFCel-7FRysMzjEY1C4	http://ff.kis.v2.scr.kaspersky-labs.com/FD126C42-E...	script
200	GET	test.sptech.pl	mug-the-best-is-yet-to-come.jpg	http://test.sptech.pl/6-home_default/mug-the-bes...	img
200	GET	test.sptech.pl	hummingbird-printed-t-shirt.jpg	http://test.sptech.pl/2-home_default/hummingbir...	img
200	GET	test.sptech.pl	brown-bear-printed-sweater.jpg	http://test.sptech.pl/21-home_default/brown-bea...	img
200	GET	test.sptech.pl	the-best-is-yet-to-come-framed-poster.jpg	http://test.sptech.pl/3-home_default/the-best-is-y...	img
200	GET	test.sptech.pl	the-adventure-begins-framed-poster.jpg	http://test.sptech.pl/4-home_default/the-adventu...	img
200	GET	test.sptech.pl	today-is-a-good-day-framed-poster.jpg	http://test.sptech.pl/5-home_default/today-is-a-g...	img
200	GET	test.sptech.pl	mug-the-adventure-begins.jpg	http://test.sptech.pl/7-home_default/mug-the-adv...	img
200	GET	test.sptech.pl	mug-today-is-a-good-day.jpg	http://test.sptech.pl/8-home_default/mug-today-i...	img
200	GET	test.sptech.pl	core.js	http://test.sptech.pl/themes/core.js	script
200	GET	test.sptech.pl	theme.js	http://test.sptech.pl/themes/classic/assets/js/them...	script
200	GET	test.sptech.pl	ps_emailsubscription.js	http://test.sptech.pl/modules/ps_emailsubscription...	script
200	GET	test.sptech.pl	przelewy24.js	http://test.sptech.pl/modules/przelewy24/views/js...	script
200	GET	test.sptech.pl	jquery-ui.min.js	http://test.sptech.pl/js/jquery/ui/jquery-ui.min.js	script
200	GET	test.sptech.pl	responsiveslides.min.js	http://test.sptech.pl/modules/ps_imageslider/js/re...	script
200	GET	test.sptech.pl	homeslider.js	http://test.sptech.pl/modules/ps_imageslider/js/h...	script
200	GET	test.sptech.pl	ps_searchbar.js	http://test.sptech.pl/modules/ps_searchbar/ps_se...	script
200	GET	test.sptech.pl	ps_shoppingcart.js	http://test.sptech.pl/modules/ps_shoppingcart/ps...	script
200	GET	test.sptech.pl	custom.js	http://test.sptech.pl/themes/classic/assets/js/cust...	script
304	GET	test.sptech.pl	fontawesome-webfont.woff?v=1.0	http://test.sptech.pl/modules/przelewy24/views/f...	font
200	GET	test.sptech.pl	7a3ebca0cba2e2c6090e84e1d77e0f94.woff2	http://test.sptech.pl/themes/classic/assets/css/7a3...	font

Stan	Metoda	Domena	Plik	URL	Inicjator
302	GET	test.sptech.pl	zamówienie?submitReorder=&id_order=35	http://test.sptech.pl/zam%C3%B3wienie?submitRe...	document
200	GET	test.sptech.pl	zamówienie	http://test.sptech.pl/zam%C3%B3wienie	document
200	GET	ff.kis.v2.scr.kaspersky-...	main.js?attr=dr66XcYDBtCjy0YcOnmQpCH4ovqo_BWsvU3KoTl_dCx6DcRt	http://ff.kis.v2.scr.kaspersky-labs.com/FD126C42-E...	script

Stan	Metoda	Domena	Plik	URL	Inicjator
302	POST	test.sptech.pl	zamówienie?id_address=0	http://test.sptech.pl/zam%C3%B3wienie?id_adre...	document
200	GET	test.sptech.pl	zamówienie	http://test.sptech.pl/zam%C3%B3wienie	document
200	GET	ff.kis.v2.scr.kaspersky-...	main.js?attr=DYyU13aisSSG3VOP-KTDul6Aw6nhS2PsG-eOROKRsT_kFa6f	http://ff.kis.v2.scr.kaspersky-labs.com/FD126C42-E...	script
200	GET	test.sptech.pl	2.jpg	http://test.sptech.pl/img/s/2.jpg	img

Stan	Metoda	Domena	Plik	URL	Inicjator	Typ
302	POST	test.sptech.pl	zamówienie	http://test.sptech.pl/zam%C3%B3wienie	document	html
200	GET	test.sptech.pl	zamówienie	http://test.sptech.pl/zam%C3%B3wienie	document	html
200	GET	ff.kis.v2.scr.kaspersky-...	main.js?attr=83bV6jzYV-ch9EGwP7_IMpTqspnkWTRSGajarznGIRwKYc6H	http://ff.kis.v2.scr.kaspersky-labs.com/FD126C42-E...	script	js
304	GET	test.sptech.pl	logo_mini.png	http://test.sptech.pl/modules/przelewy24/views/i...	img	png
200	GET	test.sptech.pl	logo.png	http://test.sptech.pl/modules/przelewy24/views/i...	img	png
200	GET	test.sptech.pl	core.js	http://test.sptech.pl/themes/core.js	script	js

Stan	Metoda	Domena	Plik	URL
302	POST	test.sptech.pl	adres?id_address=40	http://test.sptech.pl/adres?id_address=40
200	GET	test.sptech.pl	adresy	http://test.sptech.pl/adresy

12.

Tytuł:

Nieudana płatność na platformie poprzez płatność 'Przelewy24'

Środowisko:

- system operacyjny: Windows 10
- przeglądarka: Mozilla Firefox 82.0, Google Chrome 86.0, Opera 72.0, Microsoft Edge 86.0

Dane wejściowe:

- adres URL: http://test.sptech.pl
- dane logowania: login: tester pass: oFeIVWDrjf6Dth2

Kroki do reprodukcji:

- przechodzimy adres <http://test.sptech.pl>
- dodajemy artykuł do koszyka

- klikamy 'Realizuj zamówienie'
- ponownie 'Realizuj zamówienie'
- logujemy się do platformy lub składamy zamówienie, jako gość (w tym przypadku wypełniamy wszystkie wymagane pola)
- wybieramy sposób dostawy np. SP TEST
- klikamy dalej
- jako płatność wybieramy „Zapłać przez Przelewy24”
- zaznaczamy checkbox 'Zgadzam się na warunki...'
- klikamy „Zamówienie z obowiązkiem zapłaty”
- zaznaczamy checkbox „Tak, przeczytałem...”
- klikamy „Zapłać przez przelewy24”
- wybieramy bank, przez który chcemy zapłacić np., „Alior Bank”
- klikamy „Zapłać”

Rezultat:

uzyskany: dostajemy komunikat, że 'Płatność nieudana', pomimo iż w wiadomości e-mail mamy informację, że transakcja została opłacona i jest przetwarzana przez odbiorcę; status transakcji: w realizacji.

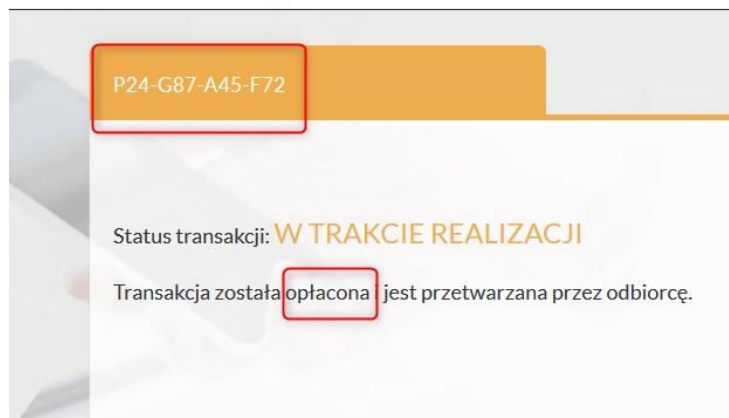
oczekiwany: płatność zostaje dokonana pomyślnie.

Severity: major

Priority: high

Screenshot:

The screenshot displays the Przelewy24 payment interface. On the left, a form shows transaction details: 'Kwota' (Amount) as 14.64 PLN, 'Tytuł' (Title) as P24-G87-A45-F72, and 'Dane odbiorcy' (Recipient details) as PayPro S.A. 60-327 Poznań, ul. Kancłerska 15. At the bottom of this form are buttons 'Odrzuć' (Reject) and 'Zapłać' (Pay). On the right, a confirmation message states 'Płatność nieudana!' (Payment failed!) with the Przelewy24 logo. Below this, it says 'Twoja płatność nie została potwierdzona przez Przelewy24. Skontaktuj się ze sprzedawcą, aby uzyskać więcej informacji.' (Your payment was not confirmed by Przelewy24. Contact the seller for more information.) and provides two buttons: 'POWRÓT DO SKLEPU' (Return to store) and 'ZOBACZ HISTORIĘ ZAMÓWIEŃ' (View order history). At the bottom right, there is a subscription section with the text 'Otrzymuj informacje o nowościach i wyprzedażach' (Receive information about new products and sales), an input field for 'Twój adres e-mail' (Your email address), a 'SUBSKRYBUJ' (Subscribe) button, and a disclaimer: 'Możesz zrezygnować w każdej chwili. W tym celu należy odnaleźć szczegóły w naszej informacji prawnej.' (You can unsubscribe at any time. To do this, you need to find details in our privacy policy.)



13.

Tytuł:

Brak wysłania wiadomości e-mail o potwierdzeniu zamówienia.

Środowisko:

- system operacyjny: Windows 10
- przeglądarka: Mozilla Firefox 82.0, Google Chrome 86.0, Opera 72.0, Microsoft Edge 86.0

Dane wejściowe:

- adres URL: <http://test.sptech.pl>
- dane logowania: login: tester pass: oFeIVWDrjf6Dth2

Kroki do reprodukcji:

- przechodzimy adres <http://test.sptech.pl>
- dodajemy artykuł do koszyka
- klikamy 'Realizuj zamówienie'
- ponownie 'Realizuj zamówienie'
- logujemy się do platformy lub składamy zamówienie, jako gość (w tym przypadku wypełniamy wszystkie wymagane pola)
- wybieramy sposób dostawy np. SP TEST
- klikamy dalej
- wybieramy płatność np. „Zapłać czekiem
- zaznaczamy checkbox 'Zgadzam się na warunki...'
- klikamy „Zamówienie z obowiązkiem zapłaty'

Rezultat:

uzyskany: dostajemy komunikat o wysłaniu wiadomości e-mail, lecz wiadomość nie dochodzi do odbiorcy/nie jest wysłana.

oczekiwany: wiadomość zostaje wysłana i dostarczona do odbiorcy zamówienia na wskazany adres e-mail.

Severity: major

Priority: high

Screenshot:



14.

Tytuł:

Nie jasna informacja, co zastosowania adresu osobistego, jako adresu dostawy.

Środowisko:

- system operacyjny: Windows 10
- przeglądarka: Mozilla Firefox 82.0, Google Chrome 86.0, Opera 72.0, Microsoft Edge 86.0

Dane wejściowe:

- adres URL: <http://test.sptech.pl>
- dane logowania: login: tester pass: oFeIVWDrjf6Dth2

Kroki do reprodukcji:

- przechodzimy adres <http://test.sptech.pl>
- logujemy się do konta
- dodajemy artykuł do koszyka
- klikamy 'Realizuj zamówienie'
- ponownie 'Realizuj zamówienie'

Rezultat:

uzyskany: w opisie jest informacja, że adres, który uzupełniamy poniżej będzie również zastosowany, jako adres do faktury, lecz na dole mamy checkbox do zaznaczenia czy tego adresu mamy użyć także do faktury to jest niespójne.

oczekiwany: jeśli mamy możliwość użycia tego samego adresu, co osobisty i dostawy, jako adres do faktury to ta informacja jest myląca.

Severity: cosmetic

Priority: low

Screenshot:

2 ADRESY

Wybrany adres będzie stosowany zarówno jako adres osobisty (do faktury) i jako adres dostawy.

Imię	<input type="text" value="kamil"/>	
Nazwisko	<input type="text" value="rybak"/>	
Firma	<input type="text"/>	Opcjonalne
NIP UE	<input type="text"/>	Opcjonalne
Adres	<input type="text"/>	
Uzupełnienie adresu	<input type="text"/>	Opcjonalne
Kod pocztowy	<input type="text"/>	
Miasto	<input type="text"/>	
Kraj	<input type="text" value="Poland"/>	
Telefon	<input type="text"/>	Opcjonalne

☒ Użyj tego adresu także do faktury

15.

Tytuł:

Brak możliwości wyboru dostawy przy funkcji 'Zamów ponownie', gdy status zamówienia ma 'Zamówienie oczekujące (nieopłacone)'.

Środowisko:

- system operacyjny: Windows 10
- przeglądarka: Mozilla Firefox 82.0, Google Chrome 86.0, Opera 72.0, Microsoft Edge 86.0

Dane wejściowe:

- adres URL: <http://test.sptech.pl>
- dane logowania: login: tester pass: oFeIVWDrjf6Dth2

Warunki wstępne: na koncie użytkownika jest przynajmniej jedno zamówienie o statucie 'Zamówienie oczekujące (nieopłacone)'.

Kroki do reprodukcji:

- przechodzimy adres <http://test.sptech.pl>
- logujemy się do konta
- wchodzimy w 'Historia i szczegóły zamówień'
- wybieramy z listy zamówienie spełniające warunek 'Zamówienie oczekujące (nieopłacone)'
- klikamy 'Zamów ponownie'

Rezultat:

uzyskany: przechodząc przez proces zamówienia nie ma możliwości wybrania sposobu dostawy. Opcja jest nie widoczna lub jest komunikat „Niestety, brak dostępnych przewoźników dla Twojego regionu”.

oczekiwany: wybór opcji dostawy jest uniezależniony od statusu wcześniejszych zamówień.

Severity: major

Priority: high

Screenshot:

my store

Kontakt z nami

✓ DANE OSOBOWE

edytuj

✓ ADRESY

edytuj

3 SPOSÓB DOSTAWY

Niestety, brak dostępnych przewoźników dla Twojego adresu dostawy.

4 PŁATNOŚĆ

1 produkt

[pokaż szczegóły](#)

Produkty35,33 zł

WysyłkaZa darmo!

Razem (brutto)

35,33 zł

Polityka bezpieczeństwa (edytuj za pomocą modułu „Bezpieczeństwo klienta”)

Przewoźnik

Metoda płatności Płatności elektroniczne

SZCZEGÓŁY ZAMÓWIENIA

Data	Wyświetlany
2020-10-25	Zamówienie oczekujące (nieopłacone)
2020-10-25	Oczekiwanie na płatność przelewem