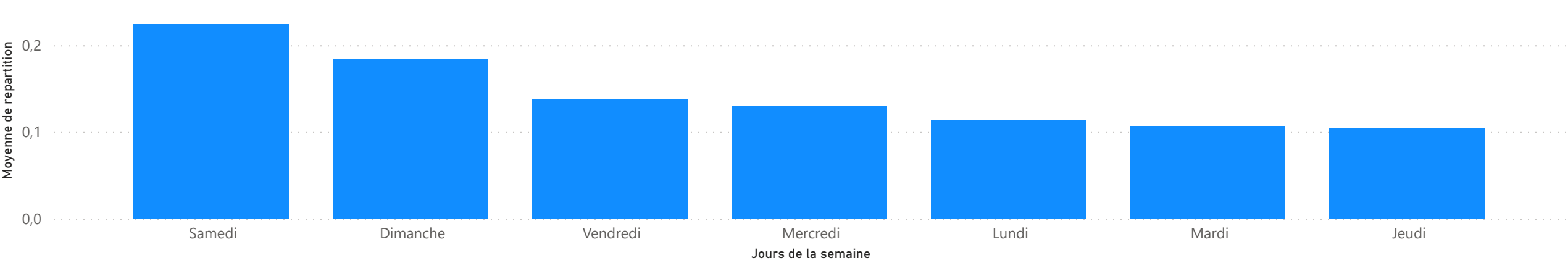


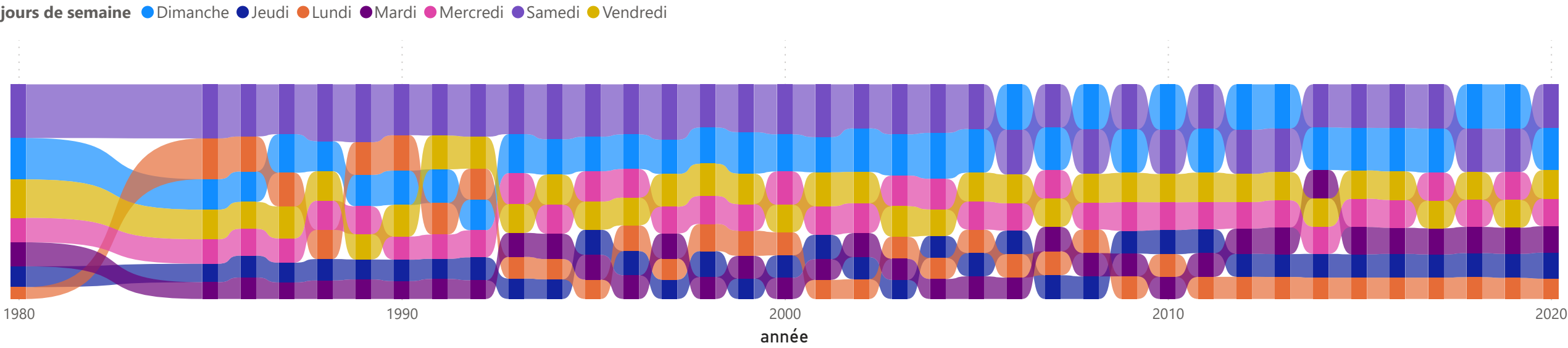
Analyse des évolutions de la fréquentation des cinemas

19382020

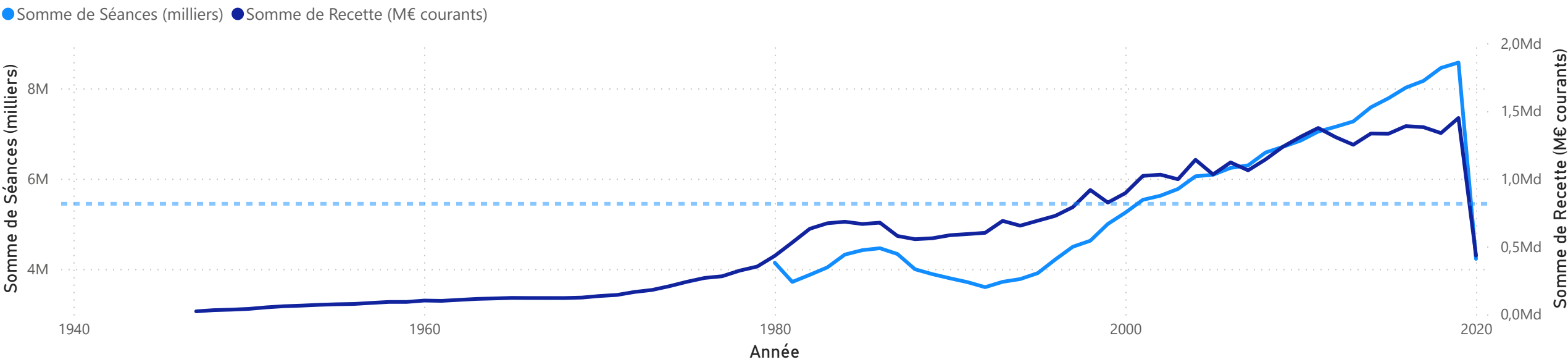
Moyenne de repartition par jours de la semaine



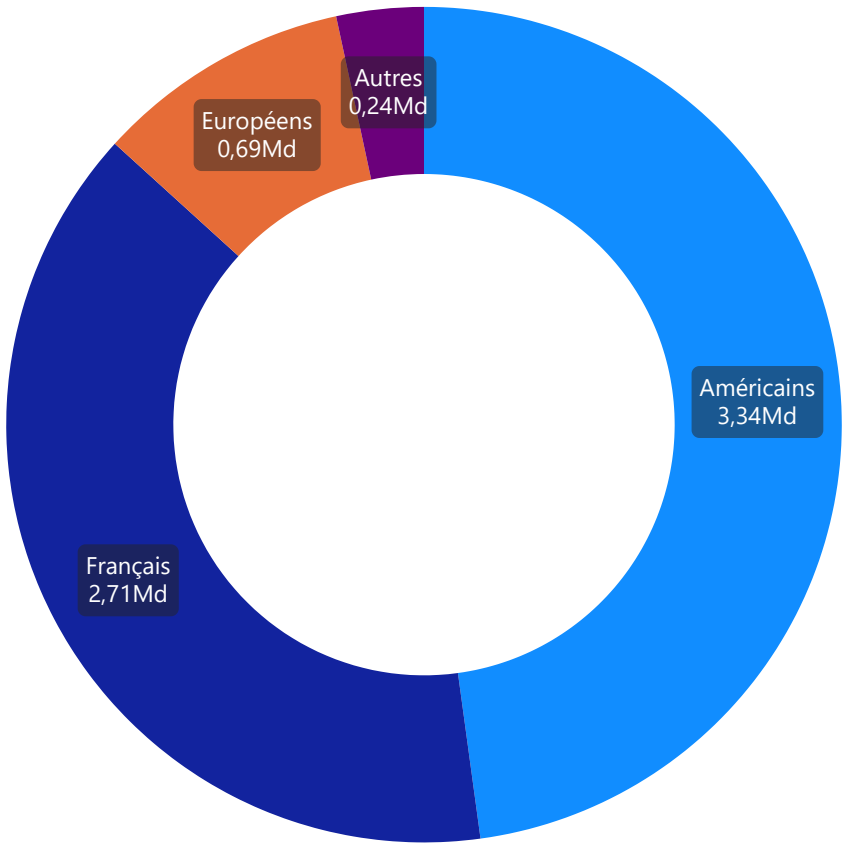
Moyenne de repartition par année et jours de semaine



Somme de Séances (milliers) et Somme de Recette (M€ courants) par Année



Somme de Entrée par origines



Année	Entrées	Recette (€)	Séances
2020	65 221 095,00	432 594 909,02	4 225 051,00
1992	115 995 140,00	600 823 682,04	3 598 991,00
1991	117 498 089,00	591 688 327,13	3 709 778,00
1989	120 913 680,00	560 835 771,25	3 886 972,00
1990	121 924 502,00	583 287 654,53	3 795 315,00
1994	124 418 791,00	653 519 170,92	3 778 609,00
1988	124 749 280,00	553 727 759,59	3 995 693,00
1995	130 235 477,00	690 126 525,06	3 909 472,00
1993	132 723 710,00	688 920 310,33	3 717 492,00
1996	136 740 585,00	725 978 370,69	4 211 181,00
1987	136 943 750,00	577 483 432,60	4 333 393,00
1997	149 259 034,00	790 171 071,23	4 493 416,00
1999	153 608 169,00	823 965 938,76	4 998 995,00
2000	165 757 514,00	893 951 145,39	5 250 167,00
1986	168 128 678,00	675 740 254,32	4 461 232,00
1977	170 250 000,00	280 295 507,18	
1998	170 602 623,91	917 026 015,22	4 627 574,40
2003	173 457 270,02	996 106 316,67	5 773 515,00
1985	175 078 790,00	665 926 836,67	4 418 678,00
1980	175 427 100,00	430 722 547,36	4 141 644,00
2005	175 630 961,00	1 031 801 871,06	6 087 838,00
1973	175 960 000,00	179 094 513,82	
1971	176 980 000,00	142 214 962,26	
1976	177 290 000,00	267 784 168,78	
1979	178 100 000,00	251 991 060,39	
Total	19 139 275 831,93	41 821 397 418,42	223 280 603,40

1989 dans jours de semaine Samedi est composé de 0,73% à partir de Moyenne de repartition.

À 8572476, 2019 avait le Somme de Séances (milliers) le plus élevé et était 138,19% plus élevé que 1992, qui avait le Somme de Séances (milliers) le plus bas avec 3598991.

Somme de Séances (milliers) et total Somme de Recette (M€ courants) sont positivement corrélés entre eux.

2019 représentait 3,84% sur Somme de Séances (milliers).

Somme de Recette (M€ courants) et Somme de Séances (milliers) ont le plus divergé lorsque le Année était 2019, lorsque Somme de Recette (M€ courants) étaient 1 440 085 127,91 supérieurs à Somme de Séances (milliers).

Dans l’ensemble de 7 jours de la semaine, Moyenne de repartition vont de 0,10 à 0,22.