

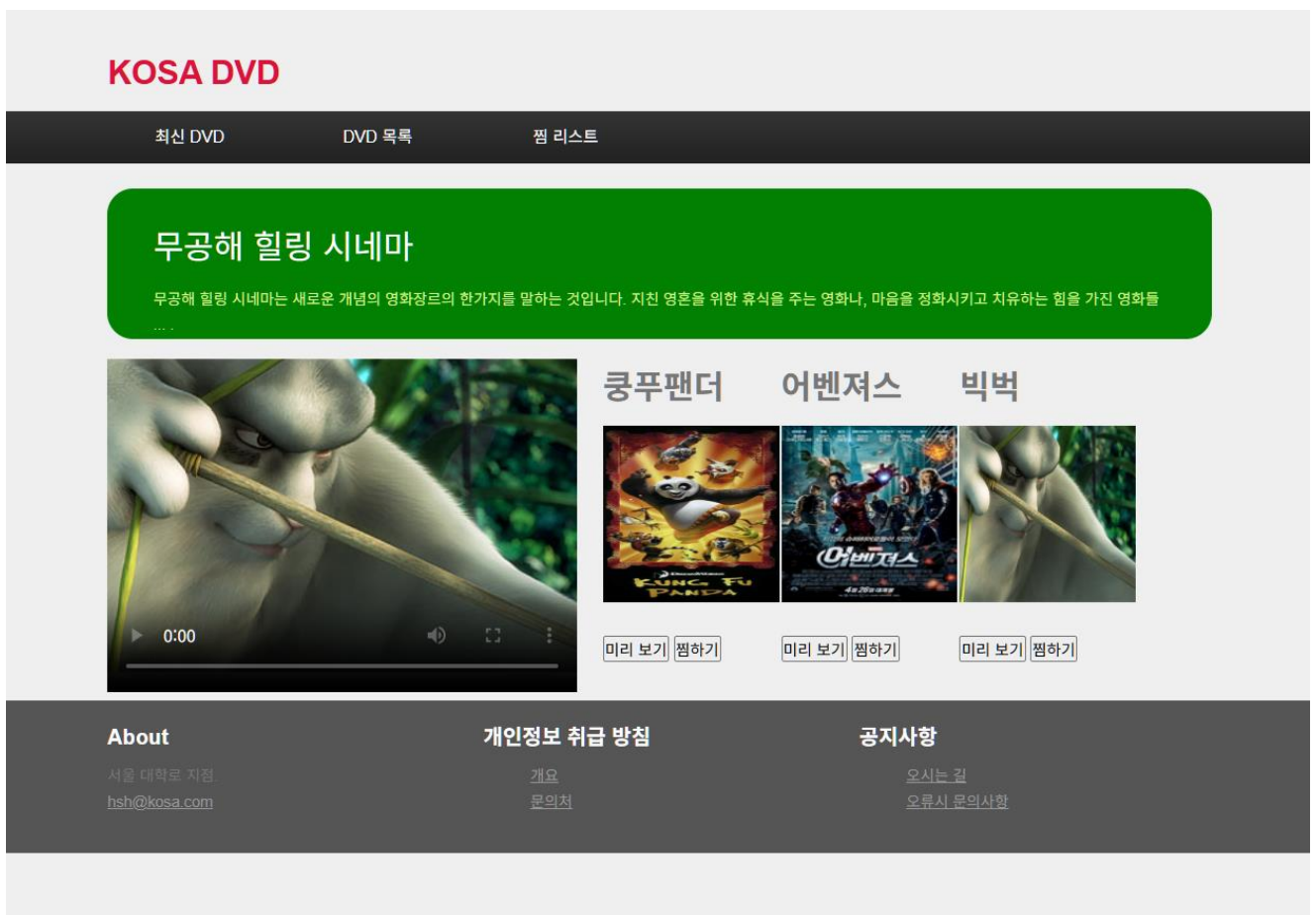
# front 14. WORKSHOP

## | Goal

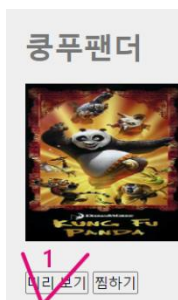
- ✓ localStorage 사용할 수 있다.
- ✓ on 함수를 정확히 활용할 수 있다
- ✓ jQuery에서 자바스크립트 활용할 수 있다

## | Problem

KOSA 기업에서는 영화 사업에 이어서 DVD대여 서비스 사업까지 확장하려 하고 있다. 다음은 KOSA 기업에서 제작한 DVD 대여 서비스 웹 화면이다. 고객 서비스가 원활하게 이어질 수 있도록 핵심기능들을 JQuery기술을 이용해서 완성시켜 보도록 한다.

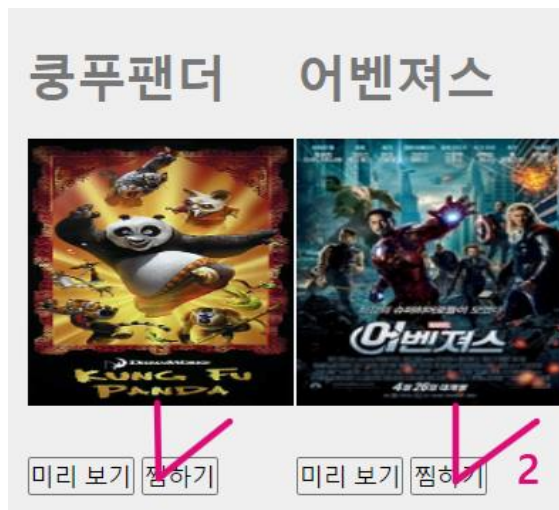


1.미리보기 버튼을 클릭하면 비디오가 재생되도록 html5에서 추가된 video 태그를 사용해서 완성한다.

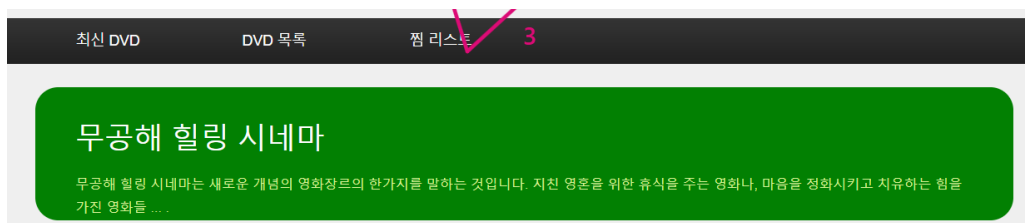


# front 14. WORKSHOP

2. 찜하기 버튼을 클릭하면 내가 원하는 DVD의 정보가 로컬스토리지에 저장된다. 이때 이미지, 상품번호, DVD제목, 가격이 정보로 저장되도록 한다.



3. 찜리스트를 클릭하면 로컬스토리지에 있는 내용을 하나씩 받아서 테이블 형식으로 출력한다. 이때 가장 마지막에는 찜한 목록을 삭제할 수 있는 버튼도 추가한다.



찜 리스트				
이미지	상품번호	상품명	가격	삭제
	1001	쿵푸팬더	3000	<button>삭제</button>
	1002	어벤져스	3500	<button>삭제</button>
				총 주문 가격 6500

[주문하러 가기](#) [DVD 목록](#)

# front 14. WORKSHOP


4. 삭제 버튼을 클릭하면 해당 상품번호를 정말 삭제 할건지 한번 물어본 후, 테이블에서 상품을 제거한다.


찜 리스트				
이미지	상품번호	상품명	가격	삭제
	1001	쿵푸팬더	3000	<input type="button" value="삭제"/>
	1002	어벤져스	3500	<input type="button" value="삭제"/>
				총 주문 가격 6500

[주문하러 가기](#) [DVD 목록](#)

\_DVDReservation/jimList.html

localhost:8888 내용:  
1001을 삭제하시겠습니까?

찜 리스트				
이미지	상품번호	상품명	가격	삭제
	1001	쿵푸팬더	3000	<input type="button" value="삭제"/>

찜 리스트				
이미지	상품번호	상품명	가격	삭제
	1002	어벤져스	3500	<input type="button" value="삭제"/>
				총 주문 가격 3500

[주문하러 가기](#) [DVD 목록](#)