


(Flujo de eventos registro)

Pantalla de registro de cuentas



The image shows a mobile application interface for Carify. On the left, a light blue rounded rectangle contains the registration options. On the right, there is a graphic with the Carify logo and an illustration of a man and a woman standing in front of a blue building labeled 'COMPANY'.

Bienvenido

Seleccione un tipo de cuenta

¿Eres un individuo que le gusta ayudar?

Donante

¿Tienes un fin determinado y organizas personas?

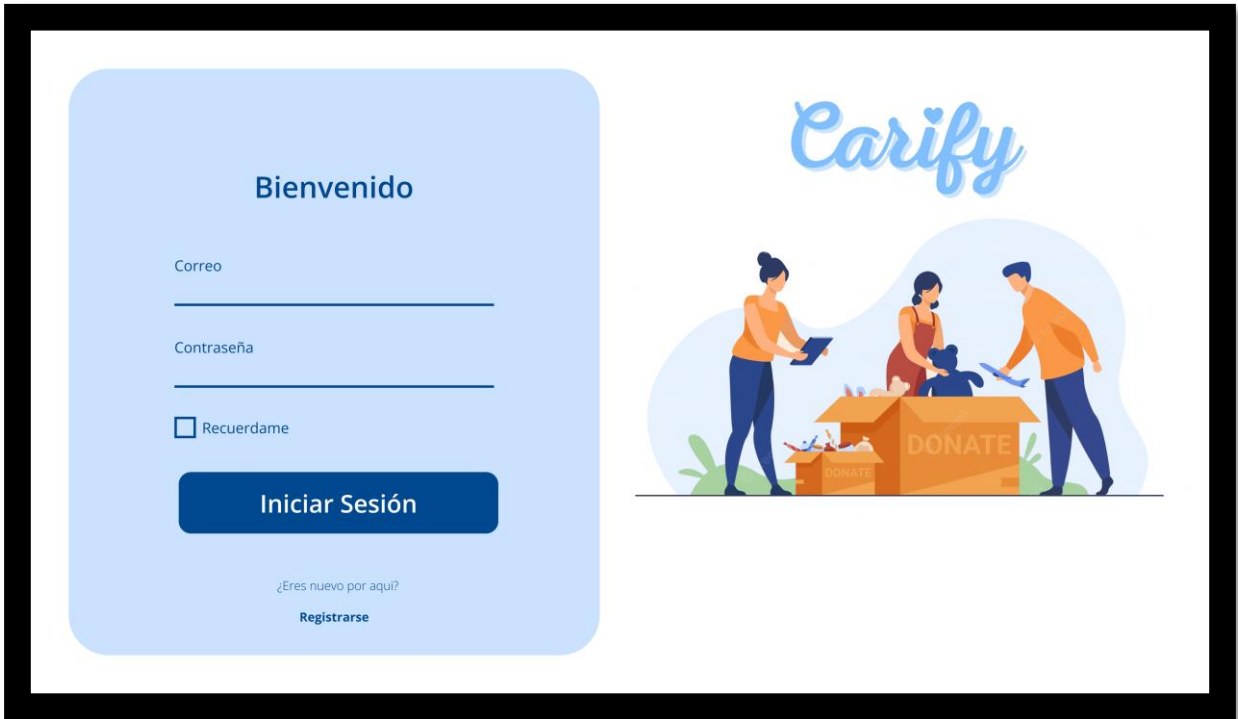
Organización

¿Ya tienes una cuenta?

Iniciar Sesión

Usando recuadros, permite identificar las opciones disponibles (tipo de cuenta).

Pantalla de registro de nuevo usuario



The image shows a web page for 'Carify' with a login and registration interface. On the left, a light blue rounded rectangle contains the text 'Bienvenido' at the top. Below it are two input fields: 'Correo' and 'Contraseña', each with a horizontal line underneath. A checkbox labeled 'Recuérdame' is positioned below the password field. A dark blue button with the text 'Iniciar Sesión' is centered below the checkbox. At the bottom of this section, the text '¿Eres nuevo por aquí?' is followed by a link 'Regístrate'. On the right, the 'Carify' logo is displayed in a blue script font. Below the logo is an illustration of three people (two women and one man) standing around a large orange box labeled 'DONATE'. One woman is holding a laptop, another is holding a small dog, and the man is holding a small airplane. The background of the illustration is a light blue circle with green grass at the bottom.

Bienvenido

Correo

Contraseña

☐ Recuérdame

Iniciar Sesión

¿Eres nuevo por aquí?

[Regístrate](#)


Carify

DONATE

Agrupando los cuadros de textos, y poniéndolos uno debajo del otro, permite un fácil seguimiento del uso del tabulador para cambiar de recuadro.

(Flujo de eventos donante)

Inicio de Sesión



The image shows a login interface for 'Carify'. On the left, a light blue rounded rectangle contains the text 'Bienvenido' at the top. Below it are two input fields: 'Correo' and 'Contraseña', each with a horizontal line underneath. A checkbox labeled 'Recuerdame' is positioned below the password field. A dark blue button with the text 'Iniciar Sesión' is centered below the checkbox. At the bottom of this rectangle, the text '¿Eres nuevo por aquí?' is followed by a link 'Registrarse'. To the right of the form is an illustration of three people (two women and one man) standing around two large orange boxes labeled 'DONATE'. One woman is holding a tablet, another is holding a blue teddy bear, and the man is holding a blue folder. The 'Carify' logo is written in a blue cursive font above the illustration.



Agrupando los recuadros de texto, y botones permite focalizar los datos y opciones para el usuario (y facilita el uso y seguimiento del tabulador).



Pantalla de inicio



Usando colores de fondo distintivos permite agrupar y mantener una coherencia entre cada bloque de información, agrupando esto a cada organización, permitiendo una mejor visualización.

Pantalla de organización




11 DE DICIEMBRE
10AM / 9C / 7PT


Descripción

Fundación Teletón es una organización sin fines de lucro que busca servir a personas con discapacidad, cáncer y autismo, ofreciéndoles una atención integral y de calidad que promueva su pleno desarrollo e inclusión a la sociedad. A través de su evento de unidad nacional, apoyado por medios de comunicación, logra convocar a todo México promoviendo valores como el amor, la generosidad y la solidaridad.

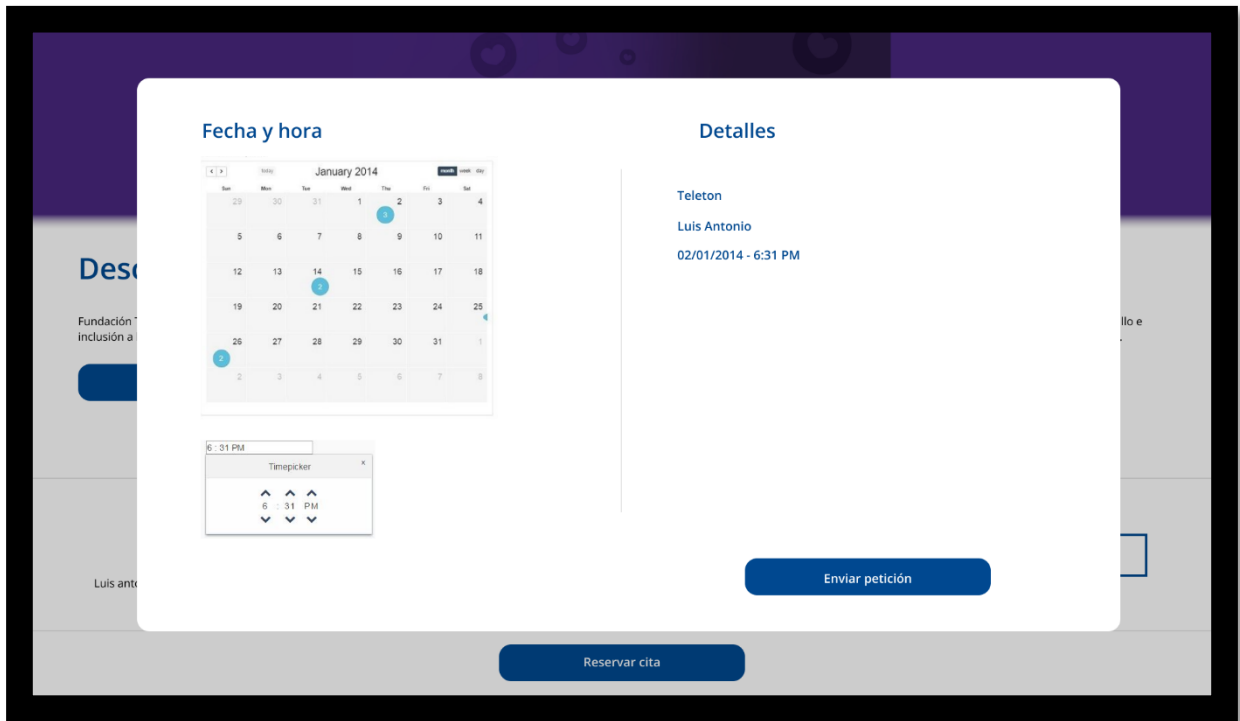
Ver Sitio

Descripción	Categoría
Luis Antonio <small>Luis antonio necesita un par de zapatos nuevos, pues los que tenía están demasiado desgastados.</small>	 <input data-bbox="1321 808 1365 852" type="checkbox"/>

Reservar cita

Se mantiene agrupado la información básica de la organización, resaltándola con un banner de fondo. Y con la ley de semejanza se mantiene las necesidades agrupadas, contando con una caja de marcado dando a entender la capacidad de múltiple selección.

Pantalla de agenda



Se resalta las ultimas opciones, apoyándose de la pantalla anterior, usando el concepto 7+-, se muestra la información de forma metódica, separando lo que se quiere ayudar con el horario y fechas parar generar fricción.

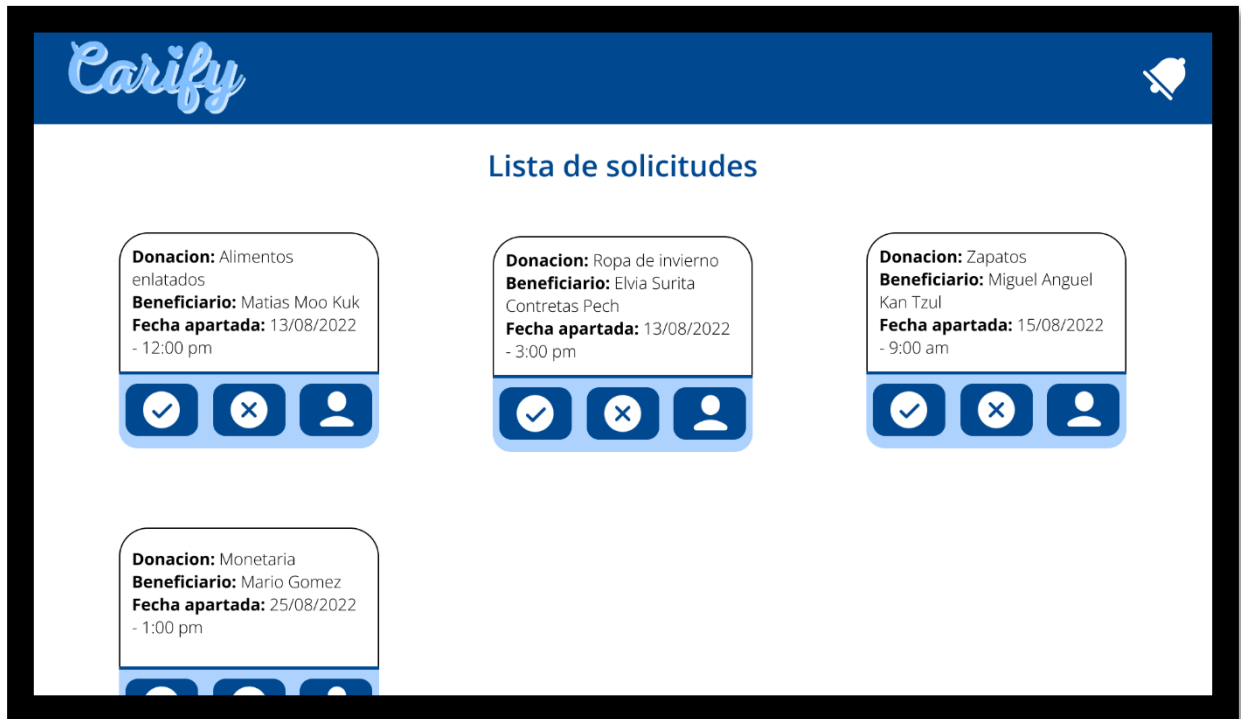
(Flujo de eventos organización)

Lista de donatarios



Lista separada por líneas para mantener un diseño limpio, y sus acciones agrupadas del lado izquierdo para mantener una dispersión de los elementos.

Lista de solicitudes



Lista separada por líneas para mantener un diseño limpio, y sus acciones agrupadas del lado izquierdo para mantener una dispersión de los elementos.

Detalles de la solicitud



Información del donante

Nombre
José Aguilar Perez

Teléfono
996 345 3454

Ciudad
Mérida



Más ▼

Información de donación

Donación
Alimentos enlatados

Beneficiario
Matias Moo Kuk

Fecha apartada
13/08/2022



Más ▼

Rechazar

Aceptar

Usando el concepto de 7+/- permite mostrar información básica del donador, y con una opción de exposición de información, permite desplegar más datos, esto permite mantener una interfaz limpia.