

รายงาน

College of Computing

เสนอ

ผศ.ดร.สุเมธชา เกษมวิลาศ

จัดทำโดย

นางสาวกนกนันท์ พรธรรมา 633020913-2

นางสาวฉัตรลดา กิมะโน 633020914-0

กลุ่มการเรียนรู้ 1 กลุ่มย่อยที่ 2

รายงานนี้เป็นส่วนหนึ่งของรายวิชา 342432 Web Design Technologies

วิทยาศาสตร์บัณฑิต สาขาวิชาเทคโนโลยีสารสนเทศ

มหาวิทยาลัยขอนแก่น

## Website spec

เป็นเว็บไซต์ของวิทยาลัยการคอมพิวเตอร์ที่เหมาะสมสำหรับผู้ใช้งานทั้งหมด 4 กลุ่ม ได้แก่ ผู้ใช้ที่เป็นนักเรียนหรือผู้ที่สนใจจะเข้าศึกษาต่อ นักศึกษา บุคลากรและศิษย์เก่า มีเป้าหมายเพื่อให้ผู้ใช้ได้ทราบข่าวสาร และประชาสัมพันธ์ข้อมูลเกี่ยวกับคณะที่เหมาะสมกับกลุ่มผู้ใช้

### ประเภทกลุ่มของ USER

#### 1. ผู้ใช้ที่เป็นนักศึกษาปัจจุบัน

##### ปริญญาตรี

- ต้องการทราบเกี่ยวกับปฏิทินการศึกษา
- ต้องการทราบเกี่ยวกับรายวิชาทั้งหมดที่เปิดสอน
- ต้องการทราบเกี่ยวกับเรื่องทุนการศึกษา
- ต้องการทราบเกี่ยวกับค่าเล่าเรียน
- ต้องการข่าวสารทั่วไปเกี่ยวกับคณะ เช่น การประชาสัมพันธ์เรื่องการจัดกิจกรรมของคณะในวันวิทยาศาสตร์

##### ปริญญาโท

- ต้องการทราบเกี่ยวกับหลักสูตรที่เปิดสอนทั้งหมด
- ต้องการทราบเกี่ยวกับค่าเล่าเรียน
- ต้องการทราบเกี่ยวกับการสมัครเรียน
- ต้องการทราบเกี่ยวกับปฏิทินการศึกษา

##### ปริญญาเอก

- ต้องการทราบเกี่ยวกับหลักสูตรที่เปิดสอนทั้งหมด
- ต้องการทราบเกี่ยวกับค่าเล่าเรียน
- ต้องการทราบเกี่ยวกับการสมัครเรียน
- ต้องการทราบเกี่ยวกับปฏิทินการศึกษา

## 2. ผู้ใช้ที่เป็นอาจารย์

- ต้องการทราบเกี่ยวกับข่าวสารสำหรับบุคลากร
- ต้องการทราบเกี่ยวกับคู่มือเกี่ยวกับการปฏิบัติงาน
- ต้องการทราบสวัสดิการสำหรับบุคลากร
- ต้องการทราบการให้บริการต่างๆแก่บุคลากร

## 3. ผู้ใช้ที่เป็นศิษย์เก่า

- ต้องการทราบเกี่ยวกับข่าวสารศิษย์เก่า
- ต้องการทราบเกี่ยวกับฐานข้อมูลศิษย์เก่า
- ต้องการทราบเกี่ยวกับช่องทางติดตาม
- ข่าวสารเกี่ยวกับสมาคมศิษย์เก่าช่องทางอื่นๆ

## 4. ผู้ใช้ที่เป็นผู้เยี่ยมชม

- ต้องการทราบเกี่ยวกับค่าใช้จ่ายในการศึกษาทั้งหมดตลอดจนจบหลักสูตร
- ต้องการทราบเกี่ยวกับหลักสูตรที่เปิดสอน
- ต้องการทราบเกี่ยวกับวิธีการสมัครและเกณฑ์เกี่ยวกับการสมัครเข้าศึกษา
- ต้องการทราบเกี่ยวกับทุนการศึกษา
- ต้องการทราบเกี่ยวกับปฏิทินการศึกษา

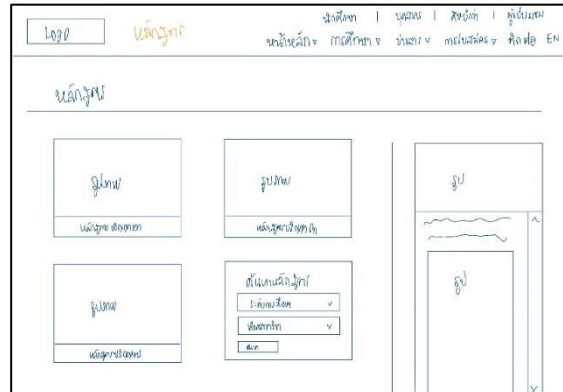
## Design sketches

ขนาดของ breakpoint PC/Desktop >= 990px / Tablet <=990 / Mobile <=767px

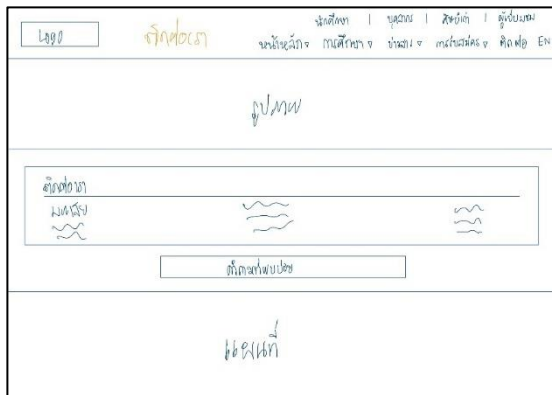
### แบบ PC/Desktop (วาดมือโดยไอแพด)



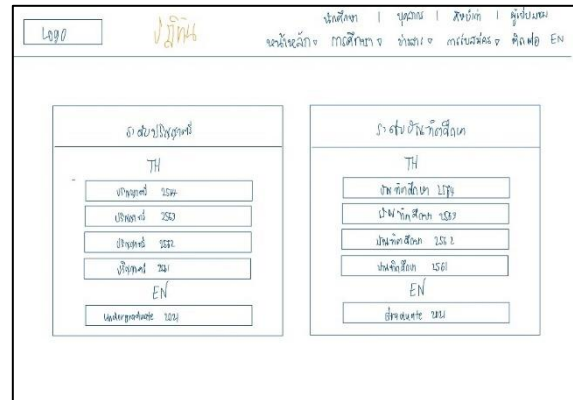
หน้าหลักสูตรปริญาตรี



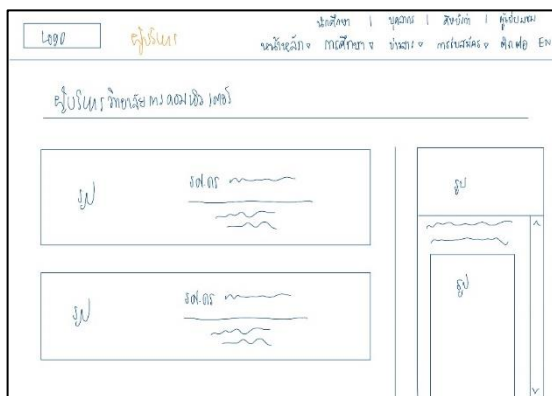
หน้าหลักสูตร



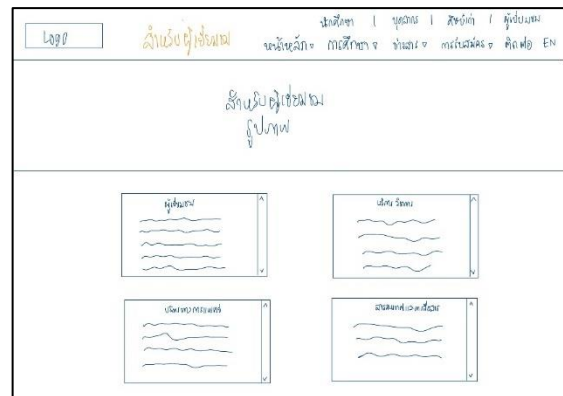
หน้าติดต่อ



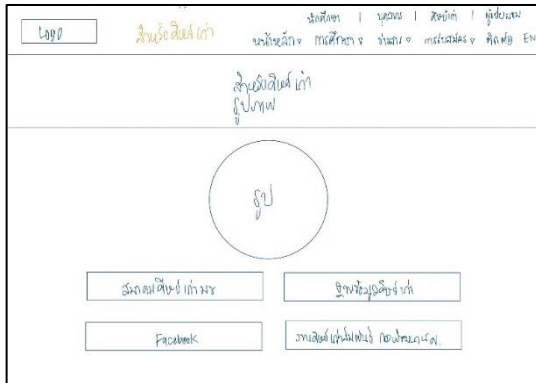
หน้าปฏิทิน



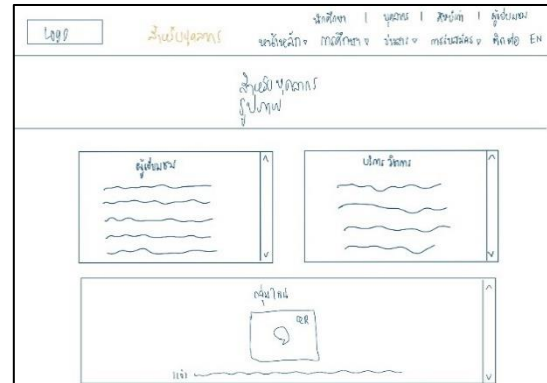
หน้าผู้บริหรและกรรมการ



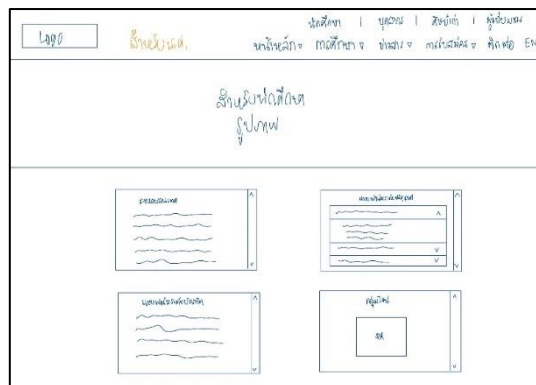
หน้าสำหรับผู้เยี่ยมชม




หน้าศิษย์เก่า



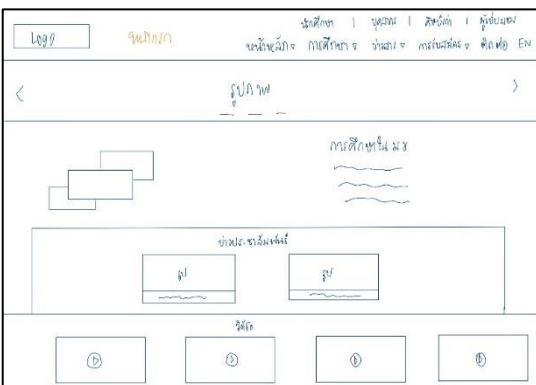
หน้าบุคลากร



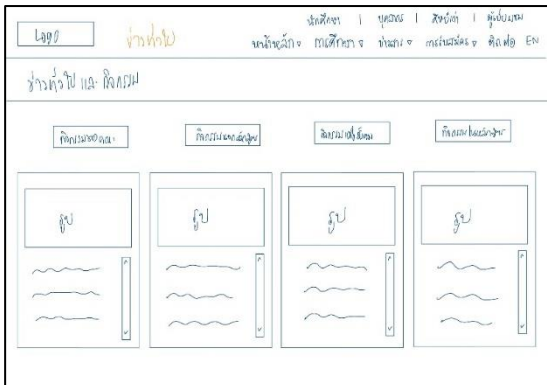
หน้าสำหรับนักศึกษา



หน้าประวัติ



หน้าแรก



หน้าข่าวทั่วไป

A hand-drawn diagram of a 3D coordinate system. The origin is marked with a dot and labeled '0'. The axes are labeled 'x', 'y', and 'z'. The diagram is drawn on a grid background.

[illegible][illegible][illegible]

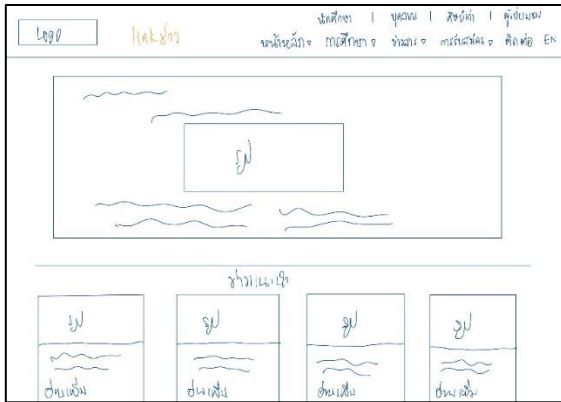
Hand-drawn diagram of a Thai restaurant layout. The diagram shows a counter area at the top with a menu listing items like "Logoo" and "จ.ไก่" with prices. Below the counter is a "บริการลูกค้า" (Customer Service) area and a "ชำระเงิน (บาท)" (Payment in Baht) area. The main dining area is divided into a "โซนที่นั่ง" (Seating Area) with tables and chairs, and a "โซนบาร์" (Bar Area) with a bar counter and stools. The bar area also includes a "ตู้เย็น" (Refrigerator) and a "ถังน้ำ" (Water Tank).

Diagram illustrating a simple neural network structure for a classification task (likely image classification based on the 'Logos' and 'Logos' labels).

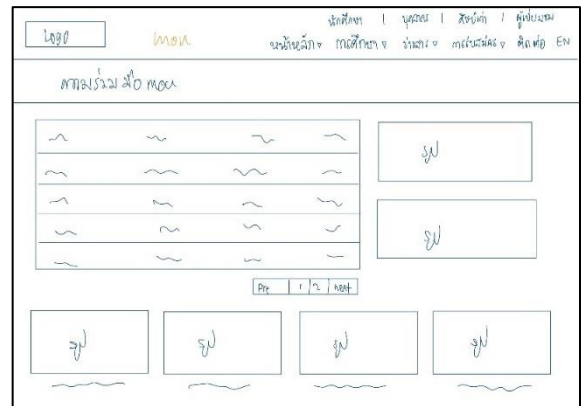
The network consists of three layers:

- Input Layer:** 5 nodes, each labeled "Logo". The weights connecting these nodes to the hidden layer are labeled  $U.1$ ,  $U.2$ ,  $U.3$ ,  $U.4$ , and  $U.5$ .
- Hidden Layer:** 1 node labeled "Logo". The weight connecting the input layer to this node is labeled  $W.1$ .
- Output Layer:** 1 node labeled "Logo". The weight connecting the hidden layer to this node is labeled  $V$ .


The diagram shows the flow of information from the input layer through the hidden layer to the output layer, with weights indicated on the connections.



หน้าเนื้อหาข่าว



หน้าข่าว Mou




หน้าคำถามที่พบบ่อย


## แบบ Tablet (วาดมือโดยไอแพด)



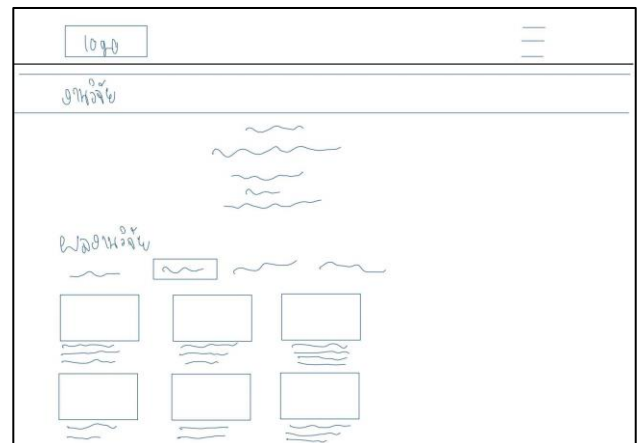
หน้าข่าวรับสมัครงาน



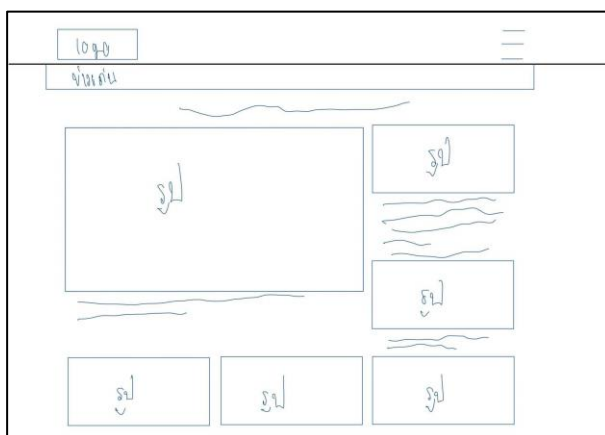
หน้าหลักสูตร/สาขา



หน้าค่าเล่าเรียน



หน้างานวิจัย

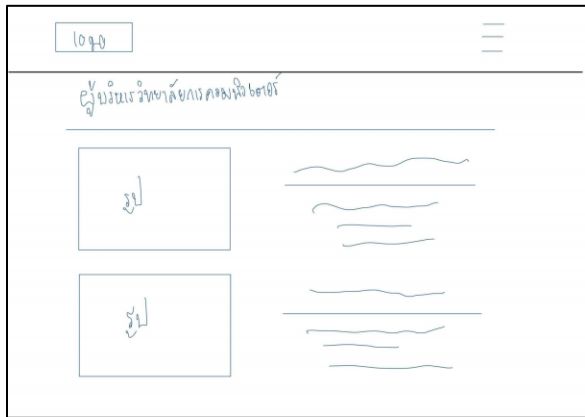


หน้าข่าวเด่น



ความร่วมมือ MOU

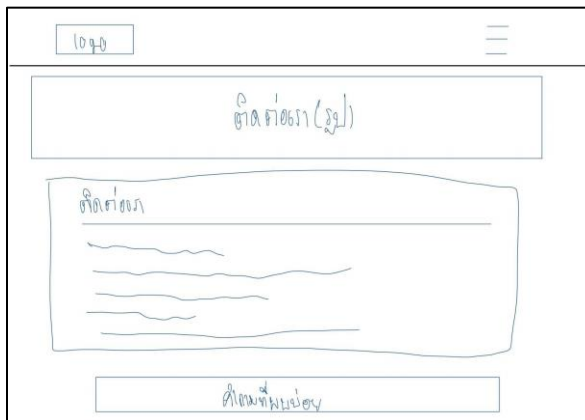




หน้าคณะผู้บริหารและกรรมการ



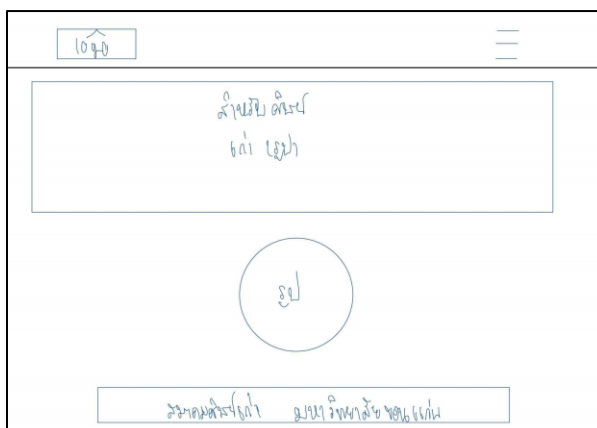
หน้าทุนการศึกษา




หน้าติดต่อ



หน้าอ่านเนื้อหาข่าว



หน้าศิษย์เก่า



คำถามที่พบบ่อย

1090

$$\frac{10^9}{10^9} = 10^0$$

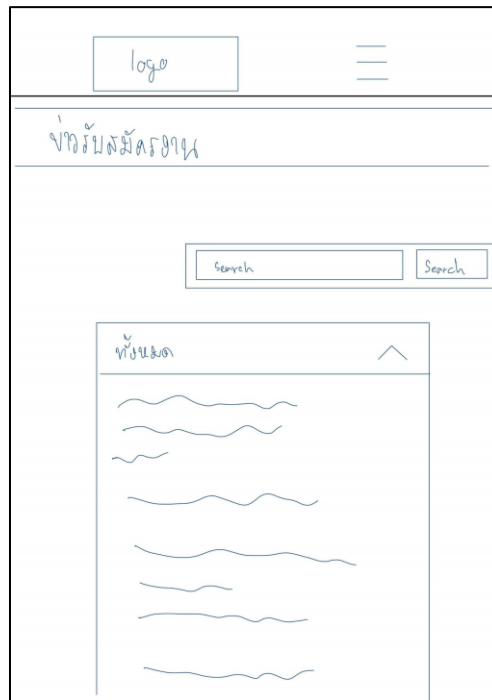
TH
— 0.569
— 0.569
— 0.569
— 0.561
EN
Untergeradente von

$$\frac{10^9}{10^9} = 10^0$$

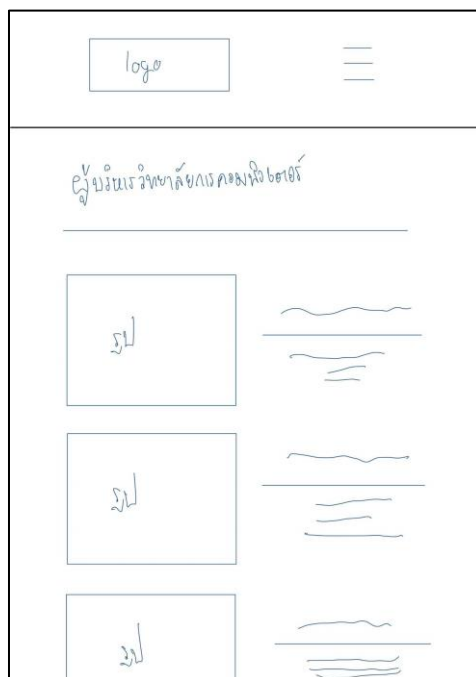
TH
— 0.569
— 0.569

[illegible][illegible]

## แบบมือถือ (วาดมือโดยไอแพด)



## หน้าข่าวรับสมัครงาน



## คณะผู้บริหารและกรรมการ

log<sub>2</sub>

ฝึกหัดการเขียนเลขไทย  
 ฝึกหัดการเขียนเลขไทย

เลขไทย

---

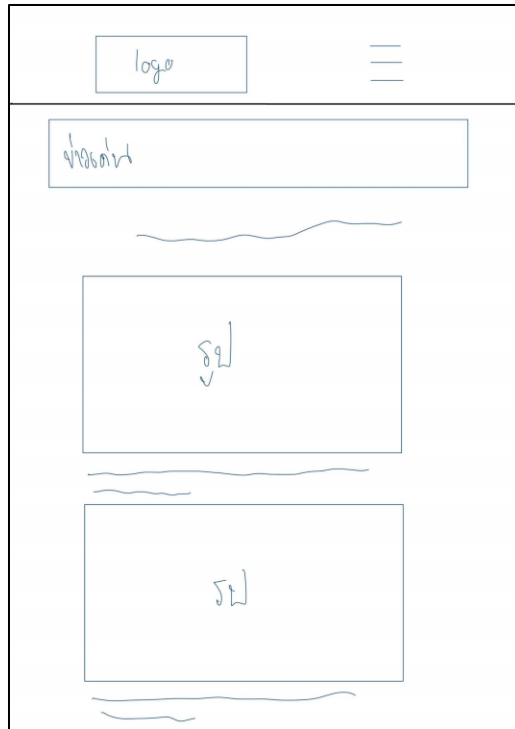
1. เขียนเลขไทย

2. เขียนเลขไทย


หลักสูตรสาขา

[illegible]

งานวิจัย



ข่าวเด่น



สมัครเรียน

logo

yours truly

diana diana

diana diana

---

diana diana

diana diana

diana diana

ทุนการศึกษา

ลำดับ	ชื่อ	ผู้สอน	วันที่
1			
2			
3			
4			
5			

ความร่วมมือ mou

login

หลักสูตร

---

รูป

หลักสูตรปริญญาตรี

รูป

หลักสูตรปริญญาโท

หลักสูตร

login

ทุนการศึกษา

ค่าเล่าเรียน

ค่าเล่าเรียนปริญญาตรี


รางวัลเรียน

ประเภททุน	กองทัพบก	ค่าเล่าเรียน	ค่าเล่าเรียน
เรียน			ปริญญาตรี
สภาพโผล่ใช้สำรวจ			
<div> <div></div> <div></div> <div></div> </div> <div>รูป</div>	<div> <div></div> <div></div> <div></div> </div>	<div> <div></div> <div></div> <div></div> </div>	<div> <div></div> <div></div> <div></div> </div>

ค่าเล่าเรียน



หน้าอ่านเนื้อหาข่าว



หน้าติดต่อ



logo

ปฏิทิน

ศักราช

ระดัณปริญญตรี

TH

2514

2515

2516

2517

EN

2518

หน้าปฏิทินการศึกษา

logo

คำถามที่พบบ่อย

Frequently Asked Questions

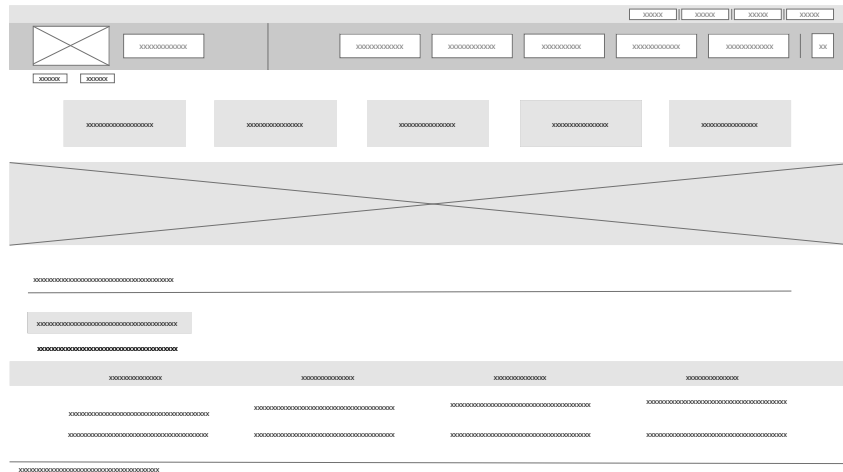
คำถามที่พบบ่อย

หน้าคำถามที่พบบ่อย

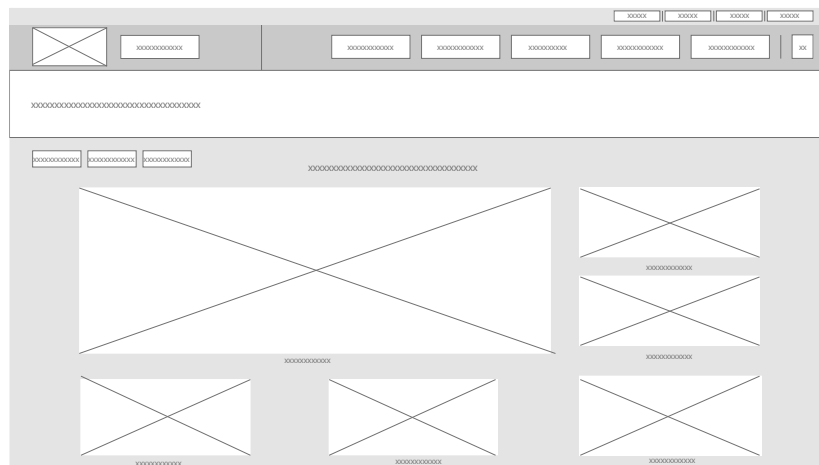
# Wireframe

ใช้โปรแกรม Adobe XD ในการทำ

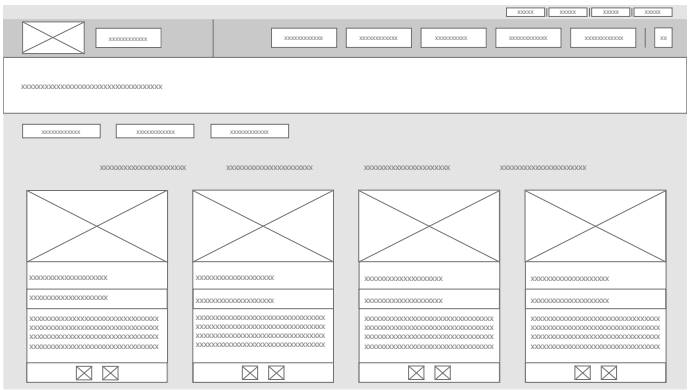
Desktop/PC



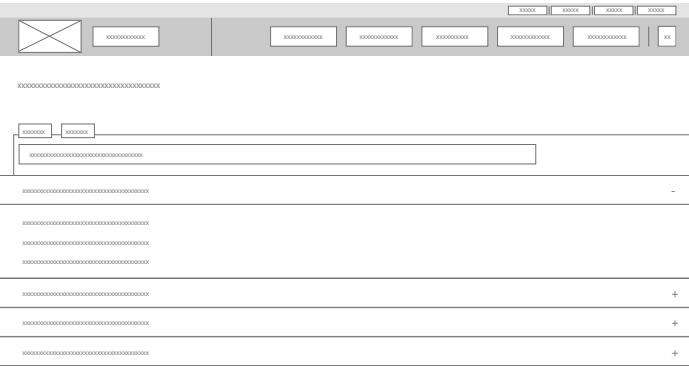
## หน้าการรับสมัคร



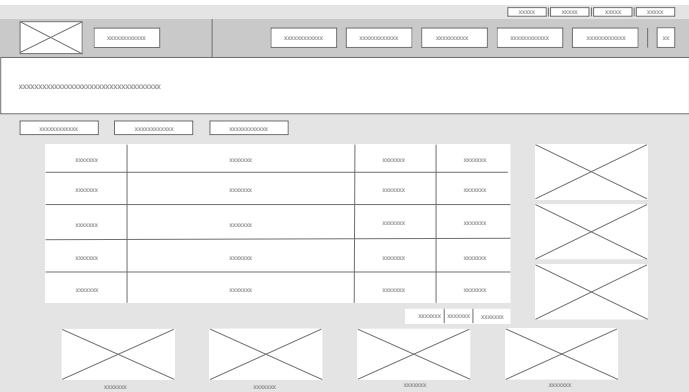
## หน้าข่าวเด่น



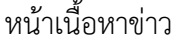
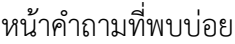
ข่าวทั่วไป

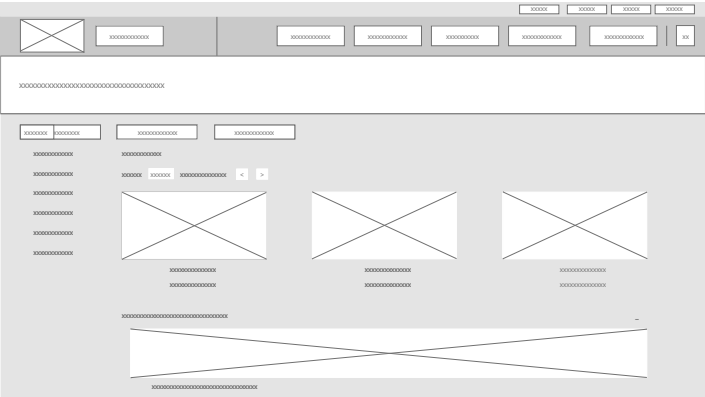


ข่าวรับสมัครงาน

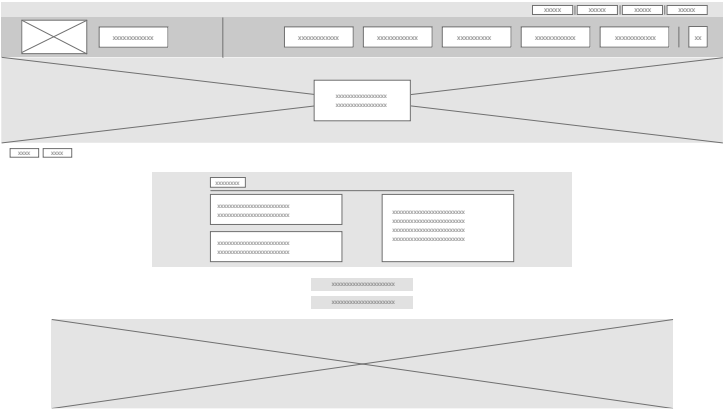


หน้าความร่วมมือ mou

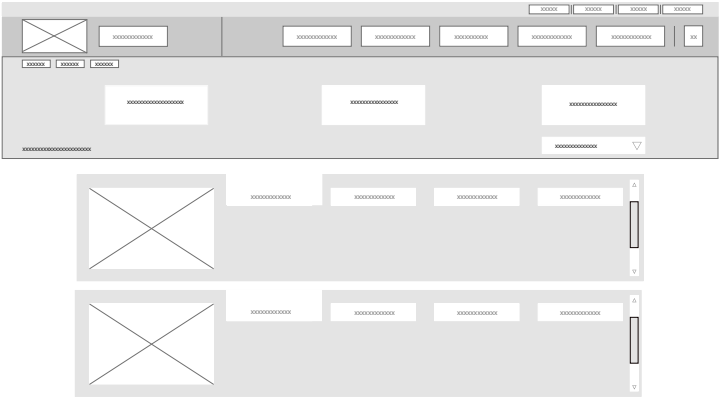




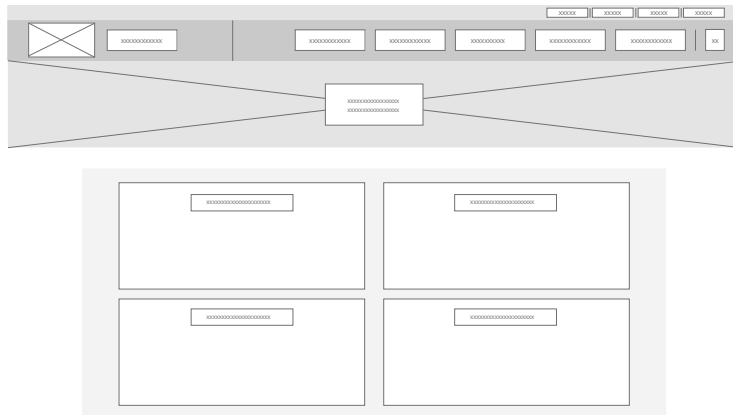
หน้างานวิจัย




หน้าติดต่อเรา



หน้าทุนการศึกษา



หน้านักศึกษา/บุคลากร/ผู้เยี่ยมชม



หน้าบุคลากรและเจ้าหน้าที่

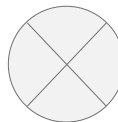


ปฏิทินการศึกษา

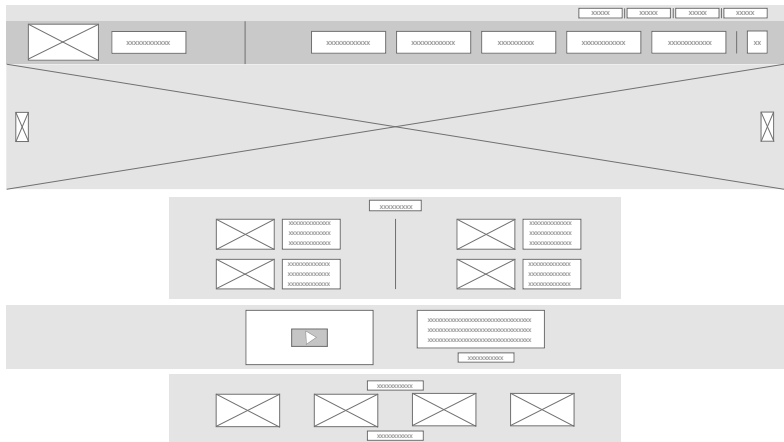
3000 3000

[illegible]

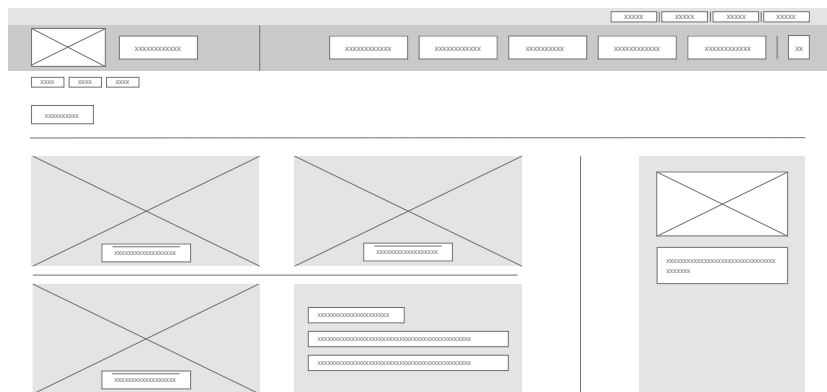
3000 3000




## หน้าศิษย์เก่า



## หน้าหลัก

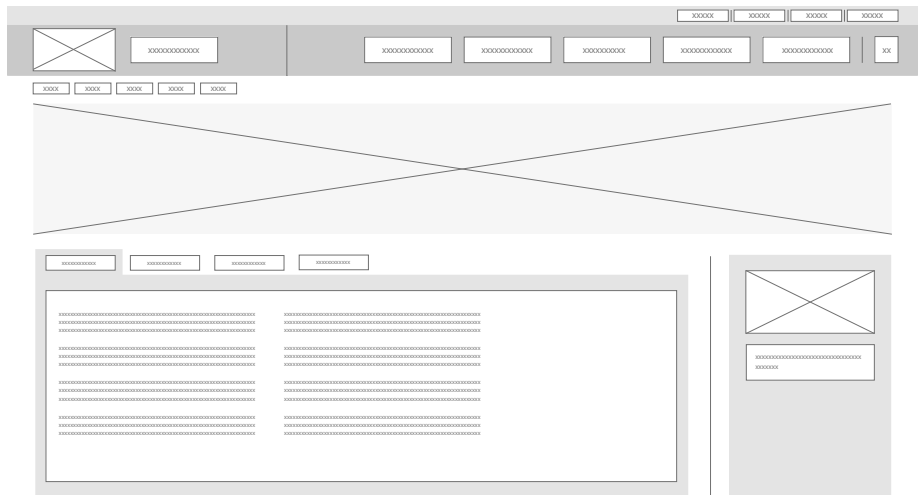


## หน้าหลักสูตร



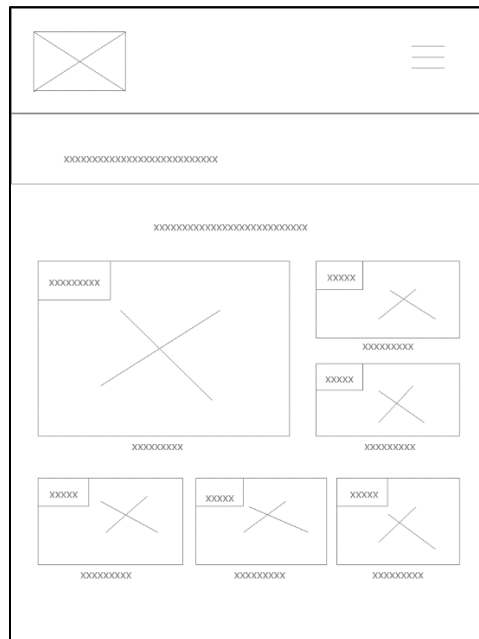
## หน้าหลักสูตรปริญาตรี






หลักสูตร/สาขา


Tablet และ มือถือ (ต่างกันเล็กน้อย)




ข่าวเด่น



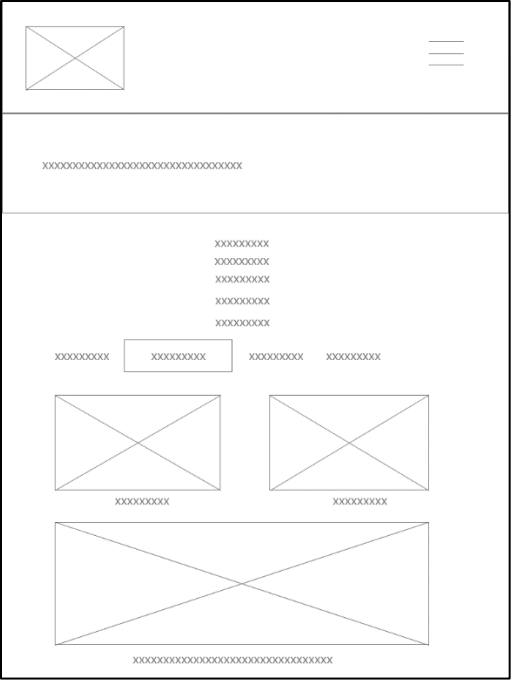
หน้าผู้เยี่ยมชม




ข่าวทั่วไป




ค่าเล่าเรียน




งานวิจัย




คำถามพบบ่อย




ติดต่อเรา




ทุน




บุคลากร



ปฏิทินการศึกษา







ประวัติ



ผู้บริหารและคณะกรรมการ






	<div style="text-align: right;">≡ ≡ ≡</div>
XXXXXXXXXXXXXXXXXXXXXXXXXXXXXXXXXXXX	
XXXXXXXXXX	XXXXXXXXXX
<div style="display: flex; justify-content: space-between; align-items: center; padding: 10px;"> <span>XXXXXXXXXX</span> <span></span> </div> <div style="padding: 10px;"> XXXXXXXXXXXXXXXXXXXXXXXX  XXXXXXXXXXXXXXXXXXXXXXXX  XXXXXXXXXXXXXXXXXXXXXXXX  XXXXXXXXXXXXXXXXXXXXXXXX </div> <div style="display: flex; justify-content: space-between; align-items: center; padding: 10px;"> <span>XXXXXXXXXX</span> <span></span> </div> <div style="padding: 10px;"> XXXXXXXXXX </div> <div style="display: flex; justify-content: space-between; align-items: center; padding: 10px;"> <span>XXXXXXXXXX</span> <span></span> </div>	


## สมัครงาน

[illegible]

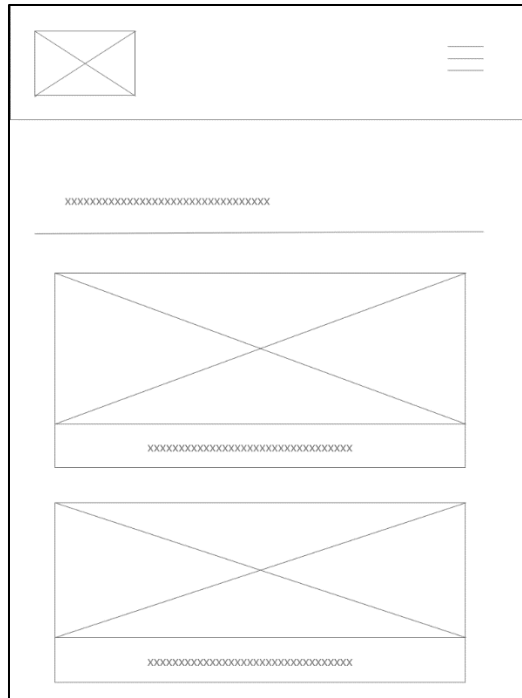
ลิงค์ข่าว




หน้าหลัก



หน้าศิษย์เก่า



หลักสูตร

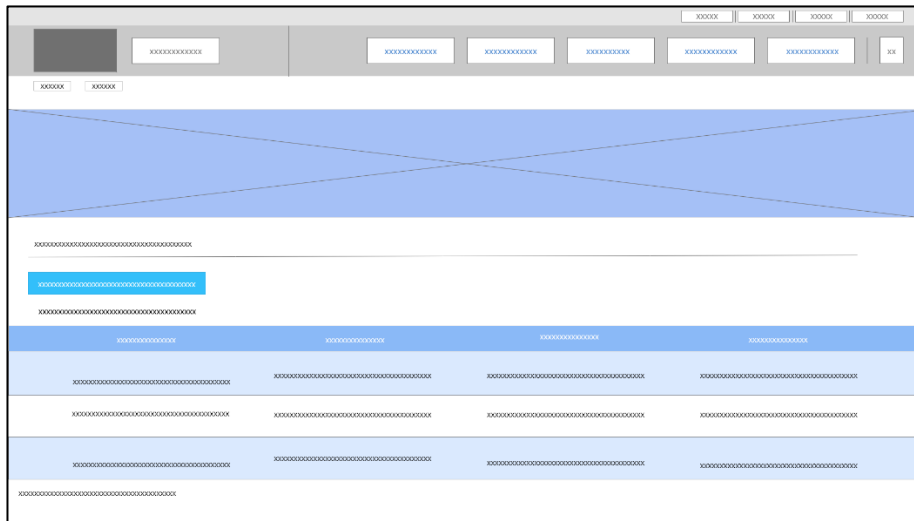


หลักสูตรป.ตรี

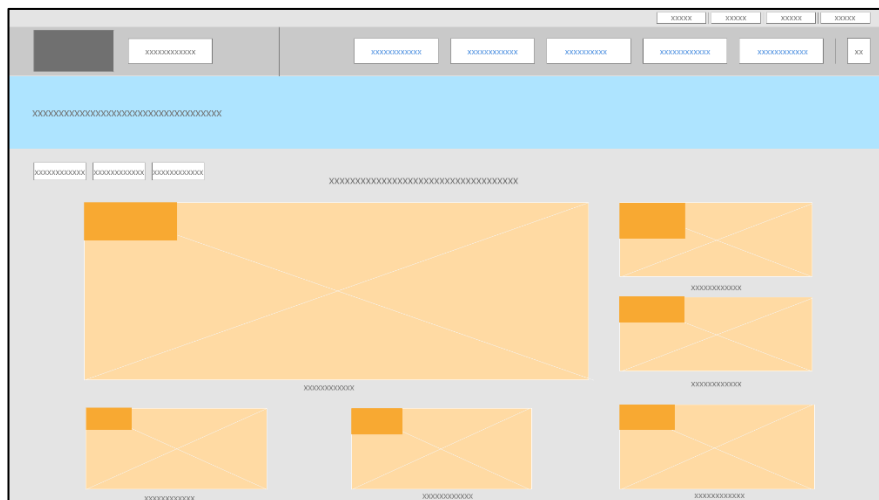
## Mockup

ใช้โปรแกรม Adobe XD ในการทำ

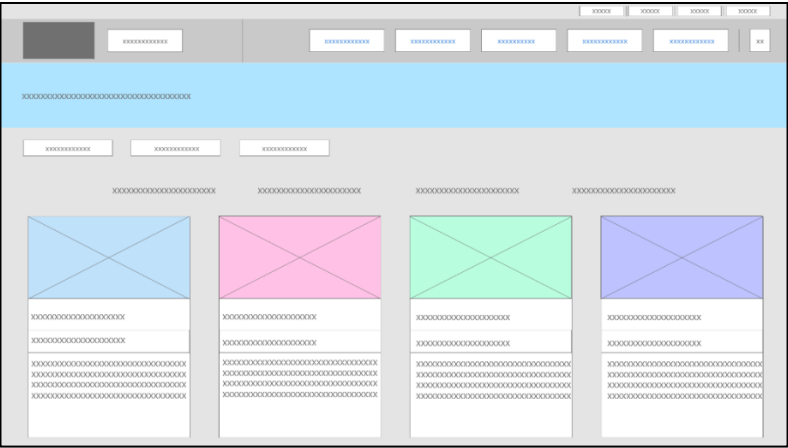
Desktop/PC



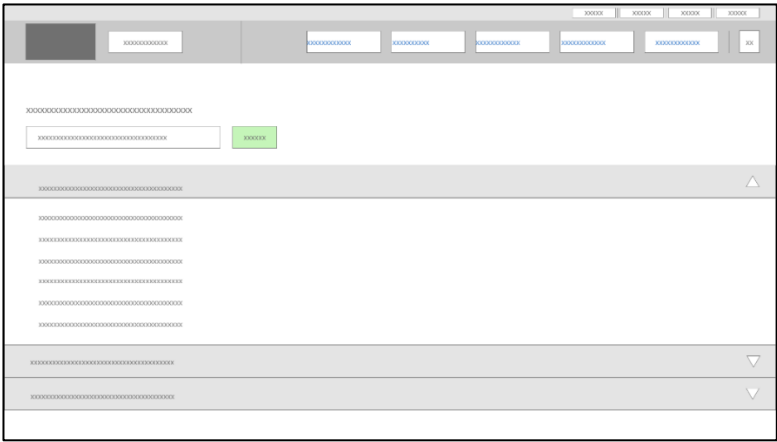
การรับสมัคร



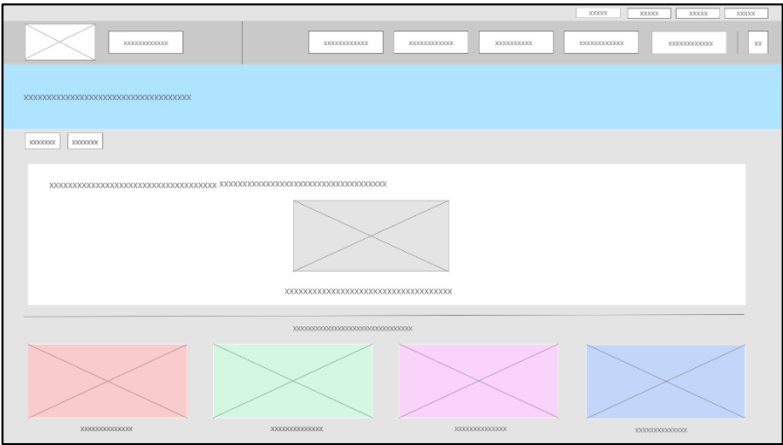
ข่าวเด่น



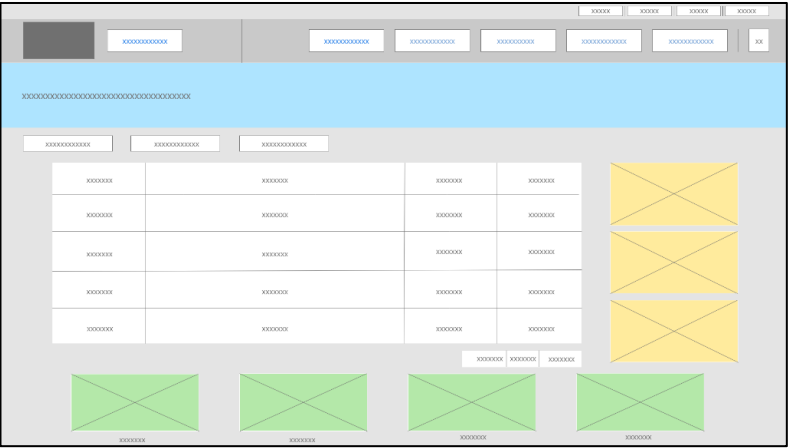
ข่าวทั่วไป



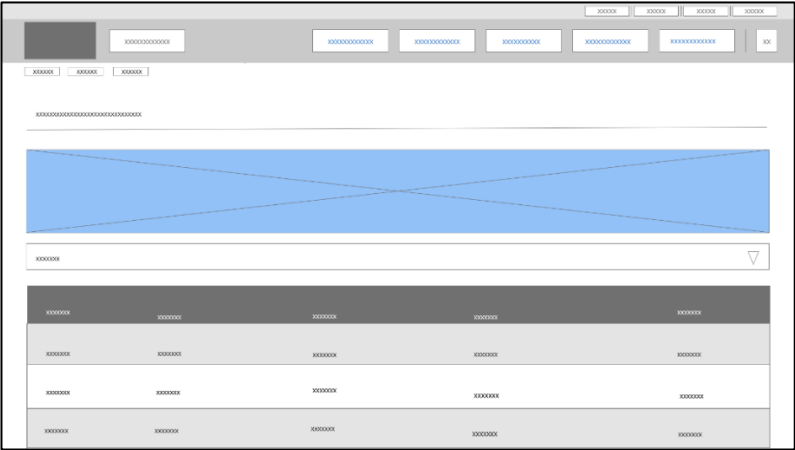
ข่าวรับสมัครงาน



อ่านข่าวเพิ่มเติม



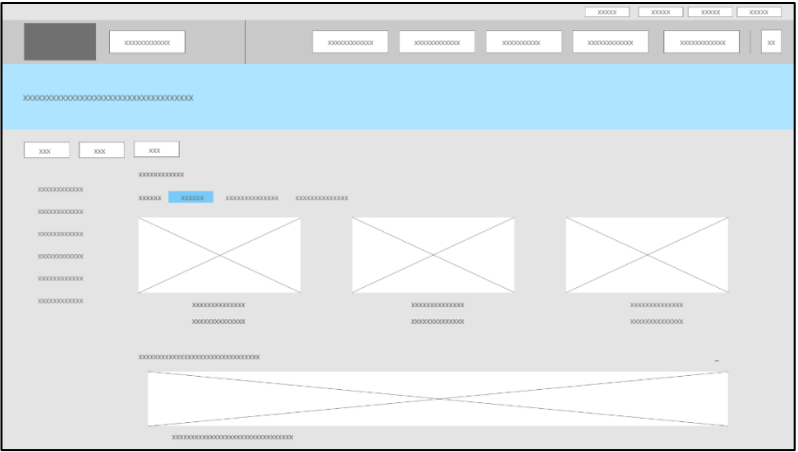
ความร่วมมือ MOU



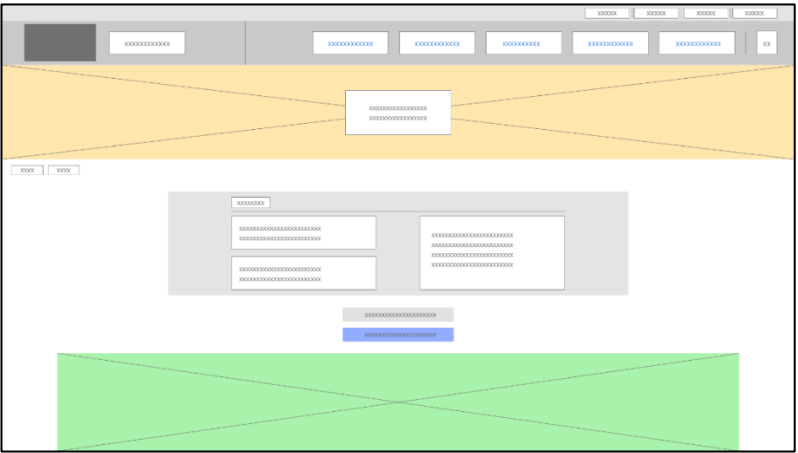
ค่าเล่าเรียน



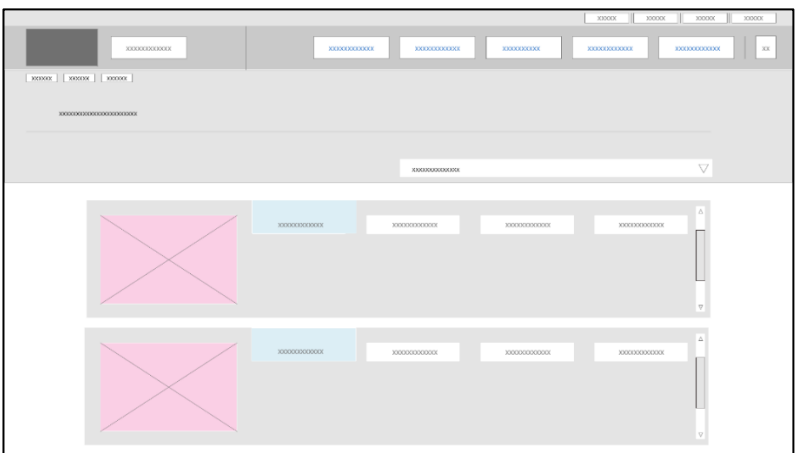
คำถามที่พบบ่อย



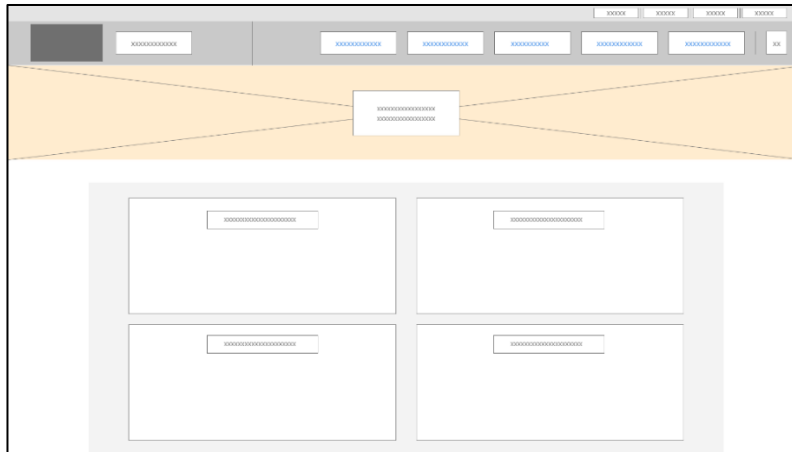
งานวิจัย



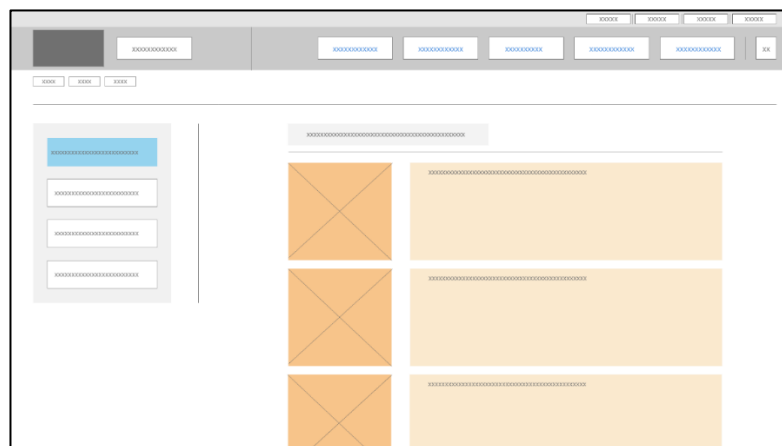
ติดต่อเรา



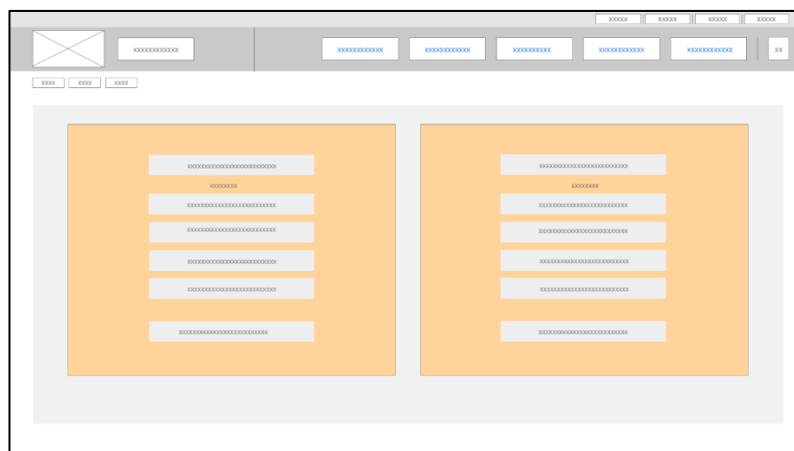
ทุนการศึกษา



นศ-บุคลากร-ผู้เยี่ยมชม

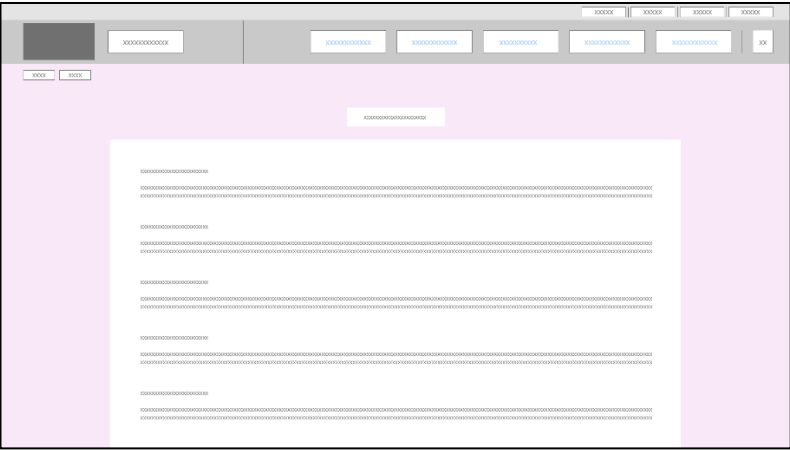


บุคลากรและเจ้าหน้าที่

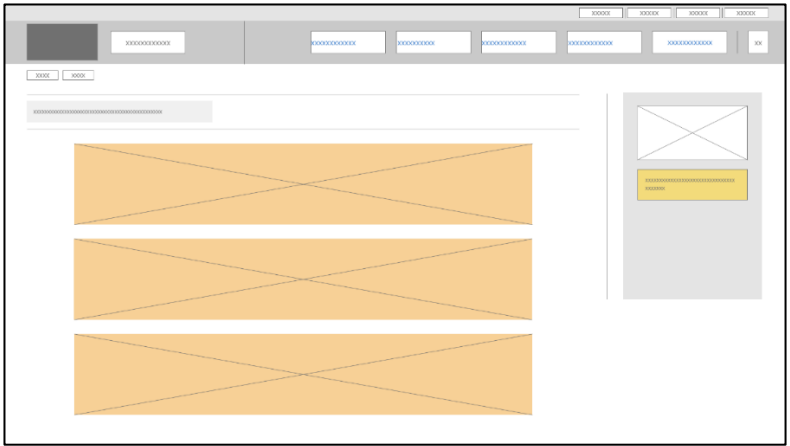


ปฏิทินการศึกษา

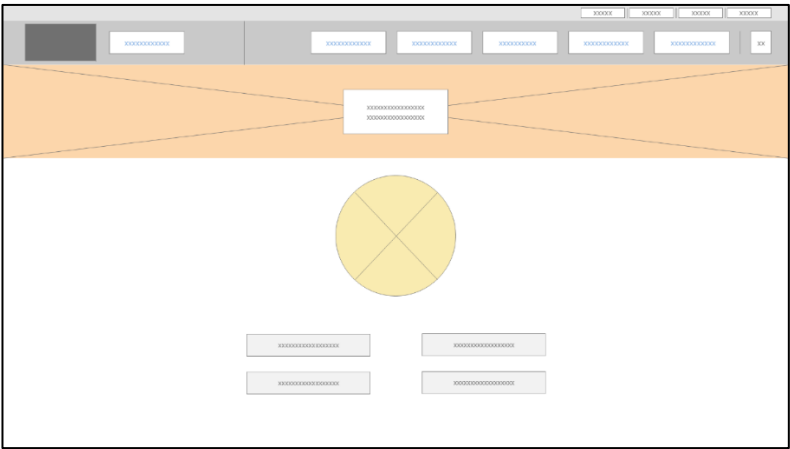




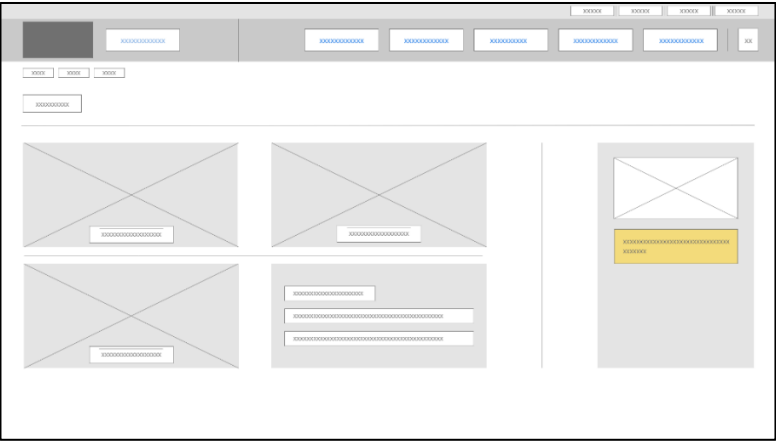
ประวัติ



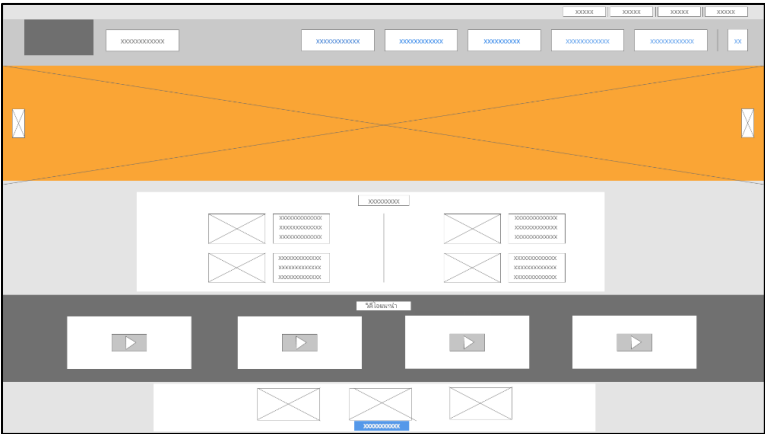
ผู้บริหารและกรรมการ



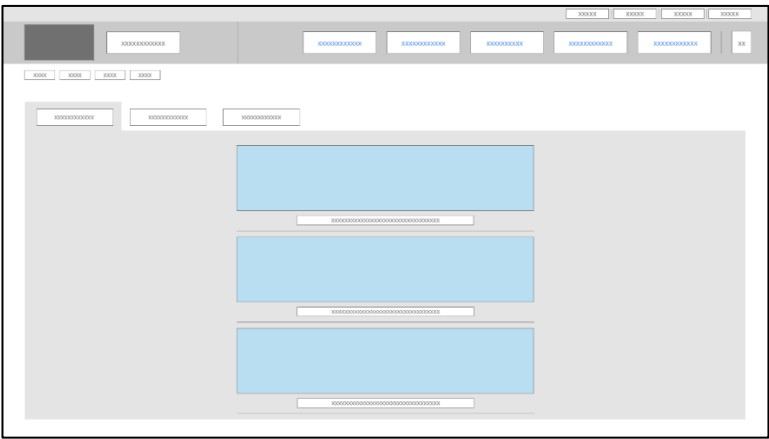
ศิษย์เก่า



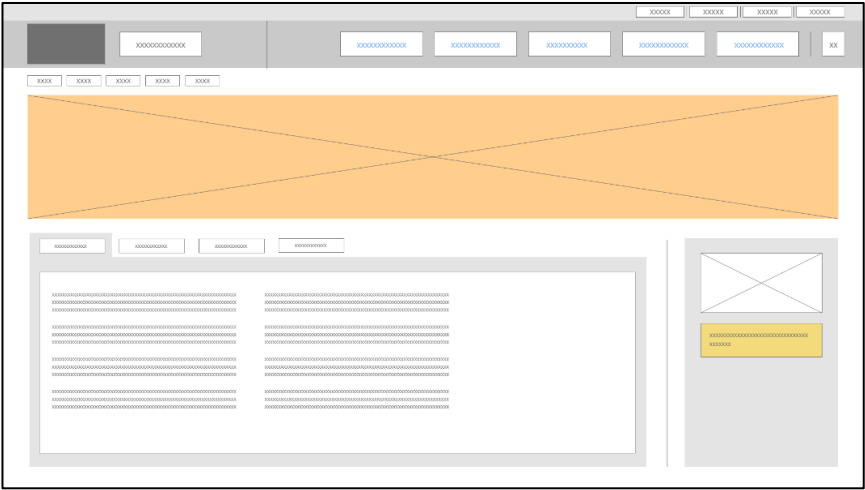
หลักสูตร



หน้าหลัก




หลักสูตรปริญญาตรี




หลักสูตรปริญญา/สาขา


Tablet และ มือถือ (ต่างกันเล็กน้อย)




ติดต่อเรา



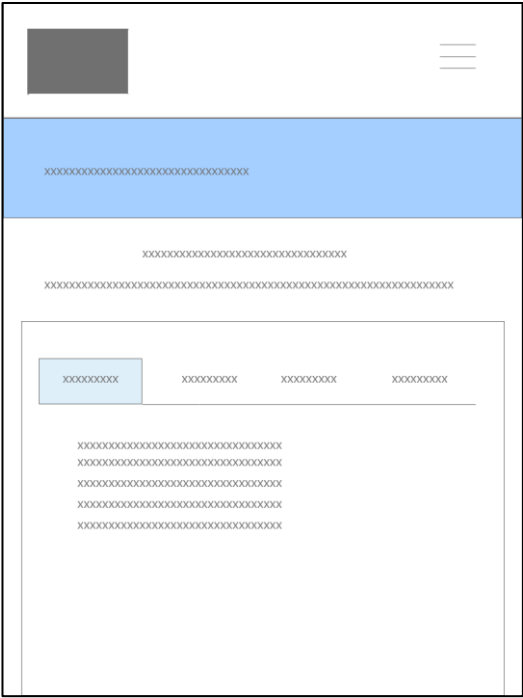
ข่าวเด่น



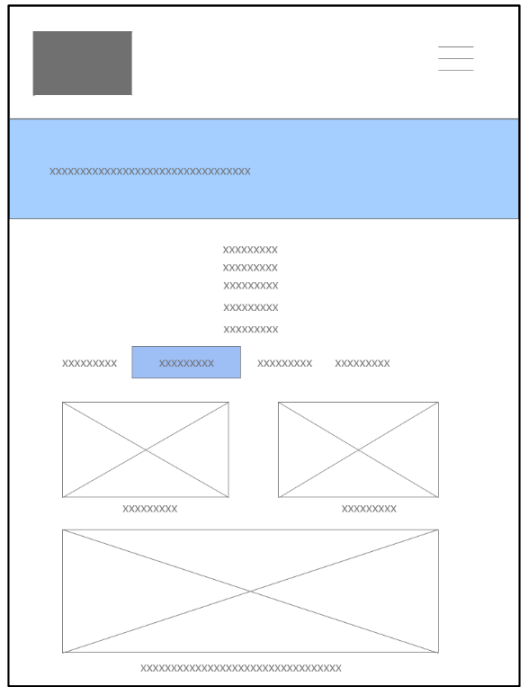
ข่าวทั่วไป




ค่าเล่าเรียน



คำถามที่พบบ่อย




งานวิจัย




ติดต่อเรา



ทุน




บุคลากร

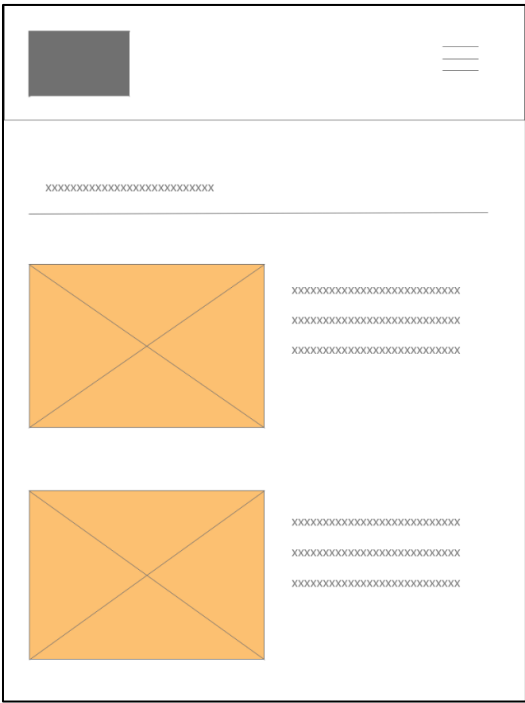


ปฏิทิน





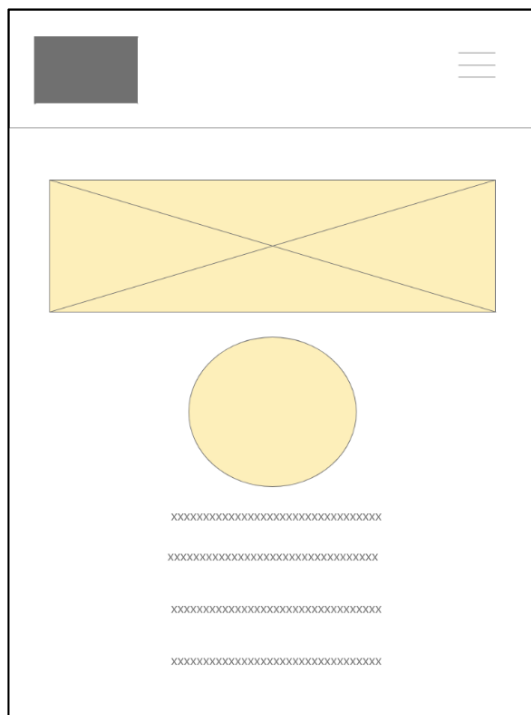
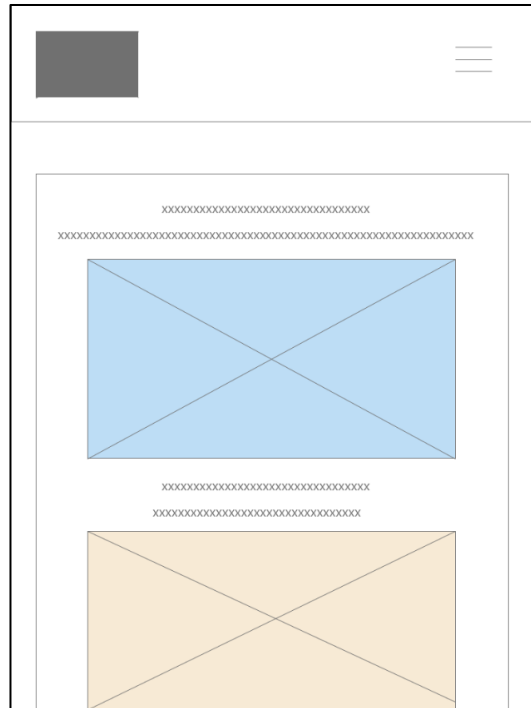
ประวัติ

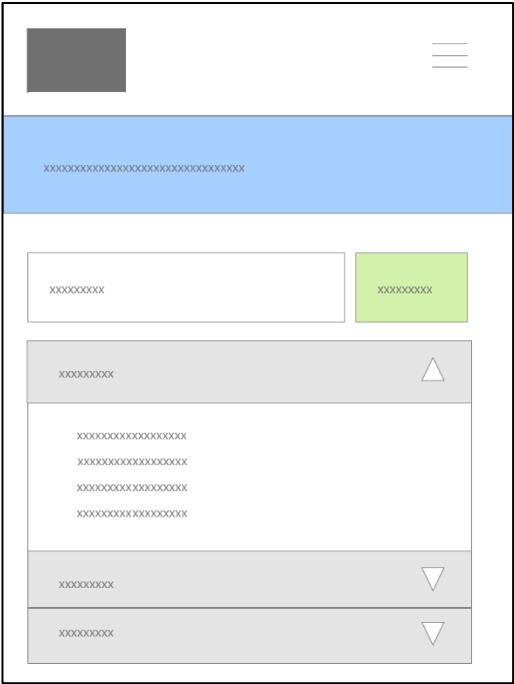


ผู้บริหารและกรรมการ



ร่วมมือ


รับสมัคร







สมัครงาน



หน้าหลัก




หลักสูตร



หลักสูตรป.ตรี

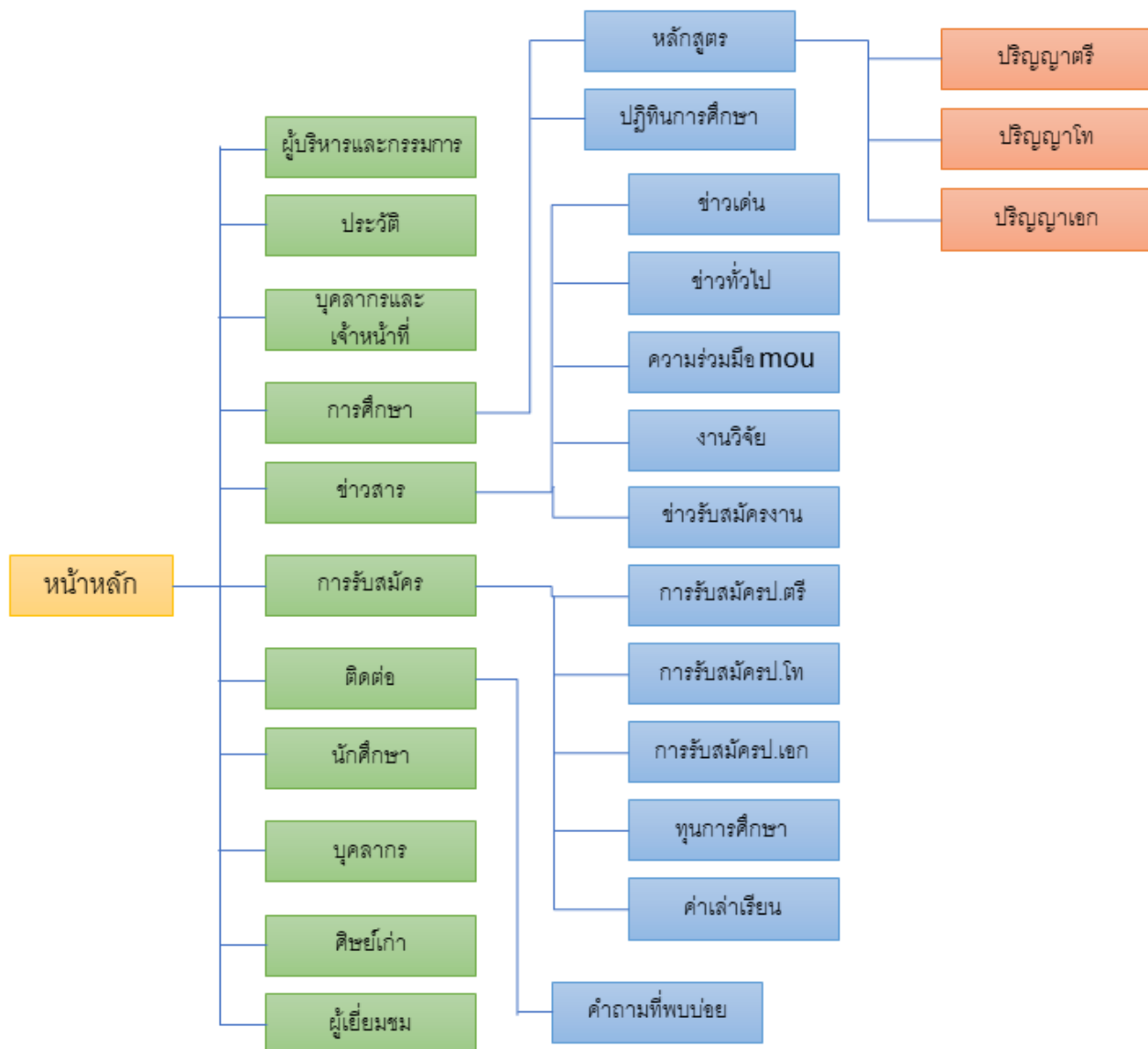
## Information architecture

โครงสร้างแบบลำดับชั้น (Hierarchy Structure) โครงสร้างประเภทนี้จะมีลักษณะแนวคิดคล้ายกับต้นไม้ โดยมีจุดเริ่มต้นที่หน้าแรกก่อนแล้วจึงเข้าสู่เว็บเพจถัดไป ซึ่งอยู่ในลักษณะการแยกออกเป็นหัวข้อต่างๆ และภายในยังมีหัวข้อย่อยที่สามารถแยกออกไปได้อีก เป็นวิธีที่ดีที่สุดวิธีหนึ่งในการจัดระบบโครงสร้างที่มีความซับซ้อนของข้อมูล โดยแบ่งเนื้อหา ออกเป็นส่วนๆ และมีรายละเอียดย่อย ในแต่ละส่วนลด ลักษณะเด่นคือจะมี โฮมเพจ (Homepage) เดียวกันเชื่อมโยงไปสู่เนื้อหา




## Site map and navigation design

ใช้โปรแกรม PowerPoint ในการทำ



## หน้าจอที่ยากที่สุด



เป็นส่วนของ Navbar เพราะว่าเป็นส่วนที่ต้องเพิ่มในส่วนของเมนู บริการสำหรับนักศึกษา บุคลากร ศิษย์เก่า และผู้เยี่ยมชม ทำให้ต้องเพิ่มในส่วนของเมนูบาร์จากเดิมที่ responsive ทำให้มีความยากมากยิ่งขึ้น แก้ไขเพิ่มเติมส่วนที่ไม่แสดงเมื่อโดนโค้ดส่วนอื่นบัง

```
<div class="head-for">
  <div class="for container-nav">
    <nav class="forall">
      <ul>
        <li><a href="html/for-student.html">นักศึกษา</a><span>|</span></li>
        <li><a href="html/for-staff.html">บุคลากร</a><span>|</span></li>
        <li><a href="html/for-old.html">ศิษย์เก่า</a><span>|</span></li>
        <li><a href="html/for-come.html">ผู้เยี่ยมชม</a></li>
      </ul>
    </nav>
  </div>
</div>
```

```
.head-for {
  background-color: #242424;
  padding: 0 2em;
  /* position: fixed; */
}

.for {
  background-color: #242424;
  justify-content: right;
}

.forall span {
  margin-left: 2em;
}

.forall ul {
  /* margin-top: 300px; */
  /* padding-right: 2em; */
  width: 100%;
  list-style: none;
  display: flex;
  background-color: #242424;
}

.forall ul li {
  list-style: none;
  margin-left: 1em;
  padding: 1em 1em 0em;
  font-size: 1.1em;
}

.forall ul li a {
  text-decoration: none;
  color: #001a91;
  transition: all 0.3s ease-out;
```

ได้ตัวอย่างมาจาก : <https://www.youtube.com/watch?v=pgcC5iPJNTw&t=11s>





โค้ดส่วนของ Site map ส่วนล่างของทุกหน้าเว็บ ได้ทำขึ้นมาใหม่เอง โดยเขียน css และ html เอง ทำให้ค่อนข้างยากที่จะทำให้ responsive มีการใส่รูปภาพในส่วนของพื้นหลัง จัดเป็นรูปแบบตาราง และใช้ display ในการจัดรูปแบบของการวางตำแหน่งต่างๆ

```
.end p {
  background-color: black;
  color: white;
  padding-top: 1em;
  padding-bottom: 1em;
  text-align: center;
  margin: 0;
  font-family: 'Kanit';
}

footer {
  position: relative;
  bottom: 0px;
  background: url(../img/flower.jpg) no-repeat;
  background-position: center center;
  background-size: cover;
  width: 100%;
  margin: 0;
  padding: 0;
  color: rgb(8, 8, 8);
  box-sizing: border-box;
  font-family: 'Poppins', sans-serif;
  margin-top: 5rem
}

.mainfoot-content {
  display: flex;
  padding: 1em 8em;
  font-family: 'Kanit';
}

.mainfoot-content .footbox {
  flex-basis: 50%;
  padding: 0em;
}

.footbox h2 {
  font-size: 2em;
  font-weight: 600;
  text-transform: uppercase;
}

.content-footer b {
  font-size: 1.2em;
}

.footbox .content-footer {
  position: relative;
  margin: 1em 0 0 0;
}

.footbox .content-footer:before {
  position: absolute;
  content: '';
  top: 1em;
  height: 0.5em;
  width: 100%;
}

.footbox .content-footer:after {
  position: absolute;
  content: '';
  height: 2px;
  width: 15%;
}

.left7 .content-footer p {
  text-align: justify;
  padding-left: 2em;
}

.content-footer .social a i {
  margin: 1.5em 1em 0 1em;
}

.social a i {
  padding: 0 0.5em;
  font-size: 1.4em;
  background: rgb(218, 218, 218);
  border-radius: 1em;
  color: black;
  transition: all 0.3s ease-out;
}

.social a i:hover {
  background-color: rgb(114, 114, 114);
  color: #FFAC00;
}

.text4 ul li {
  list-style: none;
}
```

```

.center .content-footer .text4 li a {
  font-size: 1rem;
  font-weight: 500;
  padding-left: 10px;
  text-decoration: none;
  color: rgb(56, 56, 56);
  transition: all 0.3s ease-out;
}

.right1 .content-footer .text4 li a {
  font-size: 1rem;
  font-weight: 500;
  padding-left: 10px;
  text-decoration: none;
  color: rgb(56, 56, 56);
  transition: all 0.3s ease-out;
}

.content-footer .text4 li a:hover {
  color: #FFAC00;
}

.end {
  width: 100%;
}

@media screen and (min-width: 768px) and (max-width: 990px) {
  * {
    word-break: keep-all;
  }

  .container-main {
    width: 100%;
  }

  .mainfoot-content {
    padding: 1em 2em;
  }
}

```

```

/*This Media Query use for Mobile View*/
@media screen and (max-width: 767px) {
  .mainfoot-content {
    display: block;
    margin: 0 auto;
    padding: 0 auto;
  }

  .content-footer {
    margin: 0 auto;
  }

  .right1 {
    padding: 0;
    margin: 0;
  }

  .mainfoot-content {
    padding: 1em 2em;
  }
}

/* ----- */
.color{
  background-color: #a7abbe65;
  font-family: "Kanit";
}

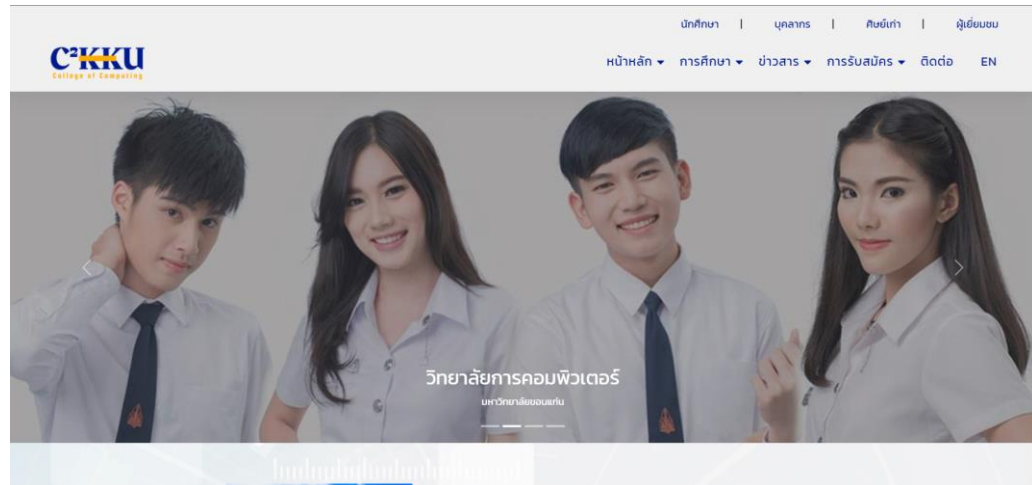
.breadcrumb{
  margin: 0;
  padding: 0.2em;
}

```

## ทดสอบหน้าเว็บจากเบราว์เซอร์

### 1. Chrome

Pc



Tablet




มือถือ



## 2. FireFox

Pc



Tablet




มือถือ



Microsoft Edge

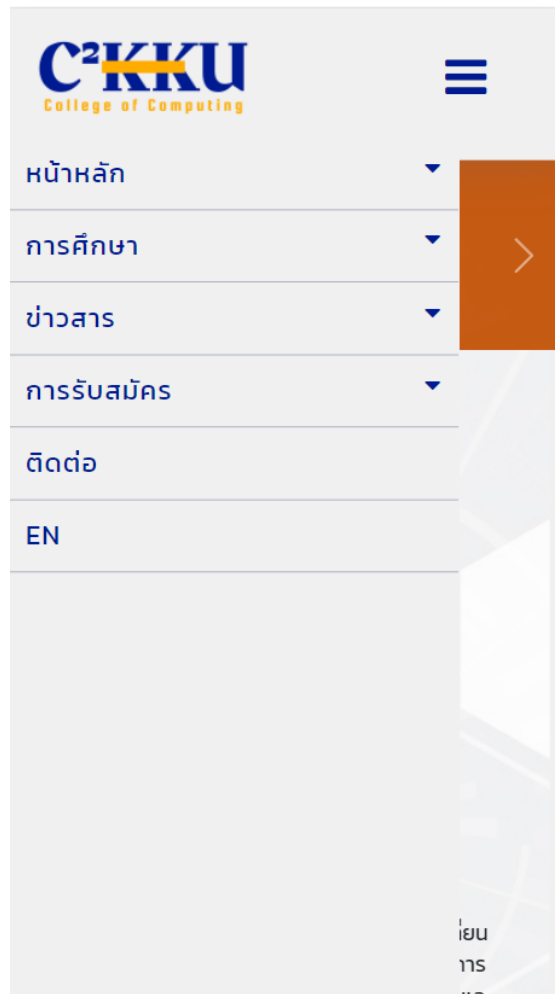
Pc



Tablet



มือถือ



การตรวจสอบโค้ดให้โชว์ทุกหน้าว่าไม่มี error และ warning ทั้ง HTML และ CSS ผลการ  
ตรวจสอบโค้ดจาก W3C Validator ทุกหน้า (ต้องไม่มี errors และ warning)

ยังคงมี errors และ warning อยู่

### รายชื่อสมาชิก

หน้าที่	นางสาวกนกนันท์ พรธษา 633020913-2	นางสาวฉัตรลดา กิมะโน 633020914-0
mockup		✓
Information architecture	✓	
โครงสร้างเว็บ	✓	✓
Design sketches	✓	✓
Wireframe		✓
Site Map and Navigation design	✓	
ผลการValidator	✓	✓
เขียนเนื้อหาในเว็บ	✓	✓



หน้าเว็บที่ทำ	นางสาวกนกนันท์ พรธษา 633020913-2	นางสาวฉัตรลดา กิมะโน 633020914-0
Index	√	
aca-calender	√	
contact	√	
course	√	
degree-com	√	
degree-it	√	
degree-gis	√	
degree-program	√	
executives-director	√	
for-come	√	
for-old	√	
for-staff	√	
for-student	√	
history	√	
know		√
knowhit		√
laorean-tree		√
link-news	√	
master-com	√	
master-it	√	
master-program	√	

mou		√
phd-com	√	
phd-it	√	
phd-program	√	
question		√
samak-ake		√
samak-to		√
samak-tree		√
staff-personnel		
tun	√	√
vijai		√
work		√
footer		√
navbar	√	

รายชื่อสมาชิก		หน้าที่หลัก	ประเมินการทำงานตัวเอง 1-5 (1 คือน้อยที่สุด)
รหัสนักศึกษา	ชื่อ-นามสกุล		
1. 633020913-2	นางสาวกนกนันท์ พรรษา	รับผิดชอบในส่วนของเมนูบาร์ หน้าหลักทั้งหน้า หน้าประวัติหน้าบุคลากร เจ้าหน้าที่ ผู้บริหาร หน้าเนื้อหาข่าว หน้าหลักสูตรต่างๆ หน้าปฏิทินการศึกษา หน้าติดต่อ ผู้เยี่ยมชมเมนูสำหรับ	5
2. 633020914-0	นางสาวฉัตรลดา กิมะโน	รับผิดชอบในส่วนของ footer ของทุกๆหน้า หน้าข่าวสารต่างๆเมนูข่าวสารทั้งหมด งานวิจัย หน้าการรับสมัครทุกระดับ หน้าทุนการศึกษา ค่าเล่าเรียน หน้าคำถามที่พบบ่อย	5

หัวข้อ	ผู้รับผิดชอบ	แก้ไข?	รายละเอียดการแก้ไข
1. Website specification	1,2	x	
2. Design sketches	1,2	x	
3. Wireframe (บอกด้วยว่าใช้โปรแกรมอะไรทำ)	2 (Adobe XD)	x	
4. Mock up (บอกด้วยว่าใช้โปรแกรมอะไรทำ)	2 (Adobe XD)	x	
5. Information architecture	1	x	
6. Site map and navigation design	1	x	
7. อธิบายหน้าจอที่ยากที่สุด (บอกด้วยว่าเอามาจากไหน)	1	x	
8. ทดสอบหน้าเว็บ เปรียบเทียบเบราว์เซอร์ OS	1,2	x	
9. ผลการตรวจสอบโค้ดจาก W3C Validator ทุกหน้า (ต้องไม่มี errors และ warning)	1,2	x	
10. รายชื่อสมาชิกในทีม งานที่แต่ละคนรับผิดชอบ และหน้าที่แต่ละคนทำ	1	/	แก้ไขเอกสารบางส่วน จัดระเบียบเอกสาร เขียนอธิบายแก้ไขเว็บ กรอกรายชื่อและหน้าที่หลักของแต่ละคน

### อธิบายส่วนแก้ไขเว็บ ว่าแก้ไขอะไรบ้าง หน้าไหนบ้าง มีการปรับเปลี่ยนอย่างไร

แก้ไขในส่วนของป้ายข่าวประชาสัมพันธ์หน้าหลัก เอาปุ่มอ่านเพิ่มเติมออกและแก้ไขให้สามารถกดได้ทุกส่วนของเนื้อหาข่าว แก้ไขหน้าอ่านข่าวเพิ่มเติมที่มีป้ายข่าวที่มีเหมือนหลัก แก้ไขเหมือนหน้าหลัก เอาปุ่มอ่านเพิ่มเติมออก และสามารถกดเข้าอ่านเนื้อหาได้จากทุกจุด แก้ไขสีตัวหนังสือ

แก้ไขป้ายจัดอันดับหน้าข่าวเด่น ให้มีขนาดที่พอดี แก้ไขรูปลักษณะให้สวยงามยิ่งขึ้น แก้หน้าสมัคร เปลี่ยนจากปุ่มที่กด  
ไม่ได้ทำให้ดูไม่เป็นปุ่ม หน้าข่าวทั่วไปแก้ไขสีของปุ่มให้ดูสวยงามมากขึ้น