



美容工作室預約網 站

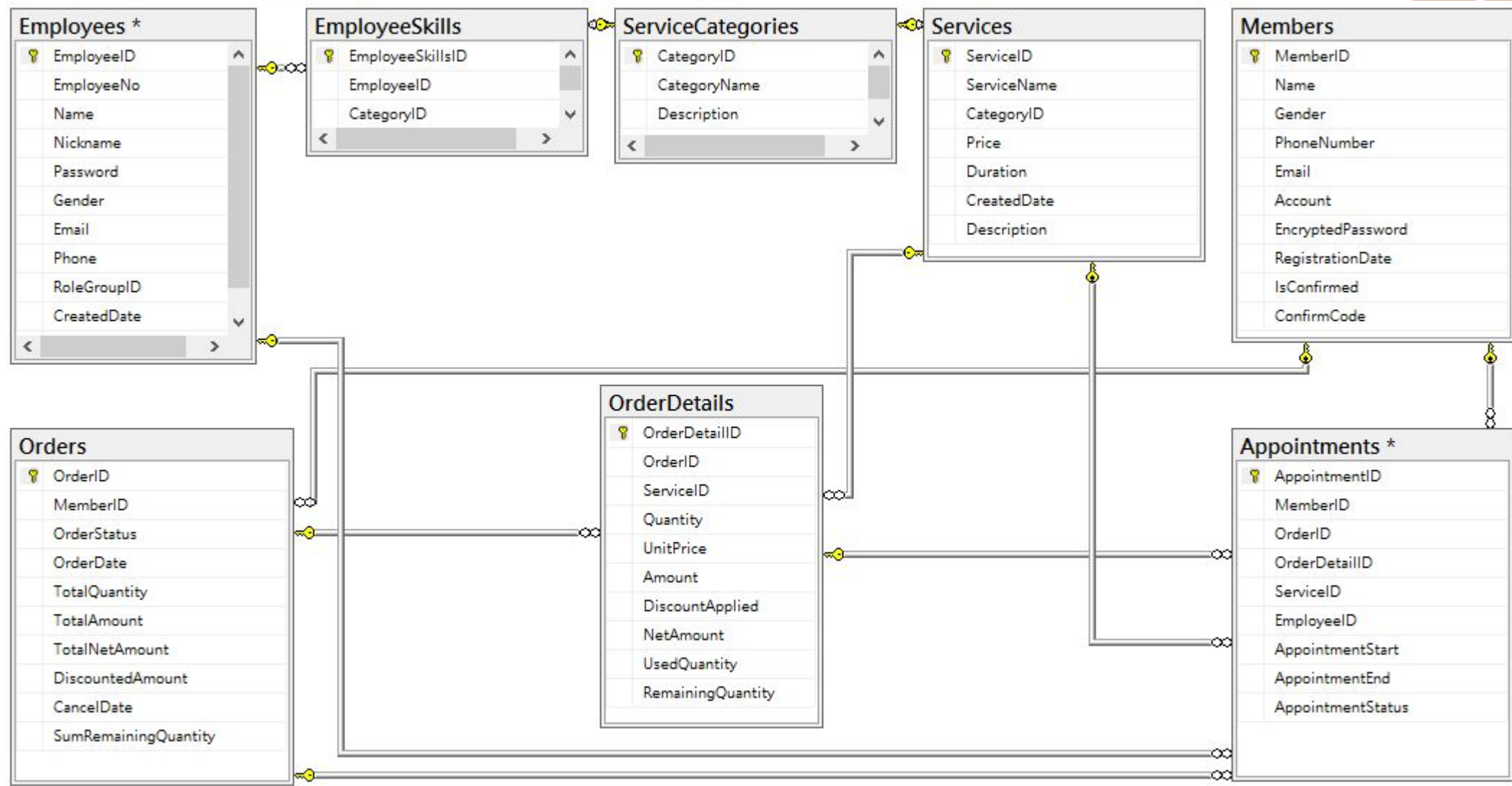
林子涵

01 網站技術

.NET Framework 4.8

	前台	後台
技術	Web API Vue.js	Web API / MVC Vue.js
三層式架構	✓	✓
存取資料庫	Entity Framework	Entity Framework
認證授權	JWT	Cookie認證

02 資料表關聯圖

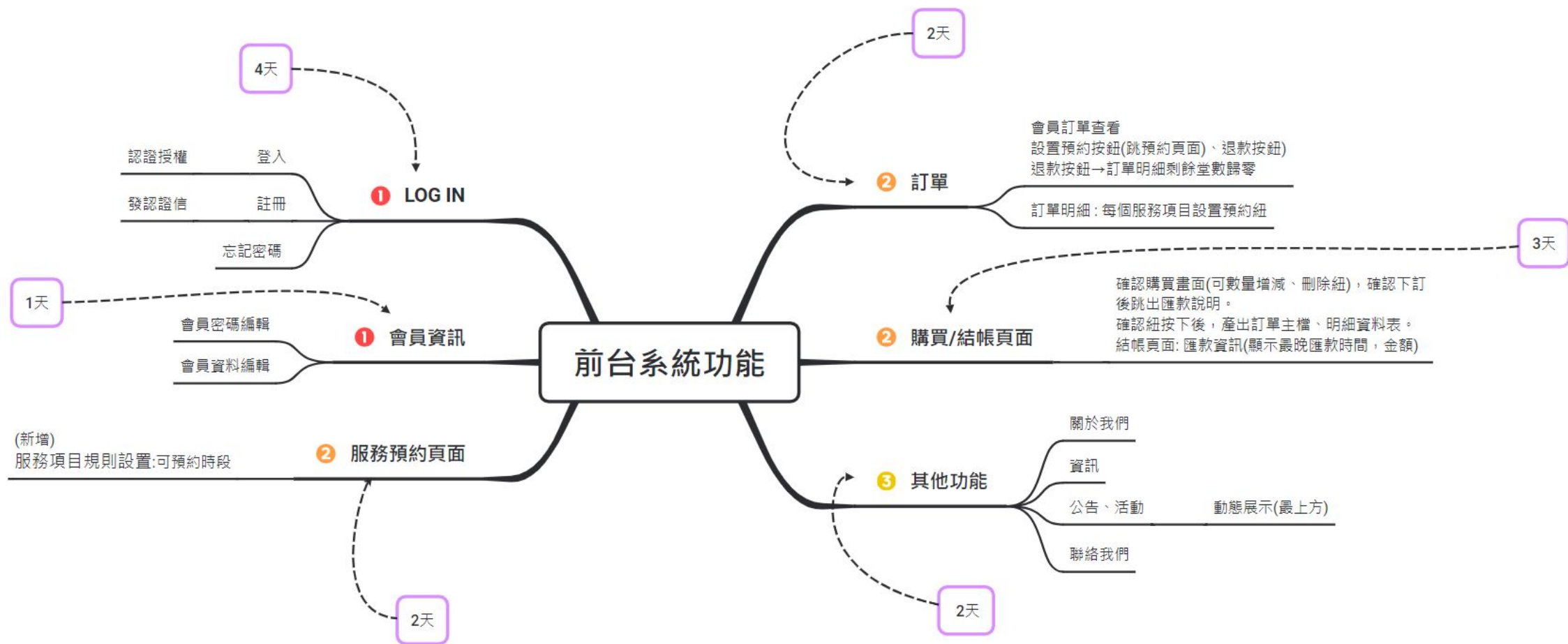


03 作業流程規劃

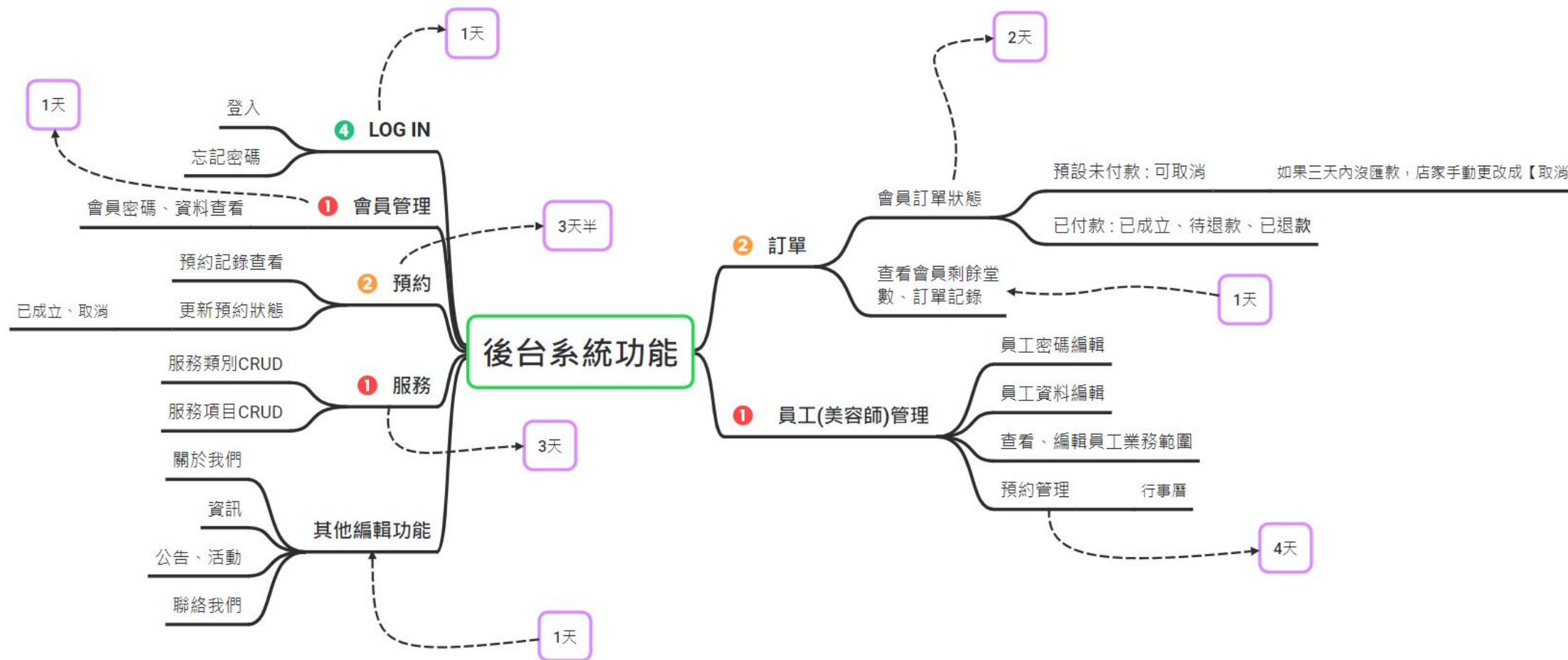
作業	使用工具
網站架構、人天評估	XMind 心智圖
時程規劃	Google schedule
協作模式	Git Hub

前期人天評估

前台



前期人天評估 後台



專案日程

B	C	D	E	F	G	H	I	J	K	L	M	N	O
週一	週二	週三	週四	週五	週六	週日	週一	週二	週三	週四	週五	週六	週日
8/26	8/27	8/28	8/29	8/30	8/31	9/1	9/2	9/3	9/4	9/5	9/6	9/7	9/8
資料表				線條稿									
功能FB修改				寄出資料表	等待資料表FB					寄出線條稿 收到線條稿FB	寄出資料庫	收到線條稿fixed FB	
資料表第一版完成 修FB		"權限設定"查詢 (if else)	資料表fixed 討論： 人天計算 確認task 頁面線條稿分工	畫線條稿 討論： 程式 資料表串聯關係 分工 補好project task form				線條稿 資料表串聯分 工	線條稿 資料表檢查	分工前端作業： 先開始簡單功能 的前端作業	修改線條稿、資 料表 定位網站亮點 著重功能為？		
9/9	9/10	9/11	9/12	9/13	9/14	9/15	9/16-9/25			9/26	9/27-9/30		10/1
前端作業				分工討論	自行作業 I		自行作業 I			分工討論	自行作業 II		✖
													complete
前端作業第一段落 1. 協作github 2. sql資料庫測試 3. 功能難易度分工(難的大功能先：預約功能)				開始分工作業			9/20 前后台檔案合併(github)			二次分工討論	9/30 更新資料庫		作業結束 開始微修樣 式
除bug 繼續做完				會員頁			9/16 會員TOKEN 認證、授權 9/24 會員資料密碼編輯			購物車完成 註冊認證信功能	9/27 訂單、訂單明細前端完成 9/29 訂單、訂單明細串接完成 9/30 和佳伶講授權抓id的事、 改訂單CSS		
							後台服務項目與類別的CRUD 前台商品頁展示、選購功能				前台預約頁面、預約明細頁的 前端設計與後端程式		
							後台員工專區、會員專區				後台訂單頁面、預約頁面、首 頁、登入頁面、留言板		

04 負責項目

網站功能

- 前台網站
- 註冊發信功能
- 登入
- JWT認證授權
- 會員資料、密碼編輯
- 加入購物車(Localstorage合併)
- 購物車
- 訂單 / 訂單明細
- 預約頁面API串接

專案管理

- 擬定團隊製作流程
- 網站功能架構分析
- 擬定製作人天
- 時程表排定
- 建立GitHub檔案, 協助組員使用
- 追蹤進度並調整團隊作業

05 網站認證授權

Json Web Token

