


2016臺灣大學國際手球邀請賽比賽攻守技術分析表

大會名稱		2016臺灣大學國際手球邀請賽												地點	臺北市 / 國立臺灣大學綜合體育館										場次	51															
A	新加坡國訓 SNDT										B	浸大 HKBU						日期	2016/7/9		時間	16:20		組別	男子組																
比賽結果		A		B		上半時		A		B		下半時		A		B		延長賽 I		A		B		延長賽 II		A		B		罰球決勝		A		B		賽別		D組預賽			
		22		25				14		14				8		11																									
A		新加坡國訓 SNDT										攻擊次數				攻擊成功率				射門成功率				球隊暫停				第1次		第2次		第3次									
												62				35.48				48.89																					
號碼	姓 名	射門														攻擊						防守			罰則																
		全部			6公尺		側翼		9公尺		7公尺		快攻		突破		越區	助攻	傳失	走步	兩次	其它	截球	封球	YC	2'	RC	DR													
		得分	次數	%	得分	次數	得分	次數	得分	次數	得分	次數	得分	次數	得分	次數																									
2	Clarence Chua	0	0																1																						
4	H. F. See	4	6	67	1	1		2					2	2	1	1			2																						
7	K. C. Teo	8	17	47	2	2	2	7		1		1	2	3	2	3	1		1																						
9	W. M. Khoo	2	5	40		1			1	3					1	1	1	1	2				1		1	1															
13	K. S. Lee	5	10	50		3				2	3	3			2	2			4	1																					
19	Z. J. Ong	0	0																																						
21	J. K. Teo	0	2	0						2									3	1																					
24	Y. F. Boo	0	0																																						
26	J. H. Lin	0	0																																						
42	Y. C. Tay	0	0																																						
44	Q. J. Lim	0	0																																						
71	S. H. Teo	3	5	60			1	2	2	3								1		2																					
77	C. S. Fu	0	0																																						
99	L. K. Lim	0	0																																						
		0	0																																						
		0	0																																						
合 計		22	45	49	3	7	3	11	3	11	3	4	4	5	6	7	3	1	15	2	0	0	1	1	2	3	0	0													
守門員		全部			6公尺			側翼			9公尺			7公尺			快攻			突破			全部 (含門外)																		
		封擋	射次	% (1)	封擋	射次	%	封擋	射次	%	封擋	射次	%	封擋	射次	%	封擋	射次	%	封擋	射次	%	封擋	門外	總射次	% (2)															
26	J. H. Lin	5	16	31.3	1	5	20	1	2	50	1	1	100	1	3	33	0	1	0	1	4	25	5	4	20	45.0															
42	Y. C. Tay	4	18	22.2	0	3	0	4	9	44	0	0		0	1	0	0	3	0	0	2	0	4	4	22	36.4															
		0	0		0	0		0	0		0	0		0	0		0	0		0	0		0	0	0																
合 計		9	34	26.5	1	8	13	5	11	45	1	1	100	1	4	25	0	4	0	1	6	17	9	8	42	40.5															


2 Clarence Chua

1/1		
2/2		
1/1	0/1	

4 H. F. See

1/1	0/1	6/6
0/2		0/2
	1/1	

7 K. C. Teo

		1/1
0/1		
1/1		

9 W. M. Khoo

		1/1
1/2	0/1	2/3
	1/1	0/1

13 K. S. Lee


19 Z. J. Ong

0/1		
		0/1

21 J. K. Teo


24 Y. F. Boo


26 J. H. Lin


42 Y. C. Tay


44 Q. J. Lim

		2/2
1/1		

71 S. H. Teo


77 C. S. Fu


99 L. K. Lim



2/3	0/1	10/10
3/7	0/1	2/5
3/3	2/3	0/2

球隊整體

吊球	Goals/Shots	反旋
M4	M: Missed Shots	M6
M1	BS: Blocked Shots	M3

Player

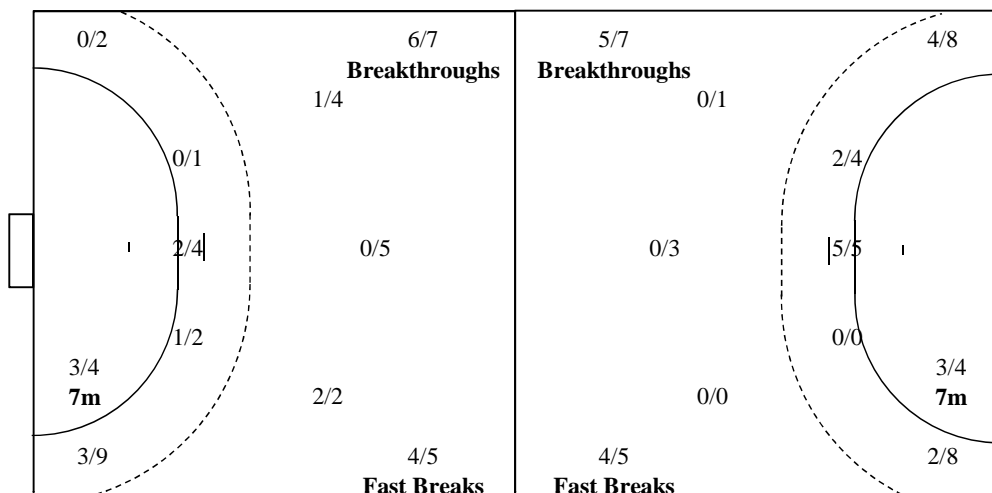
Offence 新加坡國訓 SNDT  
22/45 (Goals/Shots)

Defence

Goalkeepers  
Saves/Shots

守門整體	
Saves/Shots	
1	1
0/1	1/1 0/3
1	1/2 4/9
2	1/7 2/6 0/5

守門7M整體	
Saves/Shots	
1/2	0/1
	0/1



0/1		0/1
		3/5
1	1/4 1/3 0/2	

26 J. H. Lin

1	1
	1/1 0/2
1	1/2 1/4
1	0/3 1/3 0/3

42 Y. C. Tay


得分：射門得分數 次數：射門次數 %：射門成功率 球點九宮格(格內區分9個射點，格外：吊球、旋轉球、門外及被普通球員封擋) 封擋：守門員封擋 射次：對手射門次數 % (1)：守門員防禦率 % (2)：含射出門外防禦率 YC：黃牌(警告) 2'：退場 RC：紅牌(取消資格) DR：取消資格+報告

2016臺灣大學國際手球邀請賽比賽攻守技術分析表

大會名稱	2016臺灣大學國際手球邀請賽								地點	臺北市 / 國立臺灣大學綜合體育館								場次	51	
A	新加坡國訓 SNTDT					B	浸大 HKBU					日期	2016/7/9		時間	16:20		組別	男子組	
比賽結果	A	B	上半時	A	B	下半時	A	B	延長賽 I	A	B	延長賽 II	A	B	罰球決勝	A	B	賽別	D組預賽	
	22	25		14	14		8	11												



B		浸大 HKBU										攻擊次數		攻擊成功率		射門成功率		球隊暫停					第1次		第2次		第3次		
												62		40.32		55.56							17:38		35:26		50:31		
號碼	姓 名	射門														攻擊					防守		罰則						
		全部			6公尺		側翼		9公尺		7公尺		快攻		突破		越區	助攻	傳失	走步	兩次	其它	截球	封球	YC	2'	RC	DR	
		得分	次數	%	得分	次數	得分	次數	得分	次數	得分	次數	得分	次數	得分	次數													
1	李凱龍	0	0																										
3	吳嘉裕	1	1	100								1	1																
7	陳凱量	5	8	63	1	1	3	5					1	1	1	2			1					1					
12	羅家樂	0	0																										
14	李斌鳴	4	7	57	2	2	2	5										1						1	1				
17	陳浩霖	3	6	50	2	3	1	3										1							1				
19	譚祖文	5	8	63	1	2				3	4			1	2		2	3			1				1				
25	李嘉豪	1	4	25				3				1	1					3	1										
33	袁晞彥	5	10	50					4			2	2	3	4			1	2	1			1	1					
89	甘鎮陞	1	1	100	1	1												2											
	黃澤橋	0	0																										
	梁嘉威	0	0																										
	譚祖文	0	0																										
	馮煒誠	0	0																										
	陳浩諺	0	0																										
		0	0																										
合 計		25	45	56	7	9	6	16	0	4	3	4	4	5	5	7	2	2	11	4	1	1	1	1	1	2	3	0	0
守 門 員		全部			6公尺			側翼			9公尺			7公尺			快攻			突破			全部 (含門外)						
		封擋	射次	%(1)	封擋	射次	%	封擋	射次	%	封擋	射次	%	封擋	射次	%	封擋	射次	%	封擋	射次	%	封擋	門外	總射次				%(2)
1	李凱龍	13	35	37.1	2	5	40	3	6	50	5	8	63	1	4	25	1	5	20	1	7	14	13	6	41	46.3			
		0	0		0	0		0	0		0	0		0	0		0	0		0	0		0	0	0				
		0	0		0	0		0	0		0	0		0	0		0	0		0	0		0	0	0				
合 計		13	35	37.1	2	5	40	3	6	50	5	8	63	1	4	25	1	5	20	1	7	14	13	6	41	46.3			

Figure 1 displays a 3x3 grid of 30 3x3 matrices, each representing a player's performance. The matrices are arranged in three rows of three. The first row contains matrices for players 1 (李凱龍), 3 (吳嘉裕), 7 (陳凱量), 12 (羅家樂), 14 (李斌鳴), and 17 (陳浩霖). The second row contains matrices for players 19 (譚祖文), 25 (李嘉豪), 33 (袁晞彥), 89 (甘鎮陞), and two empty matrices. The third row contains two empty matrices, followed by a summary row with headers for Goals/Shots, Missed Shots, Blocked Shots, and a Player column.



得分：射門得分數 次數：射門次數 %：射門成功率 球點九宮格(格內區分9個射點，格外：吊球、旋轉球、門外及被普通球員封擋) 封擋：守門員封擋  
射次：對手射門次數 %(1)：守門員防禦率 %(2)：含射出門外防禦率 YC：黃牌(警告) 2'：退場 RC：紅牌(取消資格) DR：取消資格+報告