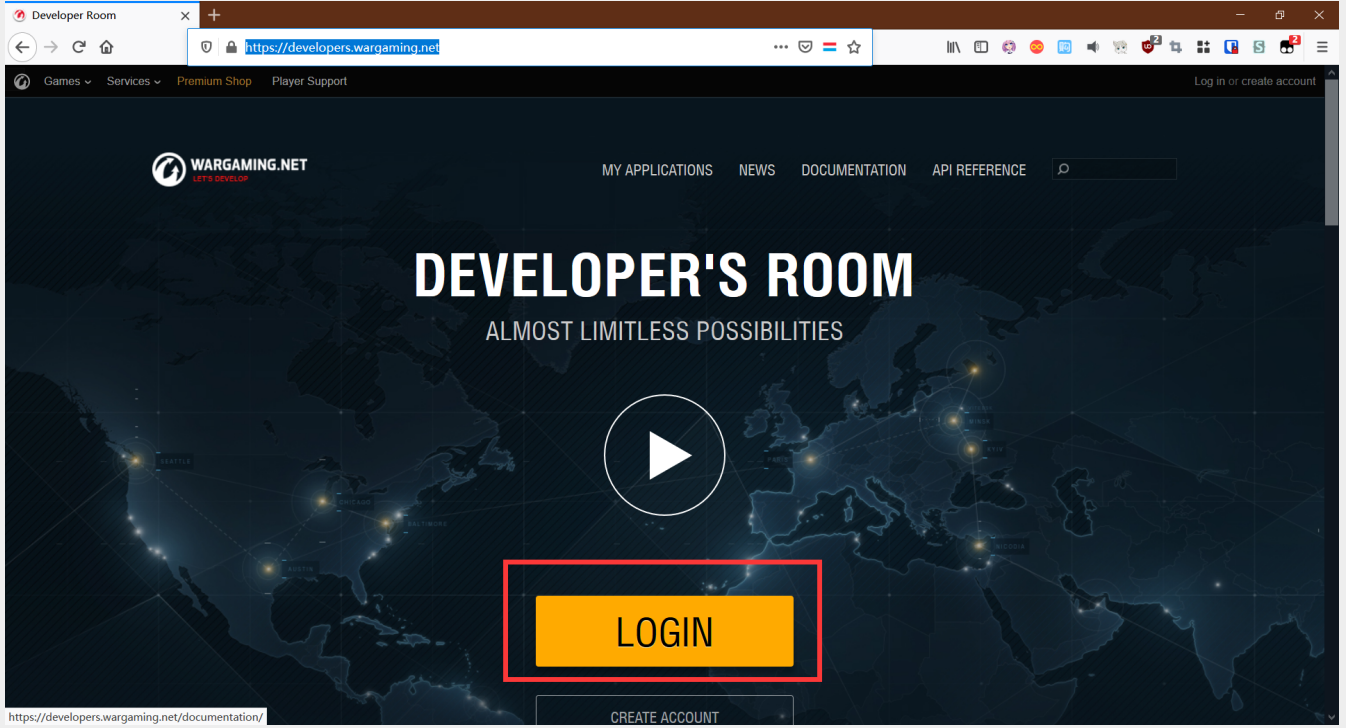
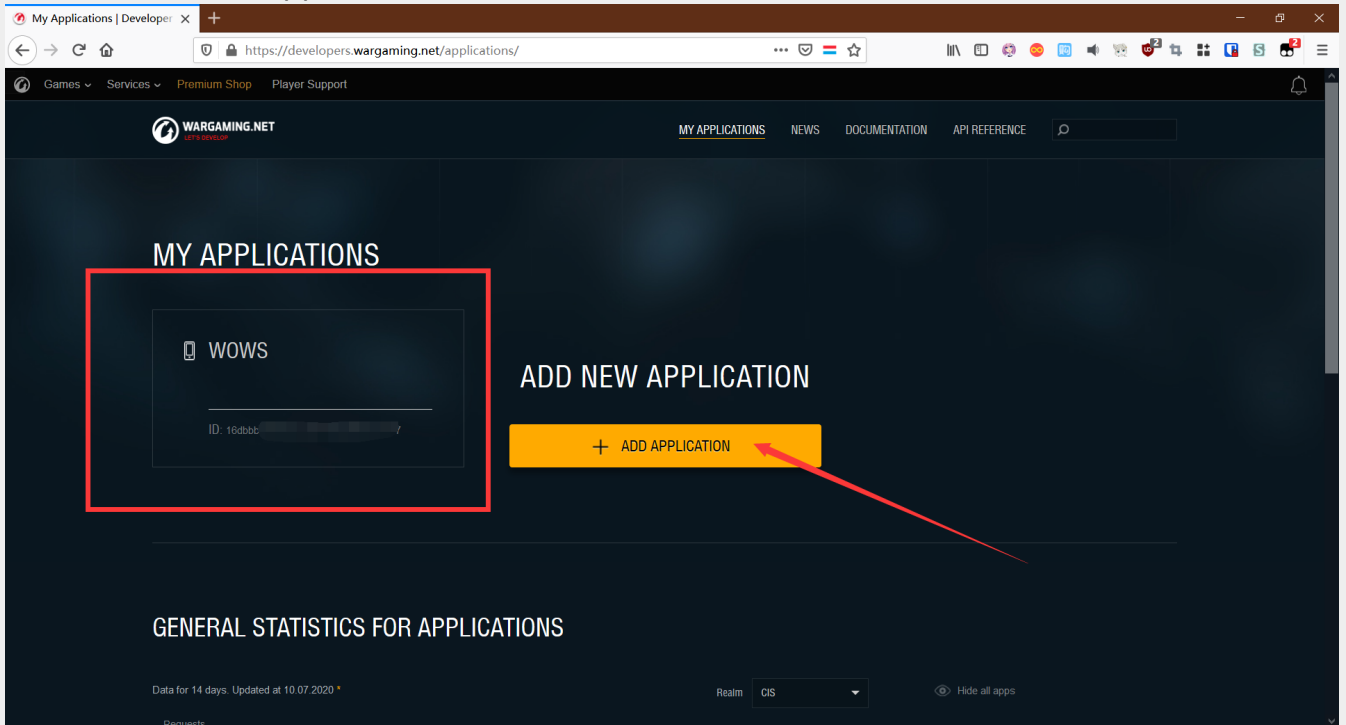


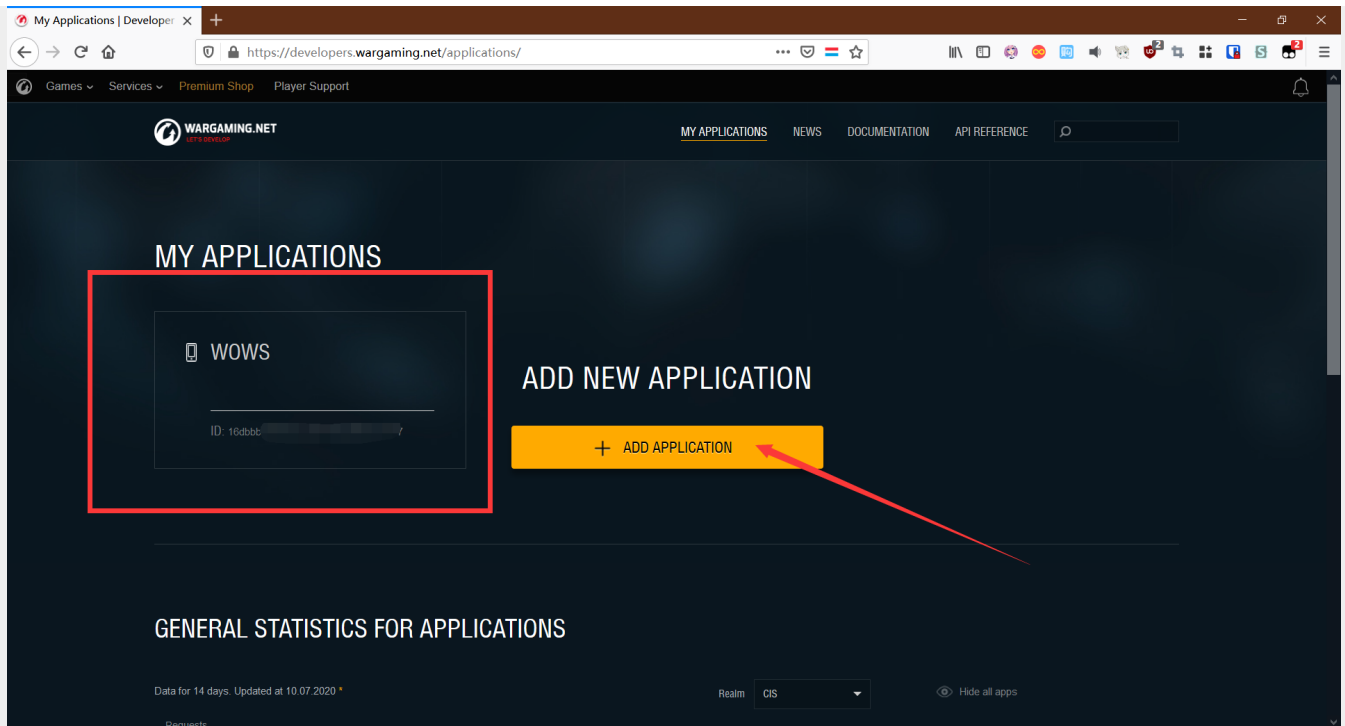
如何使用

1. 首先打开这个链接 <https://developers.wargaming.net/>
2. 点击login,登录进去你的账号



3. 登陆之后点击My Applications
4. 我这里已经有一个Applications了,没有用的过应该没有,点击申请一下,之后随便填一下就行





5. 然后你就会获得一个新的applactionsid,复制这个ID. 打开WOWS.SEARCH根目录下的JS文件中的main.js文件(右击编辑,或者选择记事本打开).
6. 将你获得的ID复制到这里,然后就可以使用了.(注意一定要将ID放在"里面)

```
*main.js - 记事本
文件(F) 编辑(E) 格式(O) 查看(V) 帮助(H)
//这里填入你获取的application_id
var str_application_id = "16dbbc";
//输入后自动加载玩家ID模糊查找的方法
function autoGetAccount_id() {
    var str_area = $("#area").val();
    var str_search_Nickname = $("#searchNickname").val();
    var json_account_id_list = getAccount_id(str_search_Nickname, str_area);
    $("#searchNicknamedataList").empty();
    for (var i = 0; i < json_account_id_list.data.length; i++) {
        $("#searchNicknamedataList").append("<option>" + json_account_id_list.data[i].nickname + "</option>");
    }
}
//获得ID
function getAccount_id(str_nickname, str_area) {
    var json_returnValue;
    $.ajax({
        timeout: 3000,
        url: "https://api.worldofwarships." + str_area + "/wows/account/list/",
        context: document.body,
        async: false,
        type: "post",
        data: {
            application_id: str_application_id,
            search: str_nickname
        },
        success: function(parm) {
            json_returnValue = parm;
        }
    });
    return json_returnValue;
}
//获得基本数据
```

*main.js - 记事本

文件(F) 编辑(E) 格式(O) 查看(V) 帮助(H)

//这里填入你获取的application_id
var str_application_id = '1234567890';
//输入后自动加载玩家ID模糊查找的方法
function autoGetAccount_id() {
 var str_area = \$("#area").val();
 var str_search_Nickname = \$("#searchNickname").val();
 var json_account_id_list = getAccount_id(str_search_Nickname, str_area);
 \$("#searchNicknamedataList").empty();
 for (var i = 0; i < json_account_id_list.data.length; i++) {
 \$("#searchNicknamedataList").append("<option>" + json_account_id_list.data[i].nickname + "</option>");
 }
}
//获得ID
function getAccount_id(str_nickname, str_area) {
 var json_returnValue;
 \$.ajax({
 timeout: 3000,
 url: "https://api.worldofwarships." + str_area + "/wows/account/list/",
 context: document.body,
 async: false,
 type: "post",
 data: {
 application_id: str_application_id,
 search: str_nickname
 },
 success: function(parm) {
 json_returnValue = parm;
 }
 });
 return json_returnValue;
}
//获得基本数据

第 2 行, 第 37 列100%Windows (CRLF)UTF-8