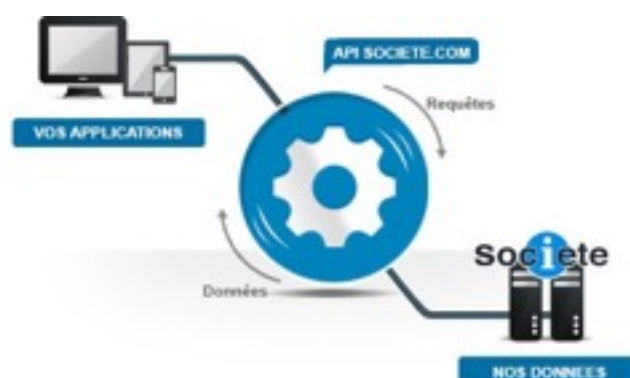




## API PRO SOCIETE.COM

Connectez vos applications et vos systèmes informatiques  
directement aux données de la base [societe.com](https://societe.com)



---

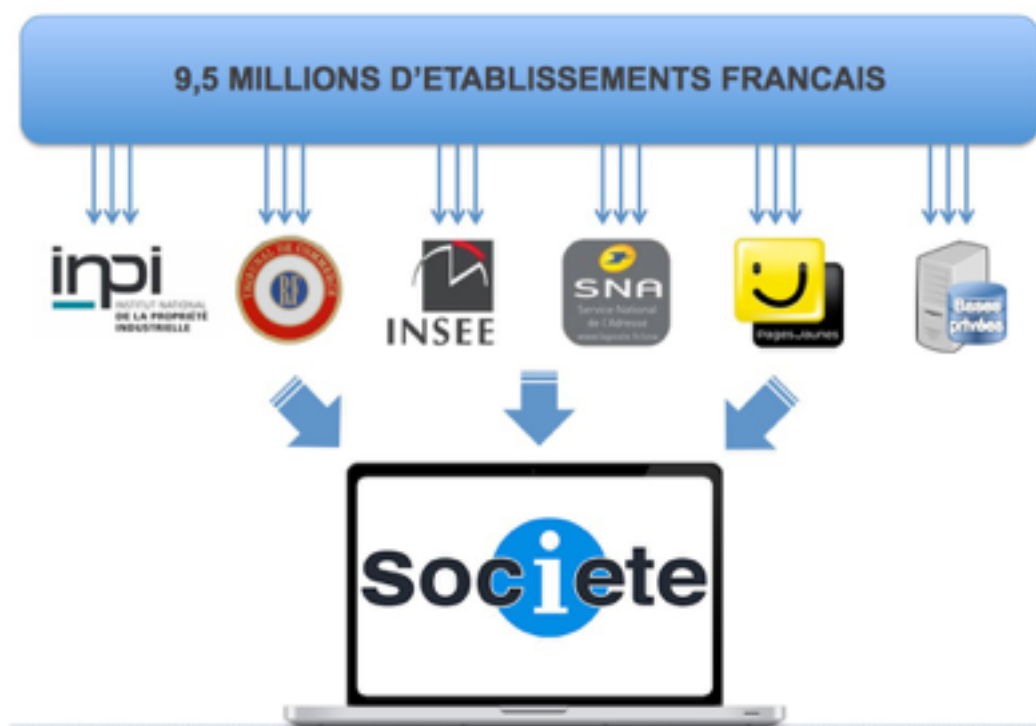
## LE SERVICE

Retrouvez la qualité des données **societe.com** directement dans vos applications embarquées, web ou mobiles.

---

Depuis plus de 15 ans, Societe.com est le leader de l'information légale, juridique et financière sur les entreprises françaises. Chaque mois, près de 10M de visiteurs consultent nos pages et utilisent nos données au quotidien. Analyse de solvabilité, état des procédures collectives, vérification de la santé financière, recherche de liens entre mandataires, ... sont tant d'utilisations rencontrées sur nos sites internet Societe.com et Dirigeant.com.

Chaque jour, les équipes de Societe.com agrègent et organisent des données venues de dizaines de bases différentes pour une restitution la plus simple possible et compréhensible par tous.



Le service **API Pro** de societe.com permet d'accéder en temps réel aux données de la totalité de la base des entreprises françaises, mises à jour quotidiennement. Ainsi, vos applications embarquées, web ou mobile présenteront des données toujours fraîches et fiables.

Vos internautes ne rempliront plus les champs de votre formulaire au hasard, vos commerciaux ne se présenteront plus devant des vitrines fermées, et vos télé-opérateurs n'appelleront plus des sociétés en liquidation judiciaire !

---

# LE FONCTIONNEMENT

Envoyez une requête à notre API Pro et recevez immédiatement une réponse contenant les données demandées.

---

Fonctionnant comme nos sites internet Societe.com ou Dirigeant.com, le service **API Pro** vous permet d'interroger notre moteur de recherche de manière à trouver l'entreprise sur laquelle vous voulez des renseignements. Une fois l'entreprise identifiée, notre service **API Pro** vous permet de récupérer toutes les informations légales, juridiques et financières sur cette dernière.

## Connexion au service API Pro

L'interrogation du service **API Pro** se fait via le protocole HTTPS avec la méthode **GET** sur l'url suivante suivi de différents paramètres.

```
https://api.societe.com/cgi-bin/
```

Sauf exception contractuelle, le nombre d'interrogation est limité à deux requêtes par seconde pour éviter de saturer le service.

## Les 3 modes d'interrogation du service API Pro

Vous connaissez la clé SIREN ou SIRET de l'entreprise ou de l'établissement sur lequel vous cherchez à récupérer le détail complet. Dans ce cas là, vous utilisez le service **DETXML** sur l'url suivante suivi de différents paramètres :

```
https://api.societe.com/cgi-bin/detxml
```

Vous ne connaissez pas la clé SIREN de l'entreprise sur laquelle vous désirez récupérer des informations. Il est donc nécessaire de faire une recherche d'entreprise au préalable via notre service de recherche d'entreprises **LISTEXML** sur l'url suivante suivi de différents paramètres (raison sociale, le nom d'un dirigeant, le code d'activité, le département, ...) :

```
https://api.societe.com/cgi-bin/listexml
```

Vous ne connaissez pas la clé SIRET de l'établissement sur lequel vous désirez récupérer des informations. Il est donc nécessaire de faire une recherche d'entreprise au préalable via notre service de recherche d'entreprises **LISTEENSXML** sur l'url suivante suivi de différents paramètres (le nom de l'établissement, la rue, le code postal, la ville, le code d'activité, ... )

```
https://api.societe.com/cgi-bin/listeensxml
```

## Identification au service API Pro

Pour toute requête d'interrogation au service **API Pro**, et quelque soit le mode choisi, il est nécessaire de s'identifier en envoyant deux paramètres préalables : votre identifiant (**USER**) et votre mot de passe (**PASS**) de la manière suivante :

```
https://api.societe.com/cgi-bin/listxml?user=test&pass=mdp
```

## Réponses du service API Pro

Chaque requête d'interrogation renvoie une liste de résultats au format XML du type :

```
<main>
<no type="siren">428116066</no>
<deno>SOCIETE SAS</deno>
<adresse>8 Rue de Villiers</adresse>
<codepostal>75008</codepostal>
<commune>PARIS 08</commune>
```

Vous pouvez alors récupérer les informations entre les balises pour alimenter directement vos applications embarquées, web ou mobiles.

## Indisponibilité du service API Pro

En cas d'indisponibilité du service **API Pro** (problème technique remonté par l'applicatif, indisponibilité totale, serveur injoignable, ...) il est possible de se connecter, avec les mêmes identifiants, au serveur de secours (**BACK**) à l'adresse suivante :

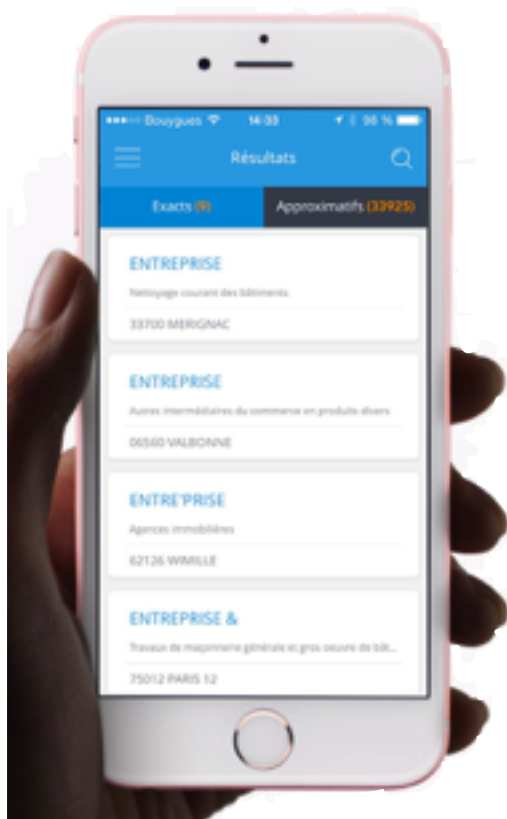
```
https://back.api.societe.com/cgi-bin/
```

## Choix du format de réponse (XML, JSON, Array PHP)

En développement, uniquement XML à ce jour.

# BUSINESS CASE 1 : APPLICATION MOBILE

L'API Pro vous permettra d'enrichir vos applications mobiles privées avec l'intégralité des données Societe.com



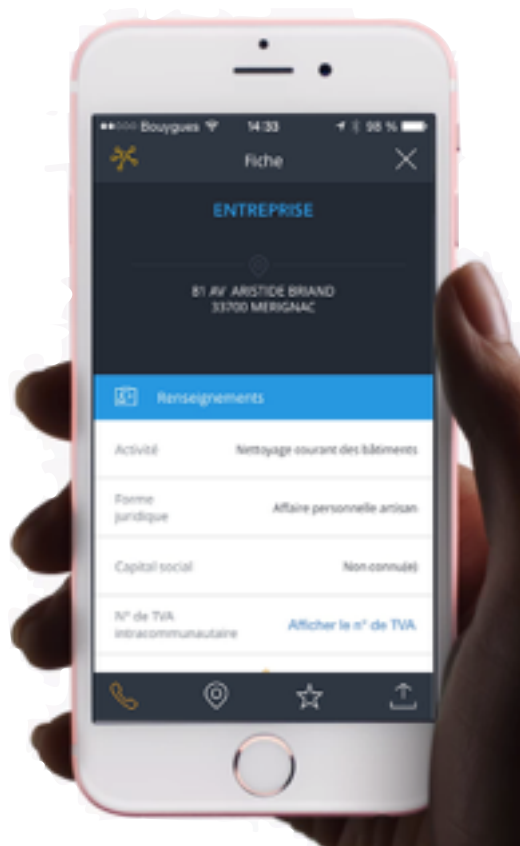
## Créez des listes résultats de recherches

En interrogeant notre **API Pro** avec une raison sociale, le nom d'un dirigeant, ou un nom d'établissement, vous recevrez en retour un flux d'informations qui vous permettra de créer des listes d'entreprises agrémentées de quelques informations essentielles. Ces listes pourront être cliquables et redirigeront vers une fiche détaillée de l'entreprise

## Enrichissez vos fiches entreprise avec nos données.

En interrogeant une nouvelle fois notre **API Pro** avec le lien fourni dans la liste, vous pourrez afficher le détail des informations concernant l'entreprise sélectionnée.

Ainsi vos collaborateurs auront accès directement sur vos applications privées à toutes les données Societe.com mises à jour quotidiennement. Finies les visites chez des clients dont les entreprises sont radiées, liquidées ou qui ont déménagé.



N°Indigo 0 826 10 96 86  
8,19 € TTC / MN

SOCIETE SAS, Societe.com et Dirigeant.com, 5 rue de la Terrasse F - 75017 PARIS- Télécopie : +33 (0)1.42.12.90.35

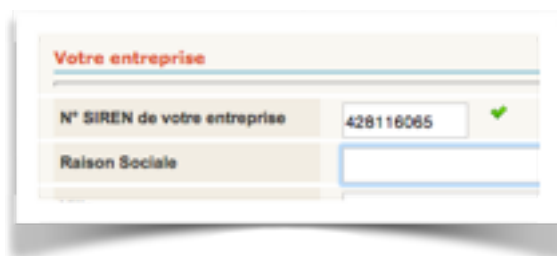
Société par actions simplifiée au capital de 76 000,00 euros - RCS Paris B 428 116 065 - NAF 5819Z - N° de TVA Intracommunautaire : FR16428116065

## BUSINESS CASE 2 : FORMULAIRES WEB BtoB

L'API Pro vous permettra d'améliorer la pertinence de vos leads BtoB récupérés via des formulaires web.

### Vérifiez les données renseignées par vos internautes

Pour tous vos formulaires web BotB, vous pourrez vérifier les champs renseignés par les utilisateurs de votre site internet en effectuant un simple appel à notre **API Pro**

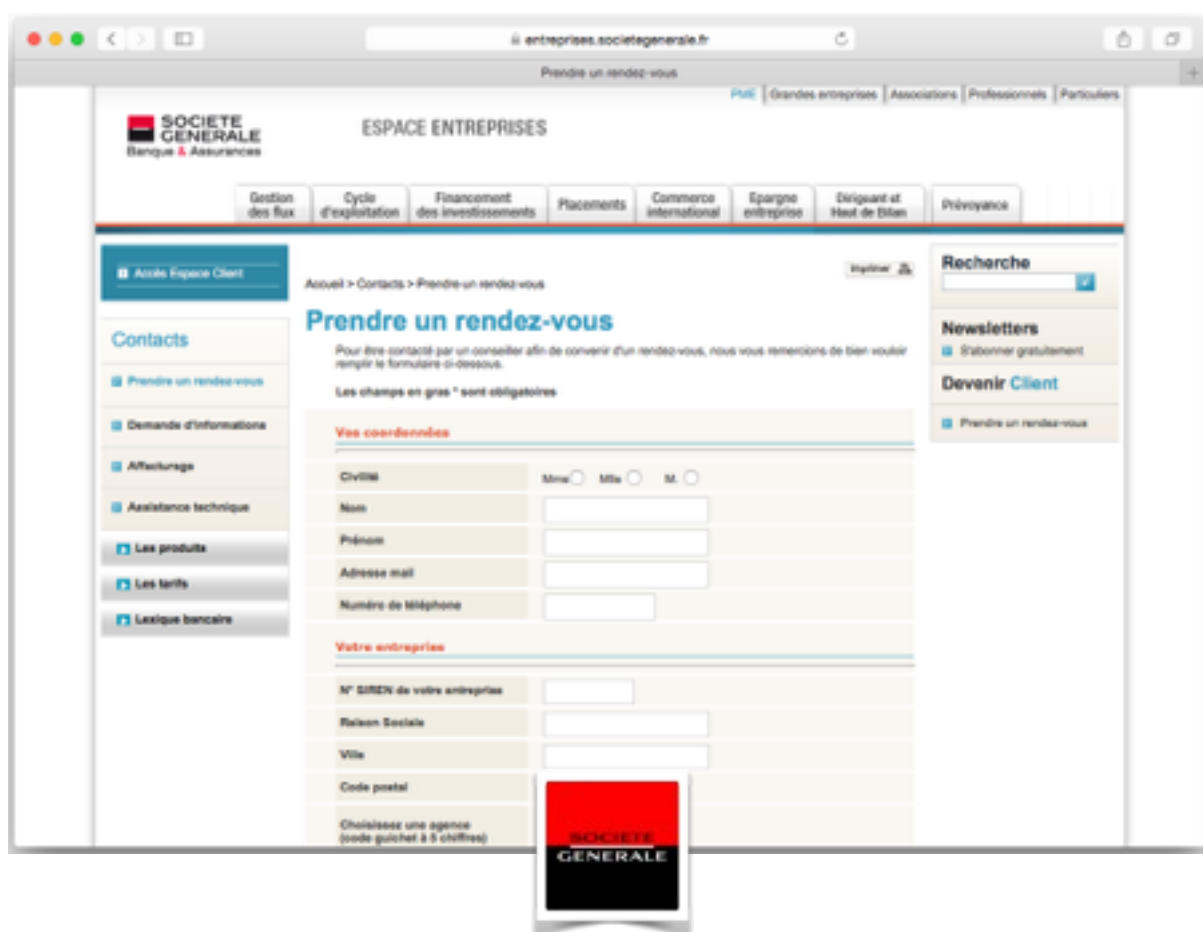


Votre entreprise

N° SIREN de votre entreprise	428116065	✓
Raison Sociale		

### Pré-remplissez de nombreux champs

Avec l'**API Pro** Societe.com vous avez la possibilité de pré-remplir certains champs (raison sociale, adresse, type d'activité, ...) dès lors que vos internautes ont fourni leur numéro SIREN. Vous améliorez considérablement votre taux de conversion en réduisant le nombre de champs obligatoire.



entreprises.societegenerale.fr

Prendre un rendez-vous

ESPACE ENTREPRISES

Accès Espace Client

Accueil > Contacts > Prendre un rendez-vous

**Prendre un rendez-vous**

Pour être contacté par un conseiller afin de convenir d'un rendez-vous, nous vous remercions de bien vouloir remplir le formulaire ci-dessous.

Les champs en gris \* sont obligatoires

**Vos coordonnées**

Civilité : Mme ☐ Mlle ☐ M. ☐

Nom :

Prénom :

Adresse mail :

Numéro de téléphone :

**Votre entreprise**

N° SIREN de votre entreprise :

Raison Sociale :

Ville :

Code postal :

Choisissez une agence (code guichet à 5 chiffres) :

## BUSINESS CASE 3 : VOS OUTILS CRM, ERP, GRC, ...

L'API Pro vous permettra de fluidifier la création de vos fiches clients et rendra leur gestion plus sûre car plus à jour.

### Rendez plus efficaces vos logiciels de gestion clients

Avec l'API Pro Societe.com vous avez la possibilité de vérifier en temps réel la véracité des données que vous affichez sur vos outils de gestion de vos clients, prospects ou fournisseurs. Qu'il s'agisse d'un futur démarchage commercial ou du suivi financier d'un poste client, soyez toujours au fait des dernières modifications légales, juridiques et financières intervenues sur une entreprise choisie.

The screenshot shows the 'Créer un client' (Create a client) interface in Sellsy. At the top, there's a search bar with the text 'Chercher dans l'annuaire des sociétés'. Below it, a search for 'easybill' has been performed, showing '1 société trouvée' (1 company found). The results show 'EASYBILL' with SIREN 509961074 and address in LA ROCHELLE. The form is divided into several sections: 'Informations Générales' (General Information) with fields for 'Nom de la société' (EASYBILL), 'Référence', 'Site web', and 'Catégorie tarifaire' (Tarifs HT); 'Autres informations' (Other information) with fields for 'Forme juridique' (société par actions simplifiée), 'N° Siret' (509961074), 'Code NAF (APE)' (7022Z), 'Capital social' (31892.00), 'RCS', and 'N° TVA intra'; 'Contact principal' (Main contact) with fields for 'Civilité' (M., Mme., Mlle.), 'Prénom' (Frederic), 'Nom' (COULAIS), 'Fonction' (Président), 'Email', 'Tél.', 'Mobile', and 'Fax'; and 'Adresse principale' (Main address) with fields for 'Nom de l'adresse' (Bureau), 'Partie 1' (1E Etage Residence Arpae), 'Partie 2', 'Code postal' (17000), 'Ville' (LA ROCHELLE), and 'France'. A Sellsy logo is visible at the bottom center of the form.

---

## ILS NOUS ONT FAIT CONFIANCE

Depuis plus de 10 ans que nous commercialisons notre API Pro, des dizaines de grandes marques nous ont fait confiance pour intégrer nos données à leurs applications

---





---

# TECHNIQUE : LE MODE « DETXML »

Récupérez l'intégralité des informations détaillées sur une entreprise ou un établissement via son numéro SIREN ou SIRET.

---

## Paramètres d'interrogation

Vous connaissez la clé SIREN ou SIRET de l'entreprise ou de l'établissement sur lequel vous cherchez à récupérer.

Le mode d'interrogation DETXML ne prend donc en compte qu'un seul paramètre pour passer le numéro SIREN ou SIRET de l'entreprise recherchée (&SIREN=)

```
https://api.societe.com/cgi-bin/detxml/?user=test&pass=mdp&siren=123456789
```

Si le nombre passé dans le paramètre &SIREN= comporte 14 caractères au lieu des 9 habituel, l'interrogation sera traitée sur le SIRET et la réponse de l'API Pro contiendra des données concernant un établissement

```
https://api.societe.com/cgi-bin/detxml/?user=test&pass=mdp&siren=12345678900001
```

## Réponse de service API Pro

Suite à une requête d'interrogation DETXML pour obtenir la fiche détaillée d'une entreprise, le service API Pro renvoie l'intégralité des informations sur cette entreprise disponibles dans nos bases de données.

no	le numéro de SIRET ou de SIREN de l'entreprise (selon l'attribut « type »)
deno	la raison sociale de l'entreprise
enseigne	le nom commercial de l'entreprise
psiret	le numéro SIRET de l'établissement siège
adresse	le numéro de la voie et la voie où est domiciliée l'entreprise
codepostal	le code postal de l'entreprise
commune	le nom de la commune de l'entreprise (éventuellement l'arrondissement)
ape	le code de l'activité en 5 caractères (cf. nomenclature NAF niveau 5)
apetexte	l'intitulé complet de l'activité de l'entreprise (correspondant au code NAF)
dateimmat	la date d'immatriculation de l'entreprise
nationalite	le pays d'origine de l'entreprise (cf. table des nationalités)
formejur	la forme juridique de l'entreprise (cf. table des formes juridiques)
capital	le capital de l'entreprise, le type de capital (attribut « typecap ») et la devise (attribut « devisecap »)

## Liste des établissements (un objet pour chaque établissement de l'entreprise)

```
<?xml version="1.0" encoding="ISO-8859-1"?>
<!DOCTYPE main [
  <!ELEMENT texte          (#PCDATA)>
  <!ELEMENT no              (#PCDATA)>
  <!--ATTLIST no type (siren|siret) #REQUIRED-->
  <!ELEMENT deno            (#PCDATA)>
  <!ELEMENT enseigne        (#PCDATA)>
  <!ELEMENT psiret          (#PCDATA)>
  <!--ELEMENT adresse        (#PCDATA)-->
  <!--ELEMENT codepostal     (#PCDATA)-->
  <!--ELEMENT commune        (#PCDATA)-->
  <!--ELEMENT ape            (#PCDATA)-->
  <!--ELEMENT apetexte       (#PCDATA)-->
  <!--ELEMENT dateimmat      (#PCDATA)-->
  <!--ELEMENT nationalite    (#PCDATA)-->
  <!--ELEMENT formejur       (#PCDATA)-->
  <!--ELEMENT capital        (#PCDATA)-->
  <!--ATTLIST capital devisecap CDATA #REQUIRED typecap (social|variable) #REQUIRED-->
  <!--ELEMENT typeetab       (#PCDATA)-->
  <!--ELEMENT etablissement (etabsiret, etabenseigne, etabadresse, etabcodepostal,
etabcommune, etabape, etabapetexte)*-->
  <!--ELEMENT etabsiret      (#PCDATA)-->
  <!--ELEMENT etabenseigne   (#PCDATA)-->
  <!--ELEMENT etabadresse    (#PCDATA)-->
  <!--ELEMENT etabcodepostal (#PCDATA)-->
  <!--ELEMENT etabcommune    (#PCDATA)-->
  <!--ELEMENT etabape        (#PCDATA)-->
  <!--ELEMENT etabapetexte   (#PCDATA)-->
  <!--ELEMENT dirig (titredirig, detdirig, datenaissance)*-->
  <!--ELEMENT titredirig     (#PCDATA)-->
  <!--ELEMENT detdirig       (#PCDATA)-->
  <!--ELEMENT datenaissance  (#PCDATA)-->
  <!--ELEMENT evenement (dateeven, deteven)*-->
  <!--ELEMENT dateeven       (#PCDATA)-->
  <!--ELEMENT deteven        (#PCDATA)-->
  <!--ELEMENT jugement (datejug, detjug)*-->
  <!--ELEMENT datejug        (#PCDATA)-->
  <!--ELEMENT detjug         (#PCDATA)-->
  <!--ELEMENT bilan (bildate, bilcodemon, bilca, bilresnet, bileffectif)*-->
  <!--ELEMENT bildate        (#PCDATA)-->
  <!--ELEMENT bilcodemon     (#PCDATA)-->
  <!--ELEMENT bilca          (#PCDATA)-->
  <!--ELEMENT bilresnet      (#PCDATA)-->
  <!--ELEMENT bileffectif    (#PCDATA)-->
]
>

<main>
<no type="siren">342376332</no>
<deno>ILIAD</deno>
<enseigne>ILIAD ENTREPRISE</enseigne>
<psiret>34237633200074</psiret>
<adresse>8 Rue de la Ville l'apostrophe;Eveque</adresse>
<codepostal>75008</codepostal>
<commune>PARIS 08</commune>
<ape>5814Z</ape>
<apetexte>Édition de revues et périodiques</apetexte>
<dateimmat>24-04-1990</dateimmat>
<nationalite>France</nationalite>
<formejur>SA à conseil d'administration</formejur>
<capital devisecap="EURO" typecap="social">12061987.06</capital>
```

<b>etabsiret</b>	le numéro de SIRET de l'établissement de l'entreprise
<b>etabenseigne</b>	l'enseigne ou le nom commercial de cet établissement
<b>etabadresse</b>	le numéro de la voie et la voie où est domiciliée cet établissement
<b>etabcodepostal</b>	le code postal de cet établissement
<b>etabcommune</b>	le nom de la commune de cet établissement (évent. l'arrondissement)
<b>etabape</b>	le code de l'activité en 5 caractères de cet établissement
<b>etabapetexte</b>	l'intitulé complet de l'activité de cet établissement (correspondant au code NAF)

### Liste des dirigeants (un objet pour chaque mandataire social de l'entreprise)

<b>titredir</b>	la fonction de ce mandataire social de l'entreprise
<b>detdir</b>	le nom et le prénom de ce mandataire social de l'entreprise
<b>datenaissance</b>	la date de naissance de ce mandataire social de l'entreprise

### Liste des évènements (un objet pour chaque évènement de l'entreprise)

<b>dateeven</b>	la date de dépôt de l'évènement survenu dans l'entreprise
<b>deteven</b>	l'intitulé détaillé de l'acte déposé par l'entreprise

### Liste des jugements (un objet par procédure collective en cours ou terminée)

<b>datejug</b>	la date de l'ouverture de la procédure collective
<b>detjug</b>	l'intitulé détaillé de la procédure collective (cf. table des procédure collective)

### Liste des bilans (un objet par exercice fiscal de l'entreprise)

<b>bildate</b>	la date de clôture de l'exercice
<b>bilcodemon</b>	le code de la devise du bilan (EU ou FR)
<b>bilca</b>	le chiffre d'affaire de l'exercice (en centimes)
<b>bilresnet</b>	le résultat net de l'exercice (en centimes)
<b>bileffectif</b>	l'effectif au moment de la clôture de l'exercice (-1 si inconnu ou non-déclaré)

### Exemple de trame de réponse d'une fiche détaillé

```

<etablissement>
  <etabsiret>34237633200058</etabsiret>
  <etabadresse>24 Rue Emile Menier</etabadresse>
  <etabcodepostal>75016</etabcodepostal>
  <etabcommune>PARIS 16</etabcommune>
  <etabape>5814Z</etabape>
  <etabapetexte>Édition de revues et périodiques</etabapetexte>
</etablissement>

<dirig>
  <titredirect>PCA</titredirect>
  <detdirig>M. POIDATZ Cyril</detdirig>
  <datenaissance>1961</datenaissance>
</dirig>
<dirig>
  <titredirect>Administrateur</titredirect>
  <detdirig>M LOMBARDINI Maxime</detdirig>
  <datenaissance>1965</datenaissance>
</dirig>
...

<evenement>
  <dateeven>29-07-2015</dateeven>
  <deteven>Modification du Conseil d'Administration</deteven>
</evenement>
<evenement>
  <dateeven>29-07-2015</dateeven>
  <deteven>Nomination/démission des organes de gestion</deteven>
</evenement>
...

<bilan>
  <bildate>31-12-2015</bildate>
  <bilcodemon>EU</bilcodemon>
  <bilca>+000027000000</bilca>
  <bilresnet>+000004000000</bilresnet>
  <bileffectif>+000000000037</bileffectif>
</bilan>
</main>

```

---

# TECHNIQUE : LE MODE « LISTEXML »

Récupérez une liste d'entreprises à partir d'une requête d'interrogation par des paramètres comme le nom, le dirigeant, le département, ...

---

## Paramètres d'interrogation

Vous ne connaissez pas la clé SIREN de l'entreprise sur laquelle vous désirez récupérer des informations. Il est donc nécessaire de faire une recherche d'entreprise au préalable via le service de recherche d'entreprises LISTEXML et à partir des paramètres suivants :

<b>&amp;nom=</b>	pour une recherche sur un ou plusieurs termes de la raison social de l'entreprise
<b>&amp;exa=</b>	pour une recherche exacte sur les termes entrés dans &nom=
<b>&amp;dirig=</b>	pour une recherche par le nom du dirigeant de l'entreprise
<b>&amp;pre=</b>	pour une recherche par le prénom du dirigeant de l'entreprise
<b>&amp;dep=</b>	pour précisé le département de l'entreprise recherchée
<b>&amp;nbrep=</b>	pour sélectionner le nombre de réponses souhaitées (par défaut 10, max 100)

## Exemples de requêtes d'interrogation

```
https://api.societe.com/cgi-bin/listexml?user=test&pass=mdp&nom=ILIAD
```

```
https://api.societe.com/cgi-bin/listexml?user=test&pass=mdp&nom=ILIAD&exa=ON&dep=75
```

```
https://api.societe.com/cgi-bin/listexml?  
user=test&pass=mdp&dirig=NIEL&pre=XAVIER&nbrep=5
```

## Réponse de service API Pro

Suite à une requête d'interrogation LISTEXML pour obtenir une liste de résultats de recherche, le service **API Pro** renvoie le nombre d'entreprises trouvées correspondant aux critères de recherches :

<b>nb</b>	le nombre de réponses retournées (-1 en cas d'erreur)
<b>texte</b>	le message explicatif en cas d'erreur

Puis chaque résultat est encapsulé dans les 2 balises <result> et contient différents champs de réponse :

<b>result</b>	l'objet qui contient une entreprise correspondant aux critères de recherche
---------------	---

<b>n</b>	le numéro de réponses dans la liste de résultats de recherche
<b>siren</b>	le numéro de SIREN de l'entreprise retournée
<b>rs</b>	la raison sociale de l'entreprise retournée
<b>cp</b>	le code postal et la ville du siège de l'entreprise retournée
<b>ape</b>	le code de l'activité en 5 caractères (cf. nomenclature NAF niveau 5)
<b>apetexte</b>	l'intitulé complet de l'activité de l'entreprise retournée (correspondant au code NAF)

## Exemple de trame de réponse pour une recherche LISTEXML

```
<?xml version="1.0" encoding="ISO-8859-1"?>
<!DOCTYPE main [
  <!ELEMENT texte      (#PCDATA)>
  <!ELEMENT nb         (#PCDATA)>
  <!ELEMENT result (n,rs,cp,ape,siren)*>
  <!ELEMENT n          (#PCDATA)>
  <!ELEMENT rs         (#PCDATA)>
  <!ELEMENT cp         (#PCDATA)>
  <!ELEMENT ape        (#PCDATA)>
  <!ELEMENT apetexte   (#PCDATA)>
  <!ELEMENT siren      (#PCDATA)>
]>

<main> <nb>1</nb>

<result>
  <n>1</n>
  <siren>428723266</siren>
  <rs>ADVERLINE</rs>
  <cp>75017 PARIS 17</cp>
  <ape>7312Z</ape>
  <apetexte>Régie publicitaire de médias</apetexte>
</result>

</main>
```

---

# TECHNIQUE : LE MODE « LISTEENSXML »

Récupérez une liste d'établissement à partir d'une requête d'interrogation par des paramètres comme le nom, l'activité, le département, ...

---

## Paramètres d'interrogation

Vous ne connaissez pas la clé SIRET de l'établissement sur lequel vous désirez récupérer des informations. Il est donc nécessaire de faire une recherche d'établissement au préalable via le service de recherche d'entreprises LISTEENSXML et à partir des paramètres suivants :

<b>&amp;nom=</b>	pour une recherche sur un ou plusieurs termes de la dénomination de l'établissement
<b>&amp;ape=</b>	pour une recherche par le code NAF de l'activité
<b>&amp;num=</b>	pour préciser le numéro de la voie dans l'adresse de l'établissement recherché
<b>&amp;adr=</b>	pour préciser le nom de la voie dans l'adresse de l'établissement recherché
<b>&amp;ville=</b>	pour préciser le nom de la ville de l'établissement recherché
<b>&amp;dep=</b>	pour rechercher les établissements d'un département
<b>&amp;nbrep=</b>	pour sélectionner le nombre de réponses souhaitées (par défaut 10, max 1000)

Attention : il faut au moins un des champs renseigné, sauf dans le cas de &num= et &ape= qui ne peuvent être utilisés qu'en complément d'une requête sur les critères &nom=, &adr=, &ville= et &dep=.

## Exemples de requêtes d'interrogation

```
https://api.societe.com/cgi-bin/listeensxml?user=test&pass=mdp&nom=&ape=&adr=ville_1%20eveque&num=8&ville=PARIS
```

## Réponse de service API Pro

Suite à une requête d'interrogation LISTEENSXML pour obtenir une liste de résultats de recherche, le service **API Pro** renvoie le nombre d'établissements trouvés correspondant aux critères de recherche :

<b>nb</b>	le nombre de réponses retournées (-1 en cas d'erreur)
<b>texte</b>	le message explicatif en cas d'erreur

Puis chaque résultat est encapsulé dans les 2 balises <result> et contient différents champs de réponse :

<b>result</b>	l'objet qui contient un établissement correspondant aux critères de recherche
<b>n</b>	le numéro de réponses dans la liste de résultats de recherche
<b>siren</b>	le numéro de SIREN de l'entreprise à laquelle l'établissement est rattaché
<b>rs</b>	la raison sociale de l'entreprise à laquelle l'établissement est rattaché
<b>ens</b>	la dénomination de l'établissement retourné
<b>sigle</b>	le sigle ou l'enseigne de l'entreprise à laquelle l'établissement est rattaché
<b>adr</b>	l'adresse de l'établissement retourné (n°; voie; et complément d'adresse)
<b>cp</b>	le code postal et la ville du siège de l'établissement retourné
<b>ape</b>	le code de l'activité en 5 caractères (cf. nomenclature NAF niveau 5)
<b>apetexte</b>	l'intitulé complet de l'activité de l'établissement retourné (correspondant au code NAF)

## Exemple de trame de réponse pour une recherche LISTEENSXML

```
<?xml version="1.0" encoding="ISO-8859-1"?>
<!DOCTYPE main [
  <!ELEMENT texte      (#PCDATA)>
  <!ELEMENT nb          (#PCDATA)>
  <!ELEMENT result      (n,rs,adr,cp,ape,siren)*>
  <!ELEMENT n            (#PCDATA)>
  <!ELEMENT rs           (#PCDATA)>
  <!ELEMENT sigle        (#PCDATA)>
  <!ELEMENT ens          (#PCDATA)>
  <!ELEMENT adr          (#PCDATA)>
  <!ELEMENT cp           (#PCDATA)>
  <!ELEMENT ape          (#PCDATA)>
  <!ELEMENT apetexte     (#PCDATA)>
  <!ELEMENT siren        (#PCDATA)>
]>

<main> <nb>19</nb>

<result>
  <n>1</n>
  <siren>509882445</siren>
  <rs>ATELIER 37</rs>
  <adr>8 Rue de la Ville l'Évêque</adr>
  <cp>75008 PARIS 08</cp>
  <ape>6820B</ape>
  <apetexte>Location de terrains et d'autres biens immobiliers</apetexte>
</result>

<result>
  <n>2</n>
  <siren>434130860</siren>
  <rs>CENTRAPEL</rs>
  <ens>DEFENSE CONTENTIEUX</ens>
  <adr>8 Rue de la Ville l'Évêque</adr>
  <cp>75008 PARIS 08</cp>
  <ape>7010Z</ape>
  <apetexte>Activités des sièges sociaux</apetexte>
</result>

...
```



---

# TECHNIQUE : TABLE DES ERREURS

Retrouver tous les codes erreurs et les textes correspondants ainsi que les actions à mener en cas d'erreur.

---

CODE	ERREUR	ACTION	TYPE
1	Erreur dans les arguments passés	Corriger les paramètres passés au CGI, respecter le nom et le type de champ	Fatale
2	Accès refusé	Vérifier l'identifiant et le mot de passe donnés en paramètres user et pass	Fatale
3	Fréquence trop élevée	Temporiser le script afin que les requêtes ne dépassent pas 2 interrogations à la seconde	Temporaire
4	Problème de paramètres	La combinaison de paramètres pour la recherche est impossible, rajouter un critère	Fatale
5	Pas de réponse	Aucune entreprise trouvée pour les critères passés au moteur de recherche	Fatale
6	Problème de communication avec le serveur <u>societe.com</u>	Besculer sur le serveur de secours « backup »	Temporaire

# TECHNIQUE : TABLES

**Retrouver tous les codes erreurs et les textes correspondants ainsi que les actions à mener en cas d'erreur.**

## Tables des « événements actes »

01 Formation de Société	27 Immatriculation secondaire devient principale	73 P.V. du Conseil d'Administration
02 Apport Partiel	28 Changement de dénomination sociale	76 Statuts
03 Changement de Forme Juridique avec changement de catégorie	31 Cession de parts	79 Statuts mis à jour
04 Changement de Forme Juridique sans changement de catégorie	32 Nantissement de parts sociales	80 Modification du sigle ou du nom commercial
05 Projet de Fusion	34 Changement de Gérant	81 Changement de Commissaire aux Comptes
06 Fusion	37 Changement de Président (PDG, PCA)	82 Prise ou reprise d'activité
07 Fusion - ancienne codification -	40 Modification du Conseil d'Administration	83 Rapport des Commissaires ou du Gérant
08 Scission	43 Continuation malgré perte du Capital	84 Mise en sommeil
09 Scission - ancienne codification -	44 Reconstitution de l'Actif Net	85 Procuration
10 Augmentation de Capital	46 Dissolution	86 Modifications concernant le fonds de commerce
12 Conversion du Capital Social en Euros	48 Transfert du siège de la liquidation	95 Correction d'une erreur matérielle
13 Réduction de Capital	49 Clôture opérations de Liquidation	96 Requête et Ordonnance
16 Prorogation de durée	52 Changement de date de clôture	97 Bilan de clôture ou de liquidation
19 Modification de l'objet social	55 Acte SSP	98 Document étranger
22 Transfert du Siège dans le ressort du Tribunal de Commerce	58 Expédition acte notarié	99 Acte modificatif
25 Transfert du Siège hors du ressort du Tribunal de Commerce	61 Déclaration de conformité	100 Déclaration initiale d'affectation de patrimoine (EIRL)
26 Immatriculation suite à transfert	63 Donation/Partage	101 Dépôt complémentaire ou modificatif de la déclaration d'affectation du patrimoine (EIRL)
	64 Certificat de dépôt des fonds	
	66 Modification du système d'administration des S.A.	
	67 Nomination/démission des organes de gestion	
	70 P.V. d'Assemblée	

## Tables des « fonctions des dirigeants »

0100 Président	0500 Vice-président	4000 Administrateur judiciaire
0110 Président du conseil d'administration	0600 Administrateur	4100 Liquidateur
0120 Président directeur Général	0610 Administrateur délégué	7000 Curateur
0140 Gouverneur	0700 Président du directoire	7100 Commissaire au plan
0150 Sous-gouverneur	0900 Président du conseil de surveillance	7200 Syndic
0200 Gérant	1200 Associé-gérant	7300 Commissaire au concordat
0210 Gérant non associé	1300 Contrôleur de gestion	7500 Représentant des créanciers
0300 Co-gérant	1400 Commissaire aux comptes titulaire	7600 Mandataire judiciaire
0400 Directeur général	1500 Commissaire aux comptes suppléant	9100 Conciliateur
0410 Directeur général non administrateur	4100 Liquidateur	
0420 Directeur général unique	4300 Administrateur provisoire	
0430 Directeur général délégué	4400 Représentant en France d'une société étrangère	

## Tables des « jugements - procédures collectives »

02 Suspension provisoire des poursuites	16 Plan de cession avec location-gérance	57 Clôture de la sauvegarde financière accélérée
03 Plan homologué	19 Jugement de clôture après cession	58 Jugement de rétractation
04 Règlement judiciaire	20 Appel du Ministère Public	59 Arrêt de cour d'appel infirmant une décision
05 Homologation de concordat	21 Suspension de l'exécution provisoire	60 Ouverture d'une sauvegarde accélérée
06 Liquidation de biens	44 Procédure de sauvegarde	61 Plan de sauvegarde accélérée
08 Jugement autorisant la poursuite d'activité	45 Plan de sauvegarde	62 Clôture de la sauvegarde accélérée
09 Faillite personnelle	48 Conversion de la sauvegarde en redressement judiciaire	63 Plan de sauvegarde financière accélérée
10 Clôture pour insuffisance d'actif	49 Conversion de la sauvegarde en liquidation judiciaire	64 Clôture de la procédure de rétablissement professionnel
11 Redressement judiciaire	55 Liquidation judiciaire simplifiée	
12 Plan de continuation/redressement	56 Ouverture d'une sauvegarde financière accélérée	
13 Liquidation judiciaire		
14 Plan de cession		
15 Plan de cession partielle		

## Tables des « code NAF »

Pour consulter la nomenclature NAF 2008 complète et ses 5 niveaux vous pouvez vous rendre sur le lien suivant : <http://www.insee.fr/fr/methodes/default.asp?page=nomenclatures/nafe2008/nafe2008.htm> / Pour effectuer une recherche d'une activité NAF par mot clé ou par code vous pouvez -vous rendre sur le moteur suivant : [http://recherche-naf.insee.fr/SIRENET\\_Template/Accueil/template\\_page\\_accueil.html](http://recherche-naf.insee.fr/SIRENET_Template/Accueil/template_page_accueil.html)

## Tables des « formes juridiques »

1000 Entrepreneur individuel  
1100 Affaire personnelle artisan commerçant  
1200 Affaire personnelle commerçant  
1300 Affaire personnelle artisan  
1400 Affaire personnelle officier public ou ministériel  
1500 Affaire personnelle profession libérale  
1600 Affaire personnelle exploitant agricole  
1700 Affaire Personnelle agent commercial  
1800 Affaire personnelle gérant associé de société  
1900 Affaire personnelle personne physique  
2110 Indivision entre personnes physiques  
2120 Indivision avec personne morale  
2210 Société de fait entre personnes physiques  
2220 Société de fait avec personne morale  
2310 Société en participation entre personnes physiques  
2320 Société en participation avec personne morale  
2385 Société en participation de professions libérales  
2400 Fiducie  
2700 Paroisse hors zone concordataire  
2900 Groupement de droit privé non doté de la personnalité morale  
3110 Représentation d'Etat ou organisme public étranger immatriculé  
3120 Société étrangère immatriculée au RCS  
3205 Organisation internationale  
3210 Etat, collectivité ou établissement public étranger  
3220 Société étrangère non immatriculée au RCS  
3290 Société de droit étranger  
4110 Etablissement public national doté d'un comptable public  
4120 Etablissement public national non doté d'un comptable public  
4130 Exploitant public  
4140 Etablissement public local à caractère industriel ou commercial  
4150 Collectivité locale à caractère industriel ou commercial  
4160 Institution Banque de France  
5191 Société de caution mutuelle  
5192 Société coopérative de banque populaire  
5193 Caisse de crédit maritime mutuel  
5194 Caisse fédérale de crédit mutuel  
5195 Association coopérative inscrite  
5196 Caisse d'épargne et de prévoyance à forme coopérative  
5202 Société en nom collectif  
5203 Société en nom collectif coopérative  
5306 Société en commandite simple  
5307 Société en commandite simple coopérative  
5308 Société en commandite par actions  
5309 Société en commandite par actions coopérative  
5370 Société de Participations Financières de Profession Libérale Société en commandite par actions  
5385 Société d'exercice libéral en commandite par actions  
5410 Société à responsabilité limitée nationale  
5415 Société à responsabilité limitée d'économie mixte  
5422 SICOMI exploitée sous forme de SARL  
5426 Société immobilière de gestion exploitée sous forme de SARL  
5430 SAFER exploitée sous forme de SARL  
5431 Société mixte d'intérêt agricole exploitée sous forme de SARL  
5432 Société d'intérêt collectif agricole exploitée sous forme de SARL  
5442 Société à responsabilité limitée d'attribution  
5443 Société à responsabilité limitée coopérative de construction  
5451 Société à responsabilité limitée coopérative de consommation  
5453 Société à responsabilité limitée coopérative artisanale  
5454 Société à responsabilité limitée coopérative d'intérêt maritime  
5455 Société à responsabilité limitée coopérative de transport  
5458 SCOP exploitée sous forme de SARL  
5459 Union de sociétés coopératives exploitée sous forme de SARL  
5460 Société coopérative exploitée sous forme de SARL  
5470 Société de Participations Financières de Profession Libérale Société à responsabilité limitée  
5485 Société d'exercice libéral à responsabilité limitée  
5498 SARL unipersonnelle  
5499 Société à responsabilité limitée  
5505 Société anonyme à participation ouvrière à conseil d'administration  
5510 Société anonyme nationale à conseil d'administration  
5515 Société anonyme d'économie mixte à conseil d'administration  
5520 SICAV à conseil d'administration  
5522 SICOMI à conseil d'administration  
5525 SA immobilière d'investissement à conseil d'administration  
5530 SAFER à conseil d'administration  
5531 Société anonyme mixte d'intérêt agricole à conseil d'administration  
5532 Société anonyme mixte d'intérêt collectif agricole à conseil d'administration  
5542 SA d'attribution à conseil d'administration  
5543 Société anonyme coopérative de construction à conseil d'administration  
5546 SA de HLM à conseil d'administration  
5547 Société coopérative de production HLM à conseil d'administration  
5548 SA de crédit immobilier à conseil d'administration  
5551 SA coopérative de consommation à conseil d'administration  
5552 SA coopérative de commerçants - détaillants à conseil d'administration  
5553 SA coopérative artisanale à conseil d'administration  
5554 SA coopérative d'intérêt maritime à conseil d'administration  
5555 SA coopérative de transport à conseil d'administration  
5558 SCOP à conseil d'administration  
5559 SA union de sociétés coopératives à conseil d'administration  
5560 SA coopérative à conseil d'administration  
5570 Sté de Participations Financières de Profession Libérale Société anonyme à conseil d'administration

5585 Société d'exercice libéral à forme anonyme à conseil d'administration  
5599 SA à conseil d'administration  
5605 SA à participation ouvrière à directeur  
5610 SA nationale à directeur  
5615 SA d'économie mixte à directeur  
5620 SICAV à directeur  
5622 SICOMI à directeur  
5625 Société immobilière d'investissement anonyme à directeur  
5630 SAFER anonyme à directeur  
5631 Société mixte d'intérêt agricole exploitée sous forme de SA à directeur  
5632 Société d'intérêt collectif agricole exploitée sous forme de SA à directeur  
5642 SA d'attribution à directeur  
5643 SA coopérative de construction à directeur  
5646 SA HLM à directeur  
5647 SA coopérative de production HLM à directeur  
5648 SA de crédit immobilier à directeur  
5651 SA coopérative de consommation à directeur  
5652 SA coopérative de commerçants - détaillants à directeur  
5653 SA coopérative artisanale à directeur  
5654 SA coopérative d'intérêt maritime à directeur  
5655 SA coopérative de transport à directeur  
5658 SCOP à directeur  
5659 SA union de sociétés coopératives à directeur  
5660 SA coopérative à directeur  
5670 Société de Participations Financières de Profession Libérale Société anonyme à Directeur  
5685 Société d'exercice libéral à forme anonyme à directeur  
5699 SA à directeur  
5710 Société par actions simplifiée  
5720 SASU Société par actions simplifiée à associé unique  
5770 Société de Participations Financières de Profession Libérale Société par actions simplifiée  
5785 Société d'exercice libéral par action simplifiée  
5800 Société européenne  
6100 Caisse d'épargne et de prévoyance  
6210 GEIE - Groupement européen d'intérêt économique  
6220 Groupement d'intérêt économique  
6316 CUMA - Coopérative d'utilisation de matériel agricole en commun  
6317 Société coopérative agricole  
6318 Union de sociétés coopératives agricoles  
6411 Société d'assurance mutuelle  
6511 Sociétés Interprofessionnelles de Soins Ambulatoires  
6521 Société civile de placement collectif immobilier  
6532 Société d'intérêt collectif agricole  
6533 Groupement agricole d'exploitation en commun  
6534 Groupement foncier agricole  
6535 Groupement agricole foncier  
6536 Groupement forestier  
6537 Groupement pastoral  
6538 Groupement foncier rural  
6539 Société civile foncière  
6540 Société civile immobilière  
6541 Société civile immobilière de construction - vente  
6542 Société civile d'attribution  
6543 Société civile coopérative de construction  
6551 Société civile coopérative de consommation  
6554 Société civile coopérative d'intérêt maritime  
6558 Société civile coopérative entre médecins  
6560 Société civile coopérative  
6561 Société civile professionnelle d'avocats  
6562 Société civile professionnelle d'avocats aux conseils  
6563 Société civile professionnelle d'avoués d'appel  
6564 Société civile professionnelle d'huissiers  
6565 Société civile professionnelle de notaires  
6566 Société civile professionnelle de commissaires-priseurs  
6567 Société civile professionnelle de greffiers de tribunal de commerce  
6568 Société civile professionnelle de conseils juridiques  
6569 Société civile professionnelle de commissaires aux comptes  
6571 Société civile professionnelle de médecins  
6572 Société civile professionnelle de dentistes  
6573 Société civile professionnelle d'infirmiers  
6574 Société civile professionnelle de masseurs-kinésithérapeutes  
6575 Société civile professionnelle de directeurs de laboratoires d'analyse médicale  
6576 Société civile professionnelle de vétérinaires  
6577 Société civile professionnelle de géomètres-experts  
6578 Société civile professionnelle d'architectes  
6585 Société civile professionnelle  
6588 Société civile laitière  
6589 Société civile de moyens  
6595 Caisse locale de crédit mutuel  
6596 Caisse de crédit agricole mutuel  
6597 Société civile d'exploitation agricole SCEA  
6598 EARL - Exploitation agricole à responsabilité limitée  
6599 Société civile  
6901 Personnes morales de droit privé inscrites au Registre du Commerce et des Sociétés  
7111 Administration de l'Etat, autorité constitutionnelle  
7112 Administration de l'Etat, autorité administrative indépendante  
7113 Administration de l'Etat, Ministère  
7120 Administration de l'Etat, service central d'un ministère  
7150 Administration de l'Etat, service du Ministère de la Défense

7160 Administration de l'Etat, service déconcentré national d'un ministère  
7171 Administration de l'Etat, service déconcentré à compétence (inter-)régionale  
7172 Administration de l'Etat, service déconcentré à compétence (inter-)départementale  
7179 Administration de l'Etat, service déconcentré à compétence territoriale  
7190 Administration de l'Etat, Ecole Nationale sans personnalité morale  
7210 Collectivité territoriale commune  
7220 Collectivité territoriale département  
7225 Collectivité et territoire d'Outre Mer  
7229 Collectivité territoriale  
7230 Collectivité territoriale région  
7312 Etablissement public commune associée  
7313 Etablissement public section de commune  
7314 Etablissement public ensemble urbain  
7321 Etablissement public association syndicale autorisée  
7322 Etablissement public association foncière urbaine  
7323 Etablissement public association foncière de remembrement  
7331 Etablissement public local d'enseignement  
7341 Etablissement public secteur de commune  
7342 Etablissement district urbain  
7343 Etablissement public communauté urbaine  
7345 Etablissement public syndical à vocation multiple  
7346 Communauté de communes  
7347 Communauté de villes  
7348 Communauté d'agglomérations  
7349 Etablissement public local de coopération non spécialisé  
7351 Etablissement public institutionnel ou entente interdépartementale  
7352 Etablissement public institutionnel ou entente interrégionale  
7353 Etablissement public syndicat intercommunal à vocation unique  
7354 Etablissement public syndicat mixte communal  
7355 Etablissement public syndicat mixte  
7356 Commission syndicale pour la gestion des biens indivis des communes  
7361 Etablissement public centre communal d'action sociale  
7362 Etablissement public caisse des écoles  
7363 Etablissement public caisse de crédit municipal  
7364 Etablissement public établissement hospitalier  
7365 Etablissement syndicat inter-hospitalier  
7366 Etablissement public local social et médico-social  
7371 Etablissement public office d'habitation à loyer modéré  
7372 Etablissement public service départemental d'incendie  
7373 Etablissement public local culturel  
7379 Etablissement public local  
7381 Etablissement public organisme consulaire  
7382 Etablissement public national d'administration centrale  
7383 Etablissement public national scientifique, culturel et professionnel  
7384 Etablissement public national d'enseignement  
7385 Etablissement public national à compétence territoriale limitée  
7389 Etablissement public national à caractère administratif  
7410 Groupement d'intérêt public  
7430 Etablissement public cultes d'Alsace-Lorraine  
7450 Etablissement public administratif, cercle ou foyer dans les armées  
7470 Groupement de coopération sanitaire à gestion publique  
7490 Personne morale de droit administratif  
8110 Organisme de prévoyance sociale à régime général de la Sécurité Sociale  
8120 Organisme de prévoyance sociale à régime spécial de la Sécurité Sociale  
8130 Organisme de prévoyance sociale institution de retraite complémentaire  
8140 Organisme de prévoyance sociale mutualiste sociale agricole  
8150 Organisme de prévoyance sociale régime maladie des non-salariés  
8160 Organisme de prévoyance sociale régime vieillesse indépendant de la Sécurité Sociale  
8170 Organisme de prévoyance sociale régime d'assurance chômage  
8190 Organisme de prévoyance sociale  
8210 Société mutualiste  
8250 Organisme mutualiste assurance mutuelle agricole  
8290 Organisme mutualiste  
8310 Comité central d'entreprise  
8311 Comité d'établissement  
8410 Syndicat de salariés  
8420 Syndicat patronal  
8450 Ordre professionnel ou assimilé  
8470 Centre technique industriel ou comité professionnel du développement économique  
8490 Organisme professionnel  
8510 Institution de prévoyance  
8520 Institution de retraite supplémentaire  
9110 Syndicat de copropriété  
9150 Association syndicale libre  
9210 Association non déclarée  
9220 Association déclarée  
9221 Association déclarée "entreprise d'insertion par l'économie"  
9222 Association intermédiaire  
9223 Groupement d'employeurs  
9230 Association déclarée, reconnue d'utilité publique  
9240 Congrégation  
9260 Association de droit local (Bas-Rhin, Haut-Rhin et Moselle)  
9300 Fondation  
9900 Personne morale de droit privé



SOCIETE SAS, Societe.com et Dirigeant.com, 5 rue de la Terrasse F – 75017 PARIS- Télécopie : +33 (0)1.42.12.90.35

Société par actions simplifiée au capital de 76 000,00 euros – RCS Paris B 428 116 065 - NAF 5819Z - N° de TVA Intracommunautaire : FR16428116065

---

# CONDITIONS GENERALES DE VENTES

**Les présentes Conditions Générales de Vente sont à renvoyer signées au 5, rue de la Terrasse, 75017 PARIS ou directement par courriel.**

---

## 1 / Objet

Le site [www.societe.com](http://www.societe.com) est édité par SOCIETE SAS, 5 rue de la Terrasse - 75017 PARIS. Ce site permet l'accès à des informations sur les entreprises immatriculées au RCS.

## 2/ Propriété des données

La réception des données n'entraîne aucun transfert de droit de propriété intellectuelle.

## 3 / Responsabilité

Les données transmises sont traitées en conformité avec les usages en vigueur.

## 4 / Durée

Le contrat a une durée d'un an, à compter de la date de signature du présent contrat.

En cas de défaillance d'une partie dans l'exécution du présent contrat, l'autre partie sera responsable.

## 5 / Codes

Le code d'accès confidentiel est sous la responsabilité du client. Ce dernier s'engage à le garder secret.

## 6 / Prestation

La prestation consiste à fournir au client un ensemble de données, sous un format informatique, dans des quantités choisies par le client. La prestation est conforme au descriptif fonctionnel joint. Société SAS se réserve le choix de modifier et/ou d'ajouter les prestations et les tarifs.

Tout dépassement de chargement des quantités donnera lieu à facturation en fin de période.

## 7 / Facturation et paiement

Les factures sont payables avant la mise en place du service ou en début de reconduction. Toute contestation du client devra être notifiée dans le mois suivant le paiement. En cas d'incident de paiement, Société SAS pourra suspendre ou résilier les codes d'accès sans préavis et se réserve le droit d'exiger les éventuels impayés.

## 8 / Divers

Nonobstant son droit de résiliation, Société SAS se réserve le droit de suspendre le(s) code(s) d'accès notamment en cas de non-paiement de la facture ou de non-respect des conditions d'utilisation. Les données sont livrées selon les formats et les délais indiqués dans le descriptif fonctionnel. Les délais sont indicatifs, les prestations peuvent être indisponibles pour une période indéterminée. Un dépassement ne pourra pas donner lieu au versement de dommages et intérêts et engager la responsabilité de Société SAS qui fera néanmoins son possible pour remédier à un problème éventuel. L'assistance est accessible aux jours et heures ouvrés.

Le client déclare avoir pris connaissance des modalités techniques de livraison et notamment des configurations requises pour la réception des données. Société SAS se réserve le droit de modifier le contenu ou les modalités techniques d'utilisation de ses services sans notification.

Le client connaît les caractéristiques du réseau Internet et notamment la possibilité d'interruption de liaison, de pannes de serveurs, de problème électriques ou autres (la liste n'étant pas limitative). Société SAS ne pourra être tenue responsable des conséquences de tels événements et sera en conséquence libérée de toute obligation envers le client.

Hors règlement amiable, tout litige d'ordre commercial est du ressort du Tribunal de Commerce de Paris.

Fait à \_\_\_\_\_ le \_\_\_\_\_

Nom et prénom

Qualité

*Signature et cachet du client, précédé de la mention manuscrite « lu et approuvé »*



SOCIETE SAS, [Societe.com](http://Societe.com) et [Dirigeant.com](http://Dirigeant.com), 5 rue de la Terrasse F - 75017 PARIS- Télécopie : +33 (0)1.42.12.90.35

Société par actions simplifiée au capital de 76 000,00 euros - RCS Paris B 428 116 065 - NAF 5819Z - N° de TVA Intracommunautaire : FR16428116065

