

## Caso ABOGABOT – Wireframe UX



Página principal

## Caso ABOGABOT – Wireframe UX

The wireframe shows a web browser window with the address bar displaying 'https://abogabot.mx/formulario/'. The page title is 'A Web Page'. The main content area has a header with a placeholder logo (a square with an 'X' and the word 'LOGO') and the text 'ABOGABOT' and 'Iniciar proceso de demanda.'.

The form is divided into two main sections:

- 1. Preguntas personales...**
  - 1. Pregunta 1... (text input field)
  - 2. Pregunta 2... (text input field)
  - #. Pregunta n... (text input field)
- 1. Preguntas acerca de la demanda...**
  - 1. Pregunta 1... (text input field)
  - 2. Pregunta 2... (text input field)
  - #. Pregunta n... (text input field)


A 'Continuar' button is located at the bottom right of the form area.

Formulario

## Caso ABOGABOT – Wireframe UX

A Web Page

https://abogabot.mx/formulario/transaccion/



**ABOGABOT**  
Iniciar proceso de demanda.

Elige el método de pago


☐ Tarjeta de crédito

☐ Tarjeta de débito

☐ Transferencia bancaria

Total:

Datos de tarjeta







Datos bancarios

Finalizar


Transacción

## Caso ABOGABOT – Wireframe UX




A Web Page




https://abogabot.mx/registro\_usuario/





ABOGABOT - Bufete de abogados





[¿Quienes somos?](#)[Servicios](#)[Contacto](#)[English](#)





Nombre(s)




Apellido paterno

Apellido materno

Correo electrónico

Contraseña

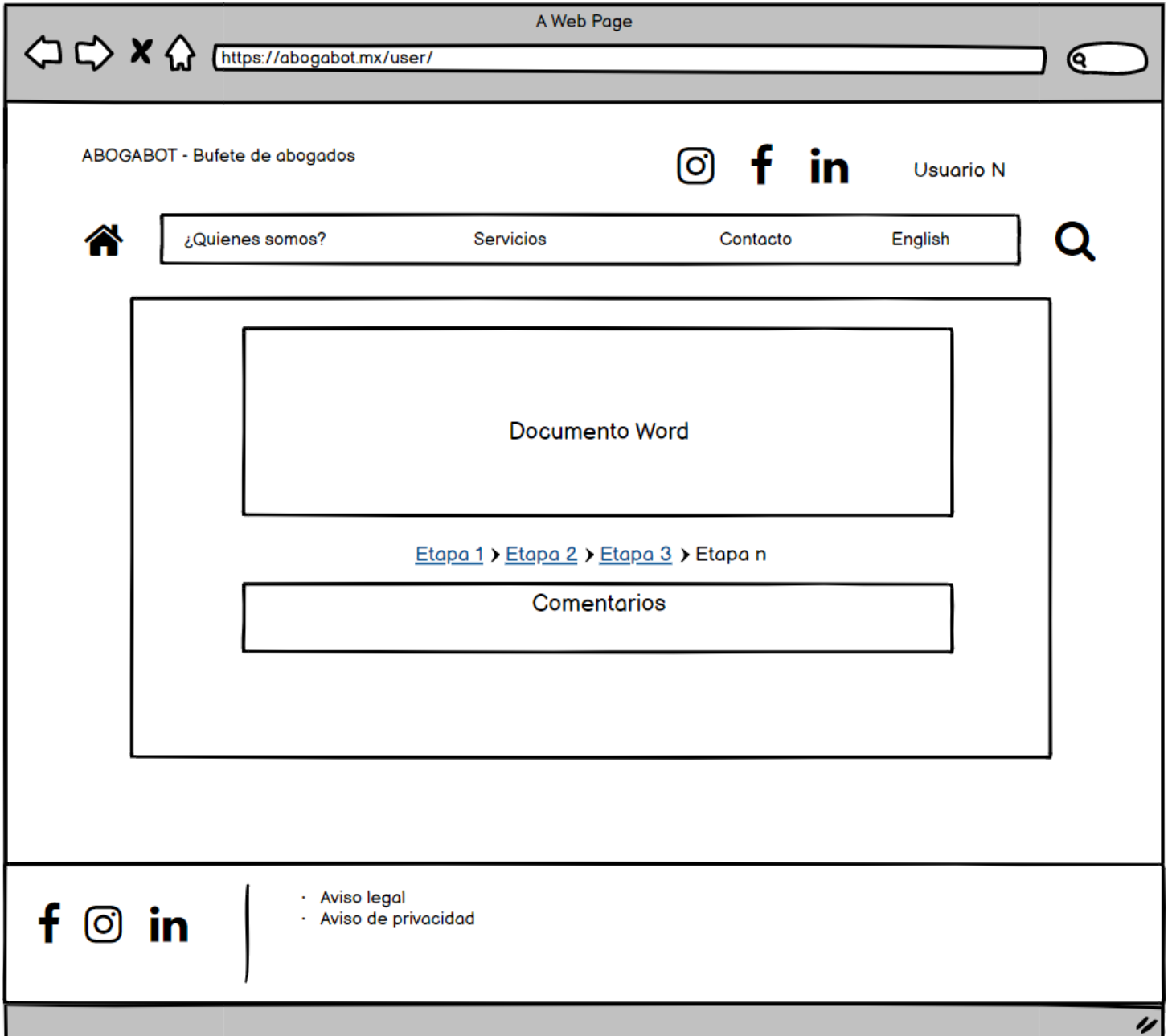
Confirmar contraseña



- [Aviso legal](#)
- [Aviso de privacidad](#)

Registro de usuario

## Caso ABOGABOT – Wireframe UX



Sesión abierta