

超商代碼繳費流程

7-ELEVEN ibon 代碼繳費流程

全家FamiPort 代碼繳費流程

OK-go 代碼繳費流程

萊爾富Life-ET 代碼繳費流程

7-ELEVEN ibon 代碼繳費流程

1.點選「代碼輸入」。



2.選擇【自行輸入代碼】

代碼輸入

客服專線

回首頁

自行輸入代碼

 or  條碼辨識輸入

代碼輸入：

輸入服務代碼查詢所有服務。

下一步

A	B	C	D	E	F	G	1	2	3	← 倒退
H	I	J	K	L	M	N	4	5	6	
O	P	Q	R	S	T	U	7	8	9	重新 輸入
V	W	X	Y	Z			0			

全家FamiPort 代碼繳費流程

1.選擇繳費



2.選擇「代碼繳費」。



3.繳款須知說明。

 繳費 ▶ 代碼繳費

繳費代碼輸入 ▶ 資料確認 ▶ 列印繳費單至櫃台繳費

回繳費

請詳細閱讀下列條款
閱讀條款完畢後，請勾選按同意

代碼繳費注意事項：

1. 請將繳費單列印後到店舖櫃檯繳費
2. 10分鐘內必須完成繳費動作，否則須重新輸入再行列印一張
3. 繳費前請確認您繳費的「廠商名稱」與「商品明細」資料是否正確！
4. 請勿繳款到他人帳戶，謹防被他人詐騙！

☒ 已詳細閱讀條款

2015/05/06
15:46

↑ 上一頁

4.輸入繳費代碼(共14碼)。

FamiPort

繳費 ▶ 代碼繳費

繳費代碼輸入 ▶ 繳費代碼 ▶ 列印繳費單及繳費憑單

繳費

溫馨提醒：請勿聽信他人操作繳交來路不明之繳費代碼！

請輸入繳費代碼

輸入範例：12345-1234-12345(共14碼)

確認

Q	W	E	R	T	Y	U	I	O	P	1	2	3
A	S	D	F	G	H	J	K	L	Caps Lock	4	5	6
Z	X	C	V	B	N	M				7	8	9
.	-	-	@				←倒選	清除	←	0	→	

2017/06/06
16:13

1 上一頁

5.再次確認繳費代碼。

 繳費 ▶ 代碼繳費

繳費代碼輸入 ▶ 資料確認 ▶ 列印繳費單至櫃台繳費

回繳費

請再次確認繳費代碼

繳費代碼

重新輸入 確認

2015/05/06
15:47

↑ 上一頁

6.確認金額、項目無誤後，列印繳費單。

繳費 ▶ 代碼繳費



繳費代碼輸入 ▶

資料確認 ▶

列印繳費單至櫃台繳費

請確認繳費金額及項目

繳費廠商		繳費類別	
訂單編號		商品名稱	
繳費金額		手續費	
備註說明	切勿聽信他人指示付款 勿依個人提供代碼繳費 超商恕不受理退費作業		

重新輸入

列印繳費單

7.臨櫃繳費。



OK-go 代碼繳費流程

1.選擇「繳費」。



2.選擇「代碼繳費」。



3.請詳細閱讀下列條款。

 / 繳費 / 代碼繳費

請詳細閱讀下列條款

注意事項

1. 透過OK・Go代碼繳費服務所列印之繳款單，若未於三個小時內於門市櫃檯完成繳費時，需重新列印繳款單繳費。
2. 繳款前務必再次確認相關繳費明細資料是否正確，繳款後OK超商無法為您辦理退費。
3. OK超商僅負責代收費用，如對商品、服務有所疑問或需辦理退貨、退費事宜，請逕洽交易之相對人（供貨商）辦理。
4. 慎防詐騙，請勿「聽從他人指示」或「使用來路不明之繳費代碼」進行繳費。

不同意，結束服務

同意，我接受

 聯鑫科技 系統開發

消費者服務專線：0800-212-683

回繳費主選單

4.輸入繳費代碼(共14碼)。



The image shows a payment interface for 'OK-go'. At the top, the logo 'OK-go' is displayed in red and white, followed by the text '/ 繳費 / 代碼繳費'. Below this, the instruction '請輸入繳費代碼' (Please enter the payment code) is centered. A white rectangular input field is positioned below the instruction, with a red '倒退鍵' (Backspace key) button to its right. Below the input field is a grid of circular buttons containing the letters A through Z and the numbers 1 through 0. The letters are arranged in four rows: A-G, H-N, O-U, and V-Z. The numbers are arranged in three rows: 1-3, 4-6, and 7-9. A red '全部清除' (Clear all) button is located below the letter buttons, and a red '資料確認' (Confirm data) button is located below the number buttons. At the bottom of the screen, there is a red bar containing the text '回繳費主選單' (Return to main payment menu) on the right, and '消費服務專線：0800-212-683' (Consumer service hotline: 0800-212-683) in the center. The bottom left corner of the red bar contains the text '鼎鑫科技 系統開發' (Dingxin Technology System Development).

OK-go / 繳費 / 代碼繳費

請輸入繳費代碼

倒退鍵

A B C D E F G 1 2 3

H I J K L M N 4 5 6

O P Q R S T U 7 8 9

V W X Y Z 全部清除 資料確認 0

回繳費主選單

消費服務專線：0800-212-683

鼎鑫科技 系統開發

5.再次確認繳費代碼。

 / 繳費 / 代碼繳費

請再次確認您輸入的資料

繳費代碼	
------	--

有誤
請重新輸入

正確
進行下一步

 聯益科技 系統開發

消費者服務專線：0800-212-683

回繳費主選單

6. 確認金額、項目無誤。

 / 繳費 / 代碼繳費

以下是您應繳款資料

付款廠商	
繳費代碼	
商品說明	
應繳金額	

有誤
請重新輸入

正確
我要繳款

 聯鑫科技 系統開發

消費者服務專線：0800-212-683

回繳費主選單

7.列印繳費單後，臨櫃繳費。



萊爾富Life-ET 代碼繳費流程

1.選擇「代收繳款」。

紅利・會員	繳費・代收	點數・儲值	娛樂・購票
得易Ponta卡、HiCard、遊戲點卡抽現金、信用卡紅利、加油站、網路會員、PIN碼活動兌換、銀行活動兌換	捐款、繳費/補單、eTag、違規罰款、有線電視、自然人憑證/北市e點通、汽燃費	遊戲點數卡(MyCard、GASH)、遊戲產品包、手機補充卡、國際電話卡、網路電話/儲值、活動專區	拓元售票、udn售票、玫瑰大眾、威秀影城、兩廳院、年代、寬宏、高鐵、臺鐵、國光、統聯、和欣
PONTA卡 HiCard	捐款 違規罰款	GASH MyCard	高鐵 台鐵
休息・旅遊	網路・預購	申辦・下載	生活・服務
主題樂園、休息券、住宿券、泡湯券、休閒農場、展覽活動、美食餐券、觀光活動、SPA按摩券	簡訊團購、瘋狂賣客、搜尋館、動漫書籍精品館、全民福利社、書籍精品館	勞動部找工作、中獎發票、廣告委刊、報紙訂閱、掃描服務、e政府服務專區、北市e點通(書表列印)	宅配通查件、潔衣家洗衣服務、計程車叫車、店到店寄件、二手書寄件、電子發票查詢、萊爾富加盟情報
當期活動 泡湯券	簡訊團購 瘋狂賣客	中獎發票 廣告委刊	宅配通 潔衣家
送美式咖啡	簡訊團購	日本直送美味 AJINOMOTO 蛋糕	廣告嚴選
			關鍵字查詢

本系統的操作與系統架構受中華民國專利1-254225號保護

加盟諮詢專線:0800-000-301


2.選擇「網路交易」。



3.選擇「代碼繳費」按鈕。



4.請詳細閱讀下列條款。



確認閱讀條款

[🏠 回首頁](#)

請詳細閱讀下列條款

注意事項:

- 1.請務必詳細核對交易資訊。
- 2.訂單成立後請於3小時內完成付款，超過繳費期限系統將自動取消訂單，請再重新列印繳款單繳費。
- 3.萊爾富超商僅負責代收費用。如對商品、服務有所疑慮或須辦理退貨、退費事宜，請洽原購買之網路商店。
- 4.慎防詐騙!"請勿聽從他人指示"或"使用網路上個人賣家所提供之繳費代碼"進行繳費。

[我已詳細閱讀條款](#)[同意](#)

5.輸入「繳費代碼」。


繳費平台

輸入代碼

回首頁


請輸入代碼

確 認


Q	W	E	R	T	Y	U	I	O	P	1	2	3
A	S	D	F	G	H	J	K	L		4	5	6
Z	X	C	V	B	N	M				7	8	9
.	-	_	@								0	

上一頁

6.再次確認交易明細。


繳費平台

確認代碼並列印

回首頁

請確認繳費金額及項目

重新輸入

列印繳費單

上一頁

7.繳費單例印中，請持繳費單臨櫃繳款。

