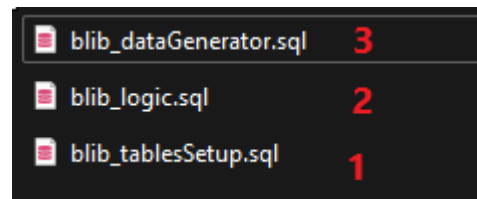


איך להכניס את המידע לדטאבייס

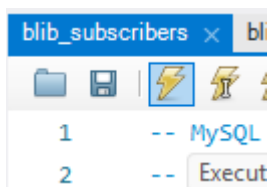
1. לוחצים על הכפתור SQL עם הסימן של התיקה



2. פותחים את הקבצים בסדר הזה

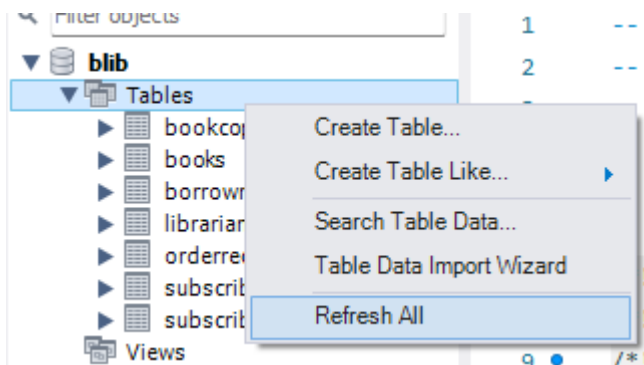


3. אחרי שפותחים לוחצים על הברק אצל כל אחד



4. אחרי שהעלתם את כולם בצד שמאל קליק ימני על Tables ->

Refresh All



8. ואז כדי לראות את הטבלאות – קליק ימני על אחת מהן ו

Rows

