

Campaign

🔍 Search

▼ ☐ Anniversary

▼ ☒ Double Day

▼ ☐ E-Tax

▼ ☐ Expo

▼ ☐ Grand Opening

▼ ☐ Homecard Day

Coupon

COUPON

All

▼

Clear all slicers

PERIOD YEAR

2023

2024

2025

MEMBER FILTER

Exsiting

New

MONTH PERIOD FILTER

Jan

Feb

Mar

Apr

May

Jun

Jul

Aug

Sep

Oct

Nov

Dec

TOT MEMBER ISSUED THIS YEAR

29,699

MEMBER LAST YEAR18,431

Diff Member11,268

%Growth Member159.39%

TOT MEMBER USEDTHIS YEAR

19,506

MEMBER LAST YEAR7,520

Diff Member Used11,986

%Growth Member Used159.39%

% MEMBER REDEEM THIS YEAR

65.68%

%REDEEM LAST YEAR40.80%

Diff %Redeem24.88%

%Growth Redeem60.97%

TOT TRANSCATION THIS YEAR

21,405

TXN LAST YEAR7,520

DIFF TXN13,885

%Growth TXN184.64%

TOT SALES THIS YEAR

398,007,834

SALES LAST YEAR145,458,453

Diff Sales252,549,381

%Growth Sales173.62%

TOT DISCOUNT THIS YEAR

10,926,500

DC LAST YEAR3,760,000.00

Vs LAST YEAR7,166,500.00

%Growth Discount190.60%

BASKET THIS YEAR

18,594.15

Basket Lastyear19,342.88

Diff Basket-748.73

%Growth Basket-3.87%

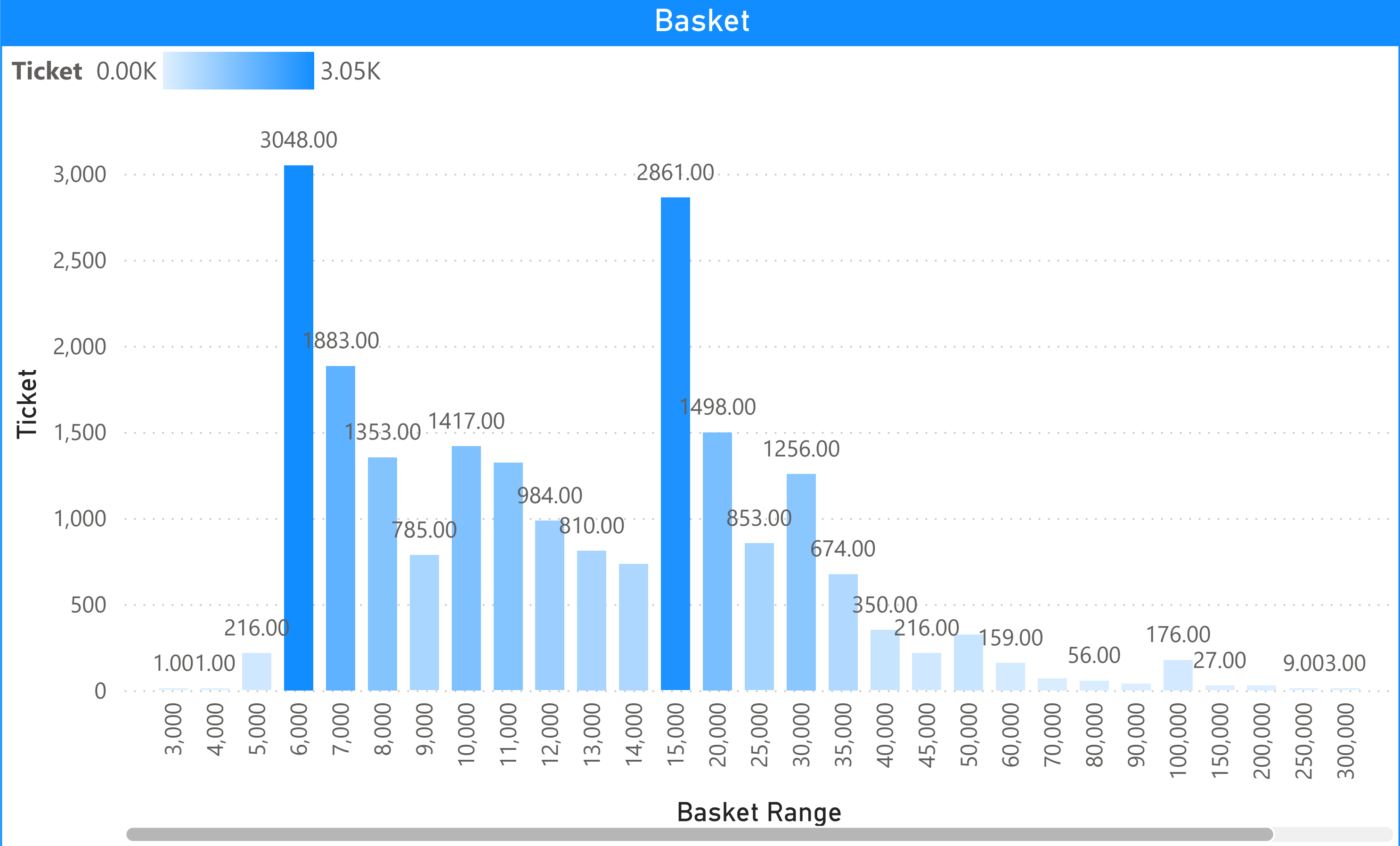
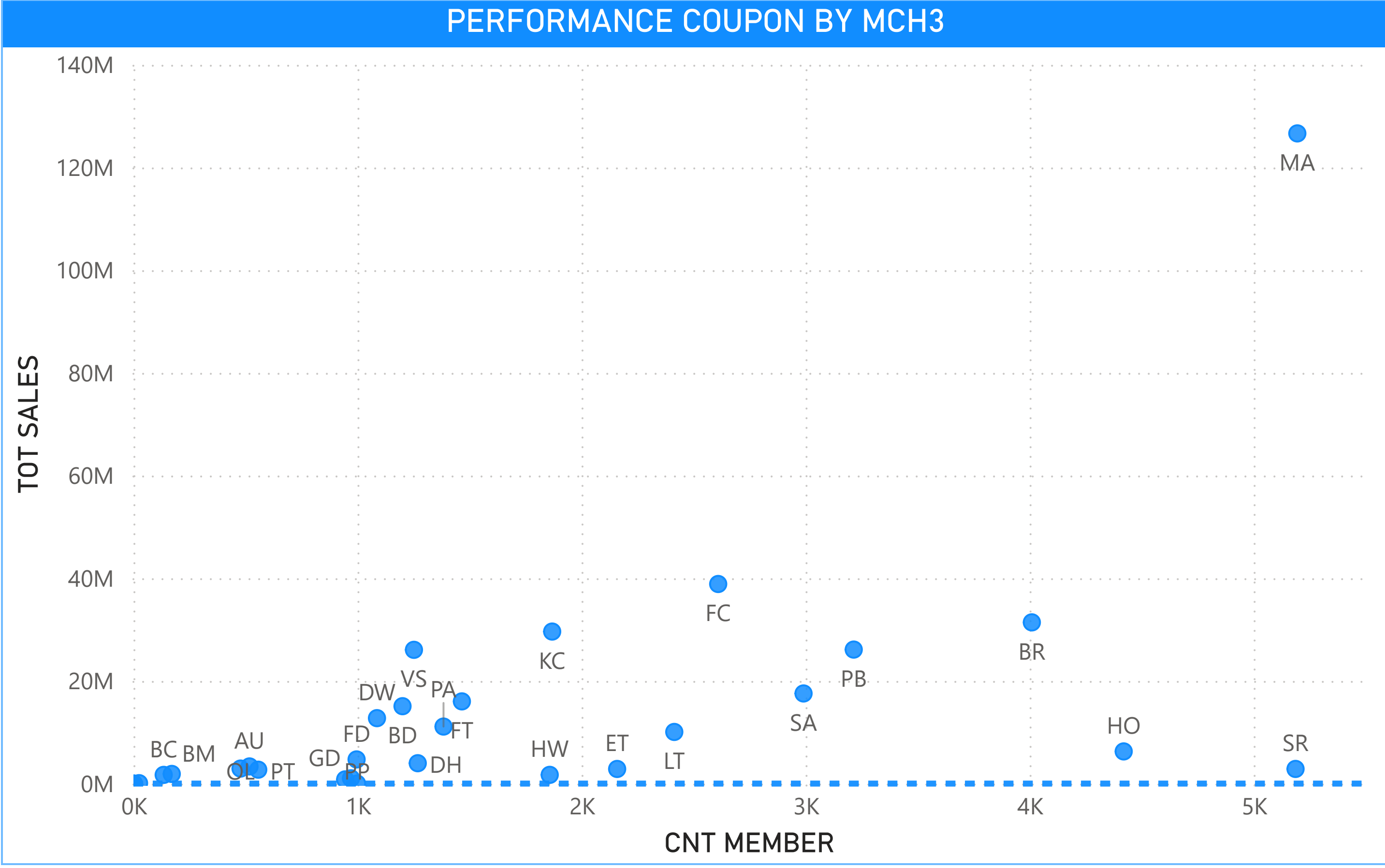
COST PER SALES THIS YEAR

2.75%

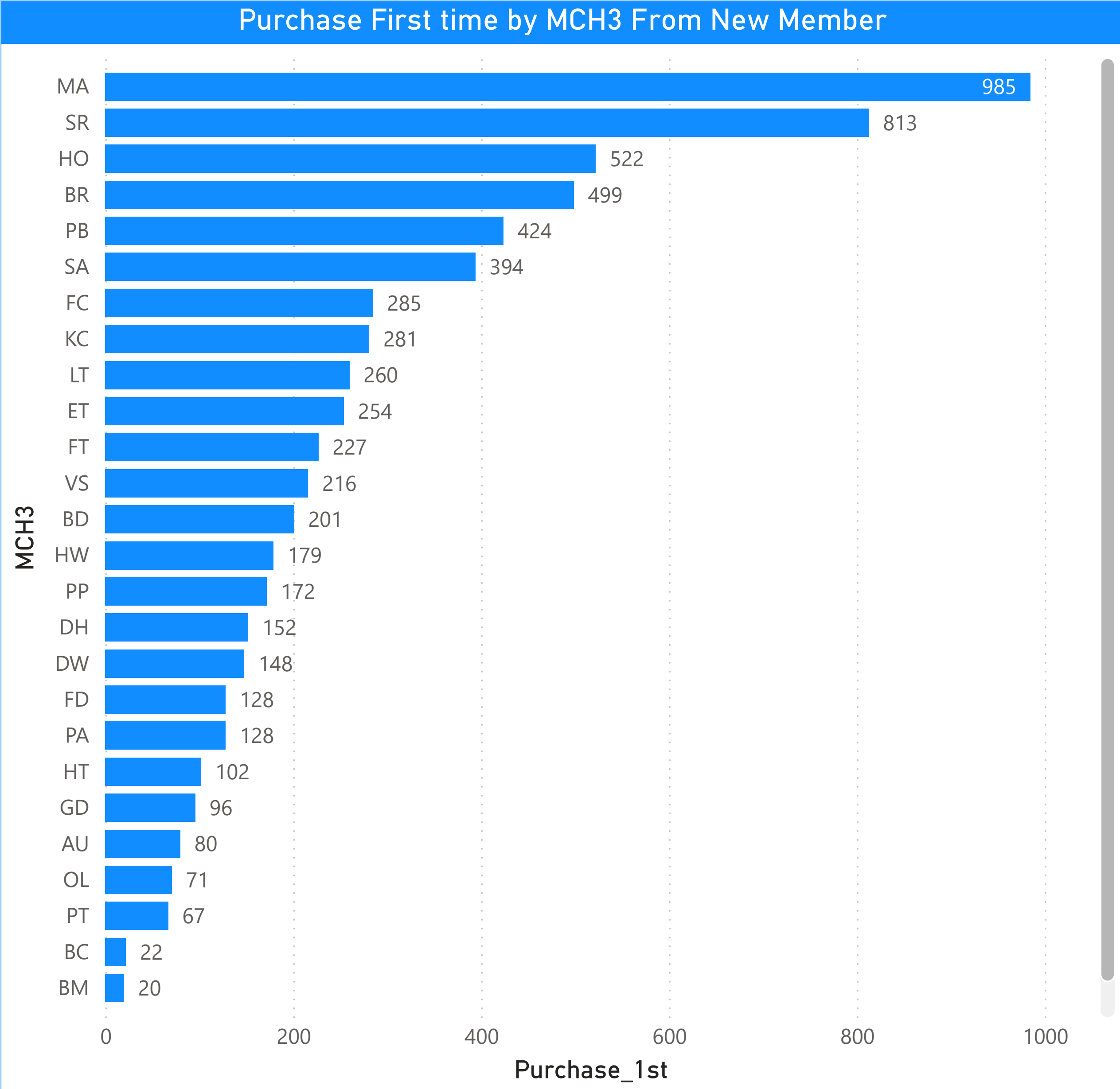
%Cost Lastyear2.58%

Diff %Cost0.16%

%Growth Cost6.20%



CTP_NAME	CTP_Duration	MEMBER ISSUE	MEMBER USED	MEMBER USE EXS	MEMBER USE NEW	% MEMBE
DG_ MH DD 3.3 E-Voucher 200 ທຸງ ລີນ (1-5Mar2024)	1	1	1	1		1
DG_Double Day 3.3 E-Voucher 1,500 ທຸງ ລີນ ຕໍ່ ການ ສົມທົບ (Target)	1	14				
DG_Double Day 3.3 E-Voucher 1,500 ທຸງ ລີນ ຕໍ່ ການ ສົມທົບ (FBIG)	5	20	2	2		
DG_Double Day 3.3 E-Voucher 1,500 ທຸງ ລີນ ຕໍ່ ການ ສົມທົບ (LAP)	1	26				
DG_Double Day 3.3 E-Voucher 1,500 ທຸງ ລີນ ຕໍ່ ການ ສົມທົບ (Line ສໍາລັບ)	5	149	29	19	10	
DG_Double Day 3.3 E-Voucher 1,500 ທຸງ ລີນ ຕໍ່ ການ ສົມທົບ (Line)	5	29,434	2,446	2,101	345	
DG_Double Day 3.3 E-Voucher 1,500 ທຸງ ລີນ ຕໍ່ ການ ສົມທົບ (TVC)	3	12	1	1		
DG_Double Day 3.3 E-Voucher 300 ທຸງ ລີນ ຕໍ່ ການ ສົມທົບ (Target)	3	14	2	2		
DG_Double Day 3.3 E-Voucher 300 ທຸງ ລີນ ຕໍ່ ການ ສົມທົບ (FBIG)	5	20	2	1	1	
DG_Double Day 3.3 E-Voucher 300 ທຸງ ລີນ ຕໍ່ ການ ສົມທົບ (LAP)	5	26	1	1		
DG_Double Day 3.3 E-Voucher 300 ທຸງ ລີນ ຕໍ່ ການ ສົມທົບ	5	144	51	39	12	
Total	22	29,699	19,506	16,524	2,982	



Campaign

🔍 Search

▼

Anniversary

^

Double Day

■

Double Day 10.10

■

Double Day 11.11

■

Double Day 12.12

Coupon

COUPON

All

▼

PERIOD YEAR

2023

2024

2025

MEMBER FILTER

Exsiting

New

Clear all slicers

MONTH PERIOD FILTER

Jan

Feb

Mar

Apr

May

Jun

Jul

Aug

Sep

Oct

Nov

Dec

Legend

Flag_member

▼

Member	Sales	Transaction	Discount	Basket	Cost/Sales
19,505	398,007,834	21,404	10,926,000	18,595.02	2.75%

Member Used by Recency and Flag_member

Flag_member ● Exsiting ● New

Recency	Exsiting	New
1)0-3 months	13,695	2,982
2)4-6 months	1,442	1,310
3)7-12 months	112	0
4)+12 months	0	0

Sales by Recency and Flag_member

Flag_member ● Exsiting ● New

Recency	Exsiting	New
1)0-3 months	286,403,607	57,295,367
2)4-6 months	27,410,480	0
3)7-12 months	24,810,933	0
4)+12 months	2,087,446	0

Member by Recency and Flag_member

Recency	Exsiting	New
1)0-3 months	70.08%	15.26%
2)4-6 months	7.38%	0.57%
3)7-12 months	6.7%	0.57%
4)+12 months	0.57%	0.57%

Member by Flag_member and Flag_member

Flag Member	Exsiting	New
Exsiting	84.71%	15.29%
New	15.29%	0.57%
Exsiting	6.7%	0.57%
New	0.57%	0.57%

Campaign

🔍 Search

Anniversary

Double Day

E-Tax

Expo

Grand Opening

Homecard Day

Coupon

COUPON

All

STORE TYPE

All

STORE NAME

All

Clear all slicers

PERIOD YEAR

2023

2024

2025

MEMBER FILTER

Exsiting

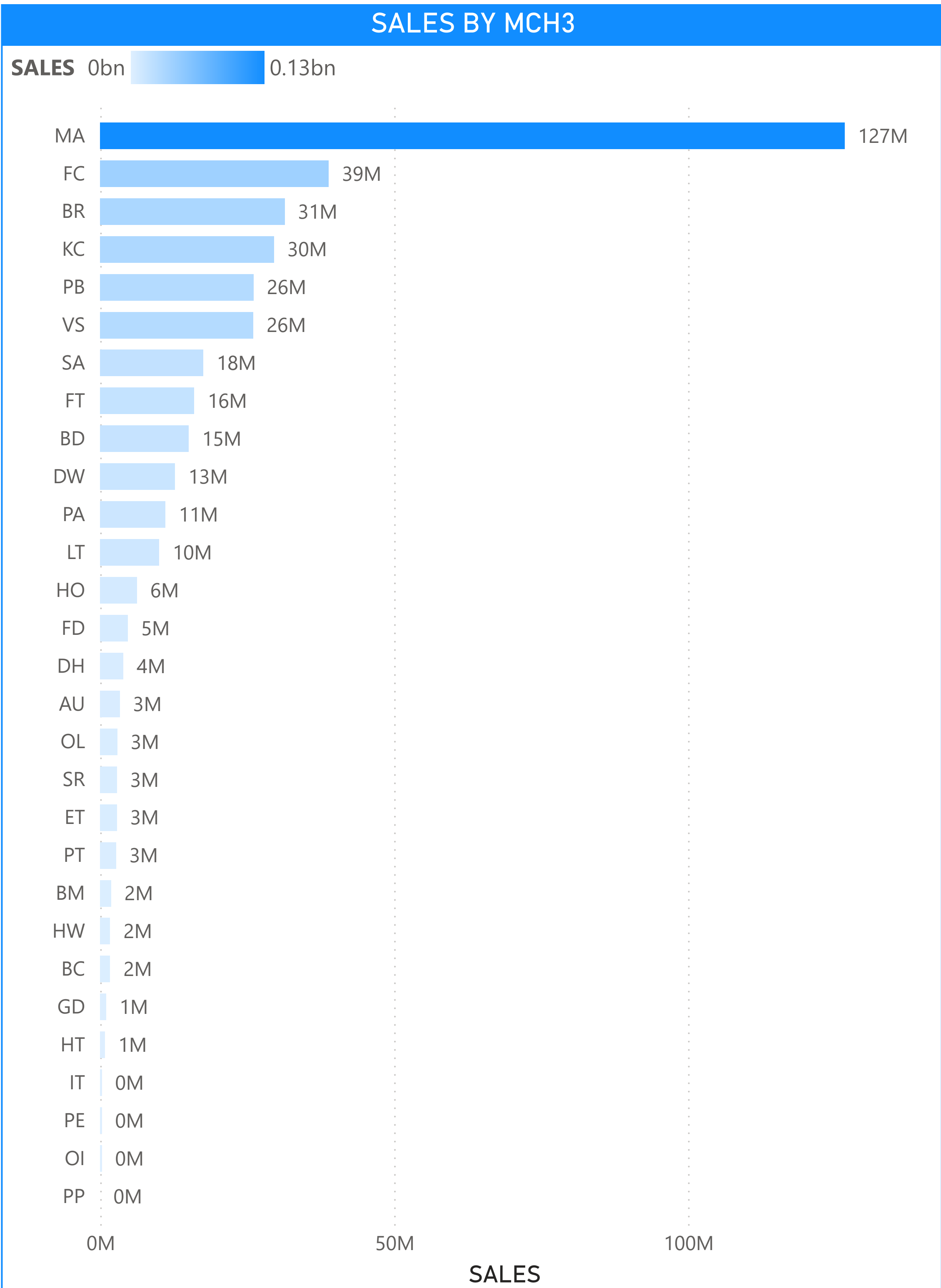
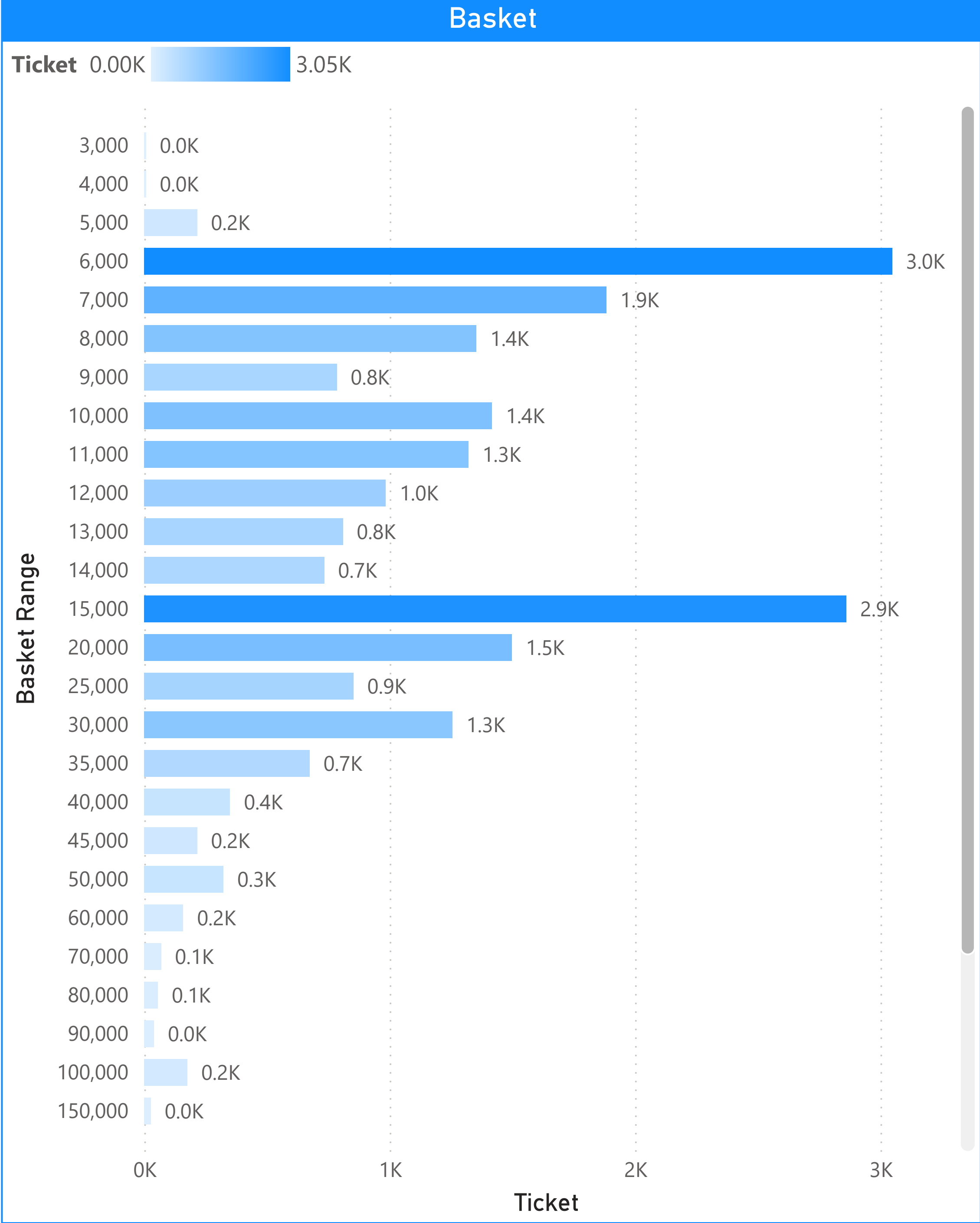
New

MONTH PERIOD FILTER

JanFebMarAprMayJunJulAugSepOctNovDec

Member	Sales	Transaction	Discount	Basket	Cost/Sales
19,506	398,007,834	21,405	10,926,500	18,594.15	2.75%

STORE TYPE	Member	Used	Point_Used	Sales	Basket	Discount	Cost Per Discount
📁 HomePro	19,327	21,179		398,001,209	18,792.26	10,796,400	2.71%
S002-RTB สาขา รัตนาธิเบศร์	35	37		848,057	22,920.45	22,100	2.61%
S006-PDP สาขา พาราไดซ์ พาร์ค	228	245		4,551,276	18,576.64	123,100	2.70%
S009-RCD สาขา รัชดาภิเษก	214	225		3,640,936	16,181.94	104,900	2.88%
S010-PCT สาขา เฟลินจิต	60	64		1,131,413	17,678.33	35,200	3.11%
S011-PKT สาขา ภูเก็ต	186	196		2,925,075	14,923.85	87,000	2.97%
S012-CMI สาขา เชียงใหม่	100	107		1,851,390	17,302.71	57,700	3.12%
S013-RKH สาขา รามคำแหง	89	96		1,666,555	17,359.94	46,800	2.81%
S014-RMA สาขา พระราม 2	423	447		7,886,797	17,643.84	208,700	2.65%
S015-PCC สำนักงานใหญ่	298	323		5,869,433	18,171.62	171,300	2.92%
S016-LPO สาขา ลาดพร้าว	129	143		2,345,270	16,400.49	73,500	3.13%
S017-RIT สาขา เอกมัย-รามอินทรา	609	663		12,621,522	19,036.99	336,900	2.67%
S018-PTY สาขา พัทยา	44	47		706,464	15,031.14	21,300	3.02%
S019-CWN สาขา แจ้งวัฒนะ	249	264		4,815,502	18,240.54	116,800	2.43%
S020-HYI สาขา หาดใหญ่	139	148		2,499,372	16,887.65	76,600	3.06%
S021-PKS สาขา เพชรเกษม	278	292		4,776,637	16,358.34	131,400	2.75%
S022-RJP สาขา ราชพฤกษ์	457	484		8,171,802	16,883.89	250,700	3.07%
S023-HHN สาขา หัวหิน	195	227		4,755,215	20,948.09	131,100	2.76%
S024-SVB สาขา สุวรรณภูมิ	167	181		3,877,900	21,424.86	93,500	2.41%
S025-SMI สาขา สมุย	173	191		3,738,366	19,572.60	101,500	2.72%
S026-PSL สาขา พิษณุโลก	193	218		4,393,852	20,155.29	131,000	2.98%
S027-KKN สาขา ขอนแก่น	392	455		8,438,456	18,546.06	222,300	2.63%
S028-UDN สาขา อุดรธานี	220	246		7,101,117	28,866.33	157,300	2.22%
S030-CBR สาขา ขลุงบุรี	207	228		4,397,609	19,287.76	118,800	2.70%
S031-RYG สาขา ระยอง	191	208		4,096,107	19,692.82	92,800	2.27%
S032-CMH สาขา หางดง	237	262		4,319,066	16,484.99	138,400	3.20%
S033-AYY สาขา อยุธยา	175	183		2,919,755	15,954.95	83,100	2.85%
S034-KBI สาขา กระบี่	186	209		3,064,938	14,664.77	104,800	3.42%
S035-PKC สาขา ภูเก็ต (ฉลอง)	135	152		3,325,467	21,878.07	96,700	2.91%
S036-KYI สาขา เขาใหญ่	182	198		3,749,243	18,935.57	100,800	2.69%
S037-NKT สาขา นครปฐม	274	301		4,965,541	16,496.81	138,700	2.79%
S038-NKM สาขา นครราชสีมา	322	362		7,309,562	20,192.16	192,600	2.63%
S039-LLK สาขา ลำลูกกา	254	269		4,123,922	15,330.57	122,900	2.98%
S040-SKB สาขา สุขาภิบาล 3	237	255		4,305,837	16,885.63	126,700	2.94%
S041-NKR สาขา นครศรีธรรมราช	254	264		4,134,352	15,660.42	120,800	2.92%
S042-CCS สาขา ฉะเชิงเทรา	258	279		4,407,842	15,798.72	135,500	3.07%
S043-RET สาขา ร้อยเอ็ด	152	172		3,640,152	21,163.67	93,600	2.57%
S044-SPR สาขา สุพรรณบุรี	277	309		5,923,582	19,170.17	174,700	2.95%
S045-LBR สาขา ลพบุรี	203	227		4,563,086	20,101.70	111,500	2.44%
S046-SKK สาขา สกลนคร	124	143		3,561,892	24,908.34	85,500	2.40%
S047-TRG สาขา ตรัง	216	229		4,130,131	18,035.51	108,300	2.62%
S048-MGB สาขา เมกะบางนา	315	345		6,551,806	18,990.74	170,100	2.60%
S049-BRR สาขา บุรีรัมย์	135	153		4,176,904	27,300.03	88,700	2.12%
S050-HYK สาขาหาดใหญ่(กาญจนวนิช)	337	380		7,768,448	20,443.29	211,200	2.72%
S051-NKW สาขา นครสวรรค์	191	213		4,727,502	22,194.85	120,500	2.55%
S052-MHC สาขา มหาชัย	201	218		3,129,682	14,356.34	100,200	3.20%
S053-UBN สาขา อุบลราชธานี	275	303		6,668,382	22,007.86	158,500	2.38%
S054-RBR สาขา ราชบุรี	238	253		4,526,803	17,892.50	121,500	2.68%
S055-CTR สาขา จันทบุรี	244	266		5,001,205	18,801.52	138,600	2.77%
S056-CPN สาขา ชุมพร	136	153		2,400,186	15,687.49	73,300	3.05%
S057-PCR สาขา ปราจีนบุรี	143	157		2,872,937	18,298.96	75,300	2.62%
S058-SRT สาขา สุราษฎร์ธานี (เลี้ยงเมือง	183	199		4,514,288	22,684.87	107,500	2.38%
S059-KCR สาขา กาญจนบุรี	158	180		3,119,031	17,327.95	90,800	2.91%
S060-PHE สาขา แพร่	120	132		2,188,179	16,577.11	74,600	3.41%
S061-PMT สาขา พุทธมณฑล สาย 5	227	246		5,049,716	20,527.30	125,800	2.49%
S062-SRR สาขา สระบุรี	203	228		4,203,562	18,436.67	110,400	2.63%
S063-PCB สาขา เพชรบูรณ์	110	121		3,283,653	27,137.63	65,700	2.00%
S064-CYP สาขา ชัยภูมิ	93	99		2,147,097	21,687.85	54,100	2.52%
S065-CRI สาขา เชียงราย	288	332		7,977,676	24,029.15	198,200	2.48%
S066-LOI สาขา เลย	162	189		4,643,279	24,567.62	113,100	2.44%
S067-LPG สาขา ลำปาง	135	157		4,835,176	30,797.30	95,300	1.97%
S068-PCK สาขา ประจวบคีรีขันธ์	87	95		1,688,629	17,775.04	54,900	3.25%
S069-SRI สาขา สุรินทร์	163	185		4,050,880	21,896.65	121,200	2.99%
S071-CMS สาขา เชียงใหม่ (สันทราย)	288	313		6,148,524	19,643.85	172,300	2.80%
S072-HTL สาขา นครราชสีมา(หัวทะเล)	102	114		2,544,793	22,322.75	61,000	2.40%
S073-SRC สาขา ศรีราชา	255	272		5,874,888	21,598.85	142,600	2.43%
S074-PKL สาขา ภูเก็ต(กลาง)	237	266		5,197,275	19,538.63	147,800	2.84%
S075-PYN สาขา พัทยาเหนือ	260	300		6,359,628	21,198.76	162,400	2.55%
S076-SKT สาขา สุโขทัย	63	65		1,116,493	17,176.82	30,100	2.70%
S077-SMK สาขา สมุทรสงคราม	83	91		1,736,865	19,086.43	47,300	2.72%
S078-PBR สาขา เพชรบุรี	145	162		3,506,112	21,642.66	87,400	2.49%
S079-PTL สาขา พัทลุง	122	136		2,484,889	18,271.24	67,800	2.73%
Total	19,506	21,405		398,007,834	18,594.15	10,926,500	2.75%



22/3/2024

COUPON PERFORMANCE

Campaign

🔍 Search

▼ ☐ Anniversary

▼ ☒ Double Day

▼ ☐ E-Tax

▼ ☐ Expo

▼ ☐ Grand Opening

▼ ☐ Homecard Day

Coupon

COUPON

All

Day

131

Week

Select all

9

10

11

12

13

14

Clear all slicers

Year

2023

2024

2025

MEMBER FILTER

Exsiting

New

Month

Jan

Feb

Mar

Apr

May

Jun

Jul

Aug

Sep

Oct

Nov

Dec

Period

Week

Issued	Used	Sales	Transaction	Discount	Basket	Cost/Sales
89,084	21,405	398,007,834	21,405	10,926,500	18,594.15	2.75%

Week		Issued Member	Issued	Used Member	Used	Point Used	Sales	Discount	Cost Per Discount	Basket
📅 9		13,906	41,716	7,629	8,213		146,289,000	4,261,400	2.91%	6,834.34
📅 10		15,811	47,368	12,106	13,188		251,581,220	6,655,600	2.65%	11,753.39
📅 11				3	3		110,722	6,500	5.87%	5.17
📅 12				1	1		26,892	3,000	11.16%	1.26
Total		29,699	89,084	19,506	21,405		398,007,834	10,926,500	2.75%	18,594.15