

Laporan Website UMKM Lidah Kulon

I. Pendahuluan

Laporan ini disusun untuk memberikan gambaran komprehensif mengenai website UMKM Lidah Kulon yang dikembangkan oleh mahasiswa KKN UPN Veteran Jawa Timur Kelompok 89. Website ini bertujuan untuk mendukung dan mempromosikan Usaha Mikro, Kecil, dan Menengah (UMKM) yang berlokasi di Kelurahan Lidah Kulon, Surabaya. Dengan memanfaatkan teknologi digital, website ini diharapkan dapat memperluas jangkauan pasar UMKM lokal, mempermudah akses informasi bagi konsumen, serta berkontribusi pada peningkatan ekonomi dan kesejahteraan masyarakat di Lidah Kulon.

Laporan ini akan membahas latar belakang yang melandasi pembuatan website, termasuk potensi UMKM di Kelurahan Lidah Kulon dan pentingnya digitalisasi bagi pengembangan usaha. Selain itu, laporan ini juga akan menyajikan panduan lengkap mengenai cara penggunaan website, baik dari sisi pengguna (konsumen) maupun dari sisi administrator (pengelola UMKM), mencakup fitur-fitur utama dan alur navigasi yang intuitif.

II. Latar Belakang Pembuatan Website

Kelurahan Lidah Kulon, yang merupakan bagian dari Kecamatan Lakarsantri di Kota Surabaya, memiliki dinamika ekonomi yang berkembang, terutama di sektor Usaha Mikro, Kecil, dan Menengah (UMKM). Sebagaimana telah dijelaskan dalam analisis sebelumnya, wilayah ini memiliki potensi UMKM yang beragam, mulai dari produk kuliner, kerajinan tangan, hingga jasa. Transformasi dari lahan pertanian menjadi area dengan aktivitas ekonomi yang lebih bervariasi menunjukkan adaptasi dan pertumbuhan yang signifikan di Lidah Kulon.

Pentingnya UMKM bagi perekonomian lokal tidak dapat diabaikan. UMKM adalah tulang punggung ekonomi yang berkontribusi besar dalam penciptaan lapangan kerja, peningkatan pendapatan masyarakat, pengembangan potensi daerah, serta menjaga

ketahanan ekonomi di tengah berbagai tantangan. Di Lidah Kulon, semangat kewirausahaan warga sangat kuat, dan banyak UMKM yang berjuang untuk memperkenalkan produk mereka ke pasar yang lebih luas.

Dalam era digital saat ini, kehadiran online menjadi sangat krusial bagi keberlangsungan dan pertumbuhan UMKM. Akses terhadap platform digital memungkinkan UMKM untuk menjangkau konsumen di luar batas geografis tradisional, meningkatkan visibilitas produk, dan membuka peluang pasar baru. Inisiatif mahasiswa KKN UPN Veteran Jawa Timur Kelompok 89 untuk mengembangkan website UMKM Lidah Kulon ini sejalan dengan kebutuhan tersebut. Website ini dirancang sebagai jembatan antara pelaku UMKM dan

konsumen, memfasilitasi transaksi, dan menyediakan informasi yang mudah diakses tentang produk-produk lokal berkualitas.

Website ini juga merupakan implementasi dari program "Go Digital" yang bertujuan untuk mendorong UMKM agar lebih melek teknologi dan mampu bersaing di pasar yang semakin kompetitif. Dengan adanya platform terpusat ini, diharapkan UMKM di Lidah Kulon dapat lebih mudah mempromosikan produk mereka, sementara konsumen dapat dengan mudah menemukan dan mendukung produk-produk asli dari daerah tersebut. Pada akhirnya, website ini diharapkan dapat menjadi katalisator bagi pertumbuhan ekonomi yang berkelanjutan dan peningkatan kesejahteraan bagi seluruh masyarakat Lidah Kulon.

III. Cara Menggunakan Website

Website UMKM Lidah Kulon dirancang agar mudah digunakan oleh berbagai kalangan, baik dari sisi konsumen yang ingin mencari produk maupun dari sisi administrator yang mengelola data UMKM. Berikut adalah panduan lengkap mengenai cara menggunakan website ini:

3.1 Untuk Pengguna (Pengguna Akhir)

Pengguna dapat menjelajahi website untuk menemukan berbagai produk dan jasa dari UMKM di Lidah Kulon. Berikut adalah langkah-langkah dasar untuk menggunakan website ini sebagai konsumen:

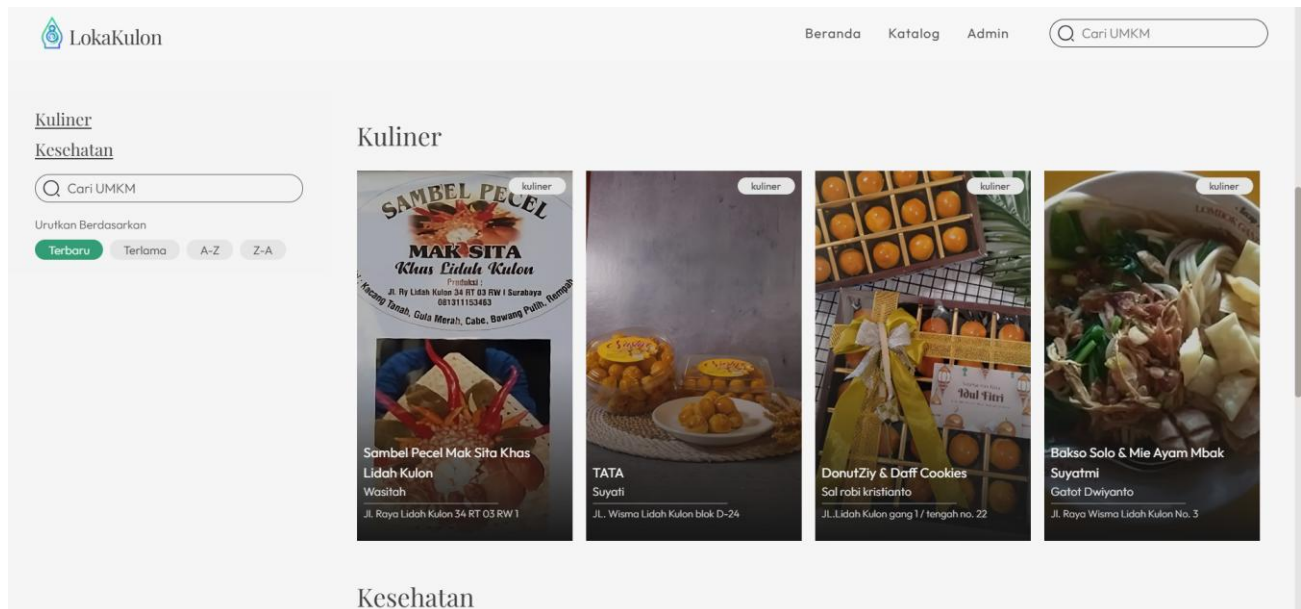
1. Mengakses Website:



- Buka peramban web Anda (seperti Google Chrome, Mozilla Firefox, atau Microsoft Edge).
- Ketikkan alamat website <https://umkmlidahkulon.site/> pada bilah alamat dan tekan Enter.

- Anda akan diarahkan ke halaman beranda website LokaKulon.
- Halaman beranda memberikan gambaran umum tentang UMKM di Lida Kulon dan ajakan untuk menjelajahi produk lokal.
- Anda dapat membaca sekilas informasi yang disajikan atau langsung menuju katalog UMKM dengan mengklik tombol "Jelajahi UMKM" atau menu "Katalog" di bagian atas halaman.

2. Mencari dan Memfilter UMKM di Halaman Katalog:



- Setelah masuk ke halaman "Katalog", Anda akan melihat daftar UMKM yang tersedia.
- **Pencarian:** Gunakan kolom pencarian yang tersedia (biasanya bertuliskan "Cari UMKM") untuk mencari UMKM berdasarkan nama. Ketikkan nama UMKM yang Anda cari dan tekan Enter atau klik ikon pencarian.
- **Filter Kategori:** Anda dapat memfilter daftar UMKM berdasarkan kategori (misalnya, "kuliner", "Kesehatan", "jasa") dengan mengklik tombol kategori yang relevan. Ini akan menampilkan UMKM yang termasuk dalam kategori tersebut.
- **Pengurutan:** Anda juga dapat mengurutkan daftar UMKM berdasarkan kriteria tertentu, seperti "Terbaru", "Terlama", "A-Z" (sesuai abjad), atau "Z A" (kebalikan abjad), dengan mengklik tombol pengurutan yang sesuai.

3. Melihat Detail UMKM:

DonutZiy & Daff Cookies

Sal robi kristianto • Kuliner • 2 Agu 2025

Usaha ini menawarkan berbagai jenis donat dan kue kering dengan rasa yang lezat serta tekstur yang lembut dan menggoda. Seluruh produk dibuat menggunakan bahan-bahan berkualitas tinggi dan melalui proses produksi yang higienis, guna menjaga mutu serta keamanan konsumsi. Produk yang kami tawarkan terbagi dalam dua kategori utama, yaitu: Donat (donat klasik, donat glaze, dan donat cokelat) Kue Kering: Kue kering klasik (nastar, putri salju, dan sejenisnya) Kue kering rasa buah (stroberi, blueberry, dll.) Kue kering dengan topping (cokelat, kacang, dan lainnya)

Kontak

+62 838 3042 4061



Tautan & Media Sosial



Alamat



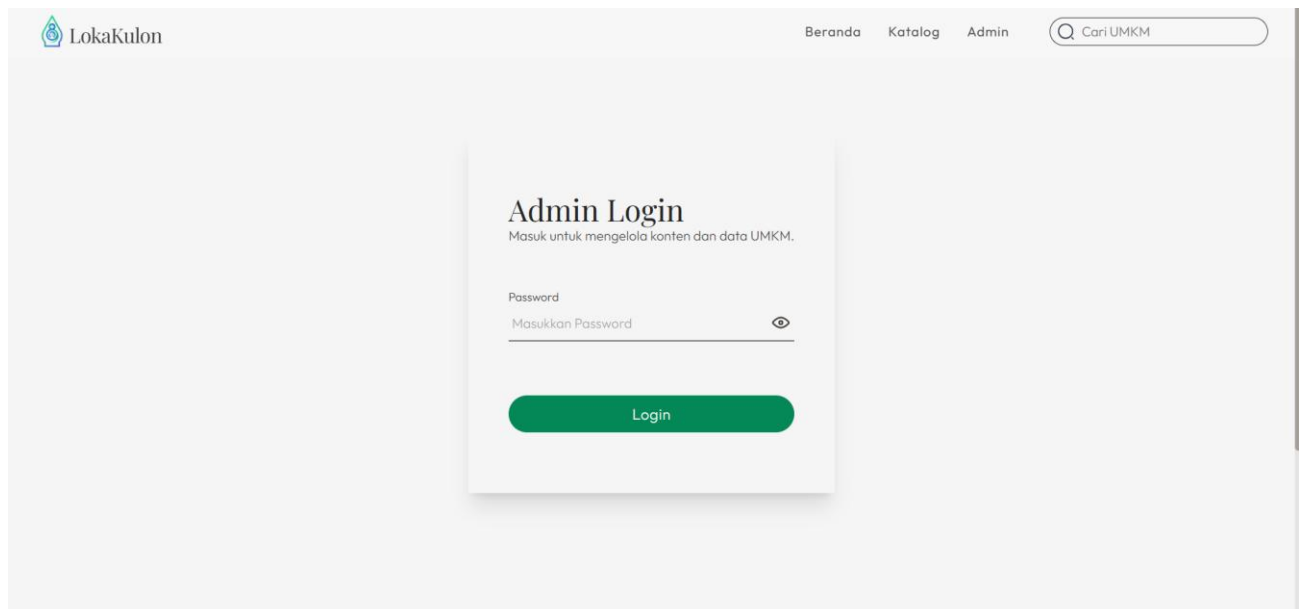
- Untuk melihat informasi lebih lanjut tentang suatu UMKM, klik pada kartu atau nama UMKM yang ingin Anda ketahui detailnya.
- Halaman detail UMKM akan menampilkan informasi seperti deskripsi produk atau layanan, kontak (nomor telepon, email), tautan ke media sosial (Instagram, TikTok, Facebook, Twitter, YouTube jika tersedia), dan alamat fisik UMKM tersebut.
- Anda dapat menggunakan informasi kontak ini untuk menghubungi langsung pelaku UMKM atau mengunjungi lokasi usaha mereka.

Dengan mengikuti langkah-langkah ini, pengguna dapat dengan mudah menemukan dan mendukung UMKM lokal di Kelurahan Lidah Kulon, serta mendapatkan informasi yang mereka butuhkan tentang produk dan layanan yang ditawarkan.

3.2 Untuk Administrator (Admin)

Bagi administrator, website ini menyediakan panel khusus untuk mengelola data UMKM. Berikut adalah panduan untuk admin:

1. Mengakses Halaman Login Admin:



- Buka peramban web Anda dan masuk ke <https://umkmlidahkulon.site>.
- Klik link “Admin” pada panel navigasi di atas atau Ketikkan alamat website <https://umkmlidahkulon.site/admin/auth> pada bilah alamat dan tekan Enter.
- Anda akan diarahkan ke halaman login admin.

2. Login ke Dashboard Admin:

- Pada halaman login, masukkan password admin yang telah diberikan.
- Klik tombol "Login".
- Jika password benar, Anda akan masuk ke "Admin Dashboard".

3. Mengenal Admin Dashboard:

| NAMA UMKM | PEMILIK | KATEGORI | ALAMAT | TANGGAL DAFTAR | AKSI |
|--|---------------------|-----------|-------------------------------|----------------|-------|
| TATA | Suyati | Kuliner | JL. Wisma Lidah Kulon blo... | 2 Agu 2025 | Hapus |
| DonutZiy & Daff Cookies | Sal robi kristianto | Kuliner | JL.Lidah Kulon gang 1 / te... | 2 Agu 2025 | Hapus |
| Arrahmah Shop | Riesna | Kesehatan | Permata Safira ES No 1 | 1 Agu 2025 | Hapus |
| Sambel Pecel Mak Sita Khas Lidah Kulon | Wasitah | Kuliner | Jl. Raya Lidah Kulon 34 RT... | 2 Agu 2025 | Hapus |
| Bakso Solo & Mie Ayam Mbak Suyatmi | Gatot Dwiyanto | Kuliner | Jl. Raya Wisma Lidah Kulo... | 2 Agu 2025 | Hapus |

- Dashboard admin menampilkan daftar semua UMKM yang terdaftar dalam sistem dalam bentuk tabel.

- Tabel ini berisi kolom: Nama UMKM, Pemilik, Kategori, Alamat, Tanggal Daftar, dan Aksi (untuk mengelola data).

4. Menambah UMKM Baru:

- Untuk menambahkan UMKM baru, klik tombol "Tambah UMKM" (berwarna hijau dengan ikon plus).
- Anda akan diarahkan ke formulir penambahan UMKM. Isi semua informasi yang diperlukan seperti Nama UMKM, Pemilik, Kategori, Alamat, deskripsi, kontak, dan tautan media sosial.
- Pastikan semua data diisi dengan benar dan lengkap.
- Klik tombol "Simpan" untuk menyimpan data UMKM baru.

5. Mengedit Data UMKM:

- Untuk mengedit data UMKM yang sudah ada, cari UMKM yang ingin diedit

di tabel dashboard.

- Pada kolom "Nama" di baris UMKM tersebut, klik nama UMKM yang ingin diubah.
- Lakukan perubahan yang diperlukan dengan meng-klik teks yang ingin diubah dan langsung mengganti isi teks tersebut.
- Untuk mengganti gambar, klik tombol ikon pensil di pojok kanan atas kotak gambar dan pilih gambar baru.
- Perubahan akan otomatis tersimpan.

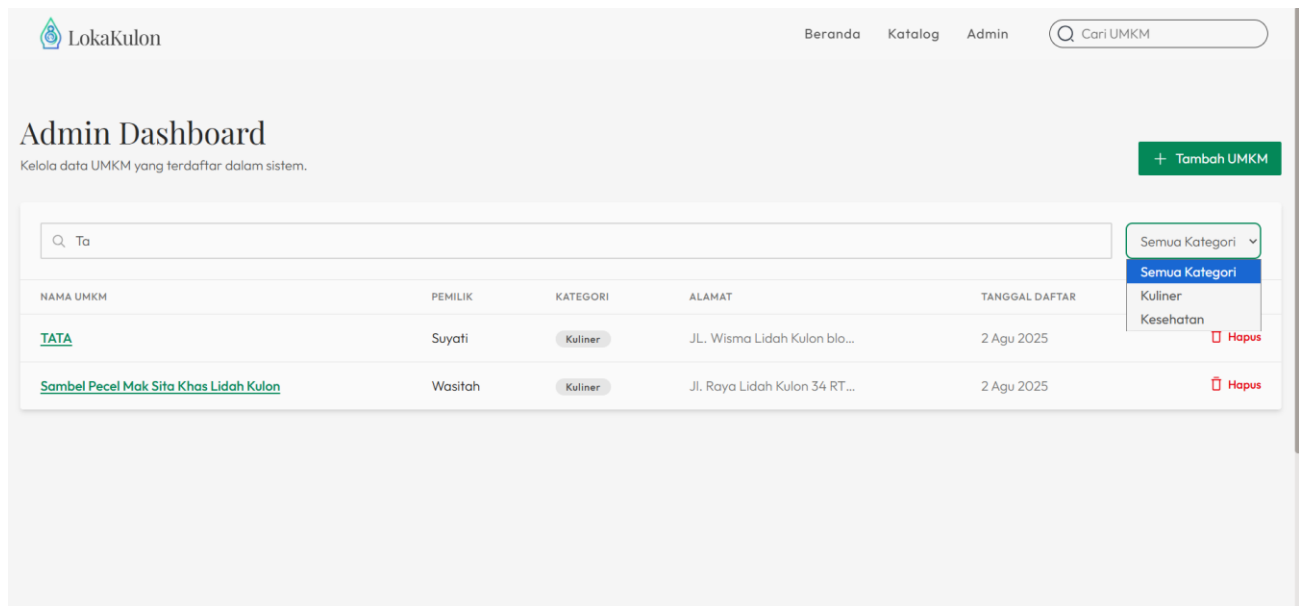
6. Menghapus UMKM:

The screenshot shows the LokaKulon Admin Dashboard. At the top, there's a navigation bar with 'Beranda', 'Katalog', and 'Admin' links. A search bar labeled 'Cari UMKM...' is on the right. Below the navigation bar, a modal dialog is open with the text 'umkmhidahkulon.site says' and 'Anda yakin ingin menghapus data ini?'. The dialog has 'OK' and 'Cancel' buttons. Below the dialog, there's a table with columns: NAMA UMKM, PEMILIK, KATEGORI, ALAMAT, TANGGAL DAFTAR, and AKSI. The table contains five rows of UMKM data. Each row has a 'Hapus' button in the 'AKSI' column.

| NAMA UMKM | PEMILIK | KATEGORI | ALAMAT | TANGGAL DAFTAR | AKSI |
|--|---------------------|-----------|--------------------------------|----------------|-----------------------|
| TATA | Suyati | Kuliner | Jl. Wisma Lidah Kulon bla... | 2 Agu 2025 | Hapus |
| DonutZiy & Daff Cookies | Sal robi kristianto | Kuliner | Jl. Lidah Kulon gang 1 / fe... | 2 Agu 2025 | Hapus |
| Arrahmah Shop | Riesna | Kesehatan | Permata Safira E5 No 1 | 1 Agu 2025 | Hapus |
| Sambel Pecel Mak Sita Khas Lidah Kulon | Wasifah | Kuliner | Jl. Raya Lidah Kulon 34 RT... | 2 Agu 2025 | Hapus |
| Bakso Solo & Mie Ayam Mbak Suyatmi | Gatot Dwiyanlo | Kuliner | Jl. Raya Wisma Lidah Kulo... | 2 Agu 2025 | Hapus |

- Untuk menghapus UMKM, cari UMKM yang ingin dihapus di table dashboard.
- Pada kolom "Aksi" di baris UMKM tersebut, klik tombol "Hapus" atau ikon tempat sampah.
- Akan muncul konfirmasi penghapusan. Konfirmasi tindakan Anda. Data UMKM akan dihapus dari sistem.

7. Mencari dan Memfilter UMKM di Dashboard Admin:



- Di dashboard admin, Anda juga dapat menggunakan kolom pencarian untuk mencari UMKM berdasarkan nama.
- Terdapat juga filter kategori untuk menampilkan UMKM berdasarkan kategori tertentu, mirip dengan fitur di sisi pengguna.

Dengan fitur-fitur ini, administrator dapat dengan mudah mengelola dan memperbarui data UMKM yang ditampilkan di website, memastikan informasi yang disajikan selalu akurat dan terkini.

IV. Kesimpulan

Website UMKM Lidah Kulon yang dikembangkan oleh mahasiswa KKN UPN Veteran Jawa Timur Kelompok 89 merupakan inisiatif yang sangat relevan dan bermanfaat dalam mendukung pengembangan UMKM di Kelurahan Lidah Kulon. Dengan menyediakan platform digital yang mudah diakses, website ini tidak hanya membantu UMKM dalam memperluas jangkauan pasar dan meningkatkan visibilitas produk, tetapi juga memfasilitasi konsumen untuk menemukan dan mendukung produk produk lokal berkualitas.

Fitur-fitur yang tersedia, baik untuk pengguna maupun administrator, dirancang untuk memberikan pengalaman yang intuitif dan efisien. Dari sisi pengguna, kemudahan dalam mencari, memfilter, dan melihat detail UMKM akan mendorong interaksi dan transaksi. Sementara itu, dari sisi administrator, kemampuan untuk mengelola data UMKM secara mandiri memastikan informasi yang disajikan selalu akurat dan terkini.

Secara keseluruhan, website ini adalah langkah maju dalam upaya digitalisasi UMKM di Lidah Kulon, sejalan dengan semangat "Go Digital" yang semakin penting di era modern. Diharapkan, website ini dapat terus berkembang dan memberikan kontribusi nyata bagi pertumbuhan ekonomi lokal serta peningkatan kesejahteraan masyarakat Lidah Kulon.