

USER GUIDE

PPDB(PENERIMAAN PESERTA DIDIK BARU)



Aplikasi:PPDB

Tanggal rilis:26-11-2025

Developer:krisna ramdani

Fauzan alfarizi

1. DAFTAR ISI

1.daftar isi.....	2
2.pendahuluan.....	3
3.beranda.....	4
4.registrasi.....	5
5.login.....	6
6.dashboard.....	7
7.pendaftaran.....	8
8.status.....	9
9.profi.....	10

2.Pendahuluan

selamat datang dipanduan pengguna aplikasi PPDB(penerimaan peserta didik baru)dengan sistem yang terintegrasi dan ramah pengguna. Melalui aplikasi ini pengguna dapat daftar sekolah dengan mudah .

Panduan ini akan menjelaskan bagaimana cara menggunakan aplikasi ini dari registrasi dan login hingga cara daftar sekolah

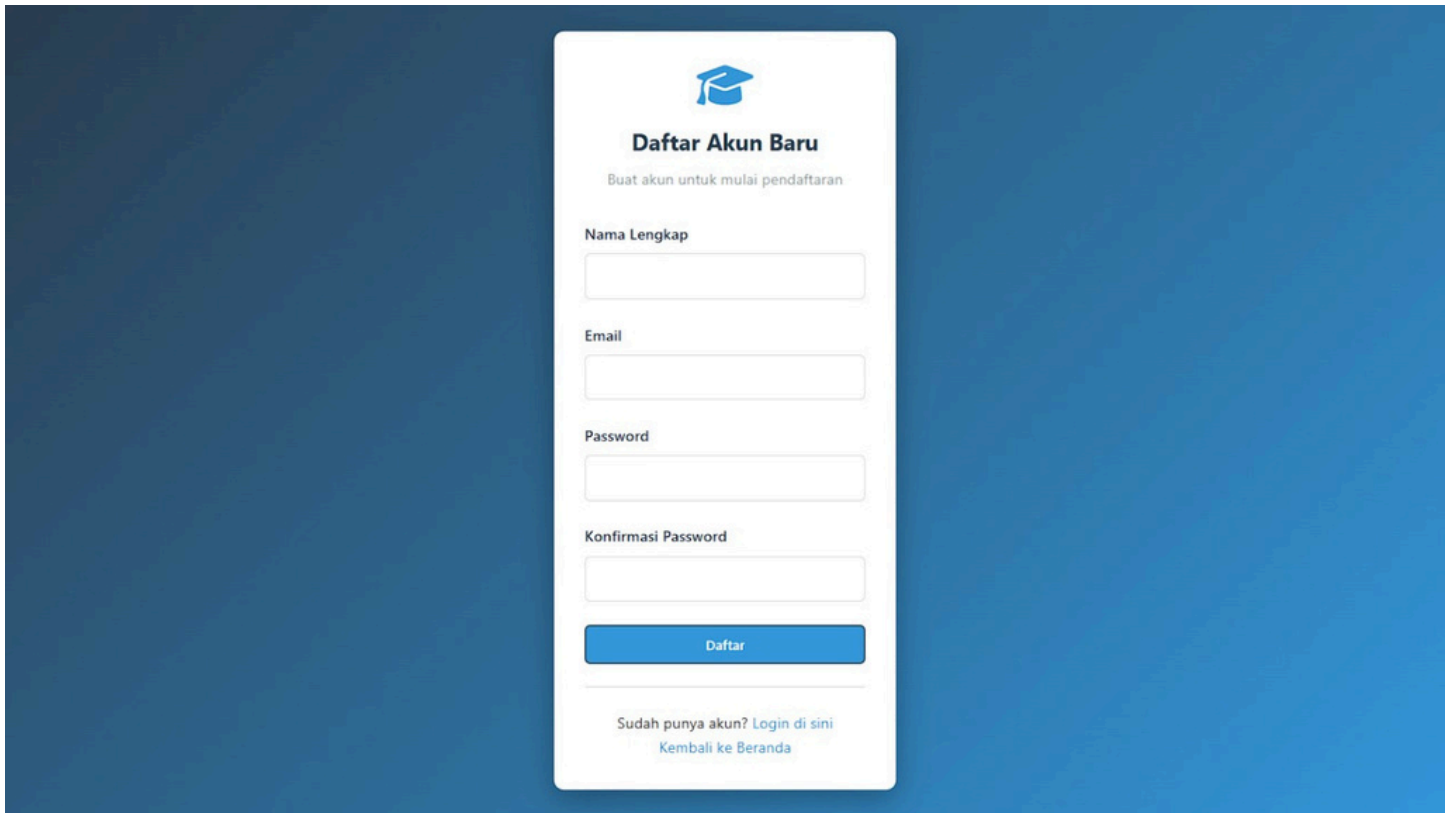
Jika anda baru pertama kali meggunakan aplikasi ini saya sarankan untuk mengikuti panduan ini.

3. Beranda



Untuk mengakses aplikasi PPDB pastikan anda sudah masuk ke beranda seperti pada gambar di atas

4. Registrasi



The image shows a registration form titled "Daftar Akun Baru" (Create New Account) on a blue background. The form is white and contains the following elements:

- A blue graduation cap icon.
- The title "Daftar Akun Baru" in bold.
- A subtitle "Buat akun untuk mulai pendaftaran" (Create account to start registration).
- Four input fields with labels: "Nama Lengkap" (Full Name), "Email", "Password", and "Konfirmasi Password" (Confirm Password).
- A blue "Daftar" (Register) button.
- At the bottom, a link "Sudah punya akun? Login di sini" (Already have an account? Login here) and a link "Kembali ke Beranda" (Return to Home).

Anda dapat mendaftar akun di halaman ini



Daftar Akun Baru

Buat akun untuk mulai pendaftaran

Nama Lengkap

Zen

Email

Zen@gmail.com

Password

...

Konfirmasi Password

...

Daftar

Sudah punya akun? [Login di sini](#)
[Kembali ke Beranda](#)

anda bisa mengisi data dibawah ini

- nama lengkap:
- email:
- password:



Daftar Akun Baru

Buat akun untuk mulai pendaftaran

Pendaftaran berhasil!! Silakan login.

[Login Sekarang](#)

Nama Lengkap

Email

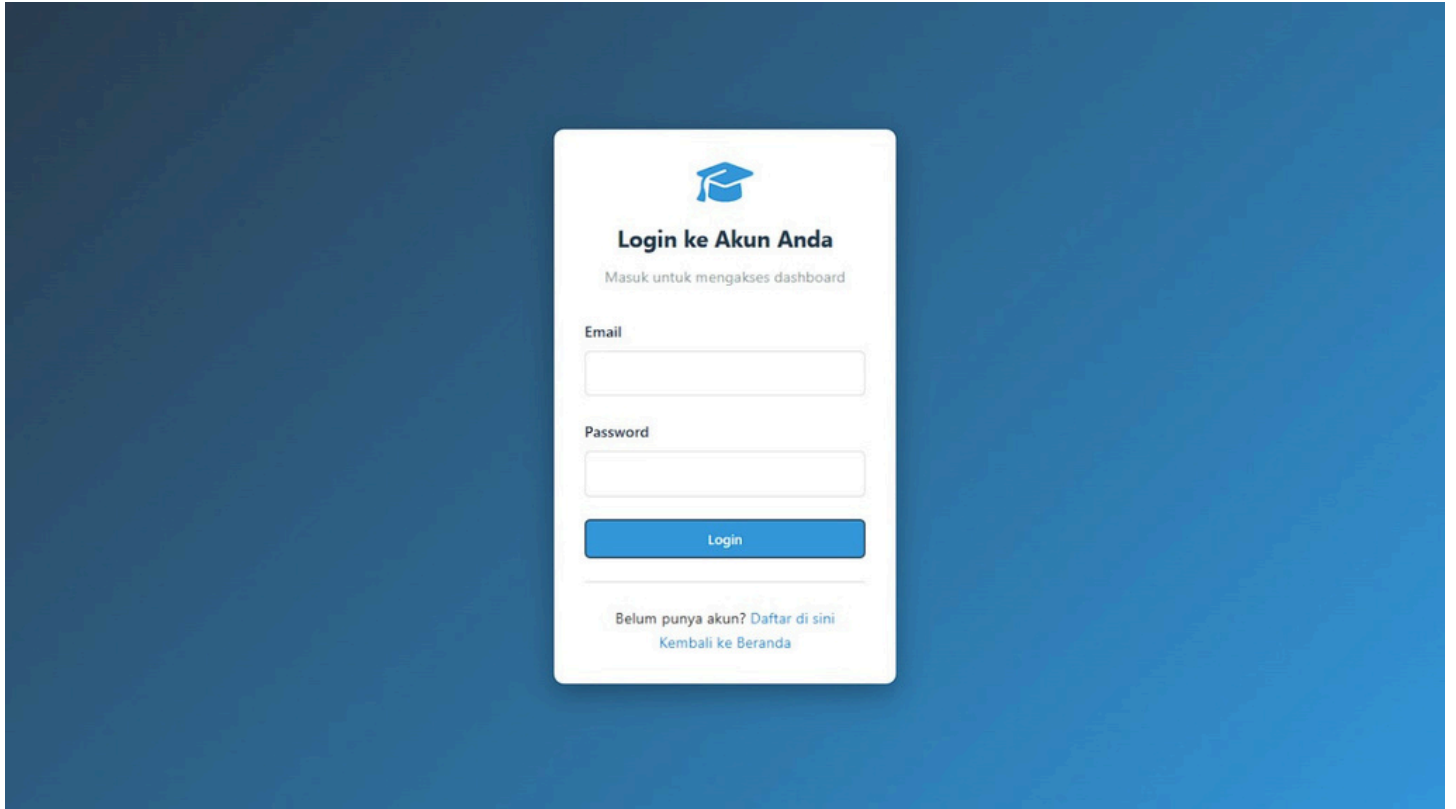
Password

Konfirmasi Password

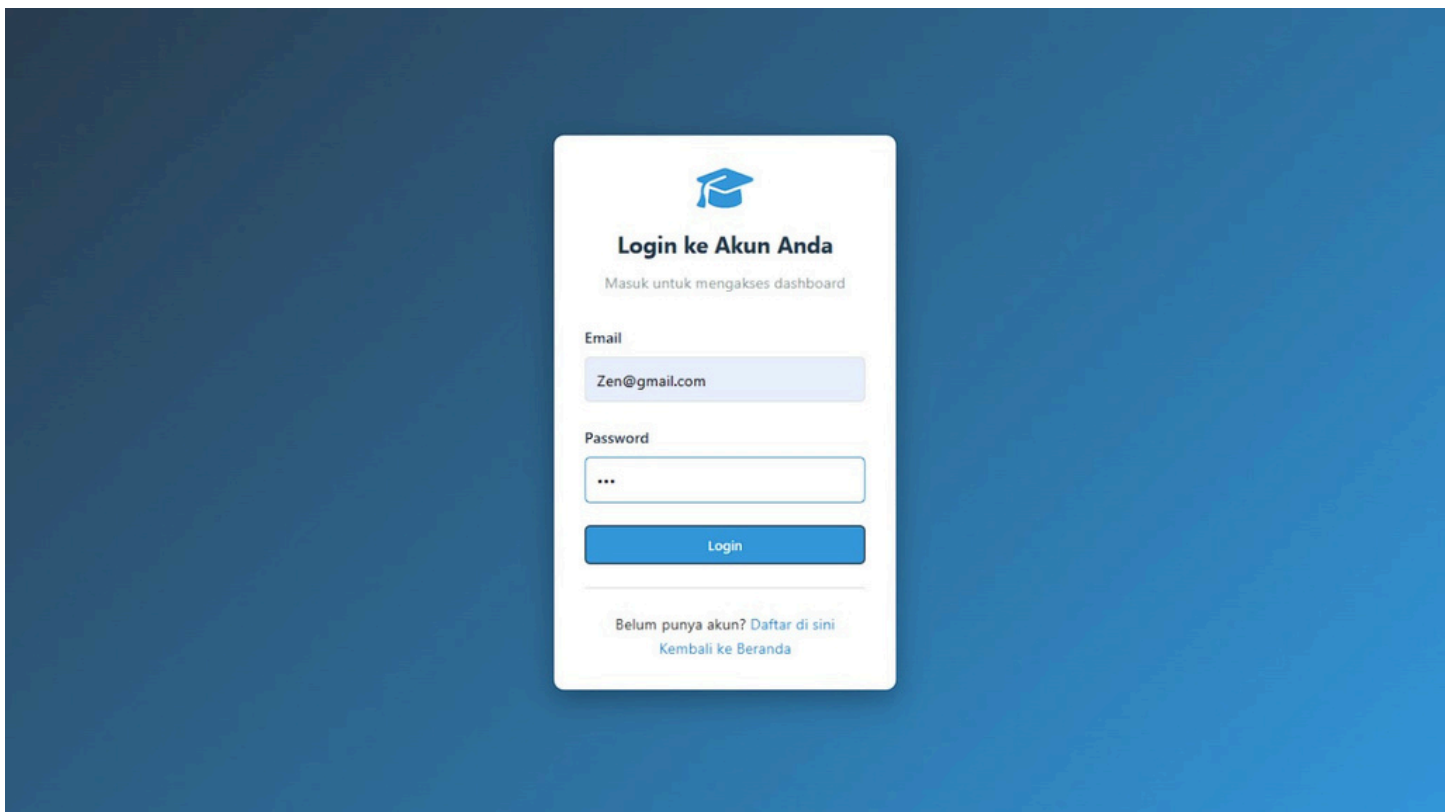
[Daftar](#)

pendaftaran anda sudah di terima dan anda sudah bisa login

6.login



Di halaman ini anda bisa login menggunakan akun yang sudah anda daftarkan



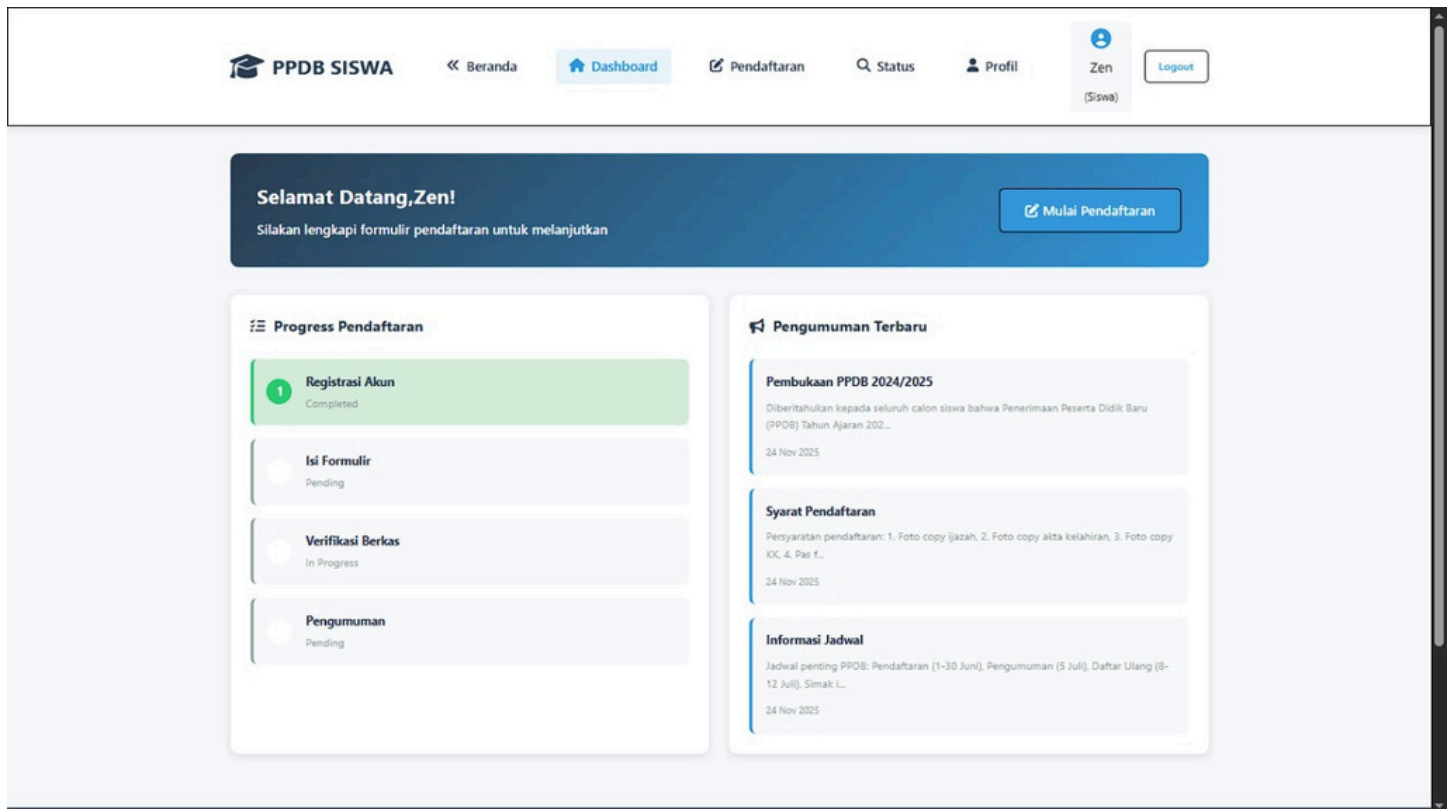
Anda bisa mengisi data dibawah ini

- email:

•password:

jika sudah lalu klik login

7.dashboard



di halaman ini anda sudah registrasi dan anda sudah bisa mendaftar klik tombol mulai pendaftaran

8.pendaftaran

The screenshot shows a web application for 'PPDB SISWA' (Student Registration). The top navigation bar includes links for 'Beranda', 'Dashboard', 'Pendaftaran' (highlighted), 'Status', 'Profil', and a user profile section for 'Zen (Siswa)' with a 'Logout' button. The main content area is titled 'Formulir Pendaftaran' and contains a sub-section 'Data Pribadi'. Below this, there are several input fields: 'Nama Lengkap' (filled with 'Zen'), 'Tempat Lahir' (filled with 'Bandung'), 'Tanggal Lahir' (filled with '01/01/2015'), 'Jenis Kelamin' (dropdown menu showing 'Laki-laki'), 'Agama' (filled with 'Islam'), 'No. Telepon/HP' (filled with '08888888'), and 'Alamat Lengkap' (filled with 'JL.YOW 3').

PPDB SISWA << Beranda Dashboard Pendaftaran Status Profil Zen (Siswa) Logout

Formulir Pendaftaran

Silakan lengkapi formulir pendaftaran dengan data yang benar dan valid.

Data Pribadi

Nama Lengkap * * Tempat Lahir * * Tanggal Lahir * *

Zen Bandung 01/01/2015

Jenis Kelamin * * Agama * * No. Telepon/HP * *

Laki-laki Islam 08888888

Alamat Lengkap * *

JL.YOW 3

di halaman ini anda bisa mengisi data

Nama lengkap

Tempat lahir

Tanggal lahir

Jenis kelamin

Agama

No telepon/hp

Alamat lengkap

PPDB SISWA

[Beranda](#)

[Dashboard](#)

Pendaftaran

Status

Profil

Zen
(Siswa)

Logout

Data Sekolah

Asal Sekolah * *

SMP XXXXXXXX

Jurusan Pilihan * *

IPA

Kuota tersedia: IPA (120), IPS (100), Bahasa (80)

Data Orang Tua

Nama Ayah * *

Zend

Pekerjaan Ayah * *

Wirausaha

Nama Ibu * *

Zena

Pekerjaan Ibu * *

-

Alamat Orang Tua * *

JL.YOW 3

Anda juga harus mengisi

Asal sekolah, jurusan pilihan,

data orang tua Nama ayah, pekerjaan ayah, nama ibu, pekerjaan ibu, alamat orang tua

PPDB SISWA

[Beranda](#)

[Dashboard](#)

Pendaftaran

Status

Profil

Zen
(Siswa)

Logout

Upload Dokumen

Format file: JPG, PNG, PDF (Maks. 2MB per file)

Foto Siswa (3x4) * *

Choose File Screenshot (45).png

Foto Ijazah * *

Choose File Screenshot (33).png

Foto Akta Kelahiran * *

Choose File Screenshot (40).png

Foto Kartu Keluarga * *

Choose File Screenshot (41).png

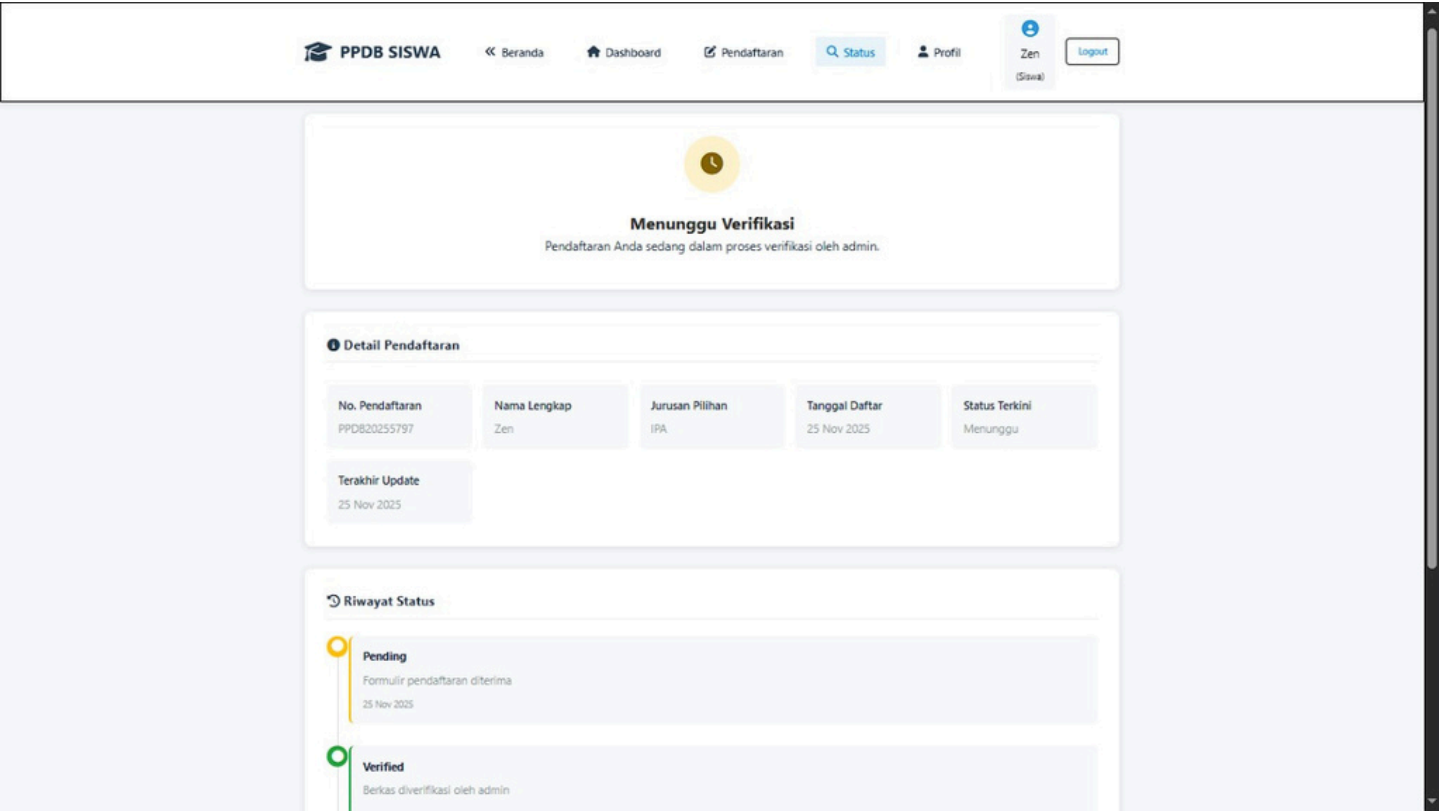
Submit Pendaftaran

Kembali ke Dashboard

Di halaman sini juga anda harus mengisi dokumen

Foto siswa(3×4), foto ijazah, foto akta kelahiran, foto kartu keluarga

9. Status



Di halaman ini anda hanya menunggu verifikasi pendaftaran dan anda bisa melihat detail penfaftaran dan riwayat status

10.profil

The screenshot shows the 'Kelola Profil' (Manage Profile) page of the PPDB SISWA system. The page has a light blue header with navigation links: Beranda, Dashboard, Pendaftaran, Status, and Profil. The user is logged in as 'Zen' (Siswa) and can click 'Logout'. The main content area is divided into two sections. The top section, 'Kelola Profil', contains fields for 'Nama Lengkap' (filled with 'Zen') and 'Email' (filled with 'Zen@gmail.com'). Below these is the 'Ubah Password' section, which includes a note 'Kosongkan field password jika tidak ingin mengubah password.' and three input fields: 'Password Saat Ini', 'Password Baru', and 'Konfirmasi Password Baru'. At the bottom of this section are two buttons: 'Update Profil' and 'Kembali ke Dashboard'. The bottom section, 'Statistik Akun', displays three statistics: 'Terdaftar Sejak 25 Nov 2025', 'Status Formulir Belum Diisi', and 'Role Siswa'.

PPDB SISWA << Beranda Dashboard Pendaftaran Status **Profil** Zen (Siswa) Logout

Kelola Profil

Nama Lengkap * * Zen

Email * * Zen@gmail.com

Ubah Password

Kosongkan field password jika tidak ingin mengubah password.

Password Saat Ini * Password Baru * Konfirmasi Password Baru *

Update Profil Kembali ke Dashboard

Statistik Akun

Terdaftar Sejak 25 Nov 2025	Status Formulir Belum Diisi	Role Siswa
--------------------------------	--------------------------------	---------------

Disini anda bisa ubah password jika lupa

Bisa update profil sekuka anda

dan bisa kembali ke menu dashboard