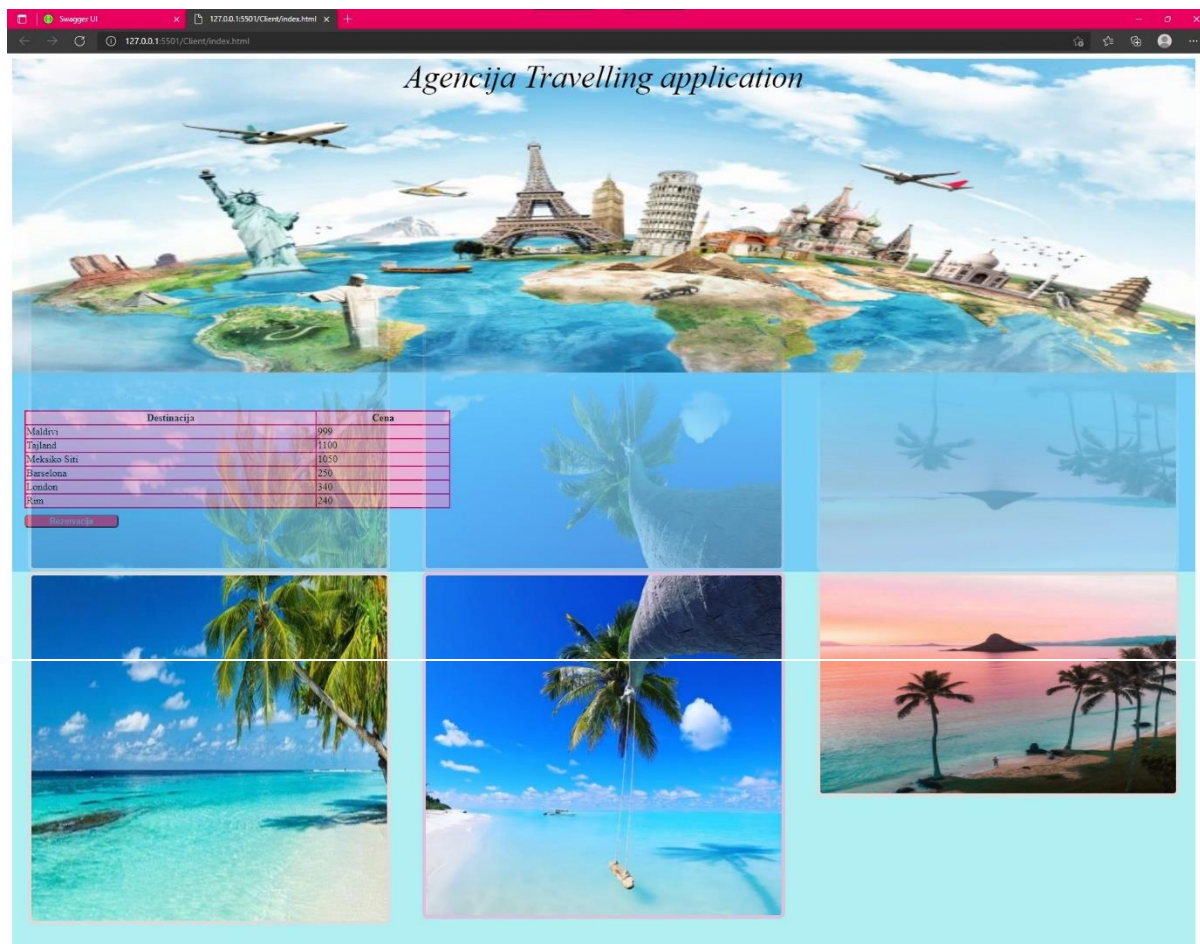



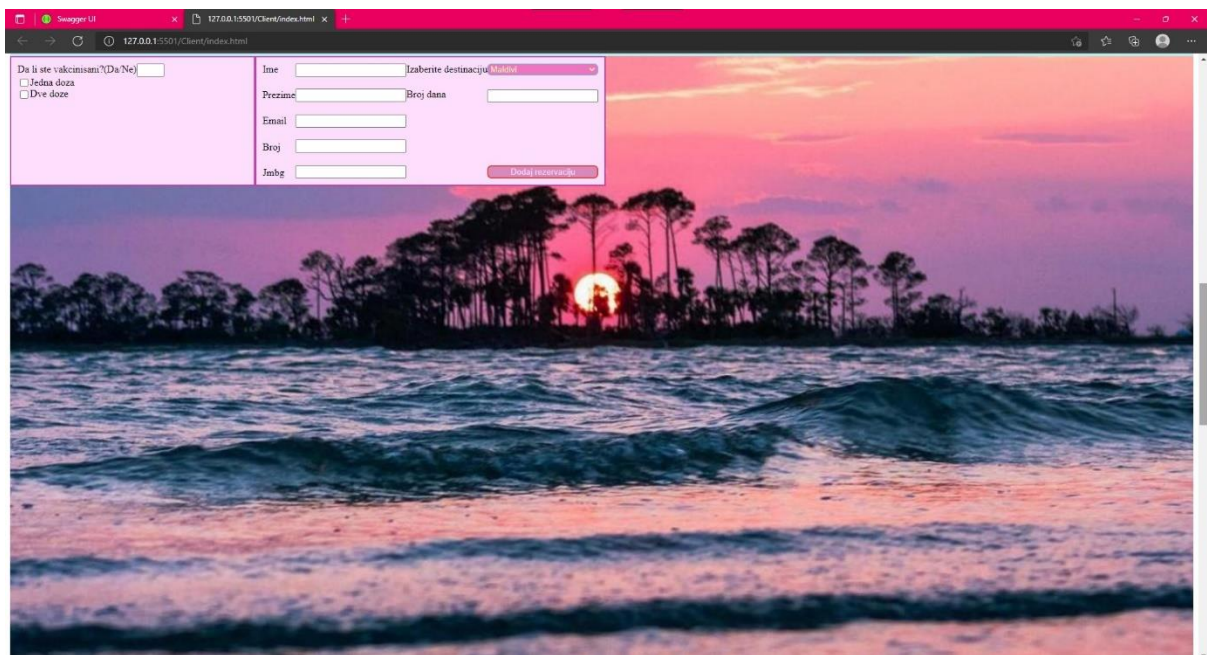
## Projekat "Agancija za putovanje"

Ideja projekta je mogucnost rezervacije mesta za putovanje ukoliko klijent ima primljene dve doze vakcine.

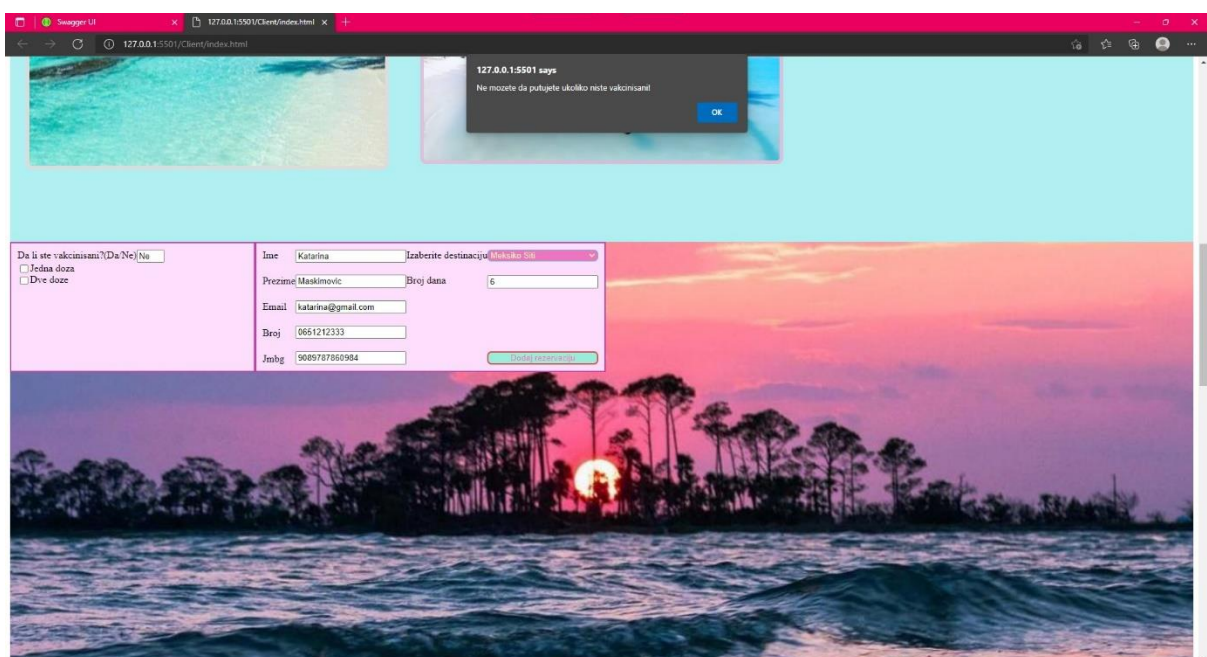


Priskom na dugme "Rezervacija" menja se boja dugmeta i pojavljuje se forma za rezervaciju karte za putovanje.



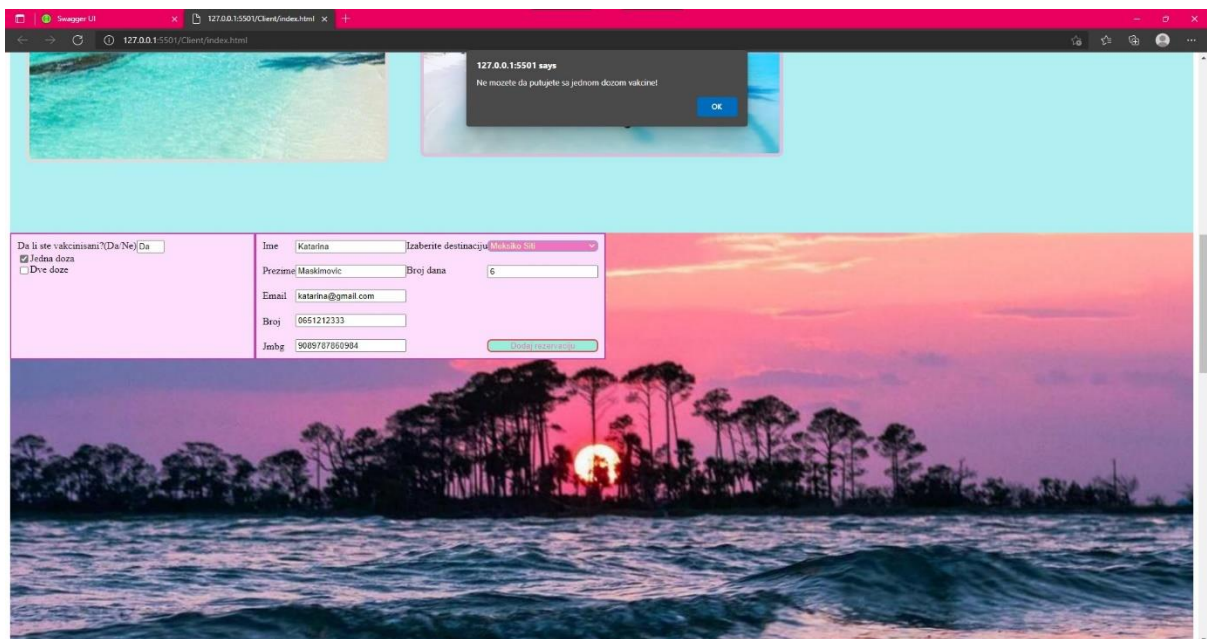


Ukoliko klijent nije vakcinisan dobija obavestenje da ne moze da putuje.

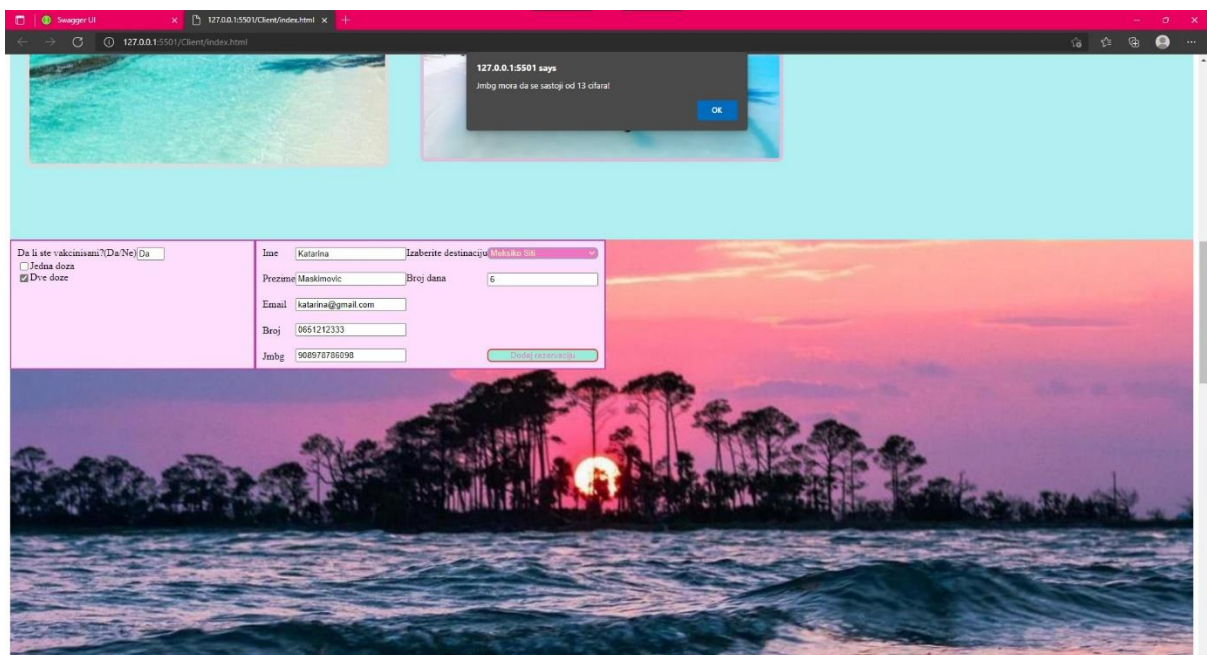


Ako je klijent primio jednu dozu vakcine dobija obavestenje da ne moze da putuje sa jednom dozom vakcine.

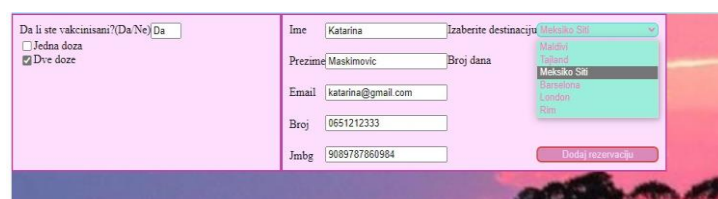




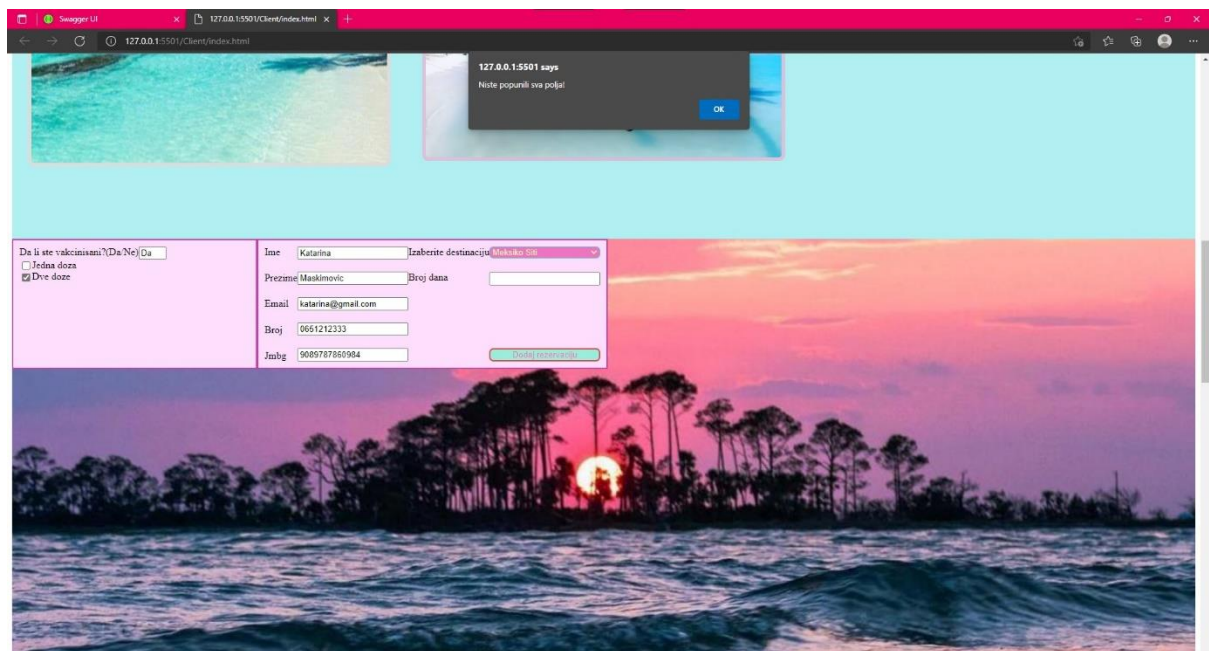
Kada klijent unese pogresan jmbg tj. ne unese 13 cifara dobija obavestenje o tome.



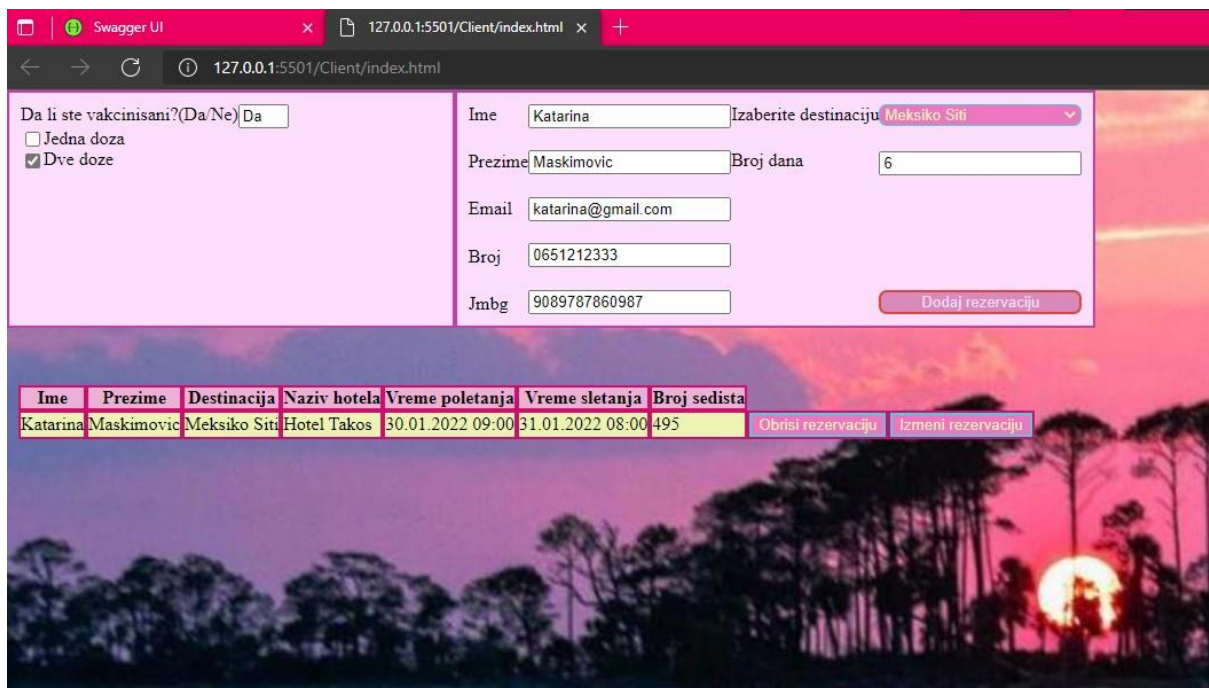
Kontrola za selekciju destinacije menja boju kada korisnik pritisne na njoj.



Ukoliko klijent neko polje izostavi pri popunjavanju rezervacije, dobija obavestenje da nije popunio sva polja.



Klikom na dugme “Dodaj rezervaciju” prikazuje se rezervacija klijenta(ime i prezime klijenta, destinacija gde putuje, hotel u kojem odseda, vreme kada putuje, vreme kada bi trebalo da stigne na izabranu destinaciju i broj sedista u avionu).





Ukoliko klijent zeli da promeni destinaciju na koju ce putovati to moze uciniti klikom na dugme “Izmeni rezervaciju”. Klikom na pomenuto dugme klijent se obavestava da treba da odabere novu destinaciju, zatim se pojavljuju polja za izmenu destinacije.

The screenshot shows a Swagger UI interface for a reservation system. On the left, there is a form for adding a reservation with fields for Name, Surname, Destination, Hotel Name, Departure Time, Arrival Time, Number of Seats, and Jmbg. A modal dialog is open in the center, asking the user to select a new destination. Below the form, there is a table with reservation data.

Ime	Prezime	Destinacija	Naziv hotela	Vreme poletanja	Vreme sletanja	Broj sedista
Katarina	Maskimovic	Meksiko Siti	Hotel Takos	30.01.2022 09:00	31.01.2022 08:00	495

Klikom na bilo koje dugme menja se njegova boja.

Three screenshots showing the reservation table with buttons changing color after clicks. The first screenshot shows the initial state with buttons in their default colors. The second screenshot shows the buttons after a click, with the 'Obrisi rezervaciju' button turned red, 'Izmeni rezervaciju' turned green, and the destination dropdown menu open. The third screenshot shows the buttons after another click, with the 'Obrisi rezervaciju' button turned red, 'Izmeni rezervaciju' turned green, and the destination dropdown menu closed.

Ime	Prezime	Destinacija	Naziv hotela	Vreme poletanja	Vreme sletanja	Broj sedista
Katarina	Maskimovic	Meksiko Siti	Hotel Takos	30.01.2022 09:00	31.01.2022 08:00	495

Klijent moze da izabere novu destinaciju.

The screenshot shows the reservation table with the destination dropdown menu open, displaying a list of options: Maldivi, Tajland, Meksiko Siti, Barselona, London, and Rim. The 'Maldivi' option is selected.

Ime	Prezime	Destinacija	Naziv hotela	Vreme poletanja	Vreme sletanja	Broj sedista
Katarina	Maskimovic	Meksiko Siti	Hotel Takos	30.01.2022 09:00	31.01.2022 08:00	495

Kada klikne na dugme “Izmeni” klijent dobija prikaz nove rezervacije.

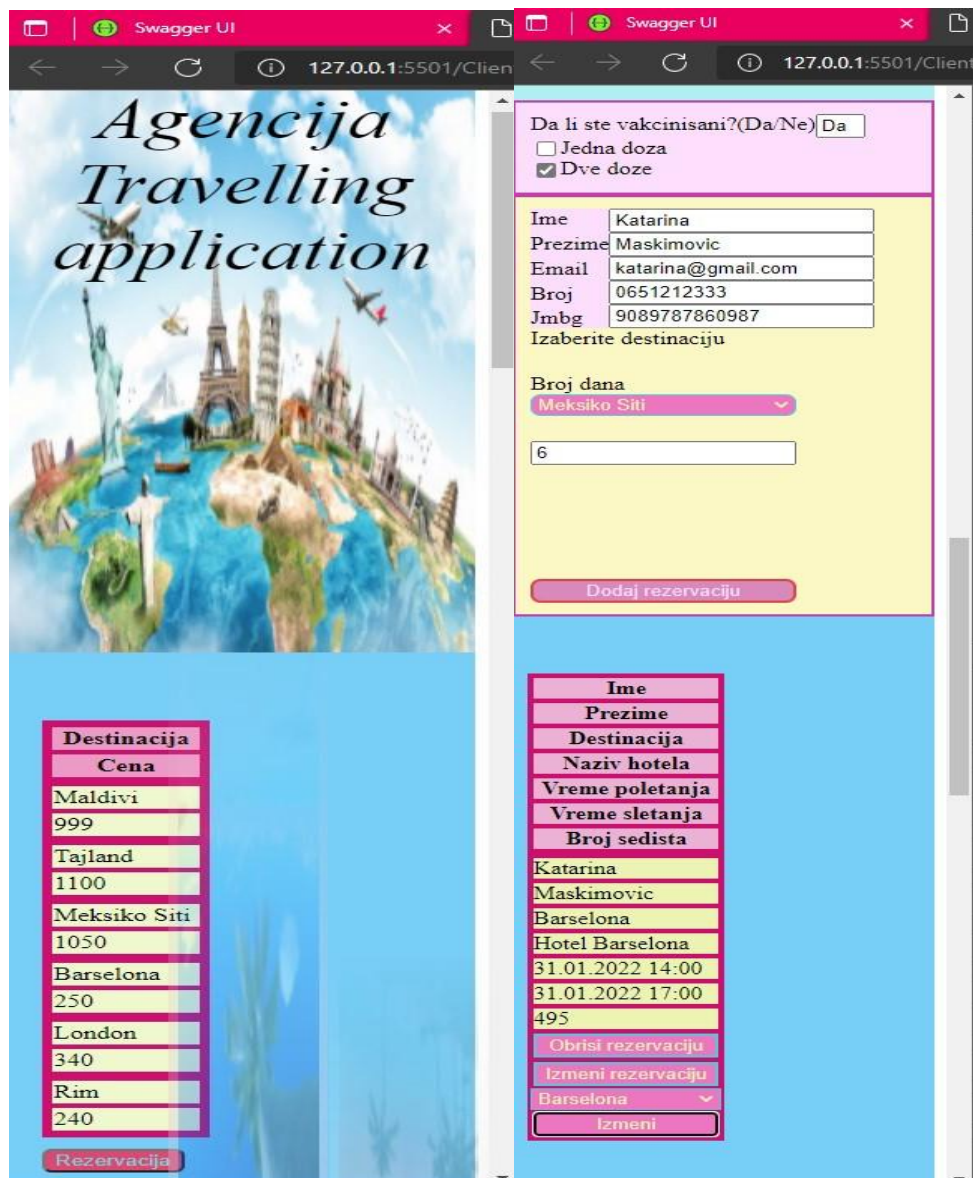
Ime	Prezime	Destinacija	Naziv hotela	Vreme poletanja	Vreme sletanja	Broj sedista				
Katarina	Maskimovic	Barselona	Hotel Barselona	31.01.2022 14:00	31.01.2022 17:00	495	Obrisi rezervaciju	Izmeni rezervaciju	Barselona ▾	Izmeni

Dugme “Obrisi rezervaciju” brise rezervaciju klijenta.

<p>Da li ste vakcinisani?(Da/Ne) <input type="text" value="Da"/></p> <p><input type="checkbox"/> Jedna doza</p> <p><input checked="" type="checkbox"/> Dve doze</p>	<p>Ime <input type="text" value="Katarina"/> Izaberite destinaciju <input type="text" value="Meksiko Siti"/></p> <p>Prezime <input type="text" value="Maskimovic"/> Broj dana <input type="text" value="6"/></p> <p>Email <input type="text" value="katarina@gmail.com"/></p> <p>Broj <input type="text" value="0651212333"/></p> <p>Jmbg <input type="text" value="9089787860987"/> <input type="button" value="Dodaj rezervaciju"/></p>
---	---

Ime	Prezime	Destinacija	Naziv hotela	Vreme poletanja	Vreme sletanja	Broj sedista
-----	---------	-------------	--------------	-----------------	----------------	--------------

Tabele menjaju boju kada se ekran smanji.



## **Serverska strana:**

Baza sadrzi pet tabela: Avioni, Destinacije, Klijenti, KlijentAvion i Vakcinacija.

Klasa Avion je određena ID-jem, ukupnim brojem sedista, vremenom poletanja i vremenom sletanja.

Klasa Destinacija je određena ID-jem, nazivom, nazivom hotela, brojem dana i cenom.

Klasa Klijent je određena ID-jem, JMBG-om, imenom, prezimenom, email-om, brojem telefona, datumom putovanja i vakcinom.

Klasa Vakcina je određena ID-jem, potvrdom da li je klijent vakcinisan, prvom dozom I drugom dozom.

Klasa Spoj je određena brojem sedista koje klijent dobija pri rezervaciji, destinacijom, klijentom i avionom.