



Міністерство освіти і науки України
Національний технічний університет України
“Київський політехнічний інститут імені Ігоря Сікорського”
Факультет інформатики та обчислювальної техніки
Кафедра автоматики та управління в технічних системах

Лабораторна робота №1
Розроблення веб-застосунків
«HTML»

Виконала
студентка групи ІА–23:
Архип'юк К.О.

Перевірив:
Белоус Р. В.


Київ 2023

Тема: HTML

Мета: Навчитися створювати HTML розмітку

Завдання


1. Побудувати розмітку як зображено на малюнку



2. Додати в усі блоки по одному будь якому тегу h1-h6;
3. В блоці 'content' додати наступні елементи:
 - a. Зображення;
 - b. Посилання;
 - c. Нумерований список;
 - d. Текст з використанням різних регістрів (Наприклад: test^{test});
 - e. Відео;
 - f. Додати форму з полями прізвище, ім'я та кнопку надіслати;
 - g. Iframe з гугл картою;
4. Прописати meta теги;

Хід роботи

Посилання на код: <https://github.com/KatiaArkhyp/WebLabs/lab1>




IRON MAN

FLYING

[Link](#)

1. One
2. Two
3. Three
4. Four
5. Five

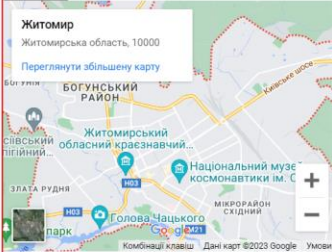
Наприклад: test



Прізвище:

Ім'я:

Надіслати



Житомир
Житомирська область, 10000

Переглянути збільшену карту

БОГУНСЬКИЙ РАЙОН

Житомирський обласний краєзнавчий...

Національний музей космонавтики ім. С

Голова Нацького

мікрорайон Східний

Злата Рудня

парк

Комбінації клавіш Дані карт ©2023 Google Умови

Висновок: При виконанні лабораторної роботи я створила структуровану сторінку HTML з різними елементами, такими як зображення, посилання, нумерований список, текст з використанням різних регістрів, відео, форма з полями для введення даних та вставка iframe з Google Картами, що доповнена відповідними meta-тегами.