



# UNIWORK'S DASHBOARD

[Dashboard](#)[Discrimination](#)[Prévention](#)[Bien Etre](#)

Continent  
Tout

[Sélectionner tout](#)[Finance](#)[HR](#)[IT](#)[Marketing](#)[Operations](#)[RD](#)[Sales](#)

51,33K



Salaire annuel moyen

457



Taille effectif

112



Nationalité différente

39



Age moyen

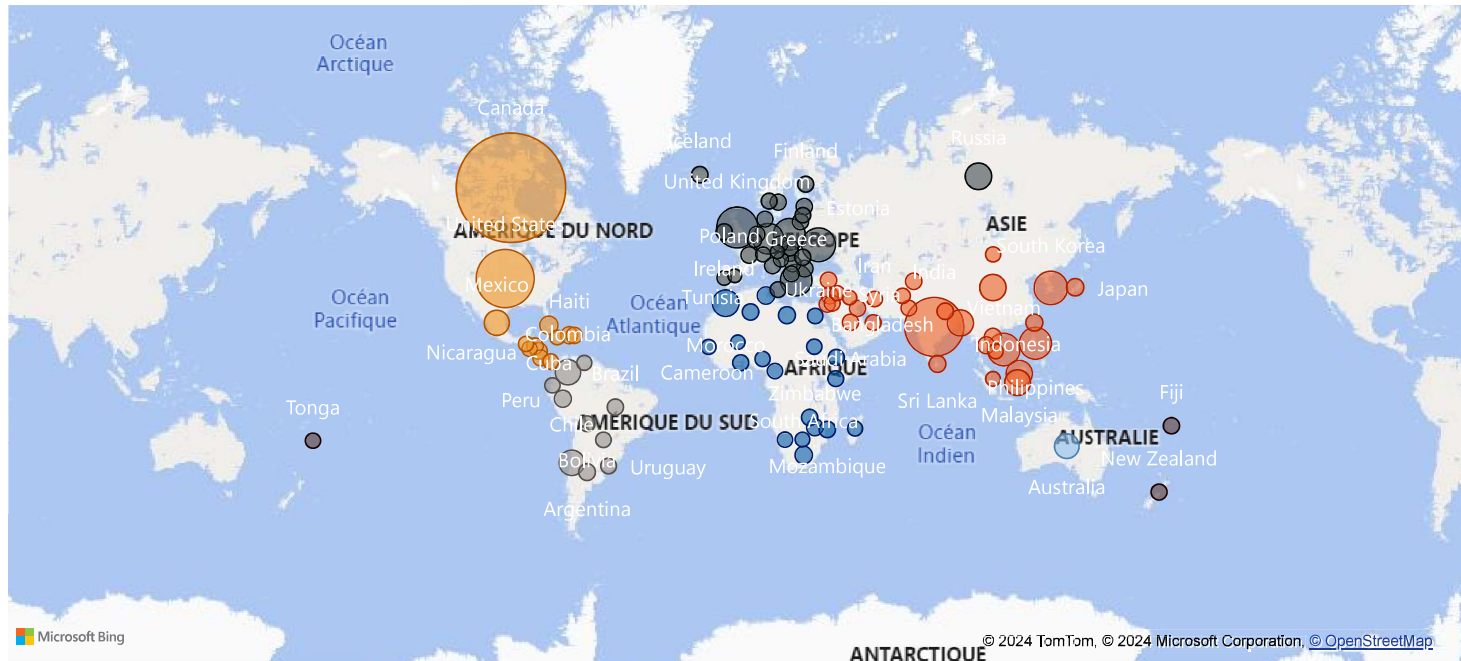
6,98



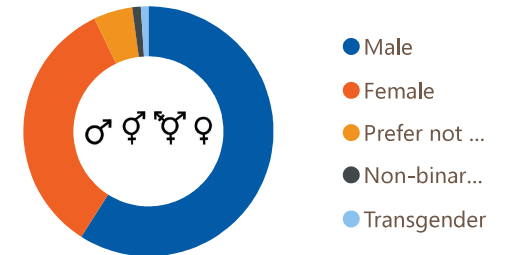
Note globale

## Répartition démographique des collaborateurs

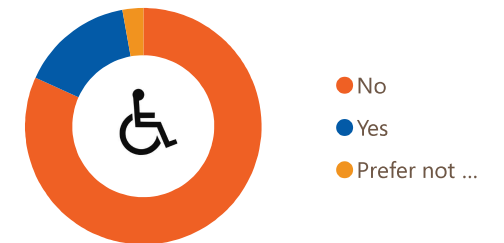
Continent ● Africa ● Asia ● Australia ● Europe ● North America ● Oceania ● South America



## Répartition des genres



## Situation de handicap



## ANALYSE : DISCRIMINATION

[Dashboard](#)[Discrimination](#)[Prévention](#)[Bien Etre](#)

Nationalité

Tout

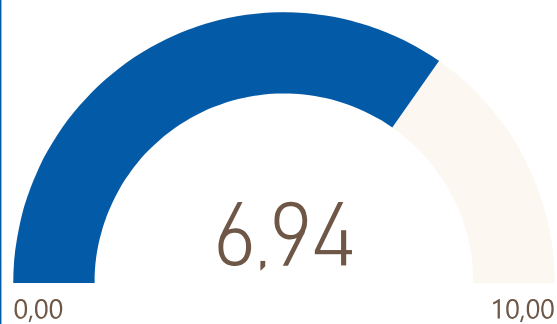
Genre

Tout

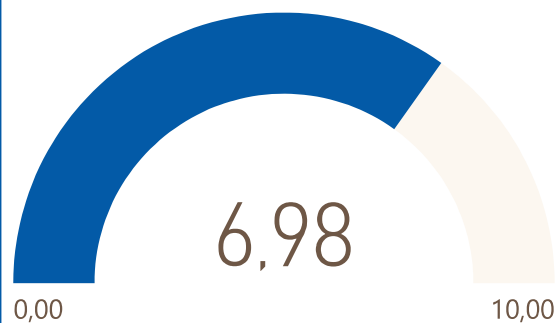
Secteur

- ☐ Sélectionner tout
- ☐ Finance
- ☐ HR
- ☐ IT
- ☐ Marketing
- ☐ Operations
- ☐ RD
- ☐ Sales

Dans quelle mesure diriez-vous que votre entreprise valorise la diversité et l'inclusion ? (1 à 10)

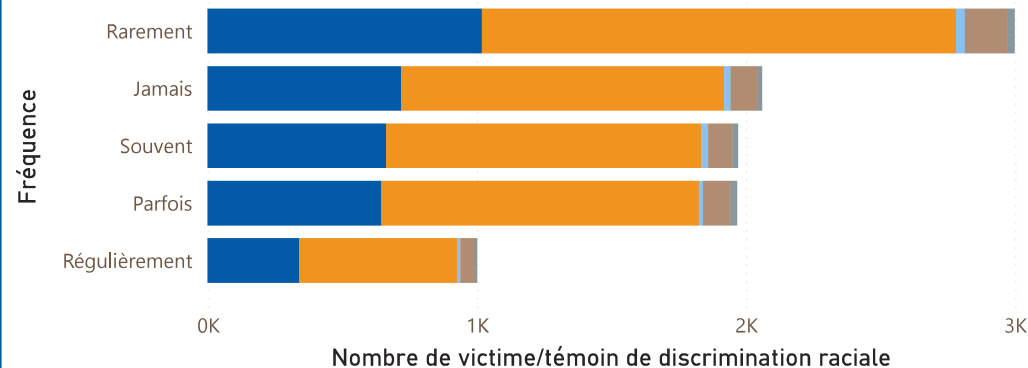


Estimez-vous que l'égalité est respectée au sein de votre entreprise ? (1 à 10)



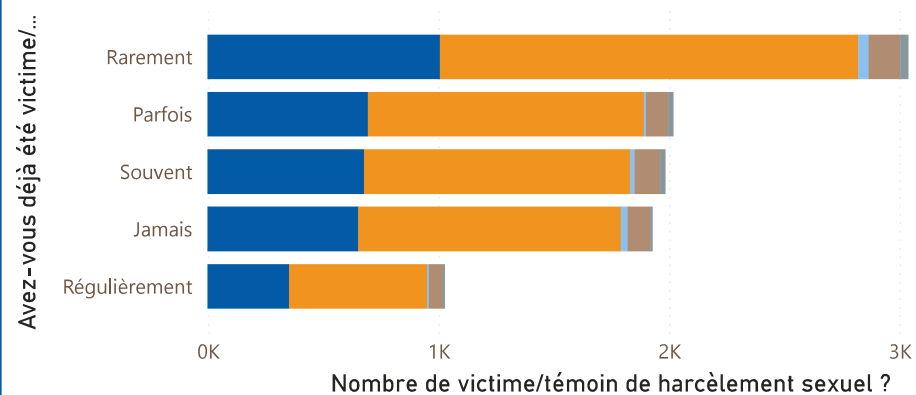
Avez vous déjà été victime/témoin de discrimination raciale ? Par genre

Genre ● Female ● Male ● Non-binary/non-conforming ● Prefer not to say ● Transgender



Avez vous déjà été victime/témoin de harcèlement sexuel ? Par genre

Genre ● Female ● Male ● Non-binary/non-conforming ● Prefer not to say ● Transgender







LGBTQ

Tout

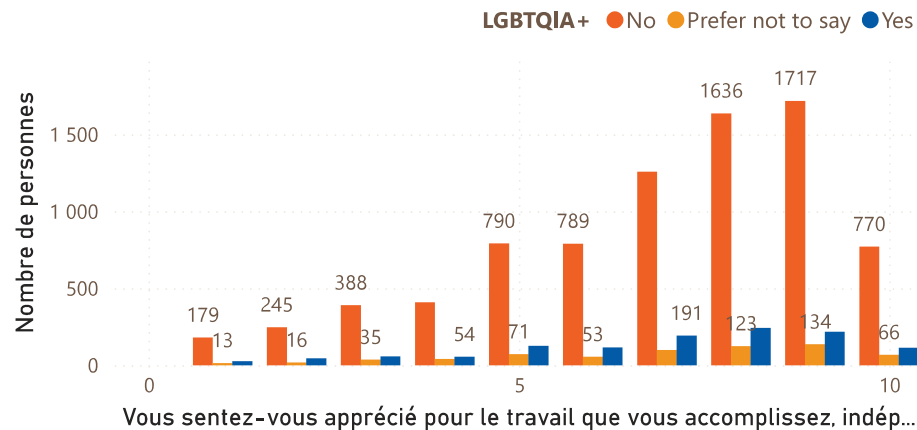
Salaire annuel

13203 89997

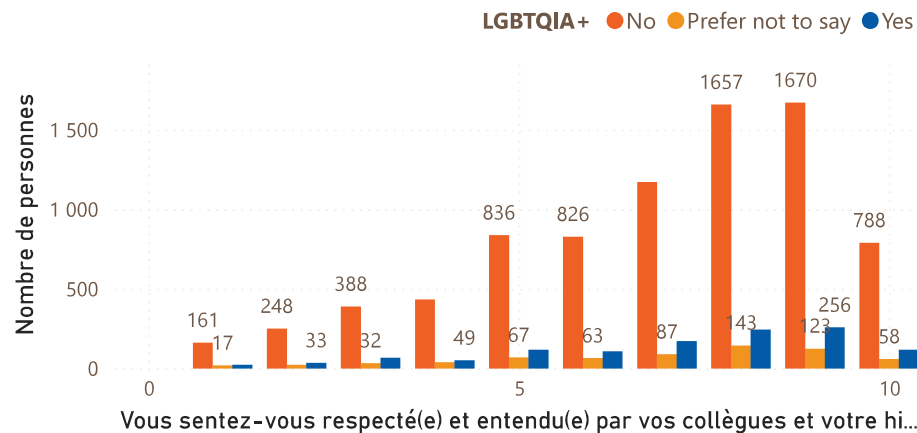
Secteur

- ☐ Sélectionner tout
- ☐ Finance
- ☐ HR
- ☐ IT
- ☐ Marketing
- ☐ Operations
- ☐ RD
- ☐ Sales

### Nombre de personnes qui se sentent appréciées sans discrimination



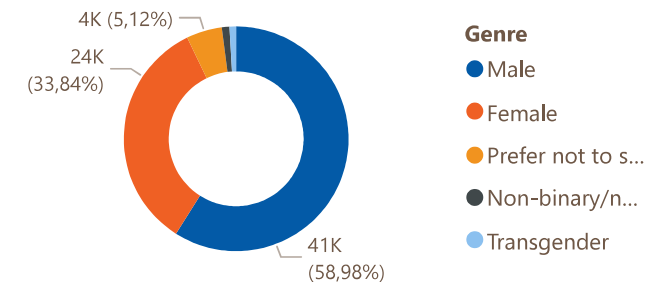
### Nombre de personnes qui se sentent respectées et entendues par la hiérarchie



Vous sentez-vous en mesure de signaler un problème en toute sécurité ?

# Jamais

### Nombre de personnes qui se sentent heureux au travail



### Nombre de personnes qui se sentent en sécurité au travail

