

Tiket Bioskop Kampus UDINUS (TIKU) FRONTEND

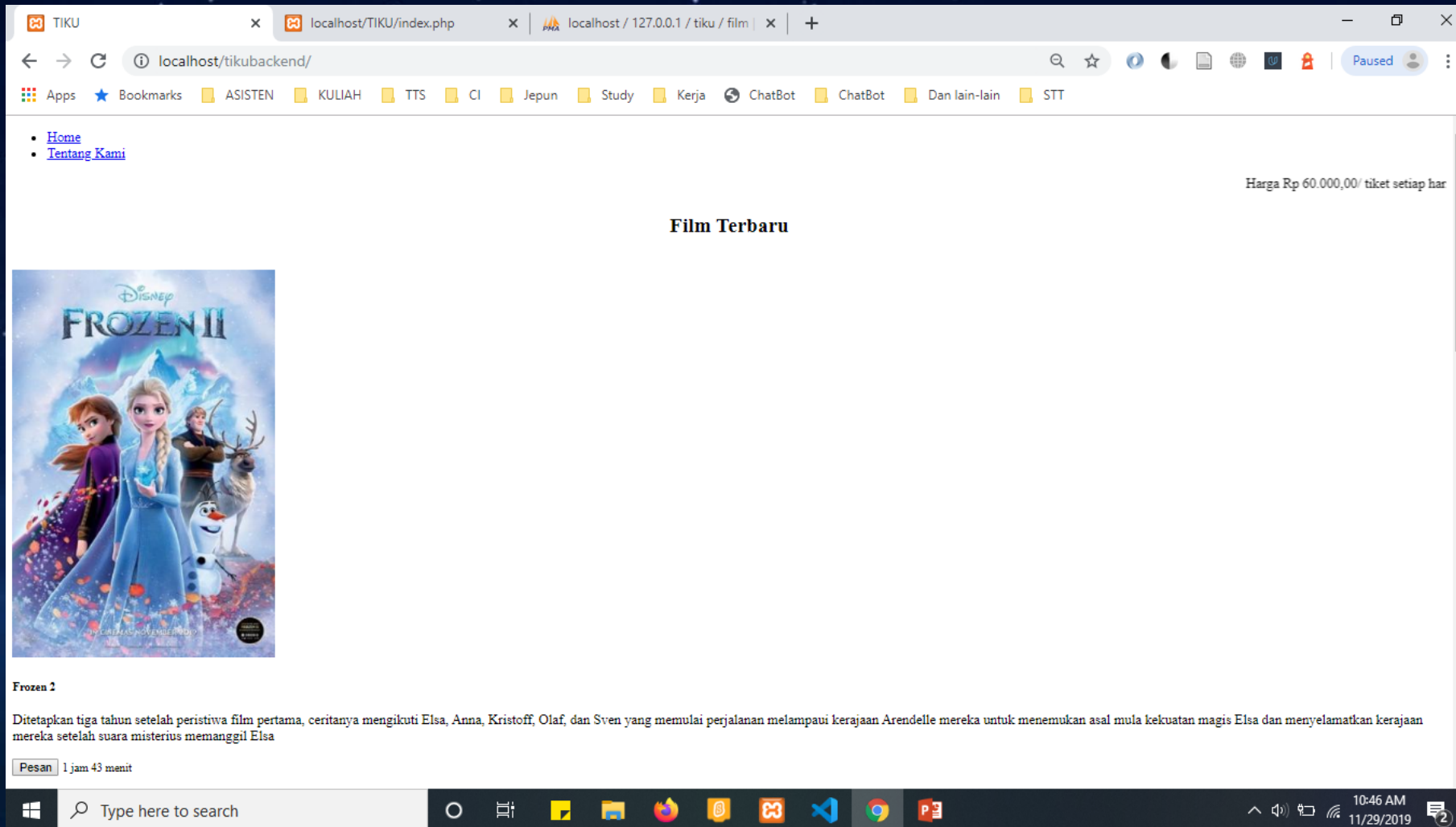
Workshop BK – Mei & Juni 2021





FrontEnd
home.php

Before




After

TIKU

localhost/TIKUBackend/index.php


ASISTEN KULIAH TTS CI Jepun Study Kerja ChatBot ChatBot Dan lain-lain STT

Home Tentang Kami



Harga Rp 60.000,00/ tiket setiap hari


Film Terbaru



Frozen 2

Ditetapkan tiga tahun setelah peristiwa film pertama, ceritanya mengikuti Elsa, Anna, Kristoff, Olaf, dan Sven yang memulai perjalanan melampaui kerajaan Arendelle mereka untuk menemukan asal mula kekuatan magis Elsa dan menyelamatkan kerajaan mereka setelah suara misterius memanggil Elsa


Pesan 1 jam 43 menit



FORD V FERRARI

Berdasarkan kisah nyata yang luar biasa dari Carroll Shelby, seorang perancang mobil visioner dari Amerika bersama Ken Miles, seorang pembalap Inggris yang tak kenal takut. Mereka bersama-sama berjuang menghadapi campur tangan perusahaan, undang-undang fisika, dan masalah pribadi mereka sendiri ketika membangun mobil balap revolusioner bagi Ford Motor Company untuk menantang mobil balap buatan Enzo Ferrari yang mendominasi 24 Jam Le Mans di Perancis pada tahun 1966.

Pesan 2 jam 32 menit



Habibie Ainun 3

"Suatu hari, kita akan bertemu kembali dalam dimensi yang lain," ucapnya sambil menatap mata dan menggenggam tangan Habibie. "Saya merindukanmu," balas Habibie dalam bahasa Jerman. Setelahnya, adegan berganti tentang kehidupan Ainun yang bercita-cita meneruskan pendidikan di bidang kedokteran. Ainun menghadapi ragam tekanan tentang pilihan menjadi dokter yang dianggap sangsi untuk seorang wanita. "Perasaan sentimental perempuan yang dibalut oleh indra perasa yang lebih tajam dari laki-laki membuat ilmu kedokteran tidak cocok," ujar seorang pria kepada Ainun. Namun, Ainun kemudian kukuh melanjutkan keinginannya atas dukungan Habibie dan sang ayah yang diperankan Lukman Sardi.

Pesan 2 jam 12 menit

UDINUS

11:06 AM

Style#1

home.php X header.php

C: > xampp > htdocs > TIKUBackend > application > views > home.php

```
1 <!DOCTYPE html>
2 <head>
3   <title>TIKU</title>
4   <meta name="viewport" content="width=device-width, initial-scale=1.0">
5   <!-- setting web responsive -->
6   <style>
7     body {margin: 0; /*batas*/}
8
9     ul.navbar { /*unordered list dengan class navbar*/
10      list-style-type: none;
11      /* style simbol: tidak ada, biasanya kan titik */
12      margin: 0; /*batas*/
13      padding: 0; /*ruang batas*/
14      background-color: #f8f9fa;
15      overflow: auto;
16      /*apa yang harus terjadi jika konten meluap*/
17      width: 100%; /*lebar*/
18      height: auto; /*tinggi*/
19      position: relative; /*posisi*/
20    }
```

UDINUS

Style#2

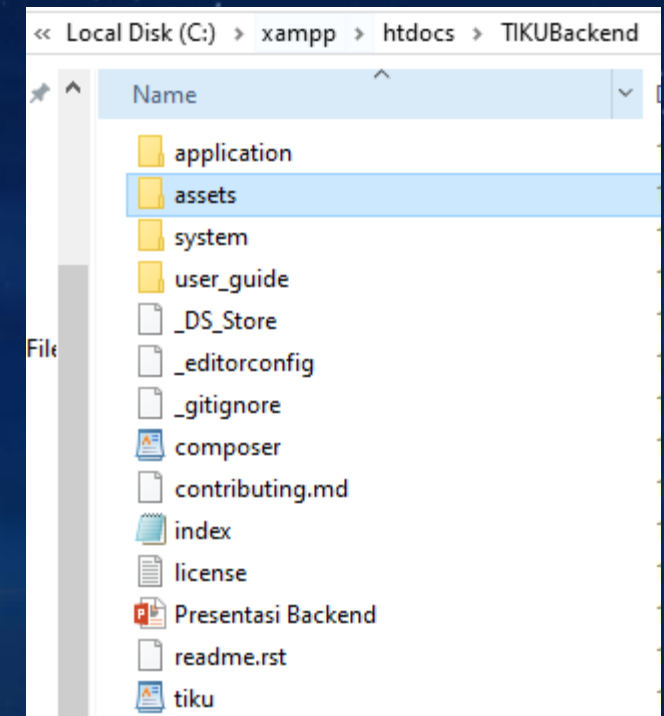
The logo for UDINUS (Universitas Dharma Indonesia) is displayed in a stylized, illuminated font. It features a small icon to the left of the word "UDINUS" in a bold, sans-serif typeface.

```
22     ul.navbar li a { /*a href*/
23         display: block; /*tampilan*/
24         color: #000; /*warna*/
25         text-decoration: none;
26         /* style simbol: tidak ada, biasanya kan warna biru+underline */
27         float: left;
28         /*bagaimana element mengambang/ floating*/
29         padding: 15px; /*ruang batas*/
30     }
31
32     ul.navbar li a.logo:hover{
33         /*jika mouse di atas navbar class logo, tidak berubah warna*/
34         background-color: #f8f9fa;
35     }
36
37     ul.navbar li a:hover{
38         /*jika mouse di atas navbar, akan berubah warna*/
39         background-color: #007bff;
40         color: white;
41     }
```

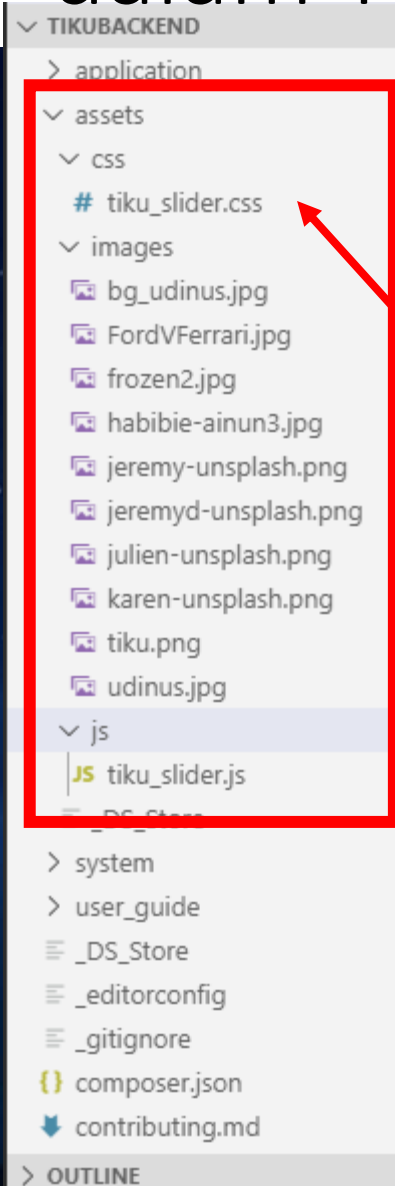
Style#3

```
42 div.content {
43     padding: 1px 16px;
44     margin: 0;
45 }
46 div.content td{
47     padding-left: 50px;
48     padding-right: 50px;
49 }
50 button.btn {
51     background-color: #007bff;
52     border: none;
53     color: white;
54     padding: 10px 25px;
55     text-align: center;
56     text-decoration: none;
57     display: inline-block;
58     font-size: 16px;
59     margin: 4px 2px;
60     cursor: pointer;
61 }
```

copy/ replace folder
assets ke dalam
TIKUBACKENDS



Style#4 dan navbar (copy/ replace folder assets ke dalam TIKUBACKENDS)



```
62  @media screen and (max-width: 400px) {
63      /* jika ukuran browser mengecil, maka posisi navbar akan berubah */
64      ul.navbar li a {
65          text-align: center;
66          float: none;
67      }
68  }
69
70  </style>
71  <link rel="stylesheet" type="text/css" href="<?php echo base_url(); ?
    >assets/css/tiku_slider.css" media="screen">
72  <!-- css untuk slider -->
73  </head>
74  <body>
75  <ul class="navbar">
76      <li><a href="#" class="logo" style="padding: 7px"></a></li>
77      <li>
78          <a href="<?php echo base_url(); ?>index.php">Home</a>
79      </li>
```

Slider, setelah

C: > xampp > htdocs > TIKUBackend > application > views > home.php

```
83     </ul>
84
85     <div class="slideshow-container">
86         <div class="mySlides fade">
87             
88         </div>
89         <div class="mySlides fade">
90             
92         </div>
93         <div class="mySlides fade">
94             
95         </div>
96         <br>
97         <div style="text-align:center">
98             <span class="dot" onclick="currentSlide(1)"></span>
99             <span class="dot" onclick="currentSlide(2)"></span>
100             <span class="dot" onclick="currentSlide(3)"></span>
101         </div>
```

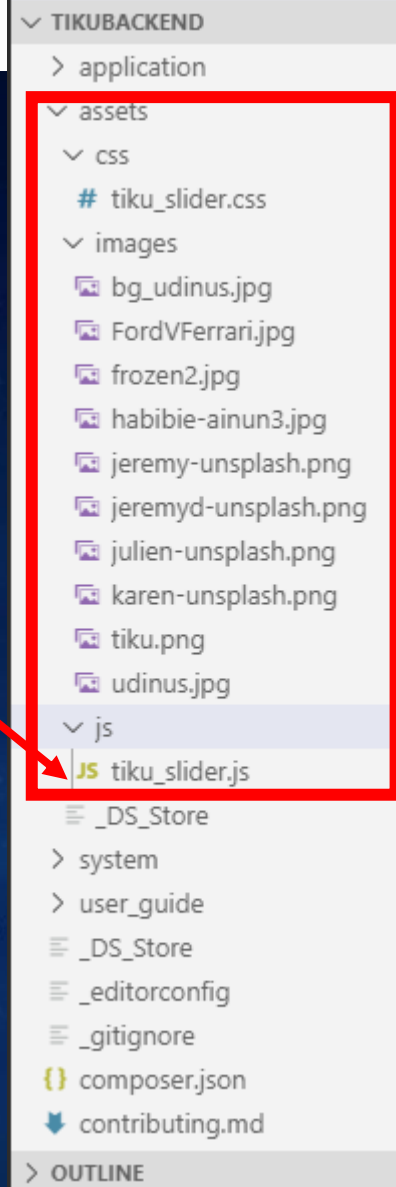
List film berbentuk table

C:\> xampp > htdocs > TIKUBackend > application > views > home.php

```
107 <div class="content">
108 <!--Buat Form-->
109 <form method="post" action="<?php echo base url();?>index.php/WelcomeTIKU/pesan">
110     <table>
111     <tr><!--Membuat Perulangan Keterangan Film-->
112         <?php foreach ($data as $film){ ?>
113         <td>
114             <center>
115                 <?php echo $film['judul']; ?></h5>
117                 </center>
118                 <p><?php echo $film['sinopsis']; ?></p>
119                 <button name="id_film" value="<?php echo $film['id_film']; ?>" type="submit"
120                 class="btn">Pesan</button>
121                 <small><?php echo $film['keterangan']; ?></small>
122                 <br><br>
123             </td>
124             <?php } ?>
125         </tr>
126     </form>
    </div> <!--content-->
```


Javascript untuk slider

```
125     </form>
126   </div> <!--content-->
127
128   <script type="text/javascript" src="<?php echo base_url(); ?>assets/js/tiku_slider.js"></script>
129   <!-- javascript untuk slider -->
130 </body>
131 </html>
```



Buat file header.php di folder view

- Copy home.php line 1 sampai line 83 ke header.php
- Ganti awal home.php

home.php

```
File Edit Selection View Go Debug Terminal Help home.php - TIKU - V...
home.php CA...\TIKUBackend\... X header.php CA...\TIKUBackend\... home.php application\views
C: > xampp > htdocs > TIKUBackend > application > views > home.php
1 <?php
2     $this->load->view('header');
3 ?>
4 <div class="slide-show-container">
5     <div class="mySlides fade">
6         
9         
12        
5     <!-- setting web responsive -->
6     <style>
7         body {margin: 0; /*batas*/}
8
9         ul.navbar { /*unordered list dengan class navbar*/
10            list-style-type: none;
11
12            ...
13
14            <li>
15                <a href="<?php echo base_url(); ?>index.php/WelcometIKU/tentang_kami">Tentang Kami</a>
16            </li>
17        </ul>
18    </style>
19 </head>
20 <body>
```



FrontEnd
pesan.php

Before


TIKU localhost/TIKU/index.php localhost / 127.0.0.1 / tiku / film

localhost/TIKUBackend/index.php/WelcmeTIKU/pesan

Apps Bookmarks ASISTEN KULIAH TTS CI Jepun Study Kerja ChatBot ChatBot Dan lain-lain STT

- Home
- Tentang Kami

Pesan Tiket Film



Frozen 2

Ditetapkan tiga tahun setelah peristiwa film pertama, ceritanya mengikuti Elsa, Anna, Kristoff, Olaf, dan Sven yang memulai perjalanan melampaui kerajaan Arendelle mereka untuk menemukan asal mula kekuatan magis Elsa dan menyelamatkan kerajaan mereka setelah suara misterius memanggil Elsa

1 jam 43 menit

Tanggal

Jadwal ☐ Siang ☐ Sore

Type here to search

11:43 AM 11/29/2019

After

TIKU

localhost/TIKU/index.php/Welcom


localhost / 127.0.0.1 / tiku / film

localhost/TIKUBackend/index.php/WelcomeTIKU/pesan

Apps Bookmarks ASISTEN KULIAH TTS CI Jepun Study Kerja ChatBot ChatBot Dan lain-lain STT

TIKU Home Tentang Kami

Pesan Tiket Film



Frozen 2

Ditetapkan tiga tahun setelah peristiwa film pertama, ceritanya mengikuti Elsa, Anna, Kristoff, Olaf, dan Sven yang memulai perjalanan melampaui kerajaan Arendelle mereka untuk menemukan asal mula kekuatan magis Elsa dan menyelamatkan kerajaan mereka setelah suara misterius memanggil Elsa

am 43 menit

November 2019

Sun	Mon	Tue	Wed	Thu	Fri	Sat
27	28	29	30	31	1	2
3	4	5	6	7	8	9
10	11	12	13	14	15	16
17	18	19	20	21	22	23
24	25	26	27	28	29	30

Tanggal

mm/dd/yyyy

Jadwal

☐ Siang ☐ Sore

Submit


Type here to search

11:59 AM 11/29/2019

Pesan.php #1

```
File Edit Selection View Go Debug Terminal Help pesan.php - TIKU - Visual Studio Code
home.php pesan.php C:\...TIKUBackend\... X pesan.php application\views header.php
C: > xampp > htdocs > TIKUBackend > application > views > pesan.php
1 <?php
2     $this->load->view('header');
3 ?>
4     <h2 align="center">Pesan Tiket Film</h2>
5     <form method="post" action="<?php echo base_url(); ?>index.php/WelcomeTIKU/pesan_kursi">
6     <div class="content">
7     <table>
8     <tr>
9     <td>
10         
12         <td>
13             <h5><?php echo $data['film'][0]['judul']; ?></h5>
14             <p><?php echo $data['film'][0]['sinopsis']; ?></p>
15             <p><small><?php echo $data['film'][0]['keterangan']; ?></small></p>
16         </td>
17     </tr>
18     </table>
19     <table>
20     <tr>
21         <td><b>Tanggal</b></td>
22         <td>
23             <input type="date" name="tanggal_nonton" required>
24         </td>
```


Pesan.php #2

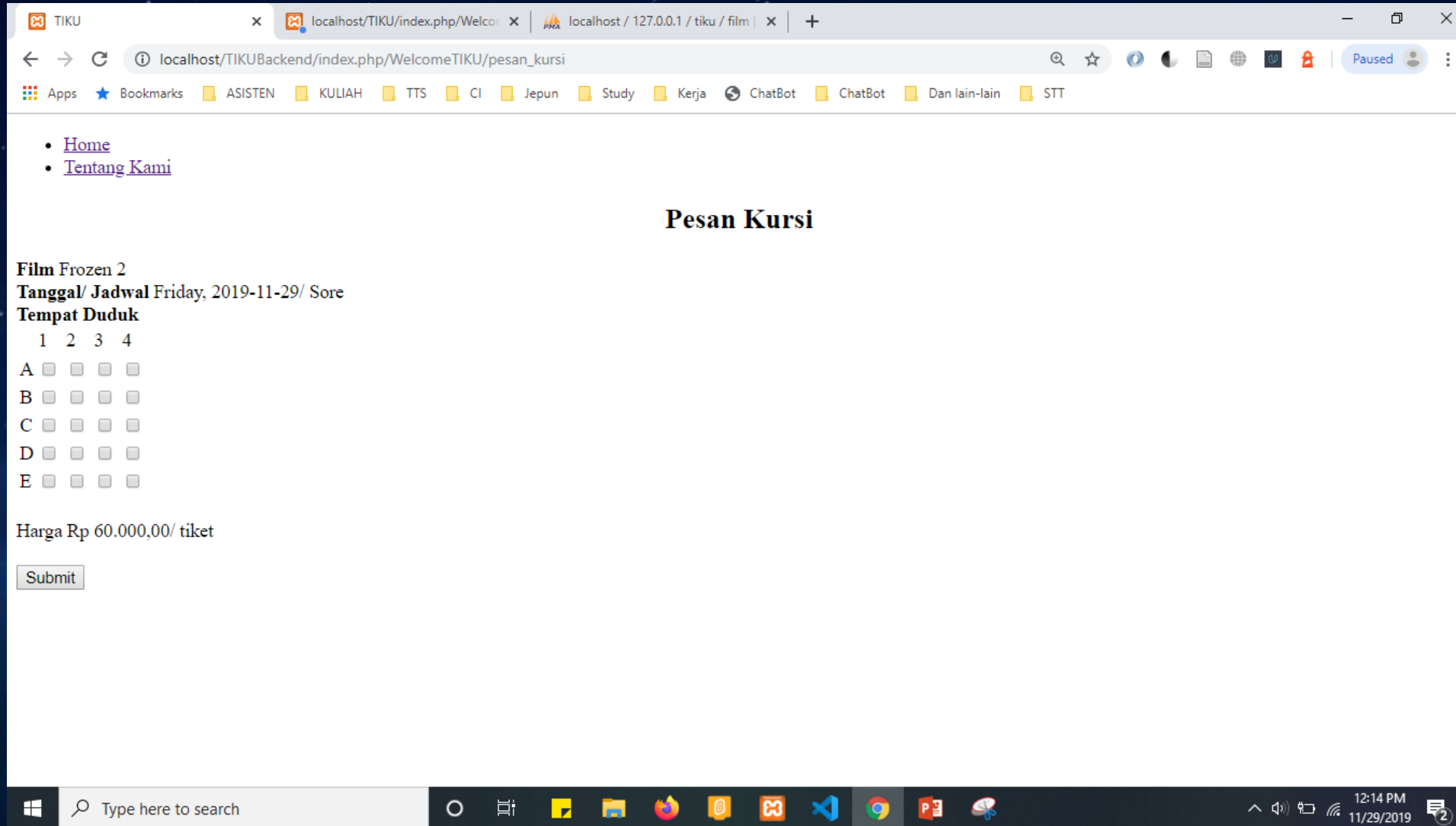


```
File Edit Selection View Go Debug Terminal Help pesan.php - TIKU - Visual Studio Code
home.php pesan.php C:\...\\TIKUBackend\\... X pesan.php application\\views header.php
C: > xampp > htdocs > TIKUBackend > application > views > pesan.php
25 </tr>
26 <tr>
27     <td><b>Jadwal</b></td>
28     <td>
29         <?php $no=1;
30         foreach ($data['jadwal'] as $jdw){ ?>
31             <input type="radio" id="<?php echo $no; ?>" name="jadwal" value="<?php echo $jdw['id_jadwal'];
32             ?>" required>
33             <label for="<?php echo $no; ?>"><?php echo $jdw['jadwal']; ?></label>
34         <?php $no++; } ?>
35     </td>
36 </tr>
37 <tr>
38     <td>
39         <button type="submit" class="btn">Submit</button>
40     </td>
41 </tr>
42 </table>
43 </form>
44
45 </div><!--content-->
46 </body>
47 </html>
```



FrontEnd
pesan_kursi
.php

Before



After

TIKU

localhost/TIKU/index.php/Welcom x localhost / 127.0.0.1 / tiku / film x +

localhost/TIKUBackend/index.php/WelcomeTIKU/pesan_kursi

Apps Bookmarks ASISTEN KULIAH TTS CI Jepun Study Kerja ChatBot ChatBot Dan lain-lain STT

TIKU Home Tentang Kami

Pesan Kursi

Film : Frozen 2
Tanggal/ Jadwal : Friday, 2019-11-29/ Sore
Tempat Duduk :

	1	2	3	4
A	<input type="text"/>	<input type="text"/>	<input type="text"/>	<input type="text"/>
B	<input type="text"/>	<input type="text"/>	<input type="text"/>	<input type="text"/>
C	<input type="text"/>	<input type="text"/>	<input type="text"/>	<input type="text"/>
D	<input type="text"/>	<input type="text"/>	<input type="text"/>	<input type="text"/>
E	<input type="text"/>	<input type="text"/>	<input type="text"/>	<input type="text"/>

Harga Rp 60.000,00/ tiket

Submit

Type here to search

12:24 PM 11/29/2019

pesan_kursi.php

```
WelcomeTIKU.php  pesan_kursi.php application\views  header.php  pesan_kursi.php C:\...TIKUBackend\... X
C: > xampp > htdocs > TIKUBackend > application > views > pesan_kursi.php
1  <?php
2  |   $this->load->view('header');
3  ?>
4  <h2 align="center">Pesan Kursi</h2>
5  <!--Buat Form-->
6  <div class="content">
7  <form method="post" action="<?php echo base_url(); ?>index.php/WelcomeTIKU/pesanan">
8  |   <!--Set Judul dari session-->
9  |   <b>Film :</b>
10 |   <?php echo $this->session->userdata("judul"); ?>
11 |   <br>
12 |   <!-- Tanggal jadwal diconver -->
13 |   <b>Tanggal/ Jadwal : </b>
14 |   <?php $tn=$this->session->userdata("tanggal_nonton");
15 |   |   echo date('l', strtotime($tn)).", ".$tn."/ ".$this->session->userdata("jadwal"); ?>
16 |   <br>
17 |   <b>Tempat Duduk : </b>
18 |   <table id="seatsBlock">
19 |       <tr>
20 |           <td></td>
21 |           <td>1</td>
22 |           <td>2</td>
52 |   Harga Rp 60.000,00/ tiket
53 |   <br><br>
54 |   <button type="submit" class="btn">Submit</button>
55 |   </form>
56 |   </div> <!-- content -->
57 </body>
58 </html>
```

Tambah css di header.php

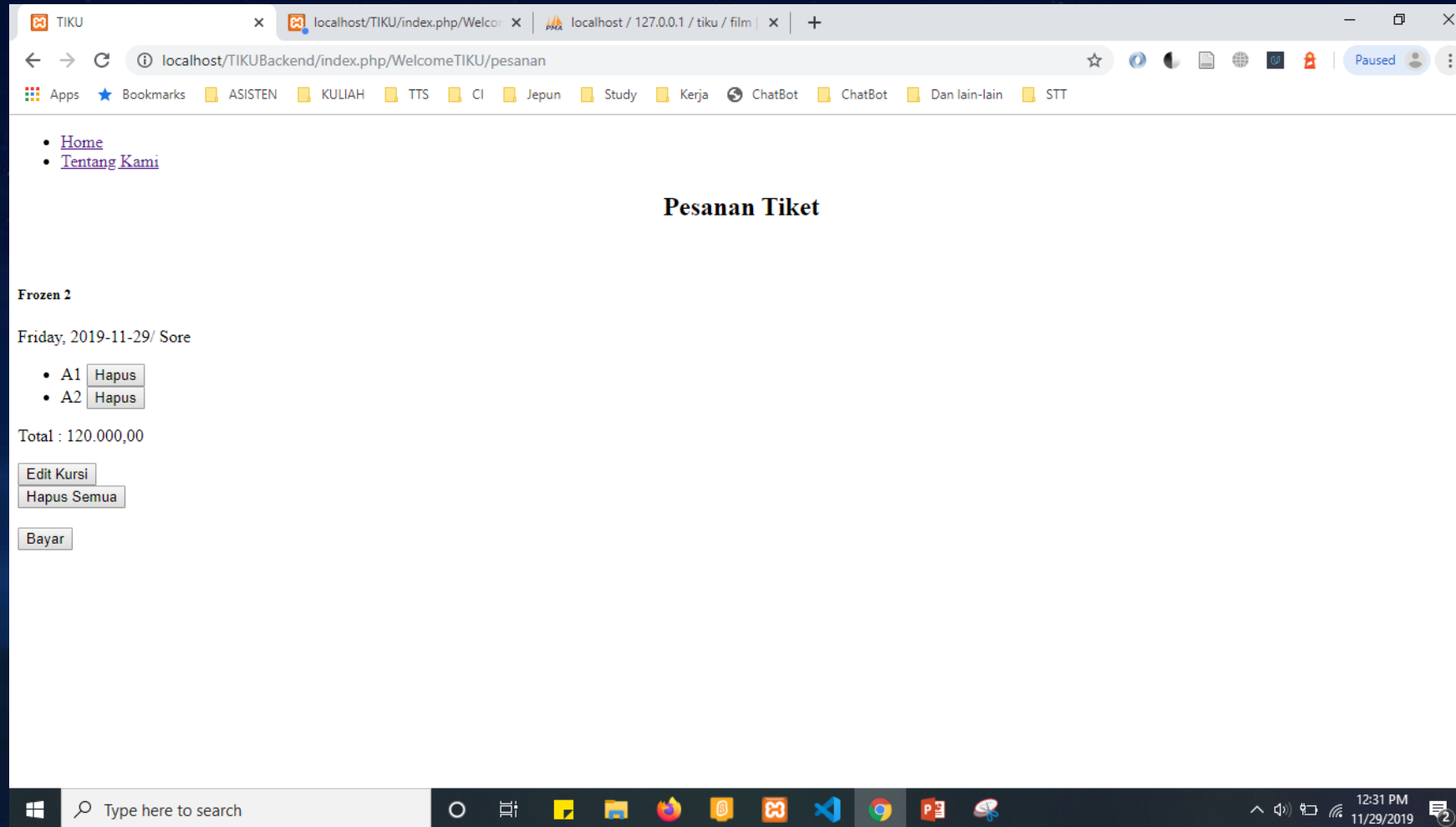
```
WelcomeTIKU.php header.php pesan.php application\views pesan.php C:\...\\TIKUBackend\\...
C: > xampp > htdocs > TIKUBackend > application > views > header.php

68
69 /* kursi */
70 .txt-center {text-align: center;}
71 input[type=checkbox] {
72     width: 25px;
73     margin: 20px;
74     cursor: pointer;
75 }
76 input[type=checkbox]:before {
77     content: "";
78     width: 50px;
79     height: 50px;
80     border-radius: 5px;
81     -webkit-border-radius: 5px; /* Safari 3-4, iOS 1-3.2, Android 1.6- */
82     -moz-border-radius: 5px; /* Firefox 1-3.6 */
83     display: inline-block;
84     vertical-align: middle;
85     text-align: center;
86     border: 3px solid #ff9800;
87     background-color: #cfa8a8;
88 }
89 input[type=checkbox]:checked:before {background-color: Green;}
90 input[type=checkbox]:disabled:before {background-color: red;}
91 </style>
```

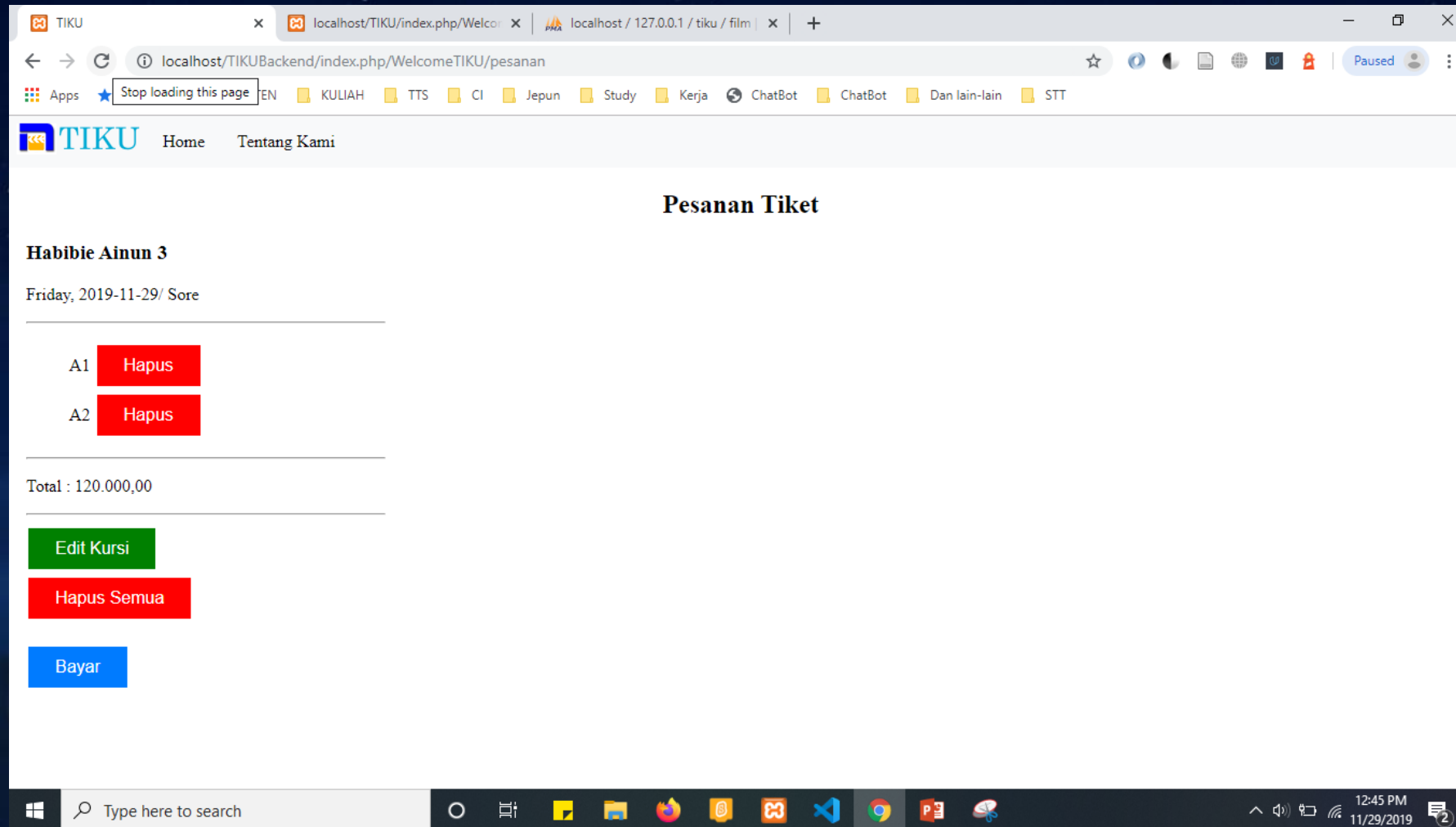



FrontEnd
pesanan.php

Before



After



Pesanan.php #1

```
File Edit Selection View Go Debug Terminal Help • pesanan.php - TIKU - Visual Studio Code
pesanan.php C:\...\\TIKUBackend\\... WelcomeTIKU.php header.php pesanan.php application\\views
C: > xam... > backend > TIKUBackend > application > views > pesanan.php
1 <?php
2     $this->load->view('header');
3 ?>
4 <!-- Tampilkan data yang diperlukan dari session -->
5 <div class="content">
6     <h2 align="center">Pesanan Tiket</h2>
7     <h3><?php echo $this->session->userdata("judul"); ?></h3>
8     <p><?php $tn=$this->session->userdata("tanggal_nonton");
9         echo date('l', strtotime($tn)).", ".$tn."/ ".$this->session->userdata("jadwal"); ?></p>
10    <hr width="25%" align="left">
11    <!-- Menampilkan kursi yang telah dipilih -->
12    <ul style="list-style-type: none;">
13        <?php $i=0;foreach($data['kursi'] as $kursi){?>
14            <li>
15                <form method="post" action="<?php echo base_url()."index.php/WelcomeTIKU/hapusKursi/$i"; ?>">
16                    <?php echo $kursi;?>
17                    <button type="submit" name="submit" class="btn hapus">Hapus </button>
18                </form>
19            </li>
20            <?php $i++;}?>
21        </ul>
22        <hr width="25%" align="left">
23        <p>Total : <?php echo number_format(count($data['kursi'])*60000,2,',','.' );?></p>
24        <hr width="25%" align="left">
```



Type here to search



12:47 PM

11/29/2019

2

Pesanan.php #2

```
pesanan.php C:\...TIKUBackend\... WelcomeTIKU.php header.php pesanan.php application\views
C: > xampp > htdocs > TIKUBackend > application > views > pesanan.php

23  <hr width="25%" align="left">
24  <!-- Pilihan Edit Kursi -->
25  <form method="post" action="<?php echo base_url()."index.php/WelcomeTIKU/edit"; ?>">
26  |   <button type="submit" name="submit" class="btn edit">Edit Kursi </button>
27  </form>
28  <!-- Pilihan Hapus Semua Kursi -->
29  <form method="post" action="<?php echo base_url(); ?>">
30  |   <button type="submit" name="submit" class="btn hapus">Hapus Semua</button>
31  </form>
32  <br>
33  <!-- Pilihan Bayar -->
34  <form method="post" action="<?php echo base_url(); ?>index.php/WelcomeTIKU/bayar">
35  |   <button type="submit" class="btn">Bayar</button>
36  </form>
37  <br>
38  </div> <!--content-->
39  </body>
40  </html>
```

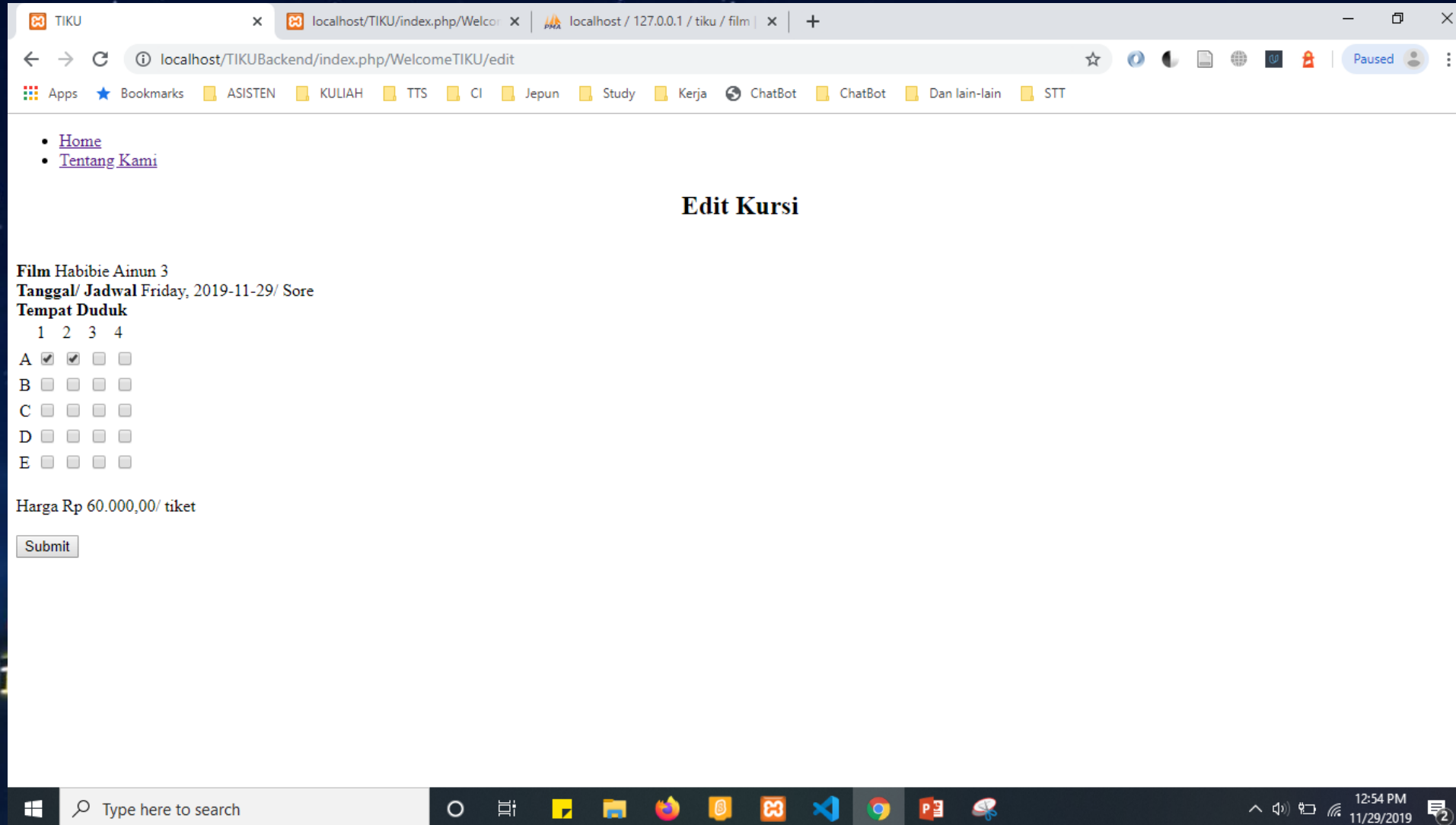
Tambah css di header.php

```
WelcomeTIKU.php  header.php  pesanan.php application\views  pesanan.php C:\...\\TIKUBackend\...
C: > xampp > htdocs > TIKUBackend > application > views > header.php
89  input[type=checkbox]:checked:before {background-color: green;}
90  input[type=checkbox]:disabled:before{background-color: red;}
91
92  /* tombol */
93  button.btn.hapus{
94      background-color: red;
95  }
96  button.btn.edit{
97      background-color: green;
98  }
99  </style>
```



FrontEnd
edit.php

Before



After

TIKU

localhost/TIKU/index.php/Welcom... | localhost / 127.0.0.1 / tiku / film |





















localhost/TIKUBackend/index.php/WelcomeTIKU/edit

Apps Bookmarks ASISTEN KULIAH TTS CI Jepun Study Kerja ChatBot ChatBot Dan lain-lain STT

TIKU Home Tentang Kami

Edit Kursi

Film : Frozen 2
Tanggal/ Jadwal : Friday, 2019-11-29/ Sore
Tempat Duduk :

	1	2	3	4
A				
B				
C				
D				
E				

Harga Rp 60.000,00/ tiket

Submit

Type here to search

1:44 PM 11/29/2019

Edit.php

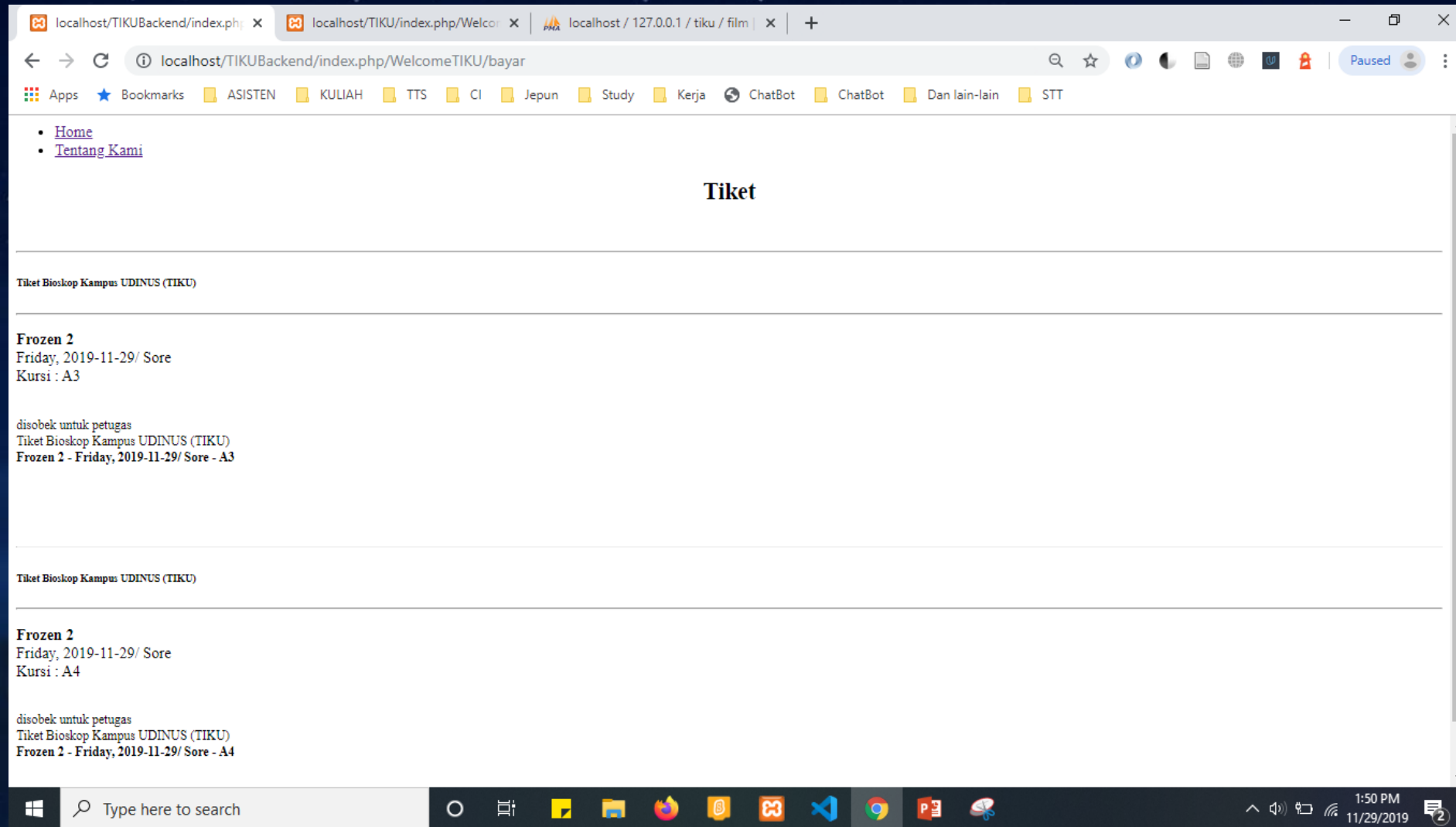
```
File Edit Selection View Go Debug Terminal Help
edit.php - TIKU - Visual Studio Code
WelcomeTIKU.php edit.php application\views edit.php C:\...\TIKUBackend\... X pesan_kursi.php
C: > xampp > htdocs > TIKUBackend > application > views > edit.php
1 <?php
2     $this->load->view('header');
3 ?>
4 <h2 align="center">Edit Kursi</h2><br>
5 <div class="content">
6 <!-- Buat Form untuk melakukan edit, dasarnya adalah menampilkan yang sudah dipilih dan sudah
dibooked -->
7 <form method="post" action="<?php echo base_url(); ?>index.php/WelcomeTIKU/pesanan">
8 <!-- Tampilkan data yang diperlukan dari session -->
9 <b>Film : </b>
10 <?php echo $this->session->userdata("judul"); ?>
11 <br>
12 <b>Tanggal/ Jadwal : </b>
13 <?php $tn=$this->session->userdata("tanggal_nonton");
14 echo date('l', strtotime($tn)).", ".$tn."/ ".$this->session->userdata("jadwal"); ?>
15 <br>
16 <b>Tempat Duduk : </b>
17 <table id="seatsBlock">
18 <tr>
19 <td></td>
20 <td>1</td>
```

```
52 </tr>
53 </table><br>Harga Rp 60.000,00/ tiket<br><br><button class="btn" type="submit">Submit</button>
54 </form>
55 </div> <!--content-->
56 </body>
57 </html>
```



FrontEnd
tiket.php

Before



After

TIKU

localhost/TIKU/index.php/Welcom... localhost / 127.0.0.1 / tiku / film

localhost/TIKUBackend/index.php/WelcomeTIKU/bayar

Apps Bookmarks ASISTEN KULIAH TTS CI Jepun Study Kerja ChatBot ChatBot Dan lain-lain STT

TIKU Home Tentang Kami

Tiket

Tiket Bioskop Kampus UDINUS (TIKU)

Frozen 2
Friday, 2019-11-29/ Sore
Kursi : A3

disobek untuk petugas
Tiket Bioskop Kampus UDINUS (TIKU)
Frozen 2 - Friday, 2019-11-29/ Sore - A3

Tiket Bioskop Kampus UDINUS (TIKU)

Frozen 2
Friday, 2019-11-29/ Sore
Kursi : A4

disobek untuk petugas
Tiket Bioskop Kampus UDINUS (TIKU)
Frozen 2 - Friday, 2019-11-29/ Sore - A4

Print

TIKU

localhost/TIKU/index.php/Welcom... localhost / 127.0.0.1 / tiku / film

localhost/TIKUBackend/index.php/WelcomeTIKU/bayar

Apps Bookmarks

TIKU Home

Tiket

Tiket Bioskop Kampus UDINUS (TIKU)

Frozen 2
Friday, 2019-11-29/ Sore
Kursi : A3

disobek untuk petugas
Tiket Bioskop Kampus UDINUS (TIKU)
Frozen 2 - Friday, 2019-11-29/ Sore - A3

Tiket Bioskop Kampus UDINUS (TIKU)

Frozen 2
Friday, 2019-11-29/ Sore
Kursi : A4

disobek untuk petugas
Tiket Bioskop Kampus UDINUS (TIKU)
Frozen 2 - Friday, 2019-11-29/ Sore - A4

Print

Print 1 page

Destination Save as PDF

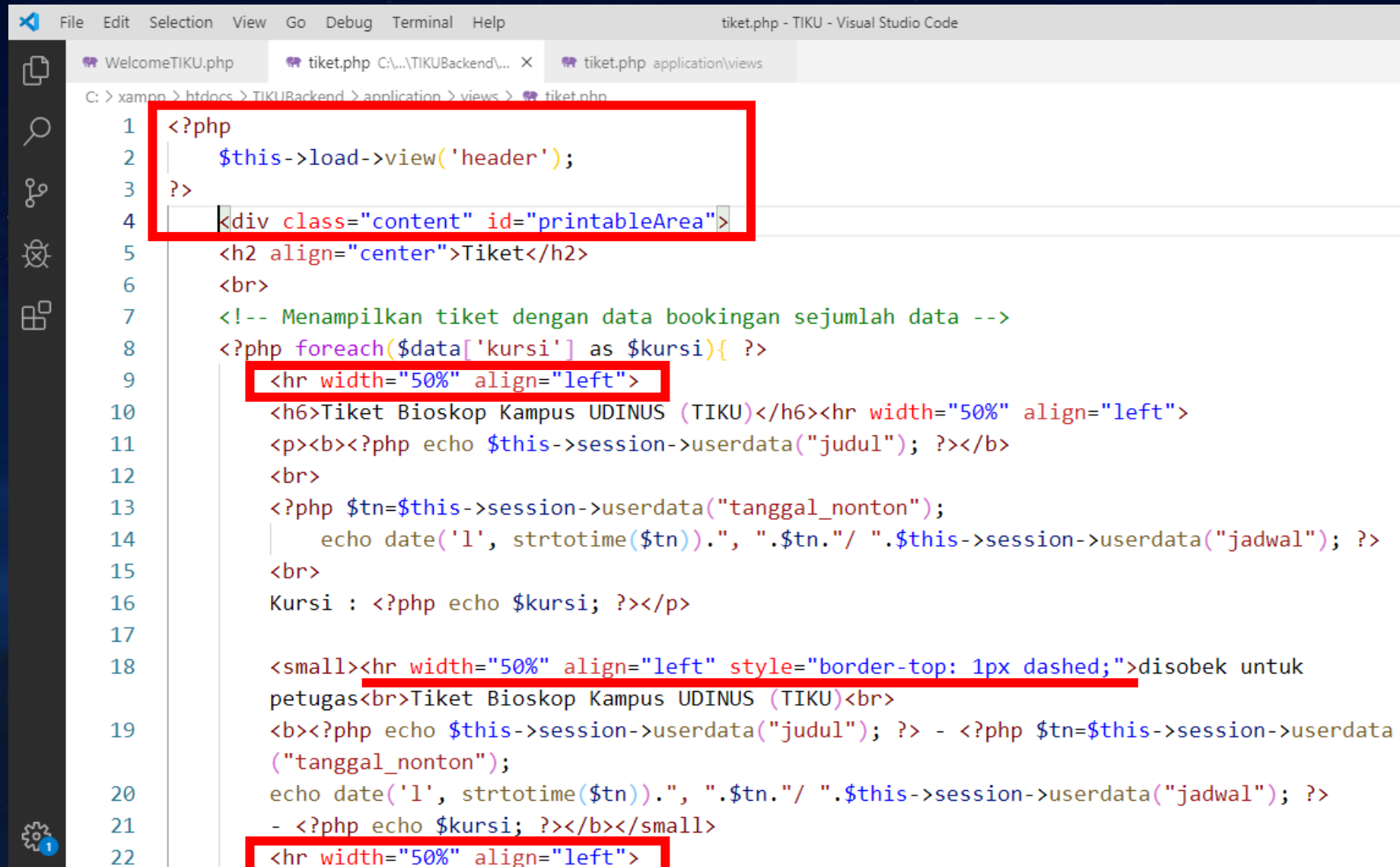
Pages All

Layout Portrait

More settings

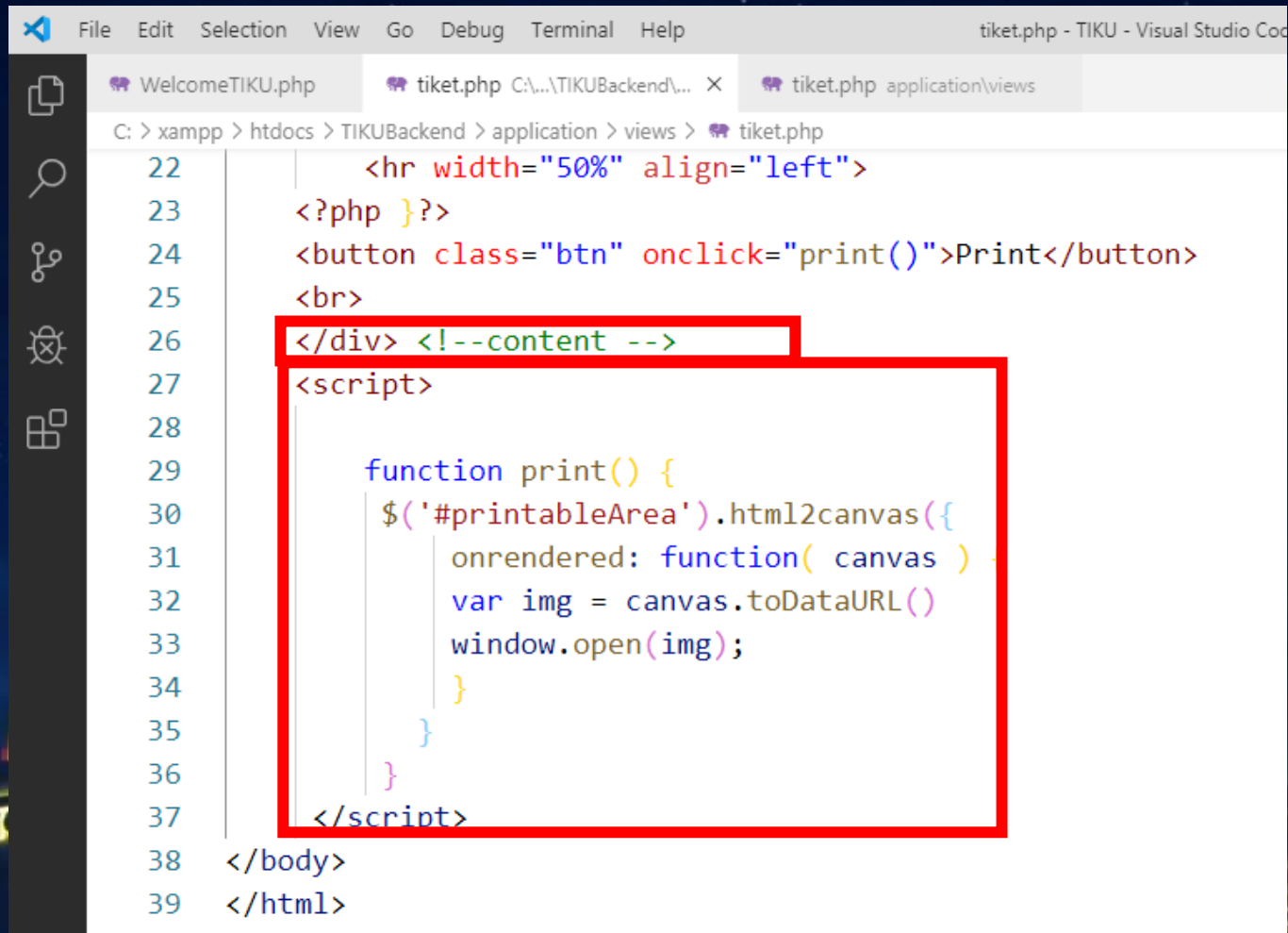
Save Cancel

tiket.php #1



```
File Edit Selection View Go Debug Terminal Help tiket.php - TIKU - Visual Studio Code
WelcomeTIKU.php tiket.php C:\...\\TIKUBackend\\... X tiket.php application\\views
C: > xampp >htdocs > TIKUBackend > application > views > tiket.php
1 <?php
2     $this->load->view('header');
3 ?>
4 <div class="content" id="printableArea">
5     <h2 align="center">Tiket</h2>
6     <br>
7     <!-- Menampilkan tiket dengan data bookingan sejumlah data -->
8     <?php foreach($data['kursi'] as $kursi){ ?>
9         <hr width="50%" align="left">
10        <h6>Tiket Bioskop Kampus UDINUS (TIKU)</h6><hr width="50%" align="left">
11        <p><b><?php echo $this->session->userdata("judul"); ?></b>
12        <br>
13        <?php $tn=$this->session->userdata("tanggal_nonton");
14        |     echo date('l', strtotime($tn)).", ".$tn."/ ".$this->session->userdata("jadwal"); ?>
15        <br>
16        Kursi : <?php echo $kursi; ?></p>
17
18        <small><hr width="50%" align="left" style="border-top: 1px dashed;">disobek untuk
19        petugas<br>Tiket Bioskop Kampus UDINUS (TIKU)<br>
20        <b><?php echo $this->session->userdata("judul"); ?> - <?php $tn=$this->session->userdata
21        ("tanggal_nonton");
22        echo date('l', strtotime($tn)).", ".$tn."/ ".$this->session->userdata("jadwal"); ?>
23        - <?php echo $kursi; ?></b></small>
24        <hr width="50%" align="left">
```

tiket.php #2



```
File Edit Selection View Go Debug Terminal Help tiket.php - TIKU - Visual Studio Code
WelcomeTIKU.php tiket.php C:\... \TIKUBackend\... X tiket.php application\views
C: > xampp > htdocs > TIKUBackend > application > views > tiket.php
22 <hr width="50%" align="left">
23 <?php ??>
24 <button class="btn" onclick="print()">Print</button>
25 <br>
26 </div> <!--content -->
27 <script>
28
29     function print() {
30         $('#printableArea').html2canvas({
31             onrendered: function( canvas )
32             var img = canvas.toDataURL()
33             window.open(img);
34         }
35     }
36 }
37 </script>
38 </body>
39 </html>
```

Latihan

- Setelah modul bayar tambahkan modul data_diri:
 - Nama Lengkap
 - Umur
 - No KTP
- Gabungkan modul data_diri beserta modul tiket
- Memberi redirect jika kursi kosong dengan session destroy
- Temukan fraud system dan perbaiki