

## CONTENIDOS

Impreso el septiembre 17, 2023

# Práctica Página WEB

Categorías: Fundamentos, HTML/CSS, Javascript

Ha llegado la hora de que poner en práctica lo aprendido. Para el diseño y la programación web existen multitud de frameworks de CSS y Javascript. Estos facilitan la codificación y nos hacen más productivos. Pero primero debemos dominar los «NATIVO».

Por lo que antes de seguir vamos a realizar una página web con todos su elementos y aplicando algo de dinamismo.

Requisitos:

### HTML/CSS

La página debe estar completamente en HTML5 semántico, y debes aplicar todo lo que sepas para favorecer su posicionamiento en internet.

### **Debe tener un header, nav, section aside y footer.**

Puedes usar la estructura tradicional o realizar la estructura que desees siempre que cumpla con los estándares semánticos.

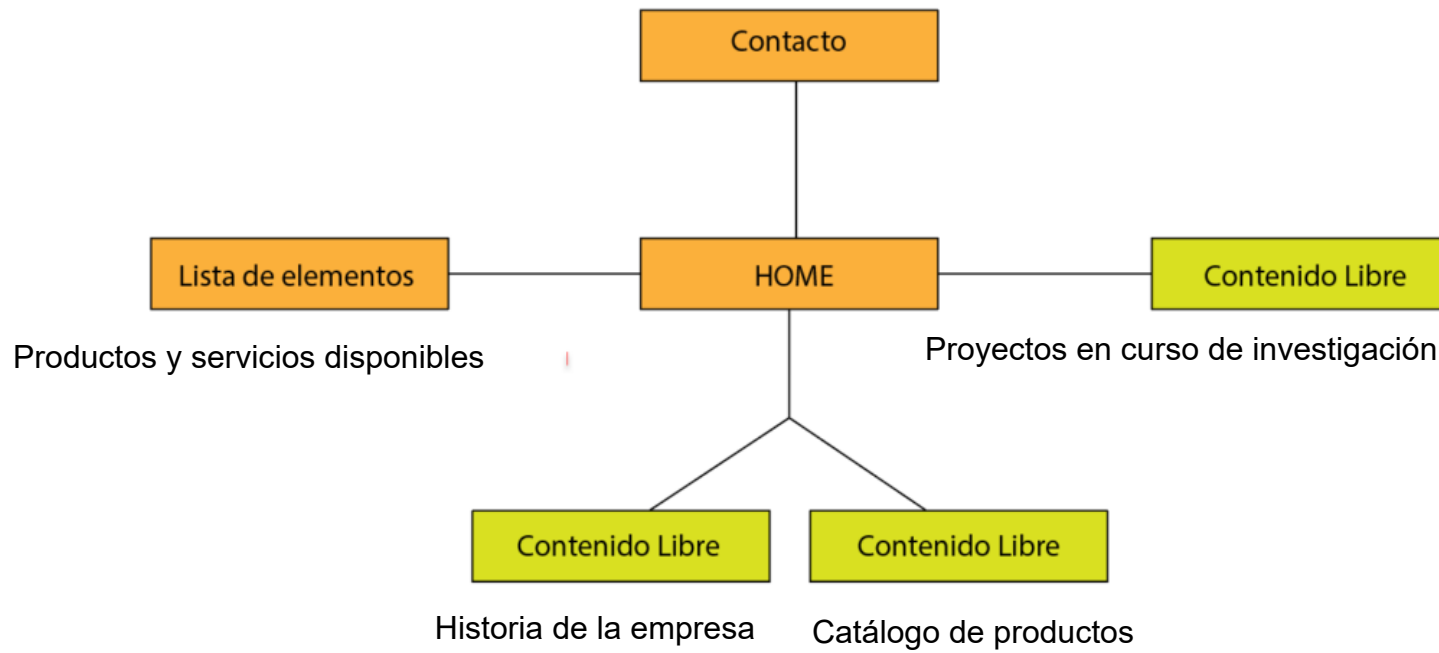
El sitio web tiene que estar formado por al menos cinco páginas html más la home y debes hacer uso de los lenguajes HTML, CSS y Javascript en su forma nativa. Esto quiere decir que no debes usar frameworks para su creación.

La temática puede ser de lo que más te guste, un portal de noticias o un blog, una pagina que muestre algún tipo de producto ...

Lo que si debes es ajustarte a los elementos solicitados en los ejemplos siguientes.

De las cinco páginas internas tres de ellas son de contenido libre, puedes poner lo que consideres necesario para el sitio web, las otras tres incluyendo la página home, deben ser.

- La home.
- Listado de elementos.
- Contacto.

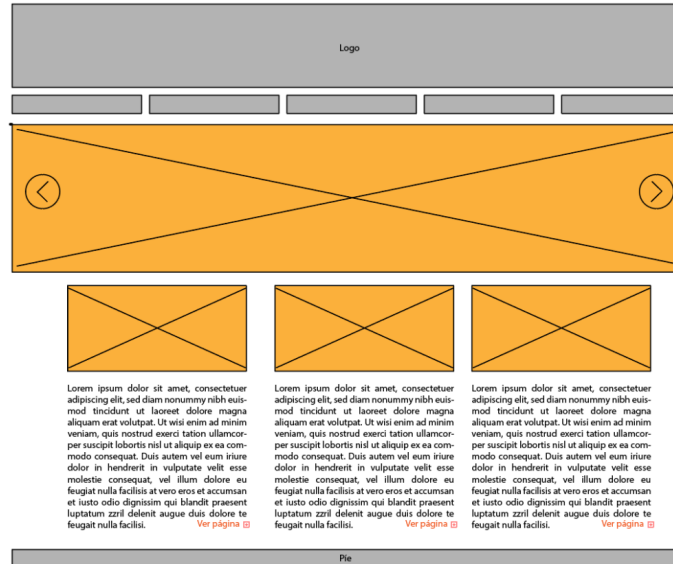


Veamos ahora los requerimientos de cada una de ellas.

## Página HOME

Es el principio de nuestro sitio, el archivo index.html. En esta página se mostraran los elementos comunes como header, el nav y el footer. Pero además **tiene que tener un «Slider» dinamizado con Javascript y destacados con partes levantes de la página.**

Ejemplo:

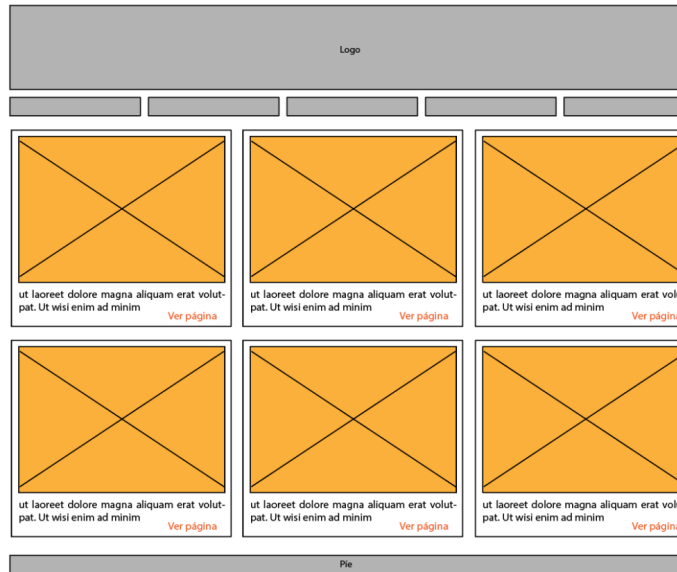


Puedes aplicar todo el dinamismo que quieras, botones que cambian, aviso de cookies, personalización de la página cambiando algunos estilos, etc.

## Página lista de elementos

Sea cual sea la temática que has elegido para la página, seguro que tienes algunos productos o elementos que mostrar. En esta página se pide que los muestres todos en forma de listado.

Puedes usar una tabla mostrando los datos, divs con fotos y pequeños textos explicativos, etc.



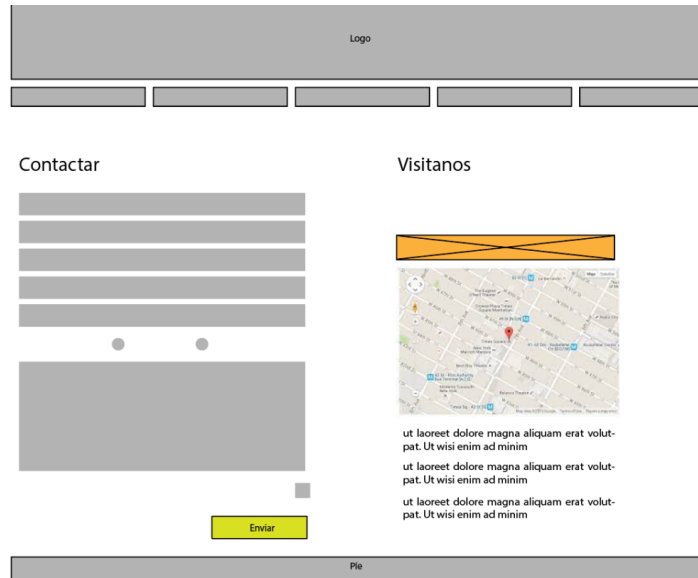
Igualmente eres libre de aplicar cualquier efecto mediante CSS o Javascript para dinamizar. Ejemplo que al pasar el ratón por encima de una foto esta cambie.

## Página Contacto

Este es el sitio donde el usuario podrá cubrir un formulario para solicitar información, también suelen ponerse los datos de contacto y un mapa de situación si se trata de un establecimiento.

Los datos que debemos solicitar son:

- (De tipo text): Nombre, E-mail, teléfono, dirección.
- (De tipo select): Selección de tipo de información (Consulta, Sugerencia, queja..)
- (De tipo radio): Sexo.
- (De tipo textarea): comentarios
- (De tipo checkbox): Si esta de acuerdo con que guardemos sus datos.



**El sitio web debe ser completamente responsive, por lo que debe adaptarse a diferentes dispositivos (Ordenadores de escritorio, tablets y móviles).**

Recuerda que el objetivo de esta práctica es que asientes los temas que hemos visto hasta ahora de HTML, CSS y Javascript. Eres libre de cambiar los diseños mostrados, pero intenta mantener o superar la complejidad de los elementos sugeridos.