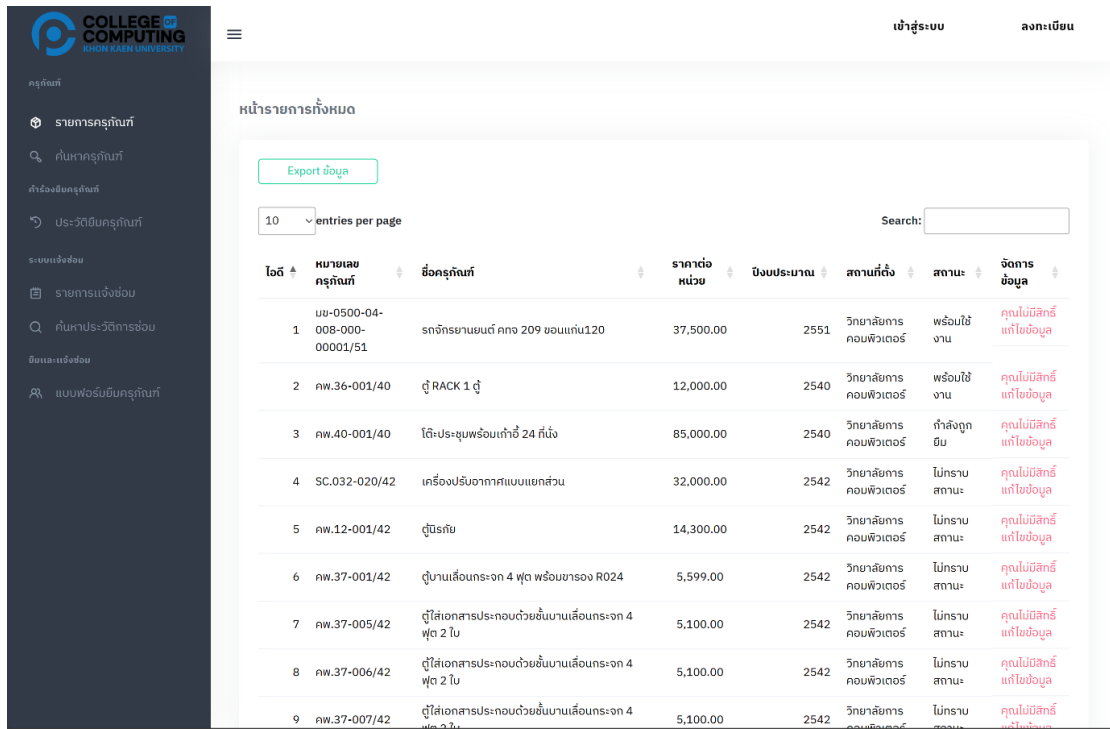


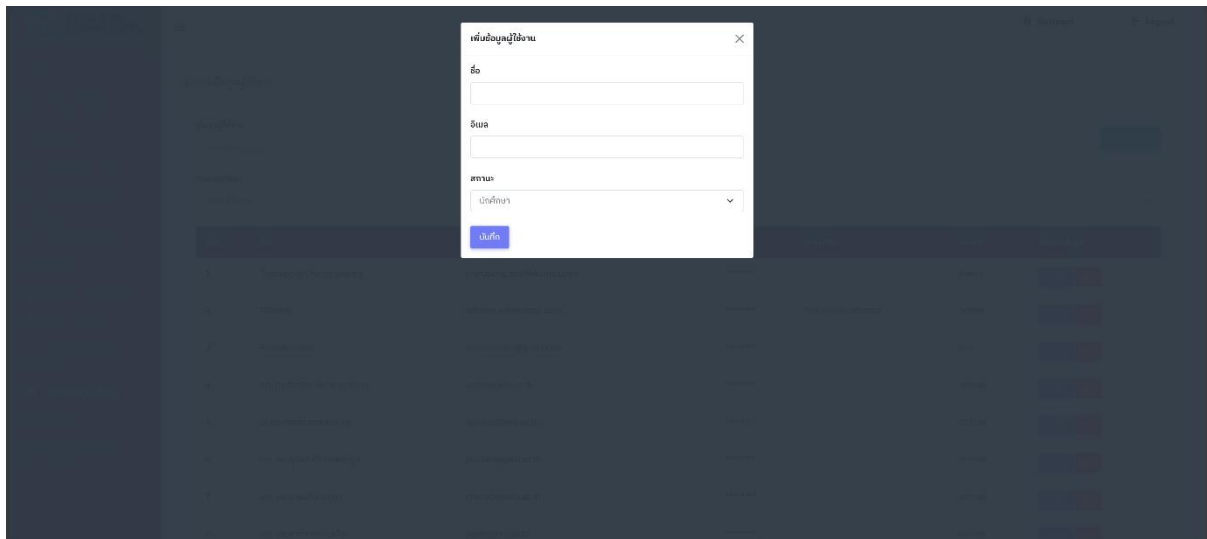
คู่มือการใช้งานระบบ

1. ขั้นตอนการใช้งานเว็บไซต์



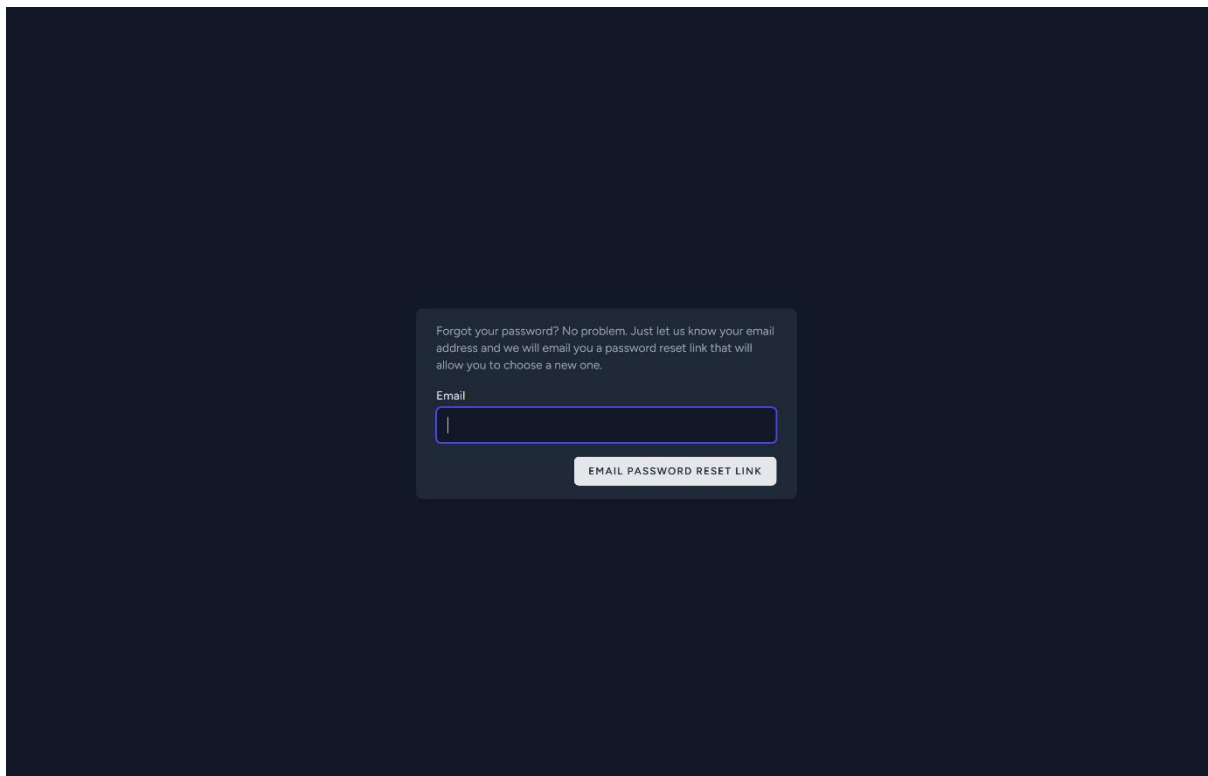
ภาพที่ 1 หน้าหลักเว็บไซต์

1.1 ให้แอดมินเพิ่มชื่ออีเมลและเลือกสถานะผู้ใช้งาน



ภาพที่ 2 หน้าสำหรับเพิ่มสมาชิก

1.2 ให้ผู้ใช้กรอกอีเมลของตัวเองเพื่อตั้งหรือรีเซ็ตรหัสผ่าน



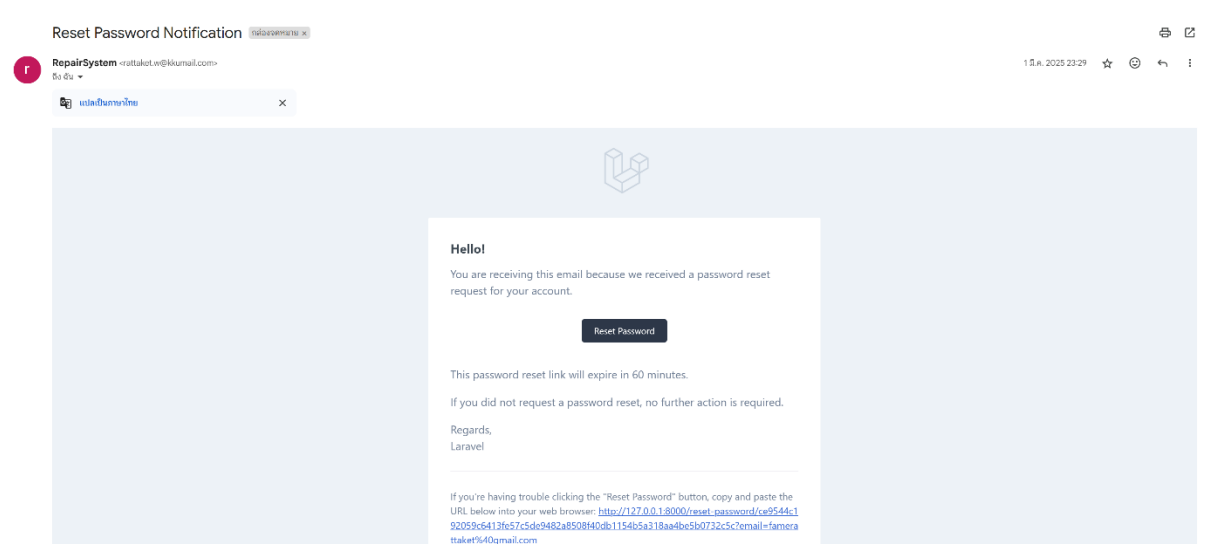
Forgot your password? No problem. Just let us know your email address and we will email you a password reset link that will allow you to choose a new one.

Email

EMAIL PASSWORD RESET LINK

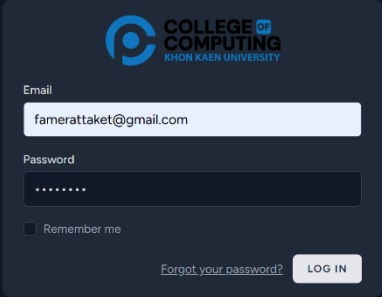
ภาพที่ 3 หน้าสำหรับกู้คืนรหัสผ่าน

1.3 อีเมลแจ้งเตือนให้รีเซ็ตรหัสผ่านใหม่



ภาพที่ 3 อีเมลแจ้งเตือนสำหรับกู้คืนรหัสผ่าน

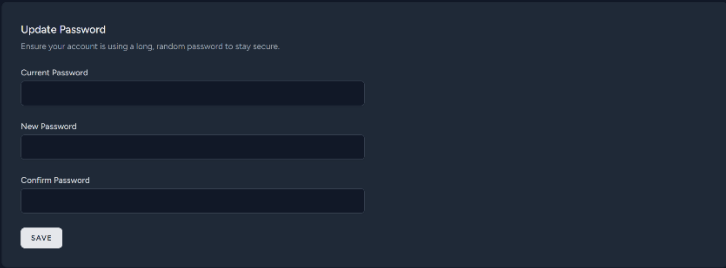
1.4 ให้ผู้ใช้กรอกอีเมลและรหัสผ่านเพื่อเข้าสู่ระบบ



The image shows a login interface for the College of Computing at Khon Kaen University. The interface is dark-themed with a central white login form. At the top of the form is the college's logo, which consists of a blue circular icon with a stylized 'C' and the text 'COLLEGE OF COMPUTING KHON KAEN UNIVERSITY'. Below the logo, there are two input fields: 'Email' and 'Password'. The 'Email' field contains the text 'famerattaket@gmail.com'. The 'Password' field is masked with dots. Below the password field is a checkbox labeled 'Remember me'. At the bottom of the form, there is a link that says 'Forgot your password?' and a 'LOG IN' button.

ภาพที่ 4 หน้าเข้าสู่ระบบ

1.5 ใช้สำหรับให้ผู้ใช้เปลี่ยนรหัสผ่าน

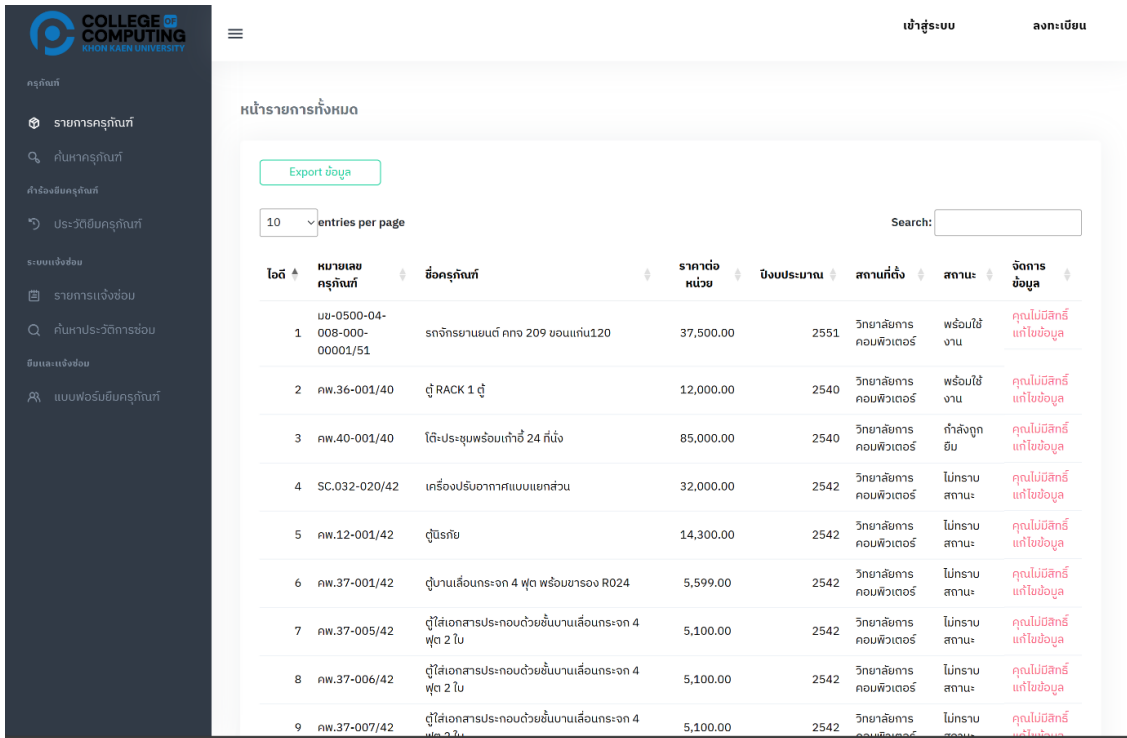


The image shows a user profile page with a dark theme. At the top, there is a navigation bar with 'Dashboard' and 'Rattaket' (with a dropdown arrow). Below the navigation bar, the page title is 'Profile'. The main content area features a white 'Update Password' form. The form has a title 'Update Password' and a subtitle 'Ensure your account is using a long, random password to stay secure.' Below the subtitle are three input fields: 'Current Password', 'New Password', and 'Confirm Password'. At the bottom of the form is a 'SAVE' button.

ภาพที่ 5 หน้าโปรไฟล์สำหรับเปลี่ยนรหัสผ่าน

2.สำหรับสถานะ(ทั่วไป) นักศึกษา อาจารย์ และ เจ้าหน้าที่

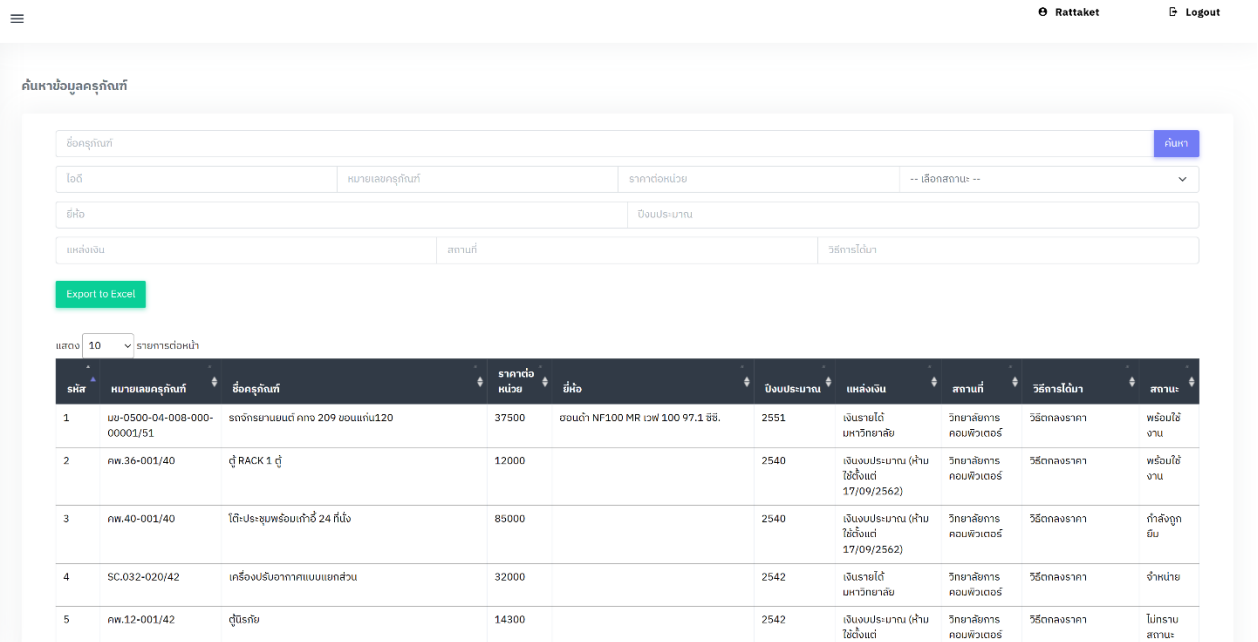
2.1 หน้ารายการแจ้งซ่อมสำหรับสถานะทั่วไปสามารถดูและ Export ข้อมูลครุภัณฑ์ได้อย่างเดียว



ไอดี	หมายเลขครุภัณฑ์	ชื่อครุภัณฑ์	ราคาต่อหน่วย	ปริมาณ	สถานที่ตั้ง	สถานะ	จัดการข้อมูล
1	บย-0500-04-008-000-00001/51	รถจักรยานยนต์ คกท 209 ขอนแก่น120	37,500.00	2551	วิทยาลัยการคอมพิวเตอร์	พร้อมใช้งาน	คุณไม่มีสิทธิ์แก้ไขข้อมูล
2	คพ.36-001/40	ตู้ RACK 1 ตู้	12,000.00	2540	วิทยาลัยการคอมพิวเตอร์	พร้อมใช้งาน	คุณไม่มีสิทธิ์แก้ไขข้อมูล
3	คพ.40-001/40	โต๊ะประชุมพร้อมเก้าอี้ 24 ที่นั่ง	85,000.00	2540	วิทยาลัยการคอมพิวเตอร์	กำลังถูกยืม	คุณไม่มีสิทธิ์แก้ไขข้อมูล
4	SC.032-020/42	เครื่องปรับอากาศแบบแยกส่วน	32,000.00	2542	วิทยาลัยการคอมพิวเตอร์	ไม่ทราบสถานะ	คุณไม่มีสิทธิ์แก้ไขข้อมูล
5	คพ.12-001/42	ตู้ปรีทช์	14,300.00	2542	วิทยาลัยการคอมพิวเตอร์	ไม่ทราบสถานะ	คุณไม่มีสิทธิ์แก้ไขข้อมูล
6	คพ.37-001/42	ตู้บานเลื่อนกระจก 4 ฟุต พร้อมขาของ R024	5,599.00	2542	วิทยาลัยการคอมพิวเตอร์	ไม่ทราบสถานะ	คุณไม่มีสิทธิ์แก้ไขข้อมูล
7	คพ.37-005/42	ตู้ใส่เอกสารประกอบด้วยชั้นบานเลื่อนกระจก 4 ฟุต 2 ใบ	5,100.00	2542	วิทยาลัยการคอมพิวเตอร์	ไม่ทราบสถานะ	คุณไม่มีสิทธิ์แก้ไขข้อมูล
8	คพ.37-006/42	ตู้ใส่เอกสารประกอบด้วยชั้นบานเลื่อนกระจก 4 ฟุต 2 ใบ	5,100.00	2542	วิทยาลัยการคอมพิวเตอร์	ไม่ทราบสถานะ	คุณไม่มีสิทธิ์แก้ไขข้อมูล
9	คพ.37-007/42	ตู้ใส่เอกสารประกอบด้วยชั้นบานเลื่อนกระจก 4 ฟุต 2 ใบ	5,100.00	2542	วิทยาลัยการคอมพิวเตอร์	ไม่ทราบสถานะ	คุณไม่มีสิทธิ์แก้ไขข้อมูล

ภาพที่ 6 หน้ารายการแจ้งซ่อม

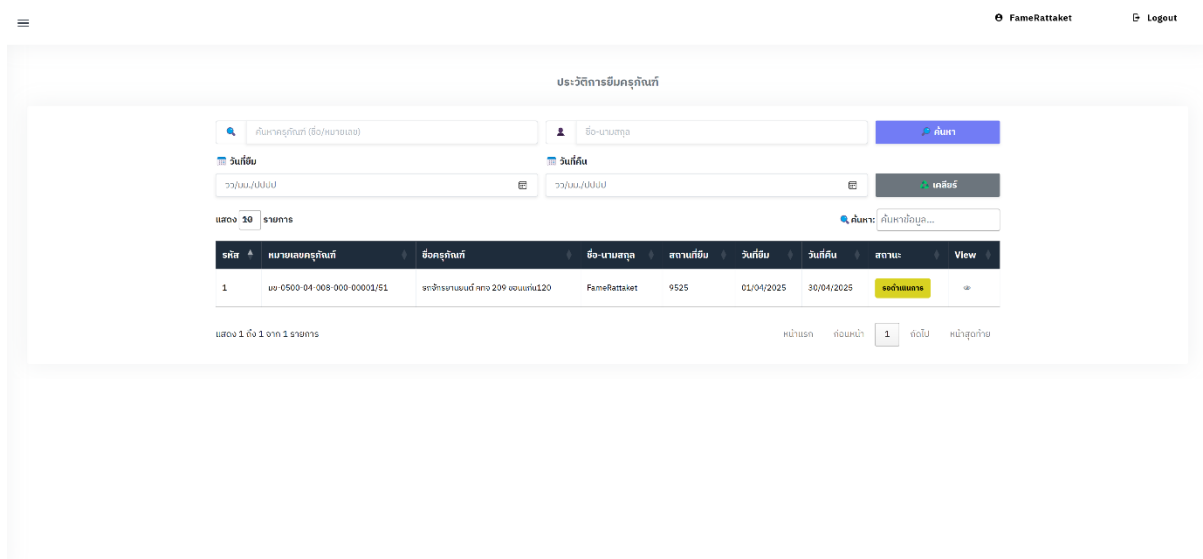
2.2 กรอกข้อมูลครุภัณฑ์เพื่อค้นหาข้อมูลครุภัณฑ์สามารถExportข้อมูลด้วยการกรองตามที่คุณหาได้



รหัส	หมายเลขครุภัณฑ์	ชื่อครุภัณฑ์	ราคาต่อหน่วย	ยี่ห้อ	ปริมาณ	แหล่งเงิน	สถานที่	วิธีการโอน	สถานะ
1	บย-0500-04-008-000-00001/51	รถจักรยานยนต์ คกท 209 ขอนแก่น120	37500	ยี่ห้อ NF100 MR 100 97.1 88.	2551	เงินรายได้มหาวิทยาลัย	วิทยาลัยการคอมพิวเตอร์	วิธีการลงราคา	พร้อมใช้งาน
2	คพ.36-001/40	ตู้ RACK 1 ตู้	12000		2540	เงินงบประมาณ (ห้ามใช้ตั้งแต่ 17/09/2562)	วิทยาลัยการคอมพิวเตอร์	วิธีการลงราคา	พร้อมใช้งาน
3	คพ.40-001/40	โต๊ะประชุมพร้อมเก้าอี้ 24 ที่นั่ง	85000		2540	เงินงบประมาณ (ห้ามใช้ตั้งแต่ 17/09/2562)	วิทยาลัยการคอมพิวเตอร์	วิธีการลงราคา	กำลังถูกยืม
4	SC.032-020/42	เครื่องปรับอากาศแบบแยกส่วน	32000		2542	เงินรายได้มหาวิทยาลัย	วิทยาลัยการคอมพิวเตอร์	วิธีการลงราคา	จำนำ
5	คพ.12-001/42	ตู้ปรีทช์	14300		2542	เงินงบประมาณ (ห้ามใช้ตั้งแต่ 17/09/2562)	วิทยาลัยการคอมพิวเตอร์	วิธีการลงราคา	ไม่ทราบสถานะ

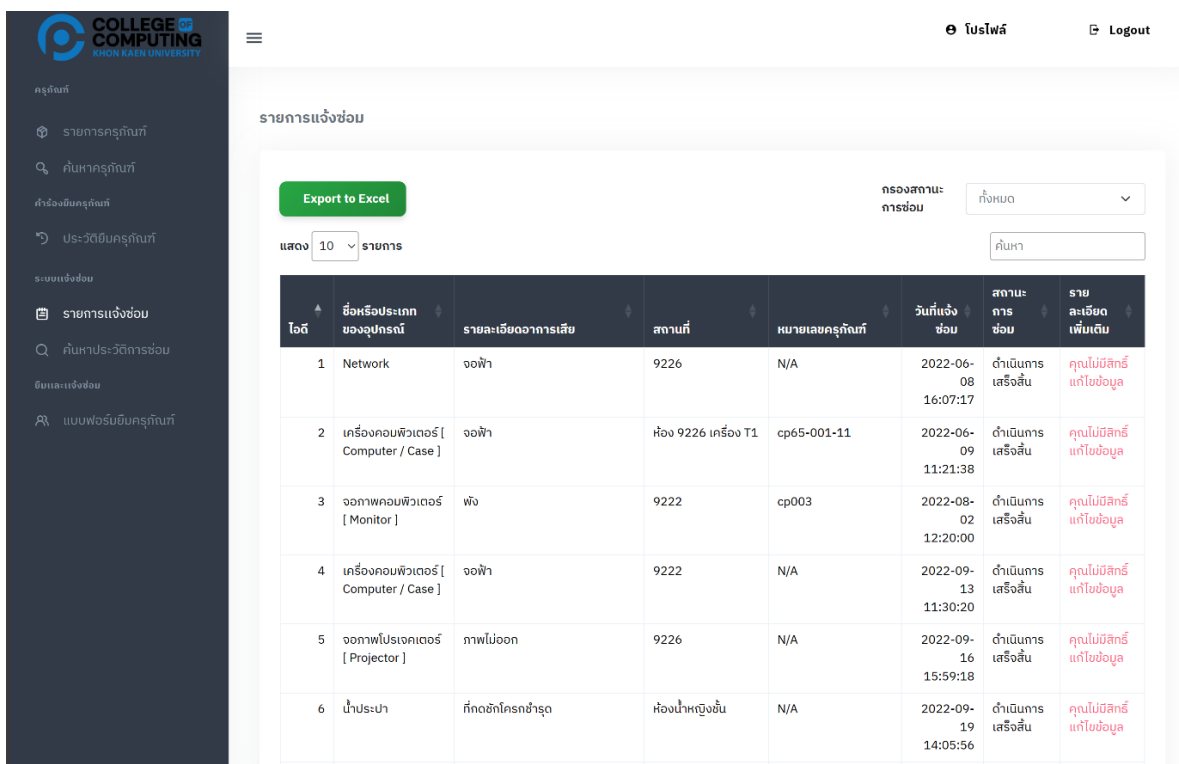
ภาพที่ 7 หน้าค้นหาข้อมูลครุภัณฑ์

2.3 กรอกข้อมูลครุภัณฑ์เพื่อค้นหาประวัติการยืมครุภัณฑ์(แสดงเฉพาะข้อมูลของตนเอง)



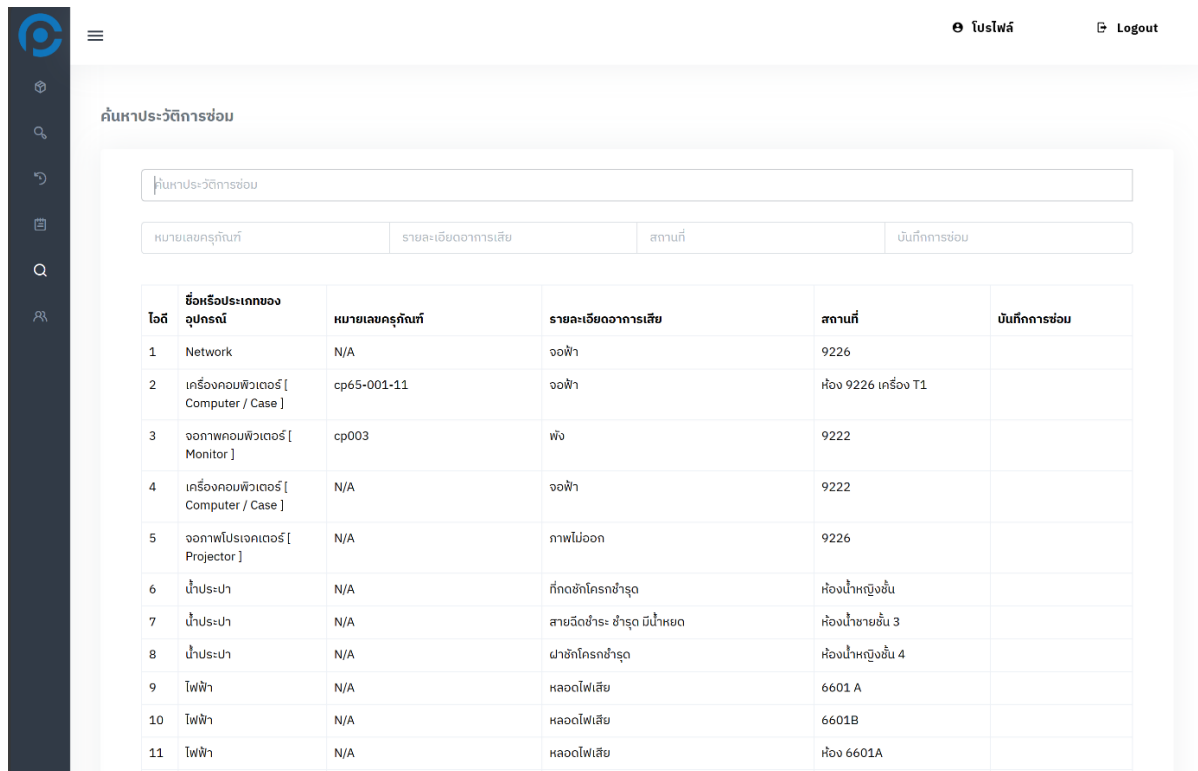
ภาพที่ 8 หน้าประวัติการยืมครุภัณฑ์

2.4 หน้ารายการแจ้งซ่อมสำหรับสถานะทั่วไปสามารถดูและExportข้อมูลรายการแจ้งซ่อมได้อย่างเดียว



ภาพที่ 9 หน้ารายการแจ้งซ่อม

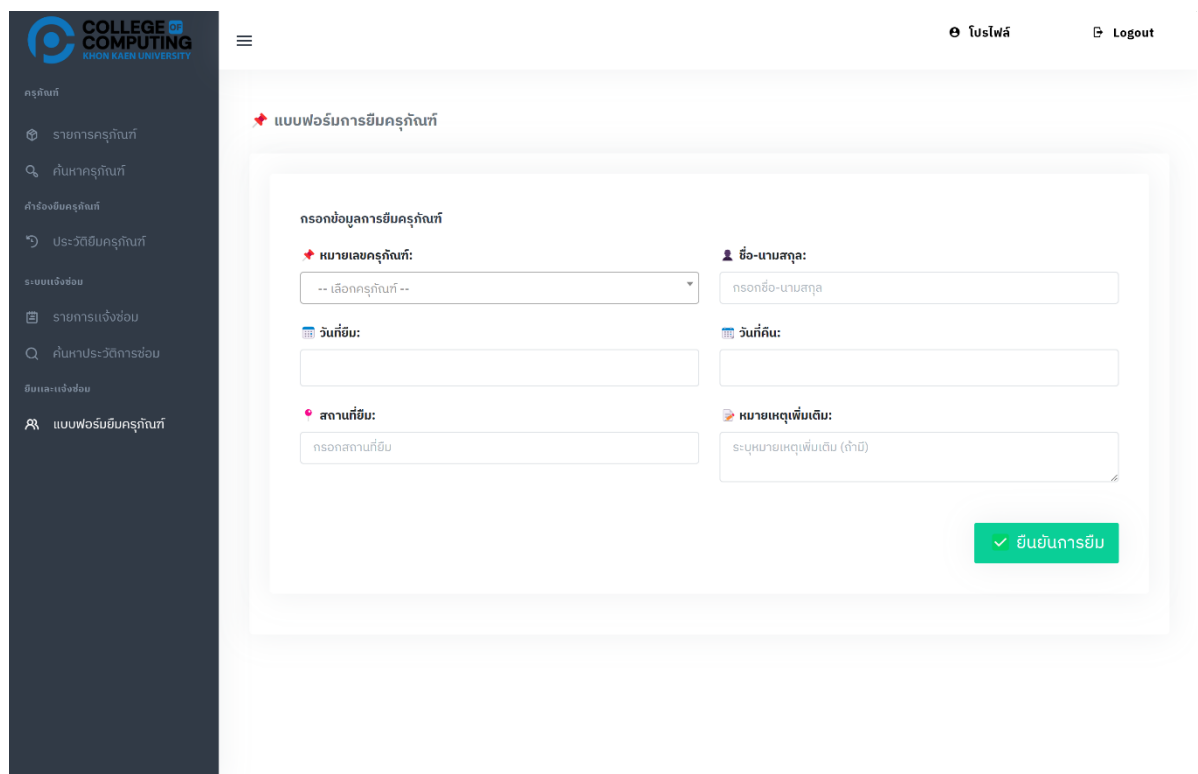
2.5 กรอกข้อมูลรายการแจ้งซ่อมเพื่อค้นหา



ไอดี	ชื่อหรือประเภทของอุปกรณ์	หมายเลขครุภัณฑ์	รายละเอียดอาการเสีย	สถานที่	บันทึกการซ่อม
1	Network	N/A	จอฟ้า	9226	
2	เครื่องคอมพิวเตอร์ [Computer / Case]	cp65-001-11	จอฟ้า	ห้อง 9226 เครื่อง T1	
3	จอภาพคอมพิวเตอร์ [Monitor]	cp003	พัง	9222	
4	เครื่องคอมพิวเตอร์ [Computer / Case]	N/A	จอฟ้า	9222	
5	จอภาพโปรเจกเตอร์ [Projector]	N/A	ภาพไม่ออก	9226	
6	น้ำประปา	N/A	ก๊อกชักโครกชำรุด	ห้องน้ำหญิงชั้น	
7	น้ำประปา	N/A	สายฉีดชำระ ชำรุด มีน้ำหยด	ห้องน้ำชายชั้น 3	
8	น้ำประปา	N/A	ผ้าชักโครกชำรุด	ห้องน้ำหญิงชั้น 4	
9	ไฟฟ้า	N/A	หลอดไฟเสีย	6601 A	
10	ไฟฟ้า	N/A	หลอดไฟเสีย	6601B	
11	ไฟฟ้า	N/A	หลอดไฟเสีย	ห้อง 6601A	

ภาพที่ 10 หน้าค้นหาประวัติการซ่อม

2.6 หน้าแบบฟอร์มยืนยันครุภัณฑ์ต้องเข้าสู่ระบบก่อนถึงสามารถกรอกฟอร์มได้



กรอกข้อมูลการยืนยันครุภัณฑ์

✦ หมายเลขครุภัณฑ์:
 ✦ ชื่อ-นามสกุล:

📅 วันที่ยื่น:
 📅 วันที่คืน:

📍 สถานที่ยื่น:
 📝 หมายเหตุเพิ่มเติม:

ภาพที่ 11 หน้าแบบฟอร์มยืนยันครุภัณฑ์

3.สำหรับสถานะช่าง (สามารถเข้าถึงหน้าทั้งหมดของสถานะ(ทั่วไป)ได้)

3.1 หน้าหน้ารายการครุภัณฑ์สำหรับเพิ่มลบและแก้ไขข้อมูลครุภัณฑ์

College Computing
KRON KAEN UNIVERSITY

โปรไฟล์ Logout

หน้ารายการทั้งหมด

Export ข้อมูล

10 entries per page

Search:

ไอดี	หมายเลขครุภัณฑ์	ชื่อครุภัณฑ์	ราคาต่อหน่วย	จำนวน	สถานที่ตั้ง	สถานะ	จัดการข้อมูล
1	เบช-0500-04-008-000-00001/51	รถจักรยานยนต์ คกก 209 ขอนแก่น120	37,500.00	2551	วิทยาลัยการคอมพิวเตอร์	พร้อมใช้งาน	แก้ไข ลบ
2	คพ.36-001/40	ตู้ RACK 1 ตู้	12,000.00	2540	วิทยาลัยการคอมพิวเตอร์	พร้อมใช้งาน	แก้ไข ลบ
3	คพ.40-001/40	โต๊ะประชุมพร้อมเก้าอี้ 24 ที่นั่ง	85,000.00	2540	วิทยาลัยการคอมพิวเตอร์	กำลังถูกยืม	แก้ไข ลบ
4	SC.032-020/42	เครื่องปรับอากาศแบบแยกส่วน	32,000.00	2542	วิทยาลัยการคอมพิวเตอร์	ไม่ทราบสถานะ	แก้ไข ลบ
5	คพ.12-001/42	ตู้มิกซ์	14,300.00	2542	วิทยาลัยการคอมพิวเตอร์	ไม่ทราบสถานะ	แก้ไข ลบ
6	คพ.37-001/42	ตู้บานเลื่อนกระจก 4 ฟุต พร้อมยางรอง R024	5,599.00	2542	วิทยาลัยการคอมพิวเตอร์	ไม่ทราบสถานะ	แก้ไข ลบ
7	คพ.37-005/42	ตู้ใส่เอกสารประกอบด้วยชั้นบานเลื่อนกระจก 4 ฟุต 2 ใบ	5,100.00	2542	วิทยาลัยการคอมพิวเตอร์	ไม่ทราบสถานะ	แก้ไข ลบ
8	คพ.37-006/42	ตู้ใส่เอกสารประกอบด้วยชั้นบานเลื่อนกระจก 4 ฟุต 2 ใบ	5,100.00	2542	วิทยาลัยการคอมพิวเตอร์	ไม่ทราบสถานะ	แก้ไข ลบ
9	คพ.37-007/42	ตู้ใส่เอกสารประกอบด้วยชั้นบานเลื่อนกระจก	5,100.00	2542	วิทยาลัยการ	ไม่ทราบสถานะ	แก้ไข ลบ

ภาพที่ 12 หน้าหน้ารายการครุภัณฑ์

3.2 หน้าสำหรับเพิ่มรายการครุภัณฑ์ต้องกรอกชื่อหมายเลขและสถานะของครุภัณฑ์และหมายเลขครุภัณฑ์ไม่สามารถซ้ำกันได้

เพิ่ม/แก้ไขข้อมูลครุภัณฑ์

รูปภาพของครุภัณฑ์

เลือกไฟล์ ไม่มีไฟล์ที่เลือก

ชื่อครุภัณฑ์

หมายเลขครุภัณฑ์

หมายเลขชื่อเรียกของครุภัณฑ์

หน่วยของครุภัณฑ์

ราคาครุภัณฑ์

วันที่ลงทะเบียนครุภัณฑ์

วันที่สร้างครุภัณฑ์

สถานะการใช้งานของครุภัณฑ์

ราคาของครุภัณฑ์ที่มีมูลค่าลดลง

มูลค่าครุภัณฑ์ที่เสื่อมราคา

ราคาครุภัณฑ์ที่เสื่อมราคา

วันที่ครุภัณฑ์เริ่มเสื่อมราคา

วันที่สิ้นสุดการเสื่อมราคาของครุภัณฑ์

ราคาครุภัณฑ์ในบัญชี

มูลค่ารวมของครุภัณฑ์ที่เสื่อมราคา

บัญชีวันที่มีการเสื่อมราคาครุภัณฑ์

บัญชีของรายการเสื่อมราคาครุภัณฑ์

บัญชีครุภัณฑ์

รหัสครุภัณฑ์

ยี่ห้อของครุภัณฑ์

จำนวนครุภัณฑ์

วันที่เริ่มรับประกัน

วันที่สิ้นสุดการรับประกัน

สถานะ

รหัสผู้ใช้งานที่เข้านำครุภัณฑ์

รายละเอียดของครุภัณฑ์

แผนงานที่เกี่ยวข้องกับครุภัณฑ์

โครงการที่เกี่ยวข้องกับครุภัณฑ์

กิจกรรมที่เกี่ยวข้องกับครุภัณฑ์

งบประมาณที่ใช้จัดหาครุภัณฑ์

แหล่งทุนที่ใช้จัดหาครุภัณฑ์

สาขาวิชาที่รับผิดชอบครุภัณฑ์


ที่ตั้งของครุภัณฑ์

Save

ภาพที่ 13 หน้าเพิ่มรายการครุภัณฑ์

3.3 หน้าสำหรับแก้ไขรายการครุภัณฑ์

เพิ่ม/แก้ไขข้อมูลครุภัณฑ์

รูปภาพของครุภัณฑ์:  ลบรูปภาพ

ชื่อครุภัณฑ์ รถจักรยานยนต์ คคจ 209 ขอนแก่น120	หมายเลขครุภัณฑ์ มข-0500-04-008-000-00001/51	หมายเลขเรียกของครุภัณฑ์
หน่วยนับของครุภัณฑ์	ราคาครุภัณฑ์ 37500	วันที่ลงทะเบียนครุภัณฑ์ วว/มม./ปปปป
วันที่สร้างครุภัณฑ์ วว/มม./ปปปป	สถานะการใช้งานของครุภัณฑ์	ราคาของครุภัณฑ์ที่มีมูลค่าลดลง
มูลค่าครุภัณฑ์ที่เสื่อมราคา	ราคาครุภัณฑ์ที่เสื่อมราคา	วันที่ครุภัณฑ์เริ่มเสื่อมราคา วว/มม./ปปปป
วันที่สิ้นสุดการเสื่อมราคาของครุภัณฑ์ วว/มม./ปปปป	ราคาครุภัณฑ์ในบัญชี	มูลค่ารวมของครุภัณฑ์ที่เสื่อมราคา
บัญชีที่บันทึกการเสื่อมราคาครุภัณฑ์	บัญชีรวมของการเสื่อมราคาครุภัณฑ์	บัญชีครุภัณฑ์
รหัสครุภัณฑ์	ยี่ห้อของครุภัณฑ์ ฮอนด้า NF100 MR iew 100 97.1 ซีซี.	จำนวนครุภัณฑ์

ภาพที่ 14 หน้าแก้ไขรายการครุภัณฑ์

3.4 เมื่อจะลบรายการครุภัณฑ์จะมีการถามอีกครั้งเพื่อยืนยันการลบ

หน้ารายการทั้งหมด

Export ข้อมูล

10 entries per page

Search:

ยืนยันการลบ?

ใช่, ลบเลย! ยกเลิก

ไอดี	หมายเลขครุภัณฑ์	สถานที่ตั้ง	สถานะ	จัดการข้อมูล
1	มข-0500-008-000-00001/51	วิทยาลัยการคอมพิวเตอร์	พร้อมใช้งาน	แก้ไข ลบ
2	คพ.36-00	วิทยาลัยการคอมพิวเตอร์	พร้อมใช้งาน	แก้ไข ลบ
3	คพ.40-00	วิทยาลัยการคอมพิวเตอร์	กำลังถูกขโมย	แก้ไข ลบ
4	SC.032-020/42	วิทยาลัยการคอมพิวเตอร์	ไม่ทราบสถานะ	แก้ไข ลบ
5	คพ.12-001/42	วิทยาลัยการคอมพิวเตอร์	ไม่ทราบสถานะ	แก้ไข ลบ
6	คพ.37-001/42	วิทยาลัยการคอมพิวเตอร์	ไม่ทราบสถานะ	แก้ไข ลบ
7	คพ.37-005/42	วิทยาลัยการคอมพิวเตอร์	ไม่ทราบสถานะ	แก้ไข ลบ
8	คพ.37-006/42	วิทยาลัยการคอมพิวเตอร์	ไม่ทราบสถานะ	แก้ไข ลบ
9	คพ.37-007/42	วิทยาลัยการคอมพิวเตอร์	ไม่ทราบสถานะ	แก้ไข ลบ

ภาพที่ 15 หน้าสำหรับลบรายการครุภัณฑ์

3.5 หน้ารายการแจ้งซ่อม(แก้ไขได้)มีแถบให้กรอกรายการซ่อมและช่างสามารถดูงานที่ตัวเองรับผิดชอบได้

College Computing
KHON KAEN UNIVERSITY

บุคลากร

- รายการครุภัณฑ์
- ค้นหาครุภัณฑ์
- คำร้องยืมครุภัณฑ์
- ประวัติยืมครุภัณฑ์
- ระบบแจ้งซ่อม
- รายการแจ้งซ่อม
- ค้นหาประวัติการซ่อม
- พิมพ์และแจ้งซ่อม
- แบบฟอร์มยืมครุภัณฑ์
- แจ้งซ่อม

รายการแจ้งซ่อม

Export to Excel

☐ แสดงงานซ่อมที่รับผิดชอบ

กรองสถานะการซ่อม: ทั้งหมด

แสดง: 10 รายการ

ไอ้	ชื่อหรือประเภทของอุปกรณ์	รายละเอียดอาการเสีย	สถานที่	หมายเลขครุภัณฑ์	วันที่แจ้งซ่อม	สถานะการซ่อม	รายละเอียดเพิ่มเติม
1	Network	จอฟ้า	9226	N/A	2022-06-08 16:07:17	ดำเนินการเสร็จสิ้น	แก้ไขรายการเสีย
2	เครื่องคอมพิวเตอร์ [Computer / Case]	จอฟ้า	ห้อง 9226 เครื่อง T1	cp65-001-11	2022-06-09 11:21:38	ดำเนินการเสร็จสิ้น	แก้ไขรายการเสีย
3	จอภาพคอมพิวเตอร์ [Monitor]	พัง	9222	cp003	2022-08-02 12:20:00	ดำเนินการเสร็จสิ้น	แก้ไขรายการเสีย
4	เครื่องคอมพิวเตอร์ [Computer / Case]	จอฟ้า	9222	N/A	2022-09-13 11:30:20	ดำเนินการเสร็จสิ้น	แก้ไขรายการเสีย
5	จอภาพโปรเจกเตอร์ [Projector]	ภาพไม่ออก	9226	N/A	2022-09-16 15:59:18	ดำเนินการเสร็จสิ้น	แก้ไขรายการเสีย
6	น้ำประปา	ที่กดอีกกรอกชำรุด	ห้องน้ำหญิงชั้น	N/A	2022-09-19 14:05:56	ดำเนินการเสร็จสิ้น	แก้ไขรายการเสีย

ภาพที่ 16 หน้ารายการแจ้งซ่อม (แก้ไขได้)

3.6 สำหรับช่างหรือแอดมินสามารถเพิ่มรูปเลือกช่างแก้ไขสถานการณ์ซ่อมและเพิ่มบันทึกการซ่อมได้

รายละเอียดการแจ้งซ่อม

ชื่อหรือประเภทของอุปกรณ์

เลือกไฟล์

ไม่มีไฟล์เลือก

รหัส

5

ชื่อหรือประเภทของอุปกรณ์

จอภาพโปรเจกเตอร์ [Projector]

รายละเอียดอาการเสีย

ภาพไม่ออก

สถานที่

9226

หมายเลขครุภัณฑ์

N/A

ช่างที่รับผิดชอบงาน

-- เลือกช่าง --

วันที่แจ้งซ่อม

2022-09-16 15:59:18

วันที่ดำเนินการ

ชื่อผู้แจ้ง

ไม่มีชื่อ

สถานะผู้แจ้ง

ไม่มีชื่อ

สถานะการซ่อม

ดำเนินการเสร็จสิ้น

คำอธิบายในการซ่อม(บาท)

บันทึกการซ่อม

บันทึก

เพิ่มรูป

ภาพที่ 17 หน้ารายละเอียดการแจ้งซ่อม

3.7 อีเมลแจ้งเตือนเมื่อเปลี่ยนสถานะการซ่อมหรือช่างคนนั้นถูกเลือกให้รับผิดชอบงานเมื่อมีอีเมลในระบบ

แจ้งเตือนสถานะการซ่อม

การแจ้งเตือน x

RepairSystem

ถึง จัน

14:17 (0 นาทีที่ผ่านมา)

☆ 😊 ↩ ⋮

เรียนคุณ Rattaket

สถานะการซ่อมของคุณมีการอัปเดตดังนี้:

ชื่อหรือประเภทของอุปกรณ์:

สาย Lan

รายละเอียดอาการเสีย:

สกริปคือผมเอง

สถานที่:

9525

หมายเลขครุภัณฑ์:

คพ.33-003/43

วันที่แจ้งซ่อม:

2025-03-01 16:31:44

วันที่ดำเนินการ:

2025-03-11 07:17:27

สถานะการซ่อม:

กำลังดำเนินการ

บันทึกการซ่อม:

ไม่มีบันทึก

ช่างที่รับผิดชอบงาน:

FameRattaket

หากคุณมีข้อสงสัยเพิ่มเติม กรุณาติดต่อเราที่ info@company.com

ภาพที่ 18 หน้าอีเมลแจ้งเตือนสถานะการซ่อม

3.8 กรอกข้อมูลการแจ้งซ่อมเพื่อแจ้งซ่อม

COLLEGE COMPUTING

ศูนย์คอมพิวเตอร์

กรุณาลงชื่อ

รายการครุภัณฑ์

ค้นหาครุภัณฑ์

แจ้งซ่อมครุภัณฑ์

ประวัติครุภัณฑ์

ระบบแจ้งซ่อม

รายการแจ้งซ่อม

ค้นหาประวัติการซ่อม

รายละเอียดแจ้งซ่อม

แบบฟอร์มแจ้งครุภัณฑ์

แจ้งซ่อม

โปรไฟล์

Logout

ชื่อหรือประเภทของอุปกรณ์:

-- เลือกประเภทอุปกรณ์ --

รายละเอียดอาการเสีย:

สถานที่:

-- เลือกสถานที่ --

ค้นหาหมายเลขครุภัณฑ์:

ค้นหาหมายเลขครุภัณฑ์

ชื่อผู้แจ้ง:

ค้นหาชื่อผู้แจ้ง

ช่างที่รับผิดชอบงาน:

เลือกช่าง

อัปโหลดรูปภาพ:

เลือกไฟล์

อัปโหลดไฟล์ที่เลือก

ยกเลิก

บันทึก

ภาพที่ 19 หน้าแจ้งซ่อม

3.9 อีเมลแจ้งเตือนเมื่อเกิดแจ้งซ่อม

แจ้งเตือนการแจ้งซ่อมใหม่ กล่องจดหมาย x

RepairSystem
ถึง ฉัน ▾

13:37 (44 นาทีที่ผ่านมา) ☆ ☺ ↶ ⋮

รายละเอียดการแจ้งซ่อม

ชื่อหรือประเภทของอุปกรณ์: สาย Lan
รายละเอียดอาการเสีย: สกปรกคือผมเอง
สถานที่: 9525
หมายเลขครุภัณฑ์: คพ.33-003/43
วันที่แจ้งซ่อม: 2025-03-11 13:37:47

ผู้แจ้ง: Rattaket
ช่างที่รับผิดชอบ: FameRattaket

หากคุณมีข้อสงสัยเพิ่มเติม กรุณาติดต่อเราที่ support@kkumail.com

ภาพที่ 20 หน้าอีเมลแจ้งเตือนการซ่อม

4.สำหรับสถานะแอดมิน(สามารถเข้าถึงหน้าทั้งหมดของสถานะ(ข้าง)ได้)

4.1สามารถExportข้อมูลและสามารถจัดการรายละเอียดคำร้องได้

Rattaket

Logout

รายการคำร้องขอข้อมมูลครุภัณฑ์

รอดำเนินการ
17

อนุมัติ
9

ถูกปฏิเสธ
6

คืนแล้ว
23

ค้นหาครุภัณฑ์ (ชื่อ/หมายเลข)

ชื่อ-นามสกุล

สถานที่เดิม

วันที่ยื่น
วว/nn/ปปปป

วันที่คืน
วว/nn/ปปปป

ค้นหา

ยกเลิก

Export to Excel

สถานะ:

ทั้งหมด

แสดง

10

 รายการ

ค้นหา...

รหัส	ชื่อครุภัณฑ์	หมายเลขครุภัณฑ์	ชื่อผู้ยื่น	วันที่ขอรับ	วันที่คืน	สถานที่เดิม	รายละเอียด	สถานะ	จัดการคำร้อง
1	รถจักรยานยนต์ คกร 209 จอนแท่น120	นข-0500-04-008-000-00001/51	Fame	01/03/2025	09/03/2025	9525	Test	คืนแล้ว	จัดการ
2	ตู้ RACK 1 ตู้	ทพ.36-001/40	Fame	01/03/2025	01/04/2025	9525	ไม่มีข้อมูล	อนุมัติ	จัดการ
3	โต๊ะประชุมรอบโต๊ะ 24 ที่นั่ง	ทพ.40-001/40	Fame	01/03/2025	01/04/2025	9525	ไม่มีข้อมูล	ถูกปฏิเสธ	จัดการ
4	ตู้รับสปี	ทพ.12-001/42	Fame	01/03/2025	01/04/2025	9525	ไม่มีข้อมูล	อนุมัติ	จัดการ
5	ตู้ RACK 1 ตู้	ทพ.36-001/40	Arun	01/03/2025	02/03/2025	sc09	คืน 1 วัน	รอดำเนินการ	จัดการ
6	เครื่องเชื่อมอุตสาหกรรม	ทพ.33-002/43	Arun	02/03/2025	11/03/2025	sc01	ไม่มีข้อมูล	รอดำเนินการ	จัดการ

ภาพที่ 21 หน้ารายการคำร้องขอข้อมมูลครุภัณฑ์

4.2หน้านำเข้าข้อมูลครุภัณฑ์ต้องกำหนดหัวคอลัมให้ตรงกับexclจะมีแจ้งบอกว่าหัวคอลัมขาดเกินหรือซ้ำ

Rattaket

Logout

นำเข้าข้อมูลครุภัณฑ์

นำเข้าข้อมูล Excel

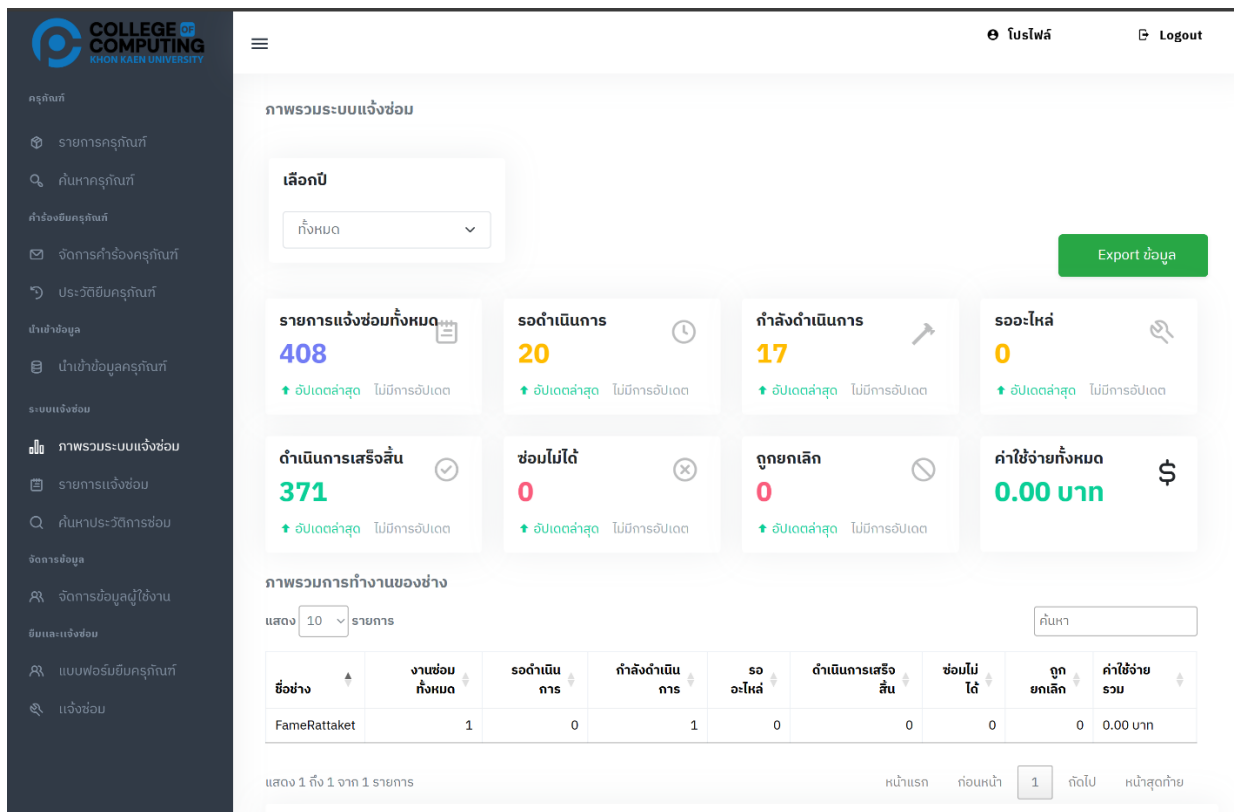
อัปเดต Excel

บันทึกลงฐานข้อมูล

หมายเลข ครุภัณฑ์	ชื่อ ครุภัณฑ์	ปีงบประมาณ	หน่วย งาน	ชื่อหน่วย งาน	หน่วยงาน ย่อย	ชื่อหน่วยงาน ย่อย	ใช้ประจำ ที่	ผลการตรวจสอบ ครุภัณฑ์	ข้อมูลชนิดแบบขนาด หมายเลขเครื่อง	รายการ หน่วย	แหล่ง เงิน	วิธีการ ได้มา	สถานะ
---------------------	------------------	------------	--------------	------------------	------------------	----------------------	-----------------	--------------------------	-------------------------------------	-----------------	---------------	------------------	-------

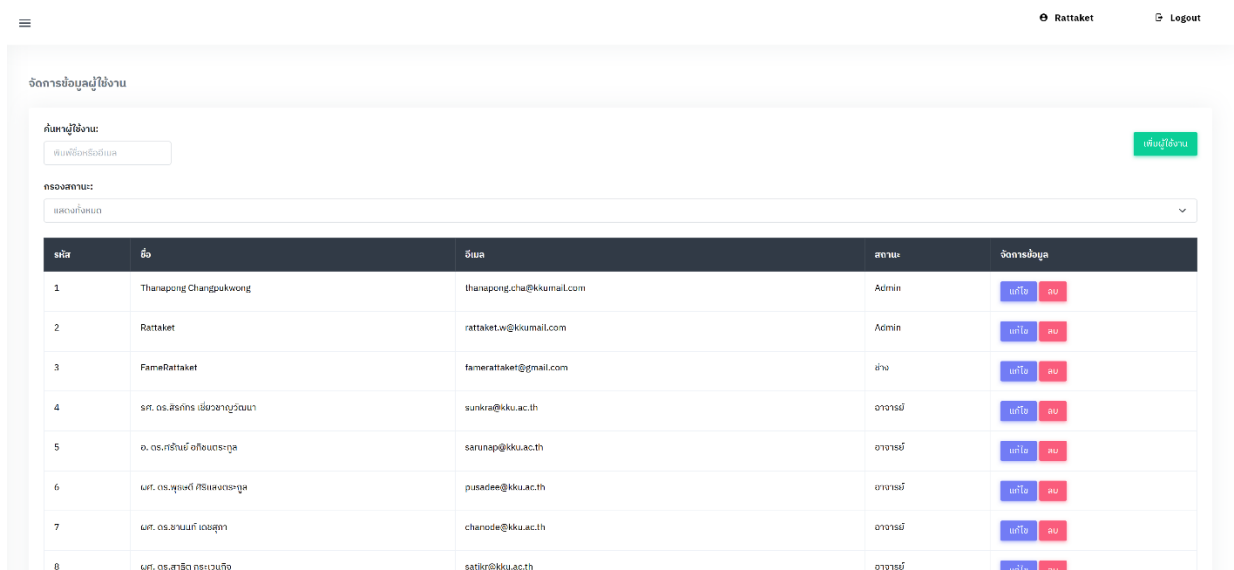
ภาพที่ 22 หน้านำเข้าข้อมูลครุภัณฑ์

4.3 ภาพรวมการแจ้งซ่อมและดูการทำงานของช่าง



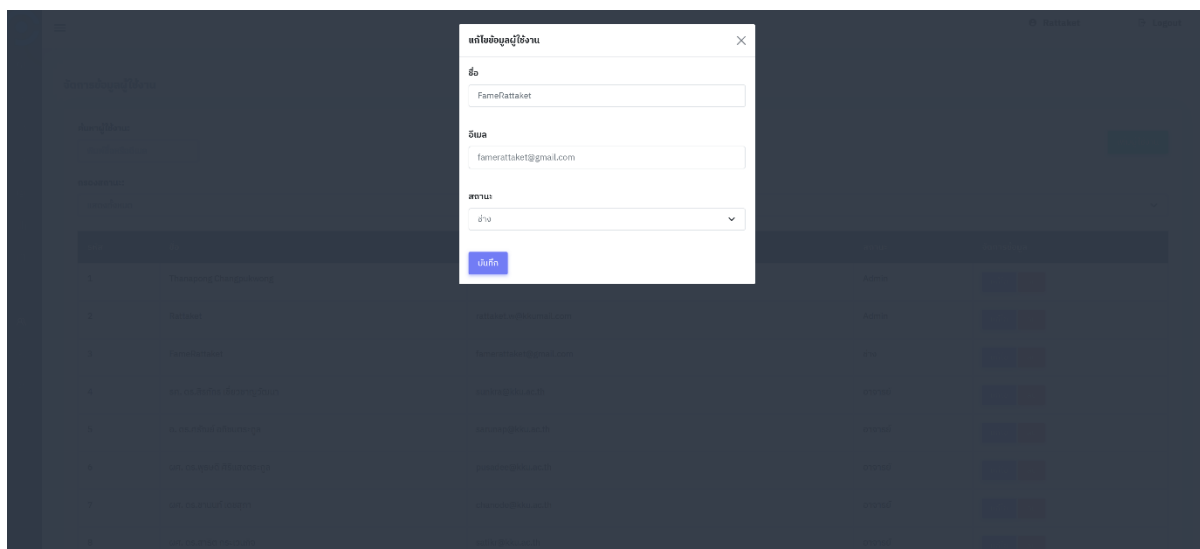
ภาพที่ 23 หน้าภาพรวมระบบแจ้งซ่อม

4.4 หน้าจัดการข้อมูลผู้ใช้งานเพื่อเพิ่มลบและแก้ไขข้อมูลผู้ใช้งาน



ภาพที่ 24 หน้าจัดการข้อมูลผู้ใช้งาน

4.5 หน้าแก้ไขข้อมูลผู้ใช้งาน



ภาพที่ 25 หน้าแก้ไขข้อมูลผู้ใช้งาน

- ใช้ Google Apps Script อัปเดตข้อมูลเข้า Database ทุก5นาที่

A	B	C	D	E	F
1	IMPORTDATA("https://docs.google.com/spreadsheets/d/e/2PACX-1v8A4J1Tb8r1p00NKGxg0w7F8-14216M11w:Wdg7KJ1H5_0eC7M3ra/q?flx=56/pw6/pub?output=csv")				
2					
3	09/2022, 11:21:58	แจ้งปัญหา	แจ้งปัญหา	แจ้งปัญหา	แจ้งปัญหา
4	26/07/22, 12:20:40	แจ้งปัญหา	แจ้งปัญหา	แจ้งปัญหา	แจ้งปัญหา
5	13/07/22, 11:30:20	แจ้งปัญหา	แจ้งปัญหา	แจ้งปัญหา	แจ้งปัญหา
6	16/07/22, 15:06:18	แจ้งปัญหา	แจ้งปัญหา	แจ้งปัญหา	แจ้งปัญหา
7	19/07/22, 14:05:50	แจ้งปัญหา	แจ้งปัญหา	แจ้งปัญหา	แจ้งปัญหา
8	18/07/22, 14:11:50	แจ้งปัญหา	แจ้งปัญหา	แจ้งปัญหา	แจ้งปัญหา
9	19/07/22, 14:18:12	แจ้งปัญหา	แจ้งปัญหา	แจ้งปัญหา	แจ้งปัญหา
10	26/07/22, 11:25:35	แจ้งปัญหา	แจ้งปัญหา	แจ้งปัญหา	แจ้งปัญหา
11	28/07/22, 11:32:10	แจ้งปัญหา	แจ้งปัญหา	แจ้งปัญหา	แจ้งปัญหา
12	17/10/2022, 15:16:14	แจ้งปัญหา	แจ้งปัญหา	แจ้งปัญหา	แจ้งปัญหา
13	17/10/2022, 15:16:10	แจ้งปัญหา	แจ้งปัญหา	แจ้งปัญหา	แจ้งปัญหา
14	13/07/2022, 13:31:18	แจ้งปัญหา	แจ้งปัญหา	แจ้งปัญหา	แจ้งปัญหา
15	13/07/2022, 13:34:43	แจ้งปัญหา	แจ้งปัญหา	แจ้งปัญหา	แจ้งปัญหา
16	14/07/2022, 10:16:05	แจ้งปัญหา	แจ้งปัญหา	แจ้งปัญหา	แจ้งปัญหา
17	10/07/2022, 17:16:09	แจ้งปัญหา	แจ้งปัญหา	แจ้งปัญหา	แจ้งปัญหา
18	20/07/2022, 11:16:42	แจ้งปัญหา	แจ้งปัญหา	แจ้งปัญหา	แจ้งปัญหา
19	23/07/2022, 15:30:20	แจ้งปัญหา	แจ้งปัญหา	แจ้งปัญหา	แจ้งปัญหา
20	27/07/2022, 12:47:05	แจ้งปัญหา	แจ้งปัญหา	แจ้งปัญหา	แจ้งปัญหา
21	14/07/2022, 14:26:31	แจ้งปัญหา	แจ้งปัญหา	แจ้งปัญหา	แจ้งปัญหา
22	19/07/2022, 13:17:04	แจ้งปัญหา	แจ้งปัญหา	แจ้งปัญหา	แจ้งปัญหา
23	19/07/2022, 16:24:20	แจ้งปัญหา	แจ้งปัญหา	แจ้งปัญหา	แจ้งปัญหา
24	19/07/2022, 17:54:04	แจ้งปัญหา	แจ้งปัญหา	แจ้งปัญหา	แจ้งปัญหา
25	20/07/2022, 13:14:41	แจ้งปัญหา	แจ้งปัญหา	แจ้งปัญหา	แจ้งปัญหา
26	22/07/2022, 17:22:57	แจ้งปัญหา	แจ้งปัญหา	แจ้งปัญหา	แจ้งปัญหา
27	26/07/2022, 8:30:47	แจ้งปัญหา	แจ้งปัญหา	แจ้งปัญหา	แจ้งปัญหา
28	28/07/2022, 11:51:51	แจ้งปัญหา	แจ้งปัญหา	แจ้งปัญหา	แจ้งปัญหา
29	26/07/2022, 11:59:48	แจ้งปัญหา	แจ้งปัญหา	แจ้งปัญหา	แจ้งปัญหา
30	28/07/2022, 12:00:20	แจ้งปัญหา	แจ้งปัญหา	แจ้งปัญหา	แจ้งปัญหา
31	26/07/2022, 12:00:23	แจ้งปัญหา	แจ้งปัญหา	แจ้งปัญหา	แจ้งปัญหา
32	28/07/2022, 15:40:52	แจ้งปัญหา	แจ้งปัญหา	แจ้งปัญหา	แจ้งปัญหา
33	28/07/2022, 10:52:24	แจ้งปัญหา	แจ้งปัญหา	แจ้งปัญหา	แจ้งปัญหา
34	28/07/2022, 10:52:24	แจ้งปัญหา	แจ้งปัญหา	แจ้งปัญหา	แจ้งปัญหา

ภาพที่ 26 รายการแจ้งซ่อมจาก Googleform ที่ผู้ใช้ทั่วไปใช้