

Dashboard Penjualan Adidas di Amerika Serikat

(Data dari Google Spreadsheet - Adidas US Sales)



total_sales

119,996,275

units_sold

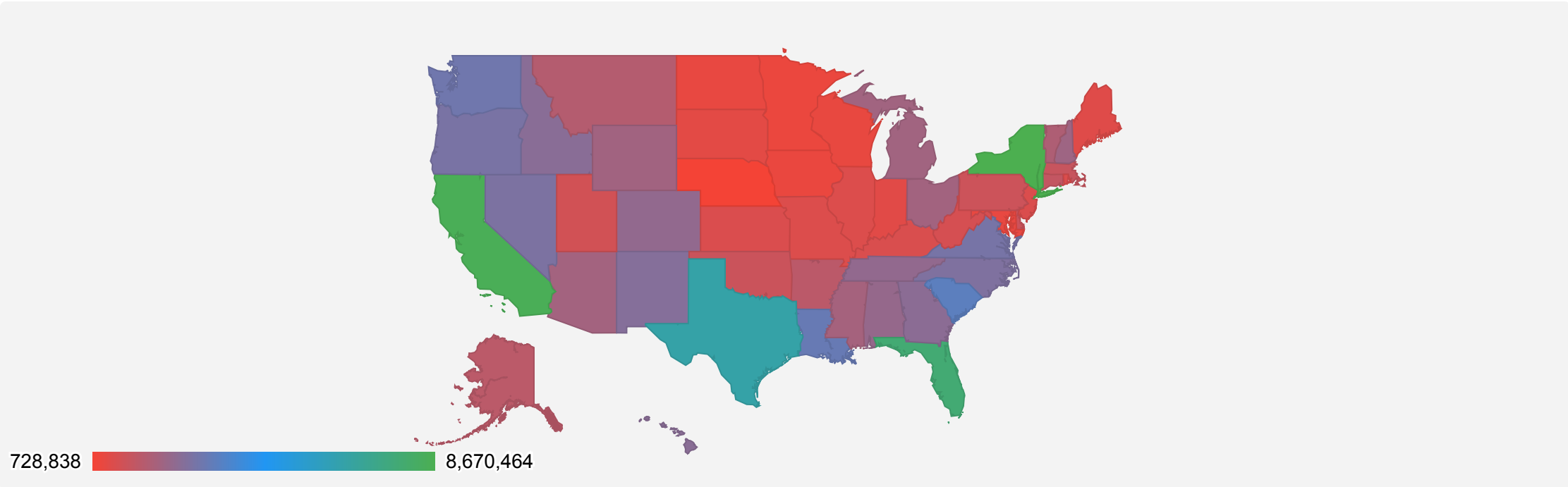
2,475,611

operating_profit

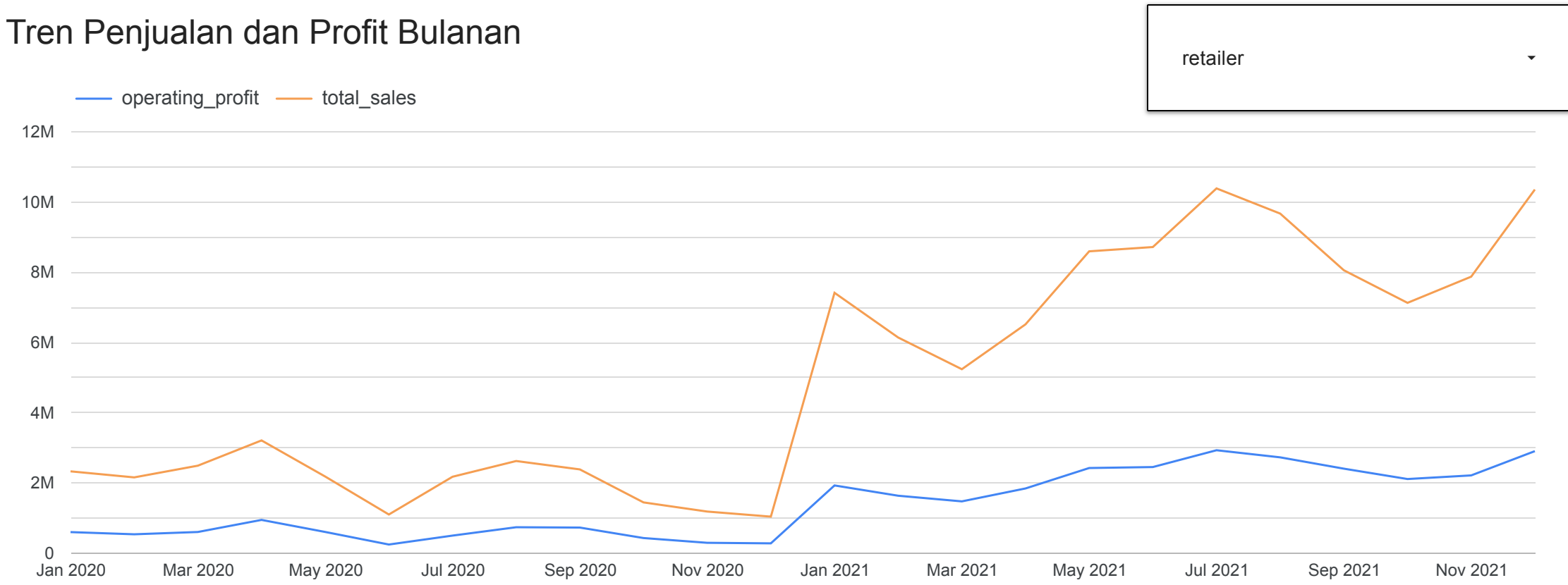
33,158,084

Jan 1, 2020 - Dec 31, 2021

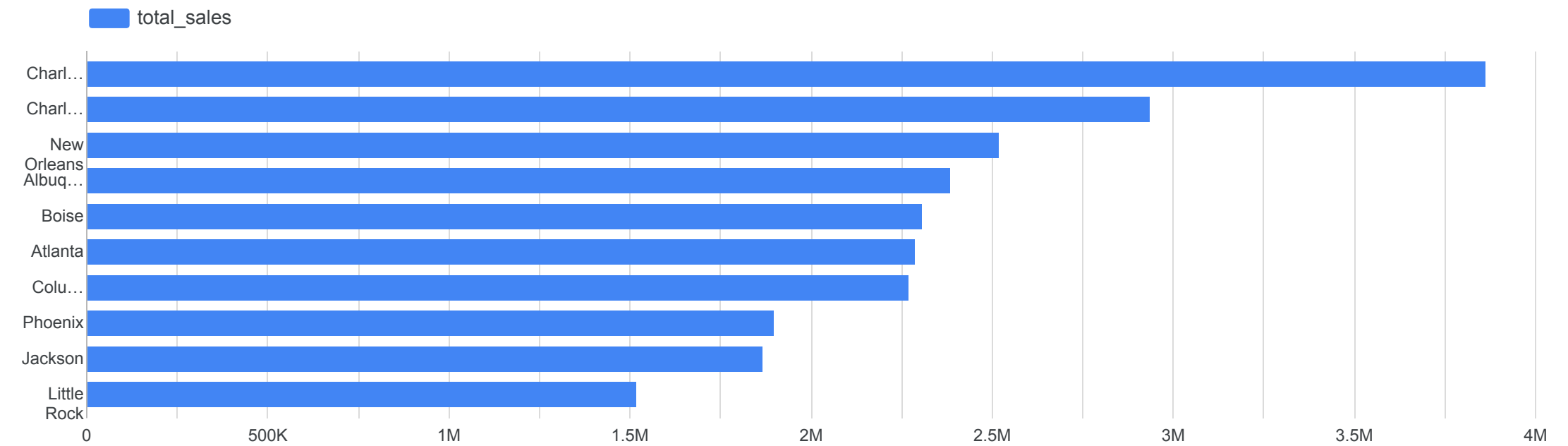
Peta Penjualan per State di Amerika Serikat



Tren Penjualan dan Profit Bulanan



10 Kota dengan Penjualan Tertinggi (Metode Penjualan Online)



Dari data yang ditampilkan, terlihat jelas bahwa New York jadi kota dengan penjualan tertinggi, terutama lewat metode online. Ini menunjukkan bahwa kota besar seperti New York memang punya daya beli tinggi dan bisa jadi fokus utama untuk strategi pemasaran ke depan. Selain itu, tren penjualan dan profit juga menunjukkan peningkatan yang cukup signifikan mulai awal 2021, kemungkinan karena kondisi ekonomi yang mulai pulih setelah pandemi, atau mungkin karena promosi dari Adidas yang makin gencar. Kalau dilihat dari peta, penjualan tertinggi tersebar di beberapa negara bagian bagian bagian timur dan barat, sedangkan bagian tengah Amerika relatif lebih rendah. Menariknya, beberapa kota seperti Charleston dan San Francisco juga menyumbang angka penjualan yang cukup besar, jadi bukan cuma New York yang potensial. Secara keseluruhan, performa penjualan Adidas di Amerika Serikat kelihatan cukup sehat, baik dari sisi total penjualan, jumlah unit yang terjual, maupun profit yang dihasilkan. Strategi penjualan online juga terbukti efektif dan bisa terus dikembangkan di kota-kota lain yang punya potensi serupa.