

La pêche en mer du bord au leurre



Sommaire

- Les espèces ciblées
- Les cannes
- Les moulinets
- Tresse vs nylon
- Les nœuds
- Les leurres
- Discussion

Les espèces ciblées

- Bar
- Lieu
- Orphie
- Maquereau
- Chinchard
- Vieille
- Rouget grondin
- Turbot

Les cannes

- Les cannes
- Les moulinets
- Tresse vs nylon
- Les leurres et animations
- Discussion

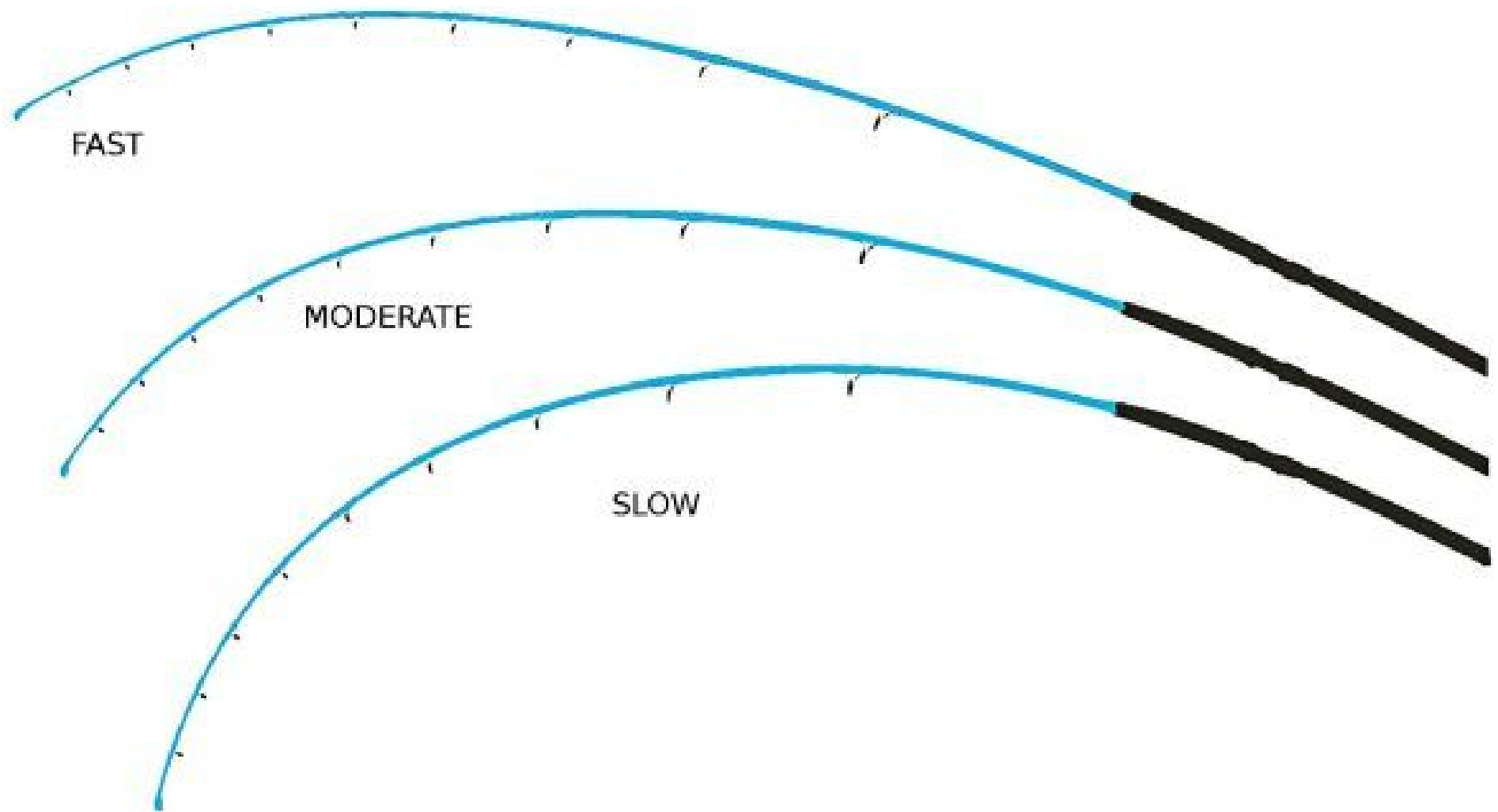
Les cannes

- La puissance
- La longueur
- L'action
- La résonance

Les cannes / La puissance / longueur

- Puissance pour la pêche du bord :
 - 5 à 15g : mer très calme / pêche sur les têtes de roches.
 - 8 à 30g : polyvalence / peu de vent
 - 30 à 60g et + : mer formée, vent. Pêche au jig lourds.
- Longueur des cannes :
 - 2m10 à 2m50 pour la pêche légère.
 - 2m30 à 2m70 idéale pour la pêche du bord.

Les cannes / L'action / résonance



Les moulinets

- Le poids
- La taille
- La robustesse
- Le ratio

Les moulinets / poids, tailles vs robustesse

- Le moulinet doit être adapté à la canne/
 - Canne légère : taille 1500 à 2500
 - Canne médium : taille 2500 à 4000
 - Canne puissante : 4000 et plus.
- Certains moulinet sont très léger mais ce peut être au détriment de la robustesse. Shimano Ci4+ vs Penn



Tresses vs nylon

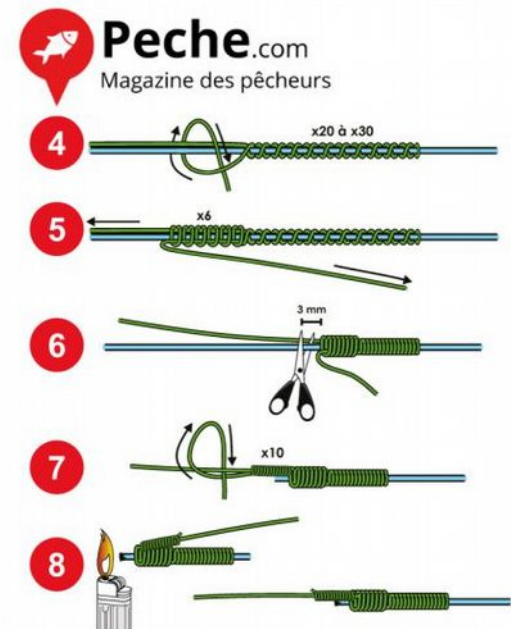
- La tresse est plus résistante à la traction que le nylon à diamètre égal.
- Elle est également beaucoup moins « élastique »
- Par contre la tresse est moins résistante à l'abrasion que le nylon et plus visible des poissons.
- Pour ces raisons, on place une « pointe » de fluoro carbone en tête de ligne. 1M50 à 2m50 (perso, j'essaye de ne pas avoir le nœud de raccord sur le moulinet).
- La tresse à aussi tendance à faire plus de « perruque ».
- Le nœud de raccord peut être un point faible. On utilise le nœud

Les nœuds de raccord tresse/ fluoro

Le nœud albright :
simple et solide



Le nœud FG: plus
difficile mais très fin et
solide



Les nœuds d'attache

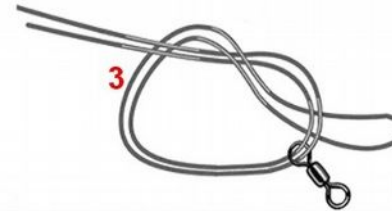


Noeud rapala

Le noeud Palomar



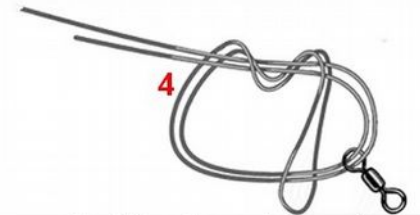
Doublez votre fil et passez-le dans l'émérillon



Refaites un tour autour du corps de ligne et repassez le brin doublé une fois dans la boucle



Revenez avec le brin doublé vers le corps de ligne



Humidifiez votre noeud et serrez !

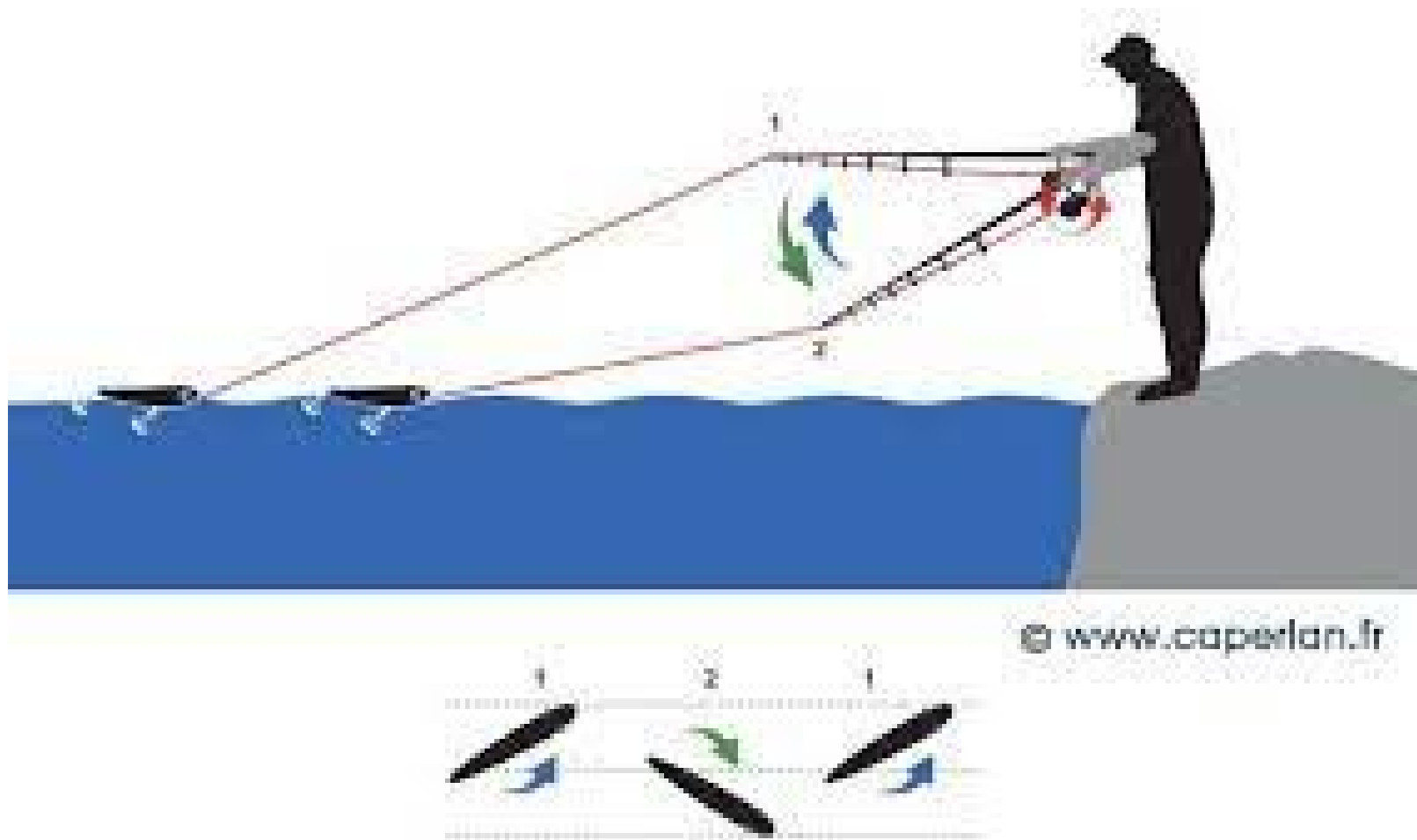
Noeud palomar

Les leurres

- Les leurres de surface (stickbait)
- Les leurres dur à bavettes
- Les leurres souples avec caudale (shad)
- Les leurres souples sans caudale (finess, slug)
- Les jigs

Les leurres de surface / stickbaits

- Leurres durs flottants / animation en zig zag « walking the dog »



Les leurres de surface / stickbaits

Patchinko : effet popper



Asturie



Zclow



Popper




Les leurres dur à bavettes

Long range minnow



Artiste


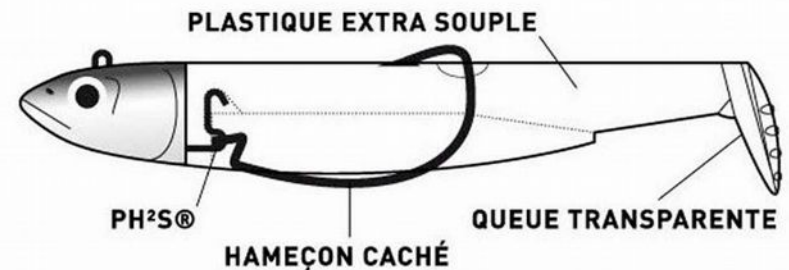


Les leurres souples avec caudale (shads)

One up avec tête plombée



Black minnow : hameçon texan



Les leurres souples sans caudale (finess, slug)

Finess ou slug



Les jigs / Les turlottes



Slow sinking (coule lentement)



Pour calamars,
seiches. Poulpe ???



Merci pour votre attention.

Merci à David Joly pour ses supports

On regarde le matériel ?