



ΧΑΡΟΚΟΠΕΙΟ ΠΑΝΕΠΙΣΤΗΜΙΟ
ΤΜΗΜΑ ΠΛΗΡΟΦΟΡΙΚΗΣ & ΤΗΛΕΜΑΤΙΚΗΣ

Αραπάκης Αθανάσιος 21603

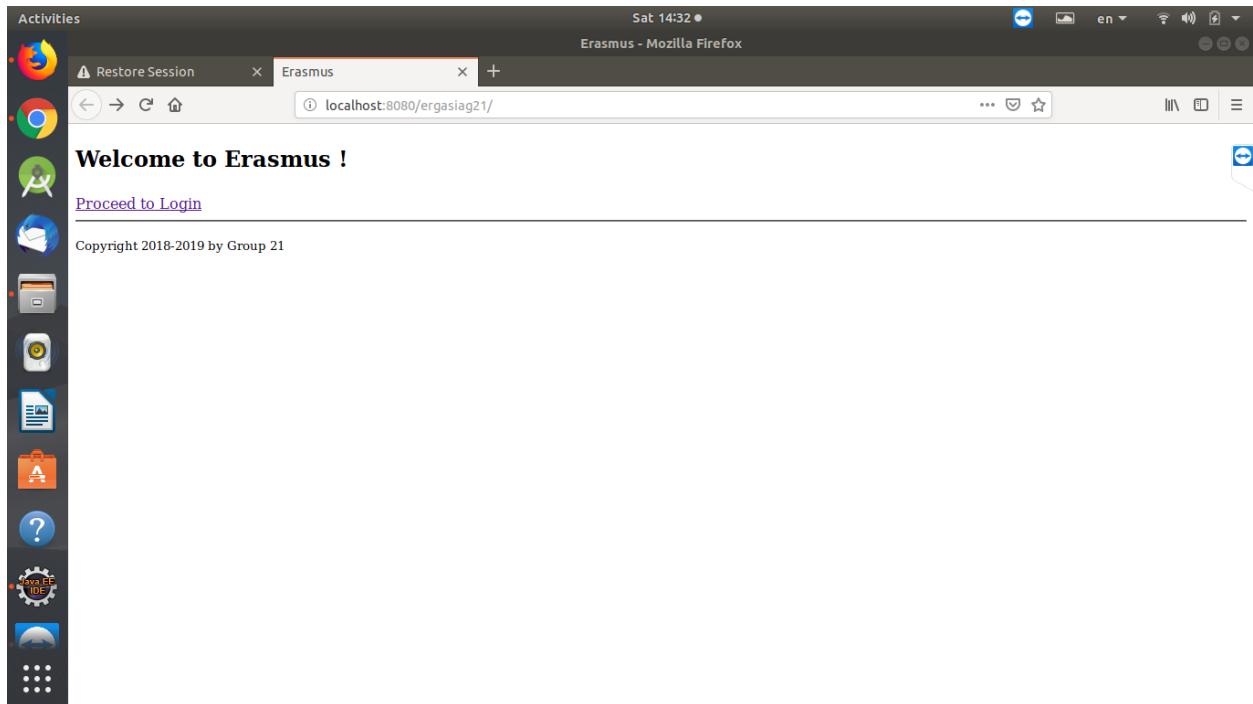
Λιάτσος Ιωάννης 21648

Τσούκος Κωνσταντίνος 217126

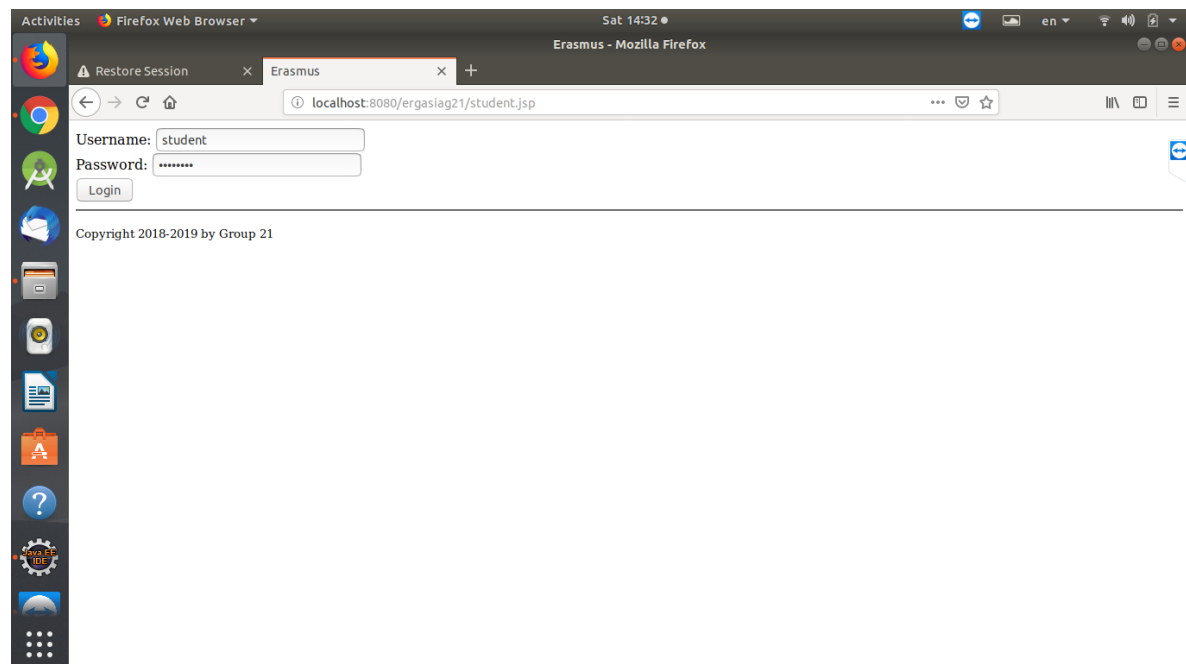
2^ο Παραδοτέο στο μάθημα Κατανεμημένα Συστήματα.

Σαββάτο 29 Δεκεμβρίου 2018, Τάυρος

Η εφαρμογή μας ξεκινάει με την σελίδα που καλωσορίζει τον χρήστη στην σελίδα επεξεργασίας και υποβολής αιτήσεων του προγράμματος erasmus. Ο χρήστης πατάει το link που βρίσκεται στην σελίδα, το οποίο τον οδηγεί στην σελίδα για να κάνει το login.



Η σελίδα που κάνουν login όλοι οι χρήστες ονομάζεται (student.jsp). Σε αυτήν την σελίδα ζητούνται τα στοιχεία username και password του χρήστη. Ανάλογα με την ιδιότητα που έχει ο κάθε χρήστης θα του εμφανίζεται η αντίστοιχη σελίδα.



Με την επιτυχή σύνδεση του χρήστη, και σε περίπτωση που είναι μαθητής εμφανίζεται η φόρμα προς συμπλήρωση για την αίτηση του erasmus (Universities/list). Σε αυτή την σελίδα ο χρήστης καλείται να συμπληρώσει το όνομα, το επώνυμο και το εξάμηνο φοίτησης του καθώς και το επιθυμητό πανεπιστήμιο και την ανάλογη γλώσσα. Να σημειωθεί ότι τα στοιχεία των πανεπιστημίων έρχονται από την βάση δεδομένων που έχουμε δημιουργήσει.

User: student

Create an Application Form

Name:

SurName:

Semester:

University id	University Name	Language	Available Positions
1	MIT	English	52
2	Harvart	English	23
3	Columbia	Spanish	36
4	Harokopeio	Hellenic	17

University: Language:

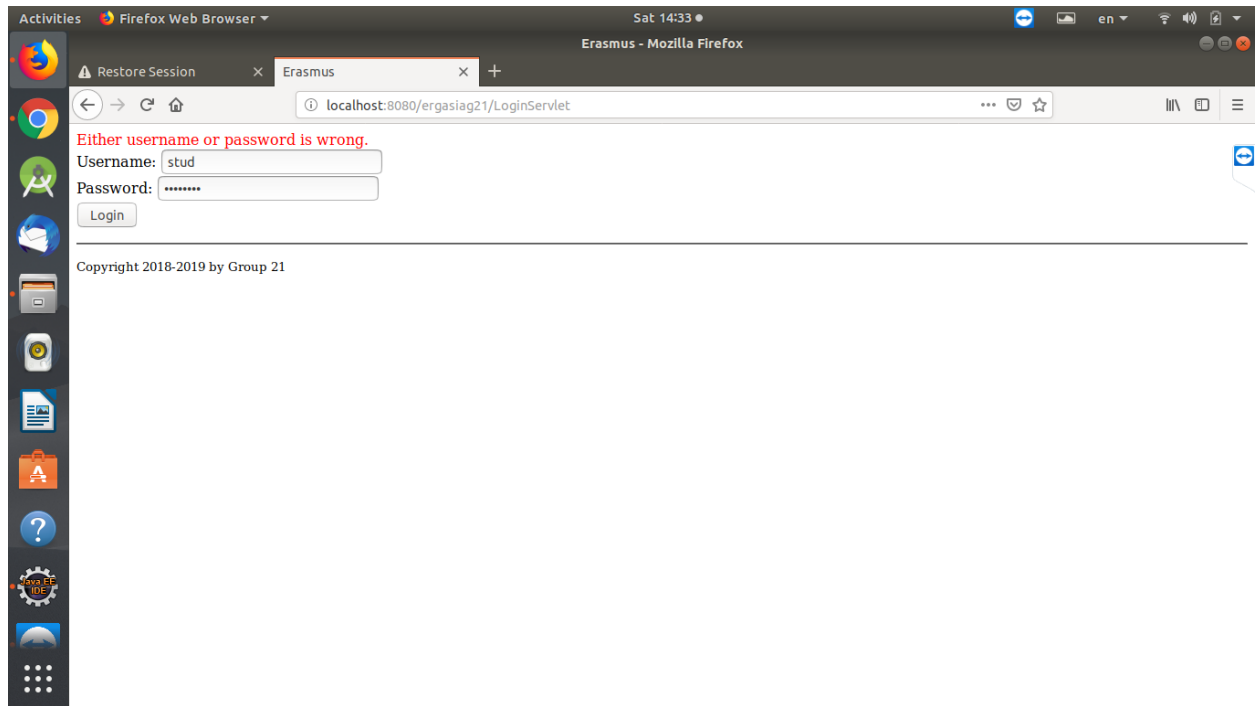
Copyright 2018-2019 by Group 21

Έπειτα στέλνεται στην σελίδα End.jsr όπου και του εμφανίζει μήνυμα επιτυχούς αποστολής της αίτησης.

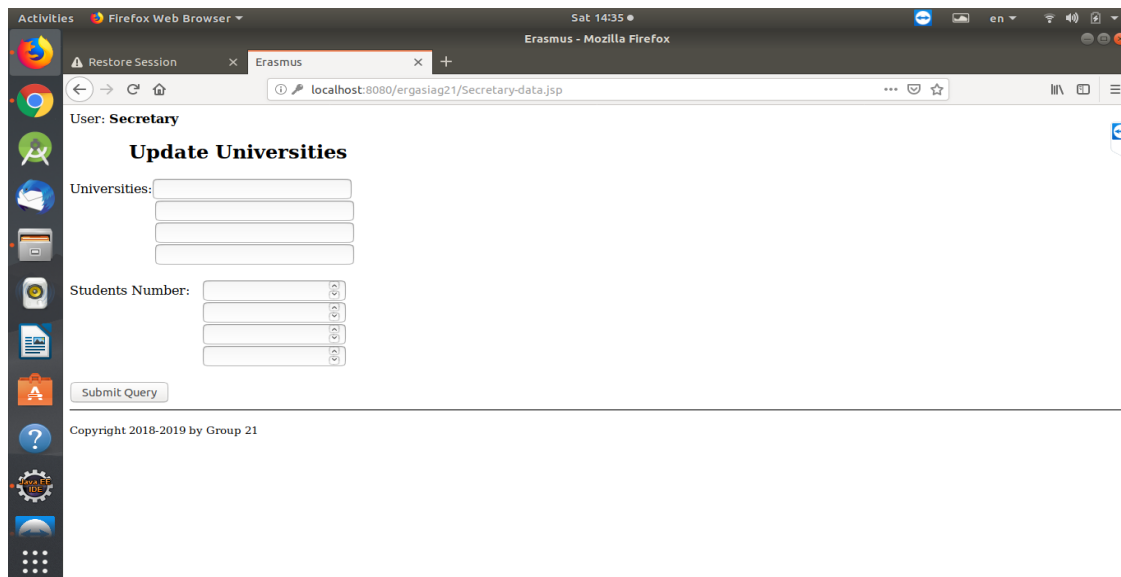
You have Successfully sent the application

Copyright 2018-2019 by Group 21

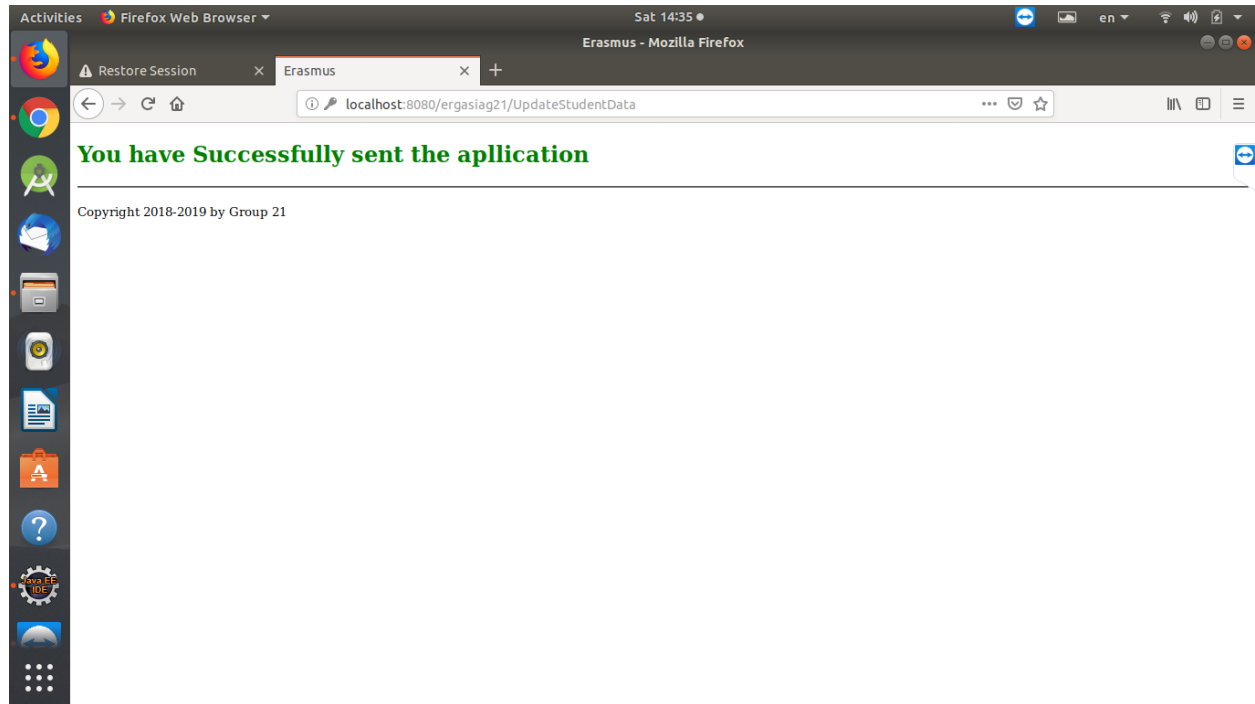
Σε περίπτωση που κάποιο από τα δεδομένα της αίτησης ήταν ανακριβή θα του εμφανιστεί ένα μήνυμα λάθους στην σελίδα LoginServlet.jsp. Τέλος, ο χρήστης μπορεί να πατήσει πάνω στο μήνυμα επιτυχούς αποστολής της αίτησης και να σταλεί πίσω στην σελίδα του login.



Σε περίπτωση τώρα που ο χρήστης δεν είναι φοιτητής αλλά είναι προϊστάμενος της γραμματείας η σελίδα που θα του εμφανιστεί είναι η secretary-data.jsp όπου καλείται να συμπληρώσει την φόρμα για την ανανέωση των υπαρχόντων πανεπιστημίων, και αυτό θα γίνει με την συμπλήρωση της φόρμας με το όνομα και τις διαθέσιμες θέσεις του κάθε πανεπιστημίου.



Κατά την ολοκλήρωση της συμπλήρωσης θα του εμφανιστεί η σελίδα UpdateStudentData οποία θα του δείξει το μήνυμα επιτυχούς ανανέωσης των πανεπιστημίων.



Ο ρόλος του διαχειριστή θα είναι η αλληλεπίδραση κατευθείαν μέσω της sql βάσης όπου θα βρίσκονται όλοι οι εγγεγραμμένοι φοιτητές της σχολής και θα έχει την δυνατότητα να προσθέσει νέα μέλη, να διαγράψει ή να τροποποιήσει τα στοιχεία των ήδη υπαρχόντων φοιτητών.