

Casos de prueba

Aplicación: Web_Acciones.

Fecha de realización: 11-01-2024.

	Caso de prueba
Número	1
Descripción	El sistema permitirá realizar ingresar una nueva acción
Prueba	Búsqueda con el nombre incompleto de la postura.
Datos de entrada	TKSA, 02/01/2024, 100, 6, 1002
Precondiciones	El usuario ha ingresado al sistema.
Proceso	1. Clic en el botón “Agregar Acción” 2. Rellenar los campos con los datos de entrada. 3. Clic en el botón “Agregar”.
Resultado esperado	El sistema almacena los datos de entrada.
Resultado obtenido	El sistema muestra los datos ingresados en la tabla de acciones.

Imagen del resultado:

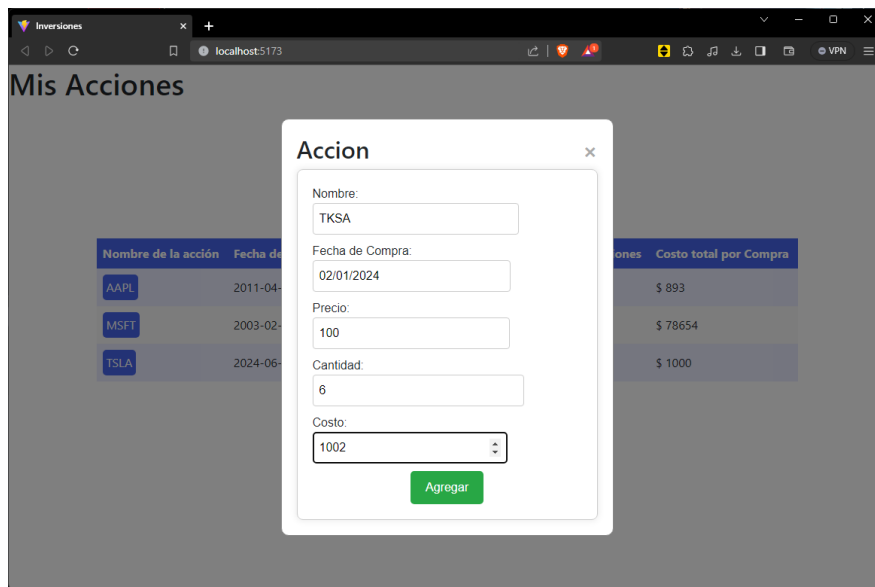
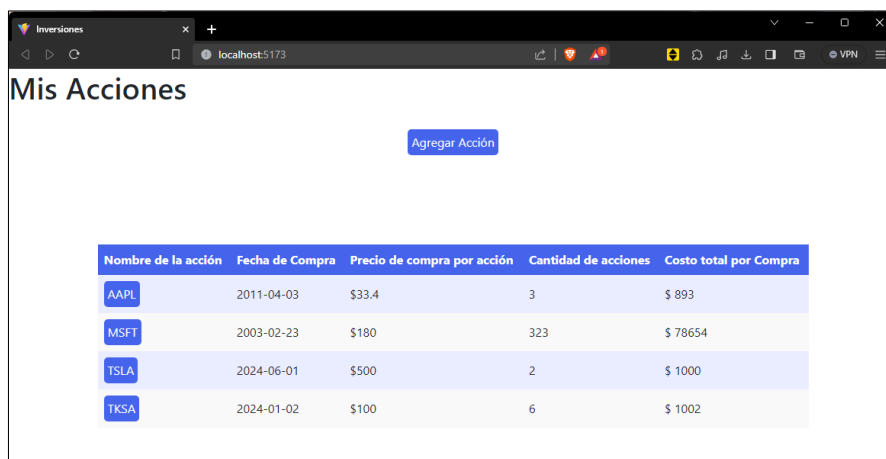


Figura 1. Ingreso de los datos de entrada.



Nombre de la acción	Fecha de Compra	Precio de compra por acción	Cantidad de acciones	Costo total por Compra
AAPL	2011-04-03	\$33.4	3	\$ 893
MSFT	2003-02-23	\$180	323	\$ 78654
TSLA	2024-06-01	\$500	2	\$ 1000
TKSA	2024-01-02	\$100	6	\$ 1002

Figura 2. Resultado del caso de prueba 1.

	Caso de prueba
Número	2
Descripción	El sistema permitirá editar una acción existente en la tabla de acciones.
Prueba	Editar la cantidad de acciones de una acción llamada TKSA.
Datos de entrada	50
Precondiciones	El usuario ha ingresado al sistema.
Proceso	1. Clic en el nombre de la acción “TKSA”. 2. Clic en el botón “Editar”. 3. Ingresar los datos de entrada en el campo de Cantidad. 4. Clic en el botón “Agregar”.
Resultado esperado	El sistema modifica la acción usando los datos de entrada.
Resultado obtenido	El sistema muestra los datos editados en la tabla de acciones.

Imagen del resultado:

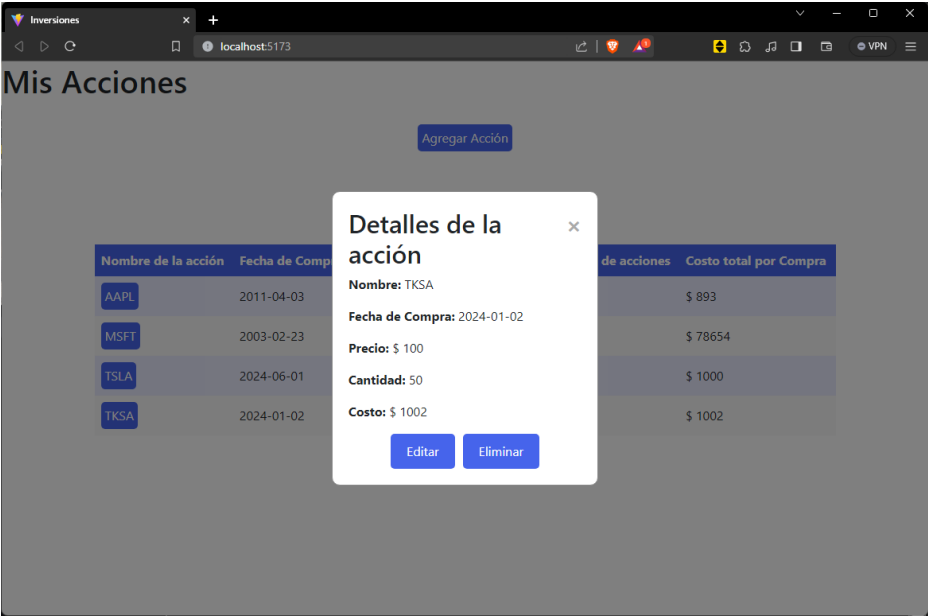


Figura 3. Resultado del clic en la acción TKSA.



Figura 4. Resultado del caso de prueba 2.

	Caso de prueba
Número	3
Descripción	El sistema permitirá eliminar una acción existente en la tabla de acciones.
Prueba	Eliminar una acción de una acción llamada "TLSA".
Datos de entrada	Ninguno.
Precondiciones	El usuario ha ingresado al sistema.
Proceso	1. Clic en el nombre de la acción "TLSA". 2. Clic en el botón "Eliminar". 3. Se despliega un mensaje de confirmación. Clic en "Aceptar"
Resultado esperado	El sistema elimina la acción.
Resultado obtenido	El sistema muestra la tabla de acciones sin la acción TLSA

Imagen del resultado:

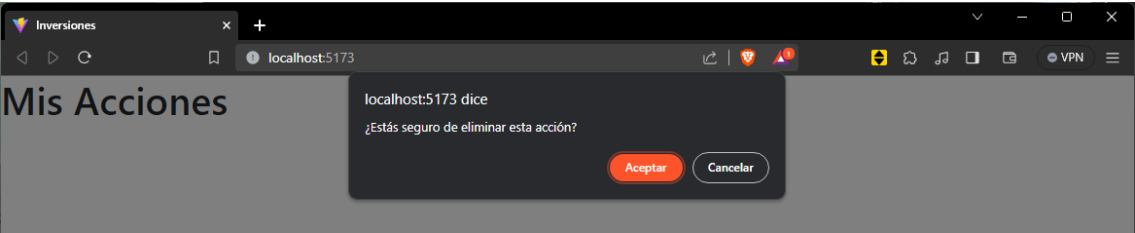


Figura 5. Mensaje de confirmación.



Figura 6. Resultado del caso de prueba 3.