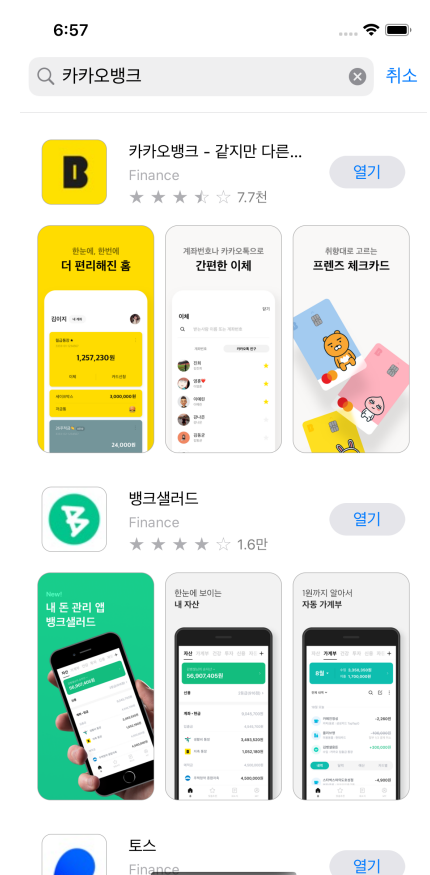
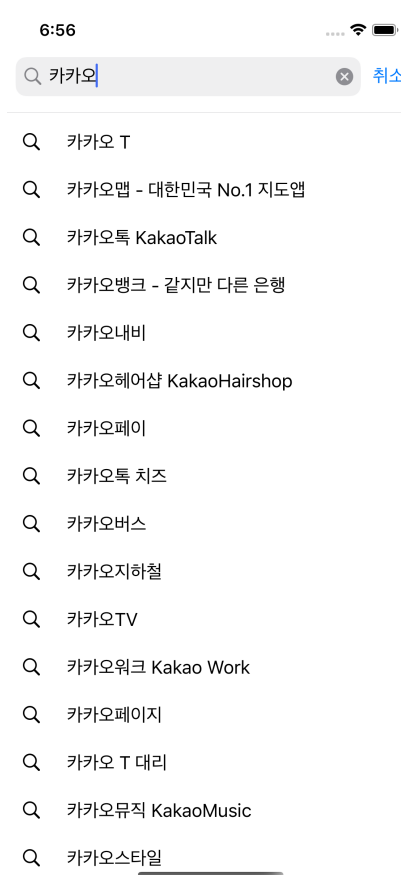


1/3페이지

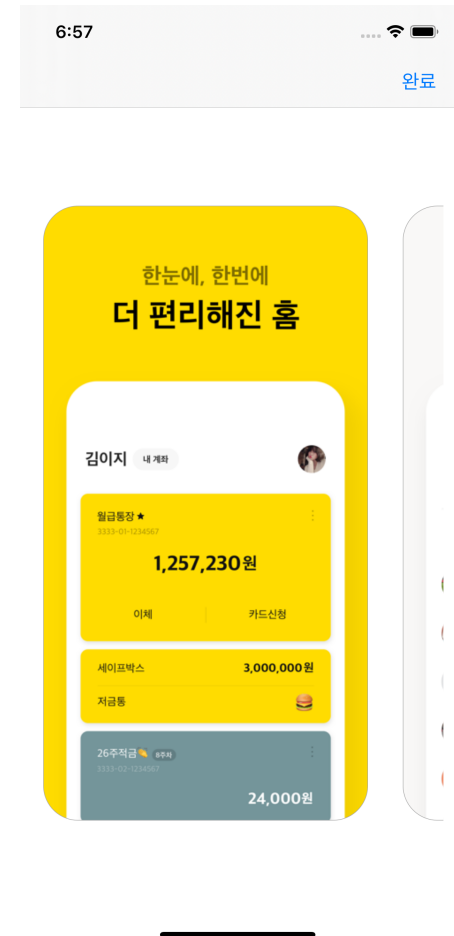
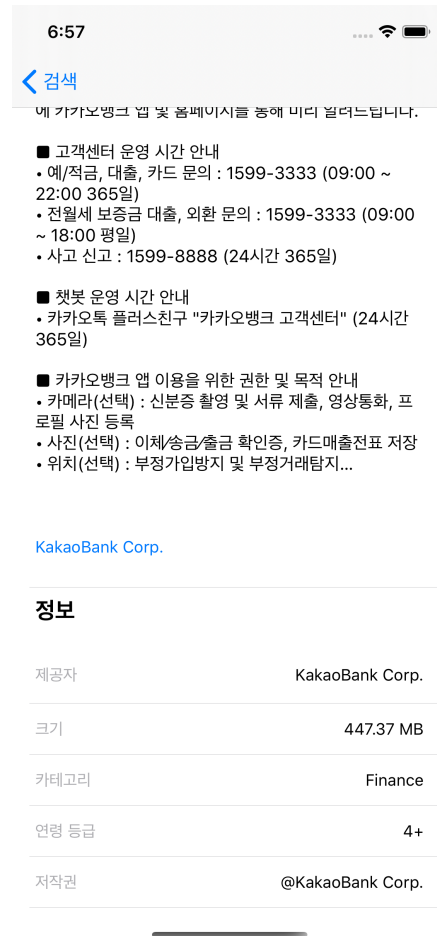


textDidChange 함수를 이용하여 Text가 들어오는지 체크하고 들어오는 값이 바뀔때마다 iTunes Search API를 request합니다. 그리고 내려주는 값을 tableView를 통해 보여줍니다.

검색완료한 화면입니다.

이때 엔터키나 클릭으로 해당 셀을 클릭한다면 List에 해당 Text가 있는지 체크하고 없다면 List에 append합니다. 그 뒤에 이 List를 UserDefaults에 저장합니다.

2/3페이지



상세 화면입니다.

사용한 오픈 소스:

<https://github.com/evgenyneu/Cosmos>

프로젝트 GitHub URL

https://github.com/KeunHyeong/Search_Swift