



# **PRÉSENTATION - FORMATION CYBERSÉCURITÉ**

By Djilali Yahia-Berrouguet & Kevin Migliore



# **INTRODUCTION À LA CYBERSÉCURITÉ**

# Menaces Sophistiquées




**RANSOMWARE**



**Phishing**



**Cyber Criminel**



# Mots de passe : bonnes pratiques et erreurs à éviter

**Mw3#** majuscules, minuscules, chiffres, symboles.



**mot de passe unique pour chaque service.**



**Activer la double authentification (MFA) dès que possible.**

# Verrouillage des postes et confidentialité



## Verrouillage des postes

Sinon on applique la règle du Chocoblast





**Ne discutez pas d'informations confidentielles  
dans des lieux publics ou ouverts.**

**Ne laissez pas traîner de documents sensibles**

# **Ce qu'il ne faut jamais faire en entreprise**

- ✗ Installer des logiciels non autorisés**
- ✗ Partager son mot de passe ou laisser son poste déverrouillé**
- ✗ Cliquer sur des liens ou pièces jointes suspects**
- ✗ Utiliser des mots de passe faibles ou identiques partout**
- ✗ Utiliser sa messagerie pro à des fins personnelles**

# En Cas D'incident

-  **Ne touchez à rien (ne débranchez pas, ne redémarrez pas).**
-  **Prévenez immédiatement votre service informatique ou la cellule sécurité.**
-  **Notez les faits : heure, message d'erreur, action en cours, comportement suspect.**
-  **Déconnectez-vous d'Internet si demandé par l'IT (mais ne prenez pas l'initiative seul).**

# En Cas de Doute



**Ne cliquez pas, ne répondez pas au message suspect.**



**Faites une capture d'écran si possible.**



**Signalez rapidement le message ou comportement inhabituel à votre référent sécurité.**



**Ne gardez pas vos doutes pour vous, il vaut mieux prévenir que subir une attaque.**



**Avez-vous bien retenue la  
formation ?**

**Kahoot!**

**C'est l'Heure du QUIZ**