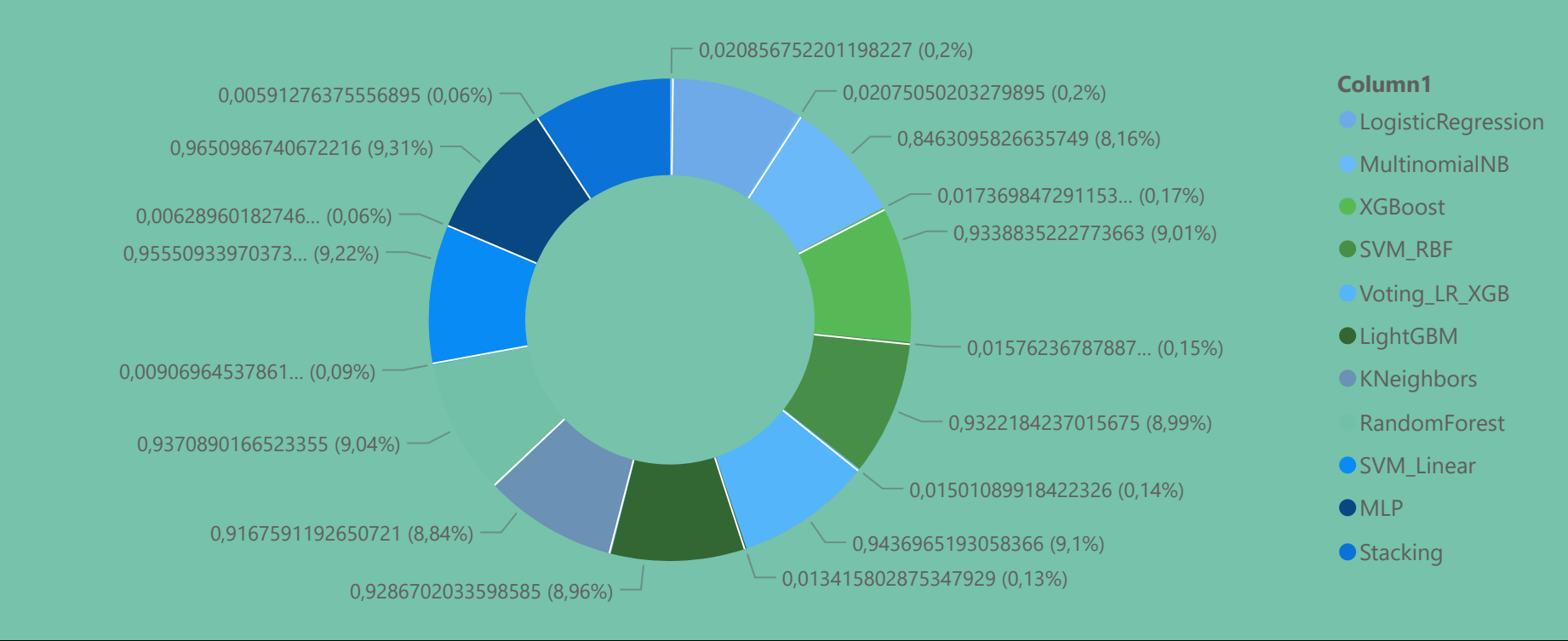
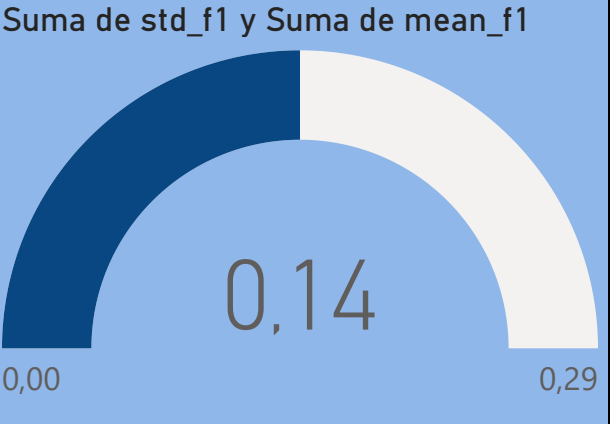
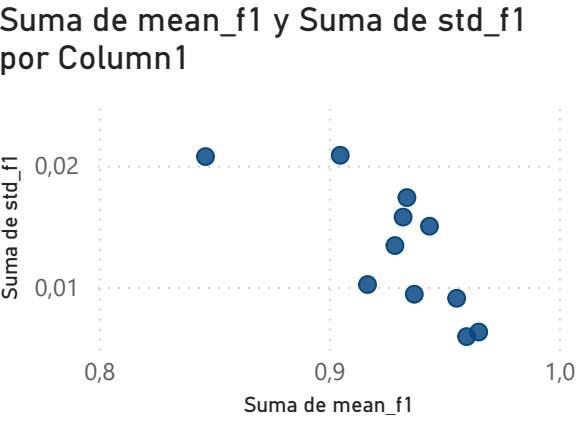
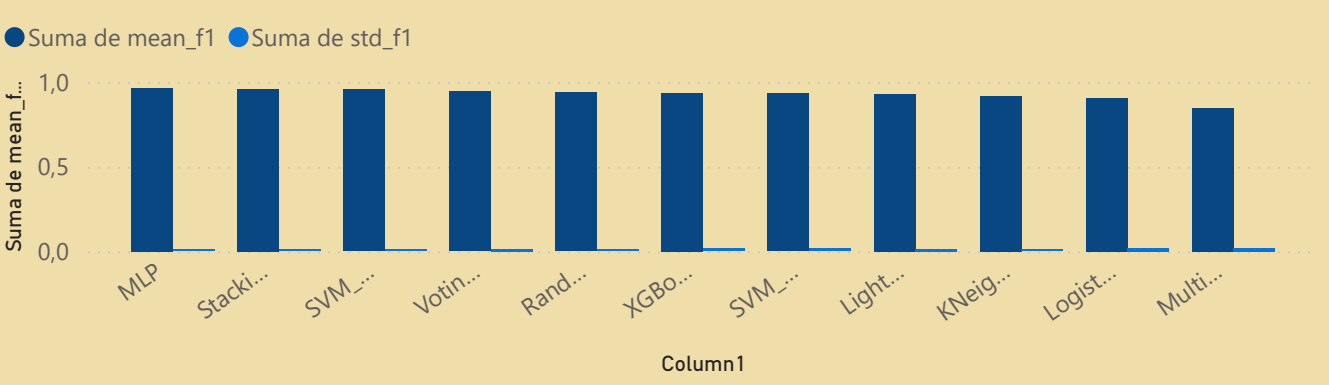


Suma de std_f1 y Suma de mean_f1 por Column1



| Column1 | Suma de mean_f1 | Suma de std_f1 |
|--------------------|-----------------|----------------|
| XGBoost | 0,93 | 0,02 |
| Voting_LR_XGB | 0,94 | 0,02 |
| SVM_RBF | 0,93 | 0,02 |
| SVM_Linear | 0,96 | 0,01 |
| Stacking | 0,96 | 0,01 |
| RandomForest | 0,94 | 0,01 |
| MultinomialNB | 0,85 | 0,02 |
| MLP | 0,97 | 0,01 |
| LogisticRegression | 0,90 | 0,02 |
| LightGBM | 0,93 | 0,01 |
| KNeighbors | 0,92 | 0,01 |
| Total | 10,22 | 0,14 |

Suma de mean_f1 y Suma de std_f1 por Column1



Suma de mean_f1 y Suma de std_f1 por Column1

