

Raimundo da Silva Ferreira

Gênero: Masculino

DN: 11/02/1961 | 62 anos e 1 mês

Endereço: Rua C4 Qd Qi2 7, Casa, Cidade Jardins, Goiás, GO, 72876-000

FAP:

806600198803

Médico: Dr(a). Aderito Guedes da Cruz Filho

DATA COLETA/RECEBIMENTO: 20/03/2023 07:35



Dentro do intervalo de referência



Abaixo do intervalo de referência



Acima do intervalo de referência

Legenda aplicável para valores numéricos

Hemograma com Contagem de Plaquetas

Série Vermelha

	RESULTADO	INTERVALO DE REFERÊNCIA
Hemácias	✓ 5,06 10 ⁶ /μ L	4,50 a 5,50 10 ⁶ /μ L
Hemoglobina	✓ 15,5 g/dL	13,0 a 17,0 g/dL
Hematócrito	✓ 44,5 %	40,0 a 50,0 %
Média VGM	✓ 88,0 fL	83,0 a 101,0 fL
Média HGM	✓ 30,7 pg	27,0 a 32,0 pg
Média CHGM	✓ 34,8 g/dL	31,0 a 36,0 g/dL
Média RDW	✓ 12,9 %	11,6 a 14,0 %

Responsável: Keila Leoncio Cavalcante CRBIO: 104502/04-D (20/03/2023 - 14:06 BRT)

Série Branca

	RESULTADO	INTERVALO DE REFERÊNCIA
Leucócitos	100 % ✓ 7.930 /μL	100 % 4.000 a 10.000 /μL
Neutrófilos	64,9 % ✓ 5.147 /μL	40,0 a 80,0 % 1.800 a 7.800 /μL
Eosinófilos	2,3 % ✓ 182 /μL	1,0 a 6,0 % 20 a 500 /μL
Basófilos	0,4 % ✓ 32 /μL	0,0 a 2,0 % 20 a 100 /μL
Linfócitos	24,2 % ✓ 1.919 /μL	20,0 a 40,0 % 1.000 a 3.000 /μL
Monócitos	8,2 % ✓ 650 /μL	2,0 a 10,0 % 200 a 1.000 /μL

Responsável: Keila Leoncio Cavalcante CRBIO: 104502/04-D (20/03/2023 - 14:06 BRT)

Contagem de Plaquetas

	✓ 204.000 /μL	150.000 a 450.000 /μL
Volume Plaquetário Médio	✓ 12,8 fL	9,2 a 12,8 fL

Fontes:

Greer, J., 2003. Wintrobe's clinical hematology. 11th ed. Philadelphia: Lippincott-Raven.
Wong, E., Brugnara, C., Straseski, J., Kellogg, M. and Adeli, K., 2020. Pediatric reference intervals. 8th ed. Academic Press.
Dacie and Lewis, 12ed, 2017.

Responsável: Keila Leoncio Cavalcante CRBIO: 104502/04-D (20/03/2023 - 14:06 BRT)

(Material: Sangue Total)
(Método: Automatizado)

A interpretação dos resultados deste(s) exame(s) e a conclusão diagnóstica são atos médicos, dependem de análise conjunta dos dados clínicos e demais exames do(a) paciente.

Data da geração: 28/03/2023 - 08:17
Dr Sandro Pinheiro Melim CRM-DF 12388
Laudo também disponível ao médico
prescritor no [Nav PRO](#)

Laboratório registrado no CRM/DF sob o número 2.1-DF-186-16
Licença de funcionamento na Vigilância Sanitária
5607/2008/DF

Valide seu laudo
com o QR Code



valida.dasa.com.br
Token: x8009s4Qj



Pág. 1 de 12

Raimundo da Silva Ferreira

Gênero: Masculino DN: 11/02/1961 | 62 anos e 1 mês
Endereço: Rua C4 Qd Qi2 7, Casa, Cidade Jardins, Goias, GO, 72876-000

FAP:

806600198803

Médico: Dr(a). Aderito Guedes da Cruz Filho

DATA COLETA/RECEBIMENTO: 20/03/2023 07:35



Dentro do intervalo de referência



Abaixo do intervalo de referência



Acima do intervalo de referência

Legenda aplicável para valores numéricos

Liberado por: Keila Leoncio Cavalcante CRBIO: 104502/04-D (20/03/2023 - 14:06 BRT)
Responsável: Dr. Sandro Pinheiro Melim - CRM: 12388

RESULTADO

INTERVALO DE REFERÊNCIA

Desidrogenase Láctica - LDH



181 UI/L

135 a 225 UI/L

(Material: Soro)
(Método: UV)

Liberado por: Tamires Rodrigues de Avelar CRBM-GO: 6006 (20/03/2023 - 16:19 BRT)
Responsável: Dr. Sandro Pinheiro Melim - CRM: 12388

Creatinina

RESULTADO

INTERVALO DE REFERÊNCIA

Creatinina

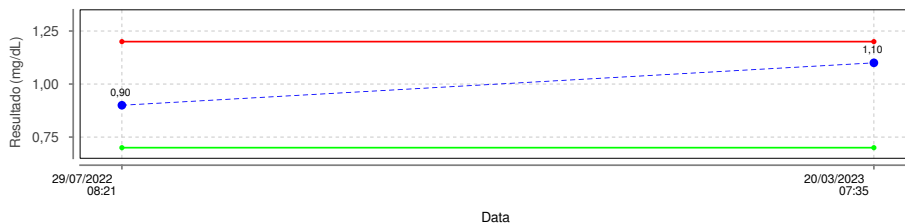


1,10 mg/dL

0,70 a 1,20 mg/dL

(Material: Soro)
(Método: Enzimático Jaffé)

Gráfico de Histórico



***eGFR**



76 mL/min/1,73m²

Superior a 90 mL/min/1,73m²

(Material: Soro)
(Método: Cálculo)

Nota: Mudança no cálculo da estimativa da Taxa de Filtração Glomerular a partir de 13/02/2023 (vide referência)

Cálculo da estimativa da Taxa de Filtração Glomerular (eGFR) pela fórmula CKD-EPI Versão 2021 que retirou do cálculo o critério de afrodescendência.

Esta equação é válida para pacientes acima de 18 anos. Deve-se ter cautela na interpretação da eGFR em gestantes e em pacientes com alterações importantes da massa muscular ou da produção e secreção da creatinina.

Referência:

Delgado, C et al. A Unifying Approach for GFR Estimation: Recommendations of the NKF-ASN Task Force on Reassessing the Inclusion of Race in Diagnosing Kidney Disease. AM J Kidney Dis. 2022 Feb;79(2):268-288.e1.

Liberado por: Tamires Rodrigues de Avelar CRBM-GO: 6006 (20/03/2023 - 22:58 BRT)
Responsável: Dr. Sandro Pinheiro Melim - CRM: 12388

A interpretação dos resultados deste(s) exame(s) e a conclusão diagnóstica são atos médicos, dependem de análise conjunta dos dados clínicos e demais exames do(a) paciente.

Data da geração: 28/03/2023 - 08:17
Dr Sandro Pinheiro Melim CRM-DF 12388
Laudo também disponível ao médico
prescritor no [Nav PRO](#)

Laboratório registrado no CRM/DF sob o número 2.1-DF-186-16
Licença de funcionamento na Vigilância Sanitária
5607/2008/DF

Valide seu laudo
com o QR Code



valida.dasa.com.br
Token: x8009s4Qj



Pág. 2 de 12

Raimundo da Silva Ferreira

Gênero: Masculino

DN: 11/02/1961 | 62 anos e 1 mês

Endereço: Rua C4 Qd Qi2 7, Casa, Cidade Jardins, Goiás, GO, 72876-000

FAP:

806600198803

Médico: Dr(a). Aderito Guedes da Cruz Filho

DATA COLETA/RECEBIMENTO: 20/03/2023 07:35



Dentro do intervalo de referência



Abaixo do intervalo de referência



Acima do intervalo de referência

Legenda aplicável para valores numéricos

RESULTADO

INTERVALO DE REFERÊNCIA

Glicose

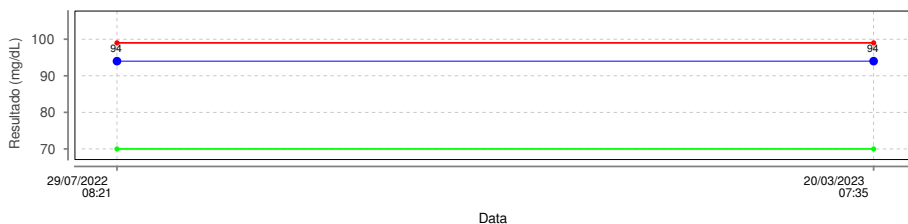


94 mg/dL

70 a 99 mg/dL

(Material: Soro)
(Método: Enzimático com hexoquinase)

Gráfico de Histórico



Referência Bibliográfica:

American Diabetes Association. Standards of Medical Care in Diabetes. Diabetes Care. 2017.

Liberado por: Tamires Rodrigues de Avelar CRBM-GO: 6006 (20/03/2023 - 22:58 BRT)
Responsável: Dr. Sandro Pinheiro Melim - CRM: 12388

A interpretação dos resultados deste(s) exame(s) e a conclusão diagnóstica são atos médicos, dependem de análise conjunta dos dados clínicos e demais exames do(a) paciente.

Data da geração: 28/03/2023 - 08:17
Dr Sandro Pinheiro Melim CRM-DF 12388
Laudo também disponível ao médico
prescritor no [Nav PRO](#)

Laboratório registrado no CRM/DF sob o número 2.1-DF-186-16
Licença de funcionamento na Vigilância Sanitária
5607/2008/DF

NAM - Núcleo de Assessoria Médica: 4020-2446

Valide seu laudo
com o QR Code



valida.dasa.com.br
Token: x8009s4Qj



Pág. 3 de 12

Raimundo da Silva Ferreira

Gênero: Masculino DN: 11/02/1961 | 62 anos e 1 mês

Endereço: Rua C4 Qd Qi2 7, Casa, Cidade Jardins, Goias, GO, 72876-000

FAP:

806600198803

Médico: Dr(a). Aderito Guedes da Cruz Filho

DATA COLETA/RECEBIMENTO: 20/03/2023 07:35



Dentro do intervalo de referência



Abaixo do intervalo de referência



Acima do intervalo de referência

Legenda aplicável para valores numéricos

Hemoglobina Glicada e Glicose Média Estimada

RESULTADO

INTERVALO DE REFERÊNCIA

Hemoglobina Glicada

5,6 %

(VIDE INTERVALO DE REFERÊNCIA ABAIXO)

(Material: Sangue Total)
(Método: Imunoensaio Turbidimétrico de Inibição)

Tabela de Referência - Hemoglobina Glicada

Normal - inferior a 5,7%
Risco aumentado para Diabetes Mellitus - 5,7 a 6,4 %
Diabetes Mellitus - igual ou superior a 6,5%

Glicose Média Estimada (GME)

113 mg/dL

(Material: Sangue Total)
(Método: Cálculo)

Método certificado pelo NGSP (National Glycohemoglobin Standardization Program) e IFCC (International Federation of Clinical Chemistry and Laboratory Medicine).
Diabetes Care 2012; 35: 2674-80

Para o diagnóstico de Diabetes Mellitus a dosagem de HbA1c deve ser confirmada com novo exame em dia diferente, exceto se houver hiperglicemia inequívoca com descompensação metabólica aguda ou sintomas clássicos da doença.

A Associação Americana de Diabetes recomenda como meta para o tratamento de pacientes diabéticos resultados de HbA1c iguais ou inferiores a 7%.

Conforme recomendado pela American Diabetes Association (ADA) e European Association for the Study of Diabetes (EASD), estamos liberando o cálculo da glicose média estimada (eAG). Este cálculo é obtido a partir do valor de HbA1c através de uma fórmula matemática baseada em uma relação linear entre os níveis de HbA1c e a glicose média sanguínea.

Professional Practice Committee: Standards of Medical Care in Diabetes 2018/Diabetes Care 2018;41(Suppl.1):S3.

Liberado por: Tamires Rodrigues de Avelar CRBM-GO: 6006 (20/03/2023 - 16:19 BRT)
Responsável: Dr. Sandro Pinheiro Melim - CRM: 12388

A interpretação dos resultados deste(s) exame(s) e a conclusão diagnóstica são atos médicos, dependem de análise conjunta dos dados clínicos e demais exames do(a) paciente.

Data da geração: 28/03/2023 - 08:17
Dr Sandro Pinheiro Melim CRM-DF 12388
Laudo também disponível ao médico
prescritor no [Nav PRO](#)

Laboratório registrado no CRM/DF sob o número 2.1-DF-186-16
Licença de funcionamento na Vigilância Sanitária
5607/2008/DF

Valide seu laudo
com o QR Code



valida.dasa.com.br
Token: x8009s4Qj



Pág. 4 de 12

Raimundo da Silva Ferreira

Gênero: Masculino DN: 11/02/1961 | 62 anos e 1 mês

Endereço: Rua C4 Qd Qi2 7, Casa, Cidade Jardins, Goias, GO, 72876-000

FAP:

806600198803

Médico: Dr(a). Aderito Guedes da Cruz Filho

DATA COLETA/RECEBIMENTO: 20/03/2023 07:35



Dentro do intervalo de referência



Abaixo do intervalo de referência



Acima do intervalo de referência

Legenda aplicável para valores numéricos

Perfil Lipídico

RESULTADO

INTERVALO DE REFERÊNCIA

Colesterol Total

131 mg/dL

(VIDE INTERVALO DE REFERÊNCIA ABAIXO)

(Material: Soro)
(Método: Colorimétrico Enzimático)

Tabela de Referência - Colesterol Total

Com jejum (mg/dL)

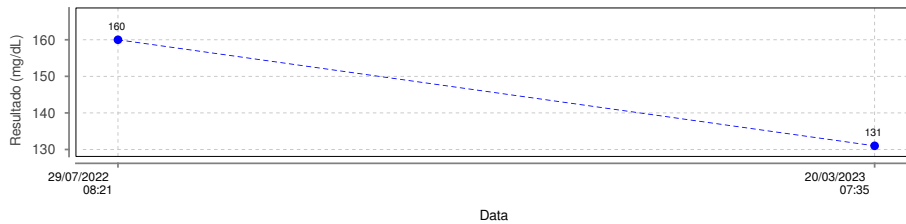
<190

Sem jejum (mg/dL)

<190

Atualização da Diretriz Brasileira de Dislipidemias e Prevenção da Aterosclerose . Arq Bras Cardiol 2017; 109(2Supl.1):1-76

Gráfico de Histórico



HDL - Colesterol

45 mg/dL

(VIDE INTERVALO DE REFERÊNCIA ABAIXO)

(Material: Soro)
(Método: Colorimétrico Enzimático)

Tabela de Referência - HDL - Colesterol

Com jejum (mg/dL)

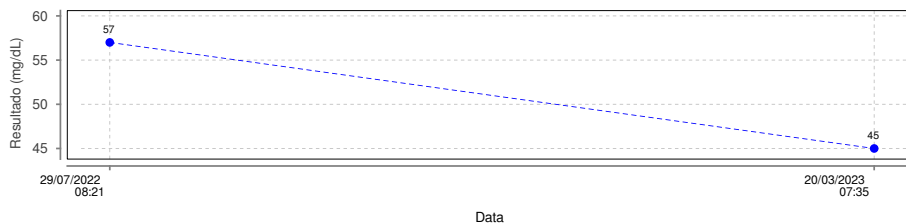
>40

Sem jejum (mg/dL)

>40

Atualização da Diretriz Brasileira de Dislipidemias e Prevenção da Aterosclerose . Arq Bras Cardiol 2017; 109(2Supl.1):1-76

Gráfico de Histórico



A interpretação dos resultados deste(s) exame(s) e a conclusão diagnóstica são atos médicos, dependem de análise conjunta dos dados clínicos e demais exames do(a) paciente.

Data da geração: 28/03/2023 - 08:17
Dr Sandro Pinheiro Melim CRM-DF 12388
Laudo também disponível ao médico
prescritor no [Nav PRO](#)

Laboratório registrado no CRM/DF sob o número 2.1-DF-186-16
Licença de funcionamento na Vigilância Sanitária
5607/2008/DF

Valide seu laudo
com o QR Code



valida.dasa.com.br
Token: x8009s4Qj



Pág. 5 de 12

Raimundo da Silva Ferreira

Gênero: Masculino DN: 11/02/1961 | 62 anos e 1 mês
Endereço: Rua C4 Qd Qi2 7, Casa, Cidade Jardins, Goias, GO, 72876-000

FAP:

806600198803

Médico: Dr(a). Aderito Guedes da Cruz Filho

DATA COLETA/RECEBIMENTO: 20/03/2023 07:35



Dentro do intervalo de referência



Abaixo do intervalo de referência



Acima do intervalo de referência

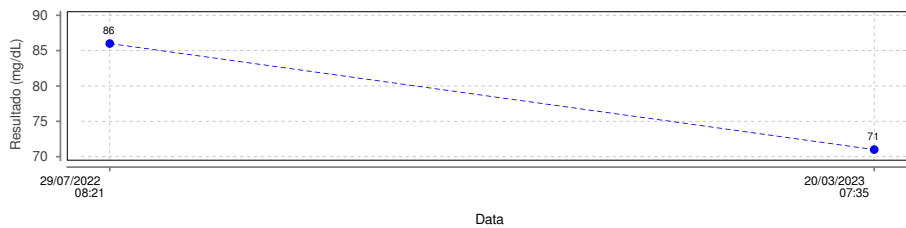
Legenda aplicável para valores numéricos

LDL - Colesterol (calculado)

71 mg/dL

(Material: Soro)
(Método: Cálculo)

Gráfico de Histórico



Triglicérides

76 mg/dL

(VIDE INTERVALO DE REFERÊNCIA ABAIXO)

(Material: Soro)
(Método: Colorimétrico Enzimático)

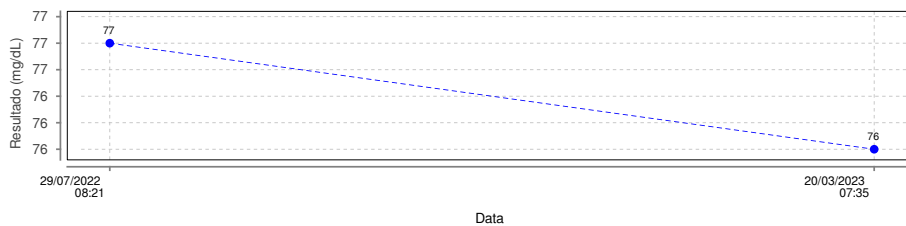
Tabela de Referência - Triglicérides

Com jejum (mg/dL)
<150

Sem jejum (mg/dL)
<175

Atualização da Diretriz Brasileira de Dislipidemias e Prevenção da Aterosclerose . Arq Bras Cardiol 2017; 109(2Supl.1):1-76

Gráfico de Histórico



VLDL - Colesterol

16 mg/dL

(Material: Soro)
(Método: Cálculo)

A interpretação dos resultados deste(s) exame(s) e a conclusão diagnóstica são atos médicos, dependem de análise conjunta dos dados clínicos e demais exames do(a) paciente.

Data da geração: 28/03/2023 - 08:17
Dr Sandro Pinheiro Melim CRM-DF 12388
Laudo também disponível ao médico
prescritor no [Nav PRO](#)

Laboratório registrado no CRM/DF sob o número 2.1-DF-186-16
Licença de funcionamento na Vigilância Sanitária
5607/2008/DF

NAM - Núcleo de Assessoria Médica: 4020-2446

Valide seu laudo
com o QR Code



valida.dasa.com.br
Token: x8009s4Qj



Pág. 6 de 12

Raimundo da Silva Ferreira

Gênero: Masculino

DN: 11/02/1961 | 62 anos e 1 mês

Endereço: Rua C4 Qd Qi2 7, Casa, Cidade Jardins, Goias, GO, 72876-000

FAP:

806600198803

Médico: Dr(a). Aderito Guedes da Cruz Filho

DATA COLETA/RECEBIMENTO: 20/03/2023 07:35



Dentro do intervalo de referência



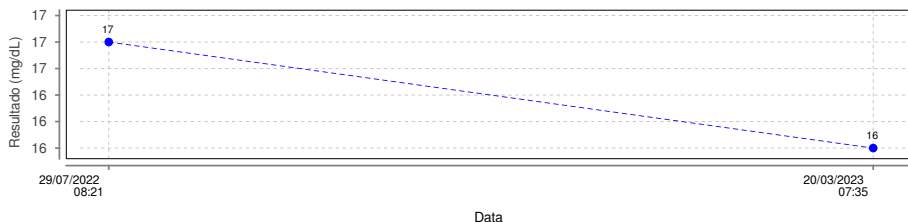
Abaixo do intervalo de referência



Acima do intervalo de referência

Legenda aplicável para valores numéricos

Gráfico de Histórico



A partir de 15/03/2019 as frações LDL e VLDL serão calculadas através da fórmula de Martin.¹

¹Martin SS, Blaha MJ, Elshazly MB, Toth PP, Kwiterovich PO, Blumenthal RS, et al. Comparison of a novel method vs the Friedewald equation for estimating low-density lipoprotein cholesterol levels from the standard lipid profile. JAMA. 2013;310(19):2061-8.

A interpretação clínica dos resultados deverá levar em consideração o motivo da indicação do exame, o estado metabólico do paciente e estratificação do risco para estabelecimento das metas terapêuticas.

Os limites de referência de LDL colesterol correspondem à meta a ser alcançada conforme o risco cardiovascular do paciente. Quanto maior o risco cardiovascular mais baixa será a meta de LDL.

Lípides:	Risco cardiovascular estimado:	Meta de LDL-C a ser alcançada (com ou sem jejum):
LDL-C	Muito Alto	<50
	Alto	<70
	Moderado	<100
	Baixo	<130

O VLDL Colesterol não apresenta valores de referência definidos.

* Quando Colesterol Total for superior a 310 mg/dL há probabilidade de Hipercolesterolemia Familiar.

**Quando os níveis de triglicérides estiverem acima de 440 mg/dL, sugere-se nova coleta com jejum de 12 horas.

Atualização da Diretriz Brasileira de Dislipidemias e Prevenção da Aterosclerose . Arq Bras Cardiol 2017; 109(2Supl.1):1-76

Liberado por: Tamyres Cristine Sampaio Silva CRBM-DF 16157 (20/03/2023 - 23:13 BRT)
Responsável: Dr. Sandro Pinheiro Melim - CRM: 12388

A interpretação dos resultados deste(s) exame(s) e a conclusão diagnóstica são atos médicos, dependem de análise conjunta dos dados clínicos e demais exames do(a) paciente.

Data da geração: 28/03/2023 - 08:17
Dr Sandro Pinheiro Melim CRM-DF 12388
Laudo também disponível ao médico
prescritor no [Nav PRO](#)

Laboratório registrado no CRM/DF sob o número 2.1-DF-186-16
Licença de funcionamento na Vigilância Sanitária
5607/2008/DF

NAM - Núcleo de Assessoria Médica: 4020-2446

Valide seu laudo
com o QR Code



valida.dasa.com.br
Token: x8009s4Qj



Pág. 7 de 12

Raimundo da Silva Ferreira

Gênero: Masculino DN: 11/02/1961 | 62 anos e 1 mês
Endereço: Rua C4 Qd Qi2 7, Casa, Cidade Jardins, Goias, GO, 72876-000

FAP:

806600198803

Médico: Dr(a). Aderito Guedes da Cruz Filho

DATA COLETA/RECEBIMENTO: 20/03/2023 07:35



Dentro do intervalo de referência



Abaixo do intervalo de referência



Acima do intervalo de referência

Legenda aplicável para valores numéricos

RESULTADO

INTERVALO DE REFERÊNCIA

Ácido Úrico

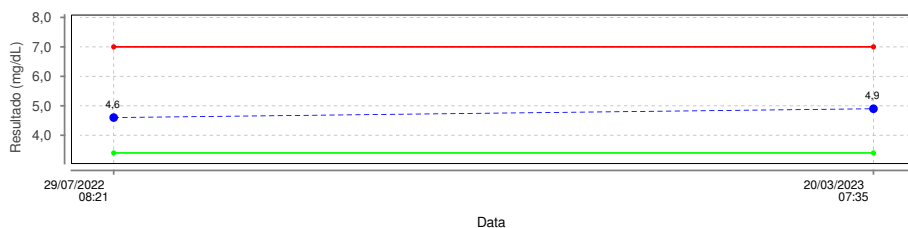


4,9 mg/dL

3,4 a 7,0 mg/dL

(Material: Soro)
(Método: Colorimétrico Enzimático)

Gráfico de Histórico



Liberado por: Tamires Rodrigues de Avelar CRBM-GO: 6006 (20/03/2023 - 16:19 BRT)
Responsável: Dr. Sandro Pinheiro Melim - CRM: 12388

RESULTADO

INTERVALO DE REFERÊNCIA

Transaminase oxalacética - TGO
(Aspartato amino transferase)

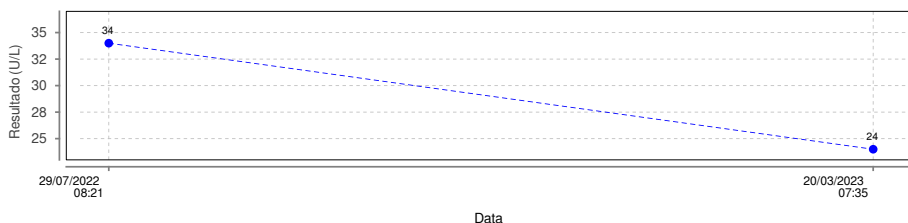


24 U/L

Até 40 U/L

(Material: Soro)
(Método: UV otimizado pela IFCC)

Gráfico de Histórico



Liberado por: Tamires Rodrigues de Avelar CRBM-GO: 6006 (20/03/2023 - 16:19 BRT)
Responsável: Dr. Sandro Pinheiro Melim - CRM: 12388

A interpretação dos resultados deste(s) exame(s) e a conclusão diagnóstica são atos médicos, dependem de análise conjunta dos dados clínicos e demais exames do(a) paciente.

Data da geração: 28/03/2023 - 08:17
Dr Sandro Pinheiro Melim CRM-DF 12388
Laudo também disponível ao médico
prescritor no [Nav PRO](#)

Laboratório registrado no CRM/DF sob o número 2.1-DF-186-16
Licença de funcionamento na Vigilância Sanitária
5607/2008/DF

NAM - Núcleo de Assessoria Médica: 4020-2446

Valide seu laudo
com o QR Code



valida.dasa.com.br
Token: x8009s4Qj



Pág. 8 de 12

Raimundo da Silva Ferreira

Gênero: Masculino DN: 11/02/1961 | 62 anos e 1 mês
Endereço: Rua C4 Qd Qi2 7, Casa, Cidade Jardins, Goias, GO, 72876-000

FAP:

806600198803

Médico: Dr(a). Aderito Guedes da Cruz Filho

DATA COLETA/RECEBIMENTO: 20/03/2023 07:35



Dentro do intervalo de referência



Abaixo do intervalo de referência



Acima do intervalo de referência

Legenda aplicável para valores numéricos

RESULTADO

INTERVALO DE REFERÊNCIA

Transaminase pirúvica - TGP
(Alanina amino transferase)

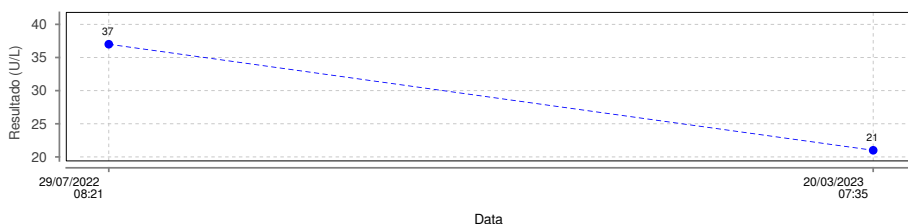


21 U/L

Inferior a 41 U/L

(Material: Soro)
(Método: UV otimizado pela IFCC)

Gráfico de Histórico



Liberado por: Tamires Rodrigues de Avelar CRBM-GO: 6006 (20/03/2023 - 16:19 BRT)
Responsável: Dr. Sandro Pinheiro Melim - CRM: 12388

RESULTADO

INTERVALO DE REFERÊNCIA

Gama-Glutamil Transferase

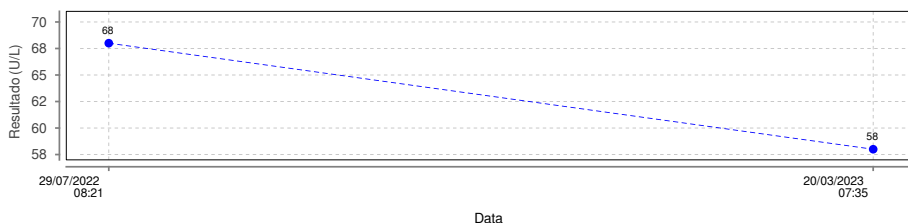


58 U/L

Inferior a 60 U/L

(Material: Soro)
(Método: Colorimétrico enzimático IFCC)

Gráfico de Histórico



Liberado por: Tamires Rodrigues de Avelar CRBM-GO: 6006 (20/03/2023 - 16:19 BRT)
Responsável: Dr. Sandro Pinheiro Melim - CRM: 12388

A interpretação dos resultados deste(s) exame(s) e a conclusão diagnóstica são atos médicos, dependem de análise conjunta dos dados clínicos e demais exames do(a) paciente.

Data da geração: 28/03/2023 - 08:17
Dr Sandro Pinheiro Melim CRM-DF 12388
Laudo também disponível ao médico
prescritor no [Nav PRO](#)

Laboratório registrado no CRM/DF sob o número 2.1-DF-186-16
Licença de funcionamento na Vigilância Sanitária
5607/2008/DF

NAM - Núcleo de Assessoria Médica: 4020-2446

Valide seu laudo
com o QR Code



valida.dasa.com.br
Token: x8009s4Qj



Pág. 9 de 12

Raimundo da Silva Ferreira

Gênero: Masculino DN: 11/02/1961 | 62 anos e 1 mês
Endereço: Rua C4 Qd Qi2 7, Casa, Cidade Jardins, Goias, GO, 72876-000

FAP:

806600198803

Médico: Dr(a). Aderito Guedes da Cruz Filho

DATA COLETA/RECEBIMENTO: 20/03/2023 07:35



Dentro do intervalo de referência



Abaixo do intervalo de referência



Acima do intervalo de referência

Legenda aplicável para valores numéricos

PSA - Antígeno Prostático Específico Total e Livre

RESULTADO

INTERVALO DE REFERÊNCIA

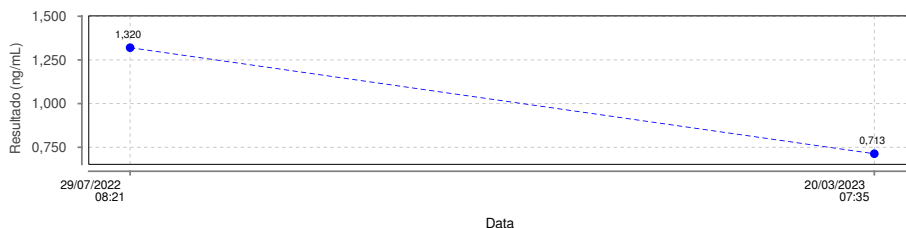
PSA Total



0,713 ng/mL

Até 4,00 ng/mL

Gráfico de Histórico



PSA Livre

0,190 ng/mL

VIDE NOTAS ABAIXO

(Material: Soro)
(Método: Eletroquimioluminescência)

Notas:

- Valores elevados de PSA podem ser encontrados em algumas situações como: hiperplasia prostática benigna, prostatite, infecção urinária, biópsia prostática, cistoscopia, colonoscopia, toque retal, ejaculação, exercícios físicos (bicicleta) e neoplasia de próstata.
- Para valores de PSA Total entre 4,0 e 10,0 ng/mL, a relação PSA Livre/PSA Total >25% sugere hiperplasia prostática benigna.
- O cálculo da relação PSA Livre/PSA Total só tem significado clínico quando os valores do PSA Total se situam entre 4,0 e 10,0 ng/mL. Fora desta faixa, a relação não é calculada pelo laboratório.
- Sensibilidade analítica para PSA: 0,03 ng/mL

Referência da relação PSA Livre/PSA Total: European Association of Urology Guidelines on Prostate Cancer 2017.

Liberado por: Sheila Dalila Pires dos Santos CRF-DF 7649 (20/03/2023 - 19:53 BRT)

Responsável: Dr. Sandro Pinheiro Melim - CRM: 12388

A interpretação dos resultados deste(s) exame(s) e a conclusão diagnóstica são atos médicos, dependem de análise conjunta dos dados clínicos e demais exames do(a) paciente.

Data da geração: 28/03/2023 - 08:17
Dr Sandro Pinheiro Melim CRM-DF 12388
Laudo também disponível ao médico
prescritor no [Nav PRO](#)

Laboratório registrado no CRM/DF sob o número 2.1-DF-186-16
Licença de funcionamento na Vigilância Sanitária
5607/2008/DF

Valide seu laudo
com o QR Code



valida.dasa.com.br
Token: x8009s4Qj



Pág. 10 de 12

Raimundo da Silva Ferreira

Gênero: Masculino DN: 11/02/1961 | 62 anos e 1 mês
Endereço: Rua C4 Qd Qi2 7, Casa, Cidade Jardins, Goias, GO, 72876-000

FAP:

806600198803

Médico: Dr(a). Aderito Guedes da Cruz Filho

DATA COLETA/RECEBIMENTO: 20/03/2023 07:35



Dentro do intervalo de referência



Abaixo do intervalo de referência



Acima do intervalo de referência

Legenda aplicável para valores numéricos

Urina Tipo I

RESULTADO

INTERVALO DE REFERÊNCIA

Densidade Urinária

✓ 1.015

1.005 a 1.035

pH

✓ 7,0

4,5 a 7,8

Glicose

✓ NEGATIVO

NEGATIVO

Corpos Cetônicos

✓ NEGATIVO

NEGATIVO

Hemoglobina

✓ NEGATIVO

NEGATIVO

Proteína

✓ NEGATIVO

NEGATIVO

Nitrito

✓ NEGATIVO

NEGATIVO

Bilirrubinas

✓ NEGATIVO

NEGATIVO

Urobilinogênio

✓ 1,0 mg/dL

Até 1,0 mg/dL

Células Epiteliais Descamativas

Inferior a 3000 /mL

VARIA COM SEXO E IDADE.

Sedimento Quantitativo

RESULTADO

INTERVALO DE REFERÊNCIA

Leucócitos

✓ Inferior a 3000 /mL

Até 10.000 /mL

Hemácias

✓ Inferior a 3000 /mL

Até 8.000 /mL

Bactérias

✓ RAROS (AS)

RAROS (AS)

Liberado por: Amanda Silva Rocha CRBM-DF 11105 (20/03/2023 - 15:14 BRT)
Responsável: Dr. Sandro Pinheiro Melim - CRM: 12388

(Material: Urina - jato médio)
(Método: Físico Químico Automatizado, Citometria de Fluxo e Microscopia)

RESULTADO

INTERVALO DE REFERÊNCIA

**Hemoglobina Humana nas Fezes,
Pesquisa**

✓ NEGATIVA

NEGATIVA

(Material: Fezes (Material recebido do Cliente))
(Método: Imunocromatografia)

Liberado por: Amanda Silva Rocha CRBM-DF 11105 (20/03/2023 - 15:51 BRT)
Responsável: Dr. Sandro Pinheiro Melim - CRM: 12388

A interpretação dos resultados deste(s) exame(s) e a conclusão diagnóstica são atos médicos, dependem de análise conjunta dos dados clínicos e demais exames do(a) paciente.

Data da geração: 28/03/2023 - 08:17
Dr Sandro Pinheiro Melim CRM-DF 12388
Laudo também disponível ao médico
prescritor no [Nav PRO](#)

Laboratório registrado no CRM/DF sob o número 2.1-DF-186-16
Licença de funcionamento na Vigilância Sanitária
5607/2008/DF

NAM - Núcleo de Assessoria Médica: 4020-2446

Valide seu laudo
com o QR Code



valida.dasa.com.br
Token: x8009s4Qj



Pág. 11 de 12

Raimundo da Silva Ferreira

Gênero: Masculino DN: 11/02/1961 | 62 anos e 1 mês
Endereço: Rua C4 Qd Qi2 7, Casa, Cidade Jardins, Goias, GO, 72876-000

FAP:

806600198803

Médico: Dr(a). Aderito Guedes da Cruz Filho

DATA COLETA/RECEBIMENTO: 20/03/2023 07:35



Dentro do intervalo de referência



Abaixo do intervalo de referência



Acima do intervalo de referência

Legenda aplicável para valores numéricos

Parasitológico de Fezes

RESULTADO

INTERVALO DE REFERÊNCIA

Protozoários



AUSENTE NA AMOSTRA

AUSENTE NA AMOSTRA

Helmintos



AUSENTE NA AMOSTRA

AUSENTE NA AMOSTRA

(Material: Fezes (Material recebido do Cliente))
(Método: Ritchie modificado (Coprocentrifugação))

Liberado por: Amanda Silva Rocha CRBM-DF 11105 (20/03/2023 - 17:08 BRT)
Responsável: Dr. Sandro Pinheiro Melim - CRM: 12388

Local de Execução do exame:

DASA - SHLS BL, 716 Conj "B" - BL 02 - Térreo - Asa Sul - Brasília, DF

Parasitológico de Fezes, Hemoglobina Glicada e Glicose Média Estimada, Transaminase pirúvica - TGP (Alanina amino transferase), Hemoglobina Humana nas Fezes, Pesquisa, Hemograma com Contagem de Plaquetas, PSA - Antígeno Prostático Específico Total e Livre, Transaminase oxalacética - TGO (Aspartato amino transferase), Ácido Úrico, Perfil Lipídico, Urina Tipo I, Creatinina, Desidrogenase Láctica - LDH, Gama-Glutamil Transferase, Glicose

A interpretação dos resultados deste(s) exame(s) e a conclusão diagnóstica são atos médicos, dependem de análise conjunta dos dados clínicos e demais exames do(a) paciente.

Data da geração: 28/03/2023 - 08:17
Dr Sandro Pinheiro Melim CRM-DF 12388
Laudo também disponível ao médico
prescritor no [Nav PRO](#)

Laboratório registrado no CRM/DF sob o número 2.1-DF-186-16
Licença de funcionamento na Vigilância Sanitária
5607/2008/DF

Valide seu laudo
com o QR Code



valida.dasa.com.br
Token: x8009s4Qj



Pág. 12 de 12