

关于八年级网络使用的调查报告

关于八年级网络使用的调查报告

- 概述
- 第二题：通过什么接触了网络？[多选题]
- 第3题：通过什么方式接触网络？[多选题]
- 第4题：使用网络的目的[多选题]
- 第5题：网络还用于哪些方面[填空题] [隐藏]
- 第6题：接触网络多长时间了[填空题]
- 第7题：每周使用网络时长[填空题]
- 第8题：每天使用网络、电子设备等，约多长时间[单选题]
- 第9题：使用最多的方面[多选题]
- 第10题：你在使用这些软件的时候，会考虑充值吗[单选题] [隐藏]
- 第11题：你使用最多的其他方面[填空] [隐藏]
- 第12题：对于网络的看法，下列错误的是[单选题]
- 尾注

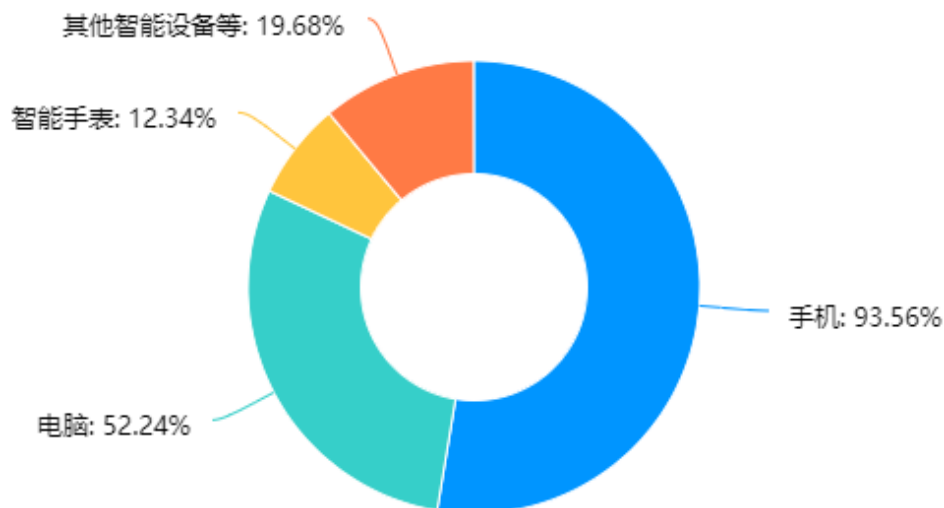
概述



本次调查共559人，男生310位，女生249位

三班未参与此次调查

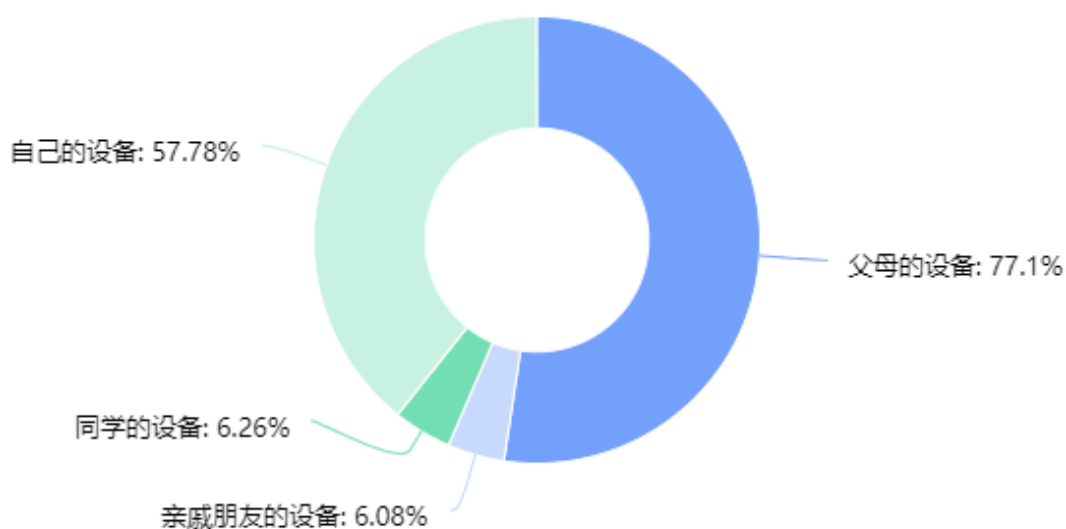
第二题：通过什么接触了网络？[多选题]



使用手机上网的人占比达**93.5%**

其次为使用电脑占**52.24%**

第3题：通过什么方式接触网络？[多选题]

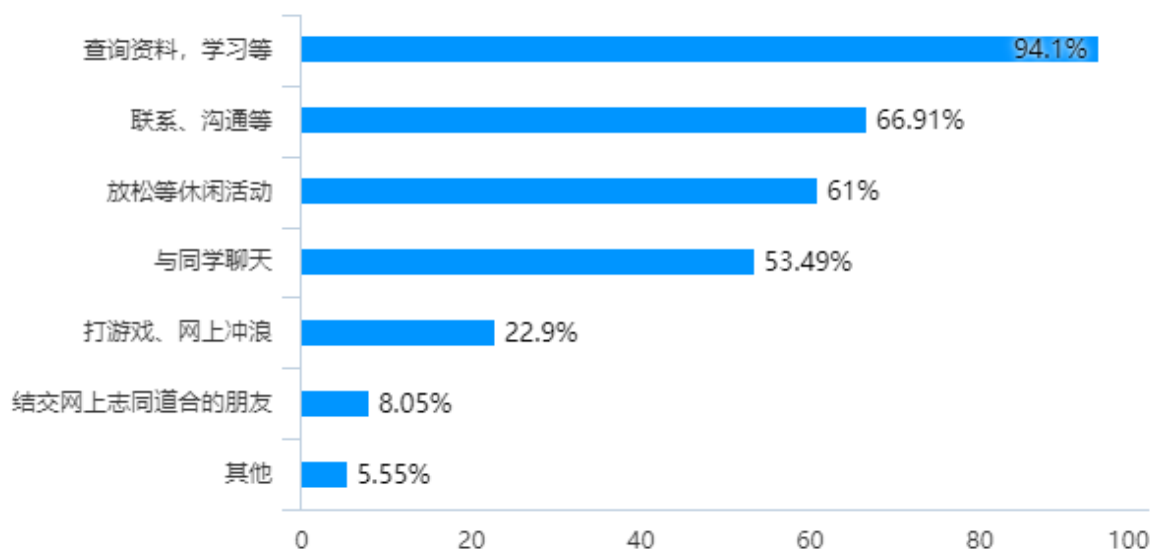


70%的人使用父母的设备上网

只有**57%**的人拥有自己的设备上网

还有约**12%**的人使用同学或亲戚的设备上网，有**69**人

第4题：使用网络的目的[多选题]



几乎全部都有用于**查询资料，学习等**

约**60%**的人用于**放松等休闲活动**

约**50%**的人用于**与同学聊天**

约**20%**的人用于**打游戏、网上冲浪**，有128人

约**8%**的人用于**结交网上志同道合的朋友**，有45人

第5题：网络还用于哪些方面[填空题] [隐藏]

只在第四题选择"其他"时出现，填写人数31人



提到最多的是**音乐**，有3人

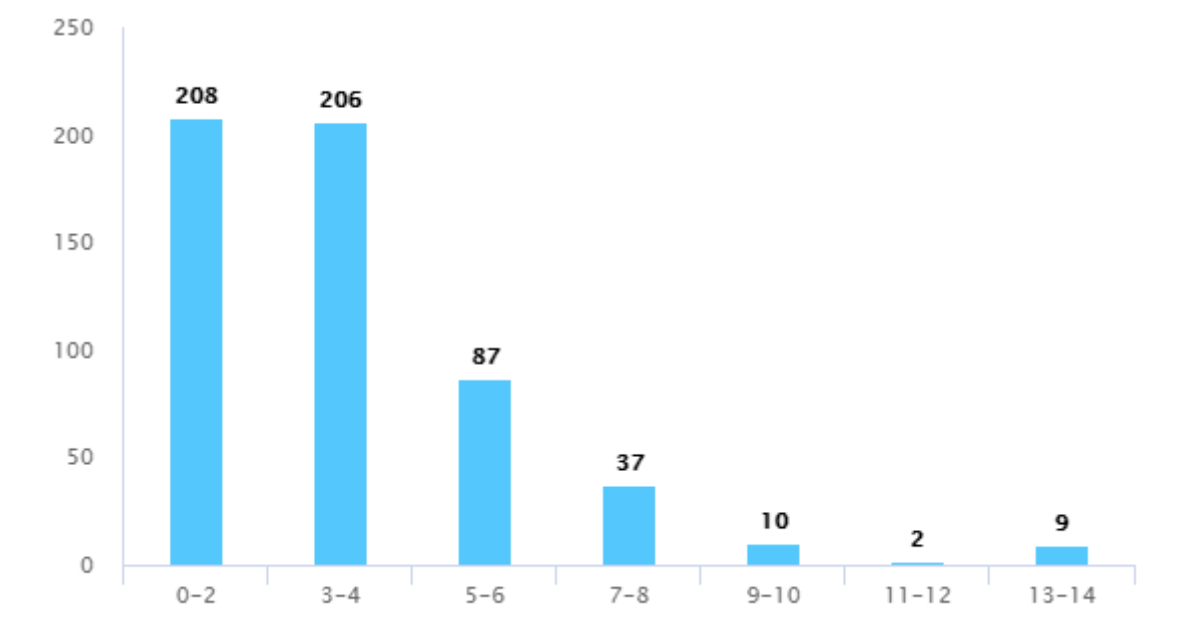
其次是**听歌**，2人

其余都为1人

第6题： 接触网络多长时间了[填空题]

平均值为：3.58

平均接触年龄为10-11岁，约为四到五年级



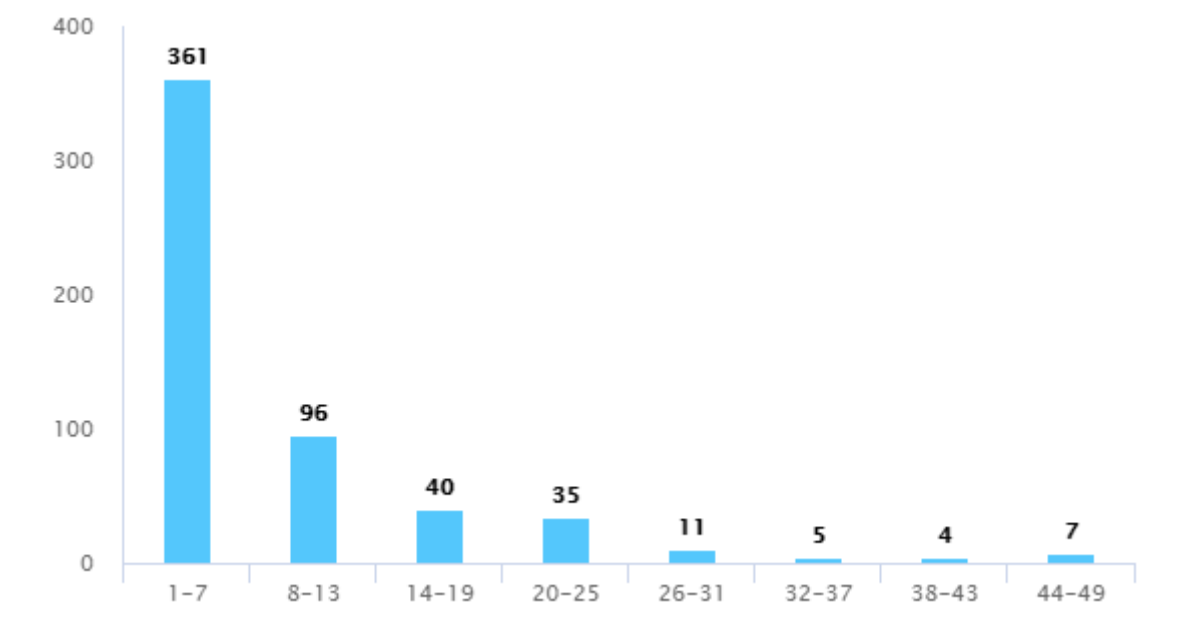
0-2与3-4不相上下，总和约占74%

整体从短到长呈递减趋势

第7题： 每周使用网络时长[填空题]

平均值为：8.26

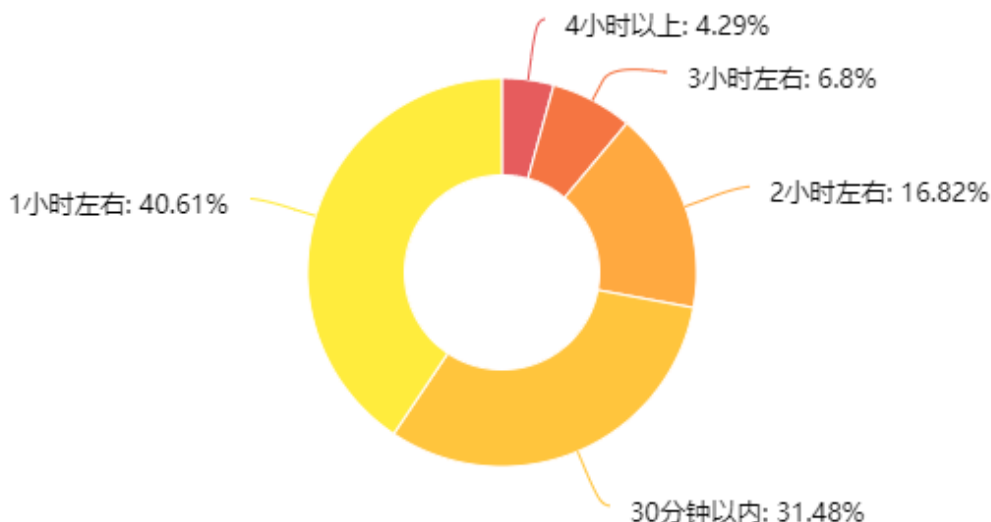
平均相当于每天1.18小时



1-7小时占最大趋势，约65%

整体从短到长呈递减趋势

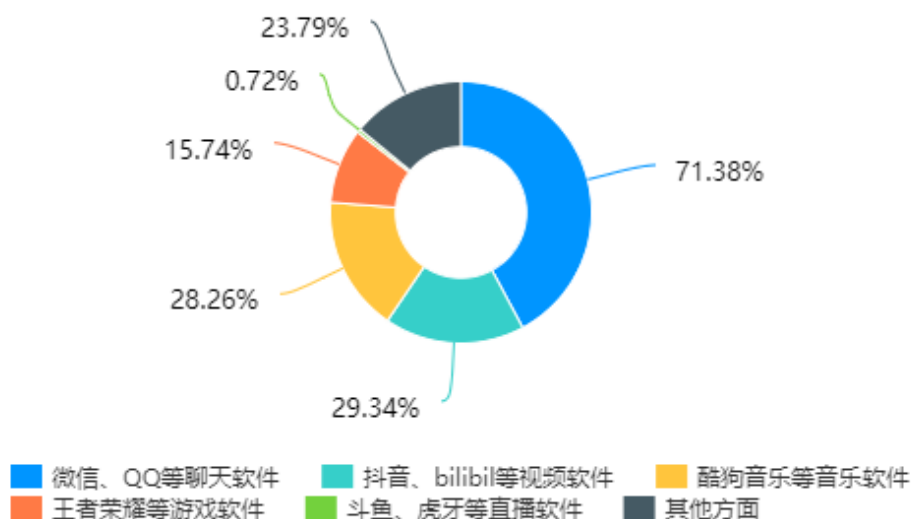
第8题：每天使用网络、电子设备等，约多长时间[单选题]



一小时左右最多，约占40%，有227人

一小时内左右约占70%，共有403人

第9题：使用最多的方面[多选题]



可以看出还是聊天软件最多，约占70%

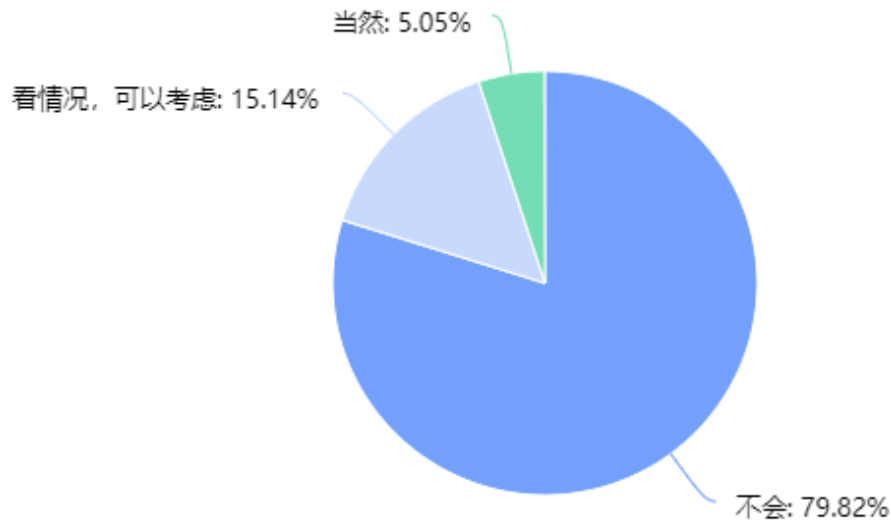
其次视频软件与音乐软件不相上下，共占约57%

游戏软件约占15%，有88人

直播软件最少，仅占0.72%，有4人

第10题：你在使用这些软件的时候，会考虑充值吗[单选题] [隐藏]

只有在第9题选择“斗鱼、虎牙等直播软件”或“王者荣耀等游戏软件”选项时，该题才会出现
填写人数**218人**



选择**不会**的人约占80%

选择**当然**的人约占**5%**，人数**11人**

第11题：你使用最多的其他方面[填空] [隐藏]

只有在第9题选择“其他”选项时，该题才会出现

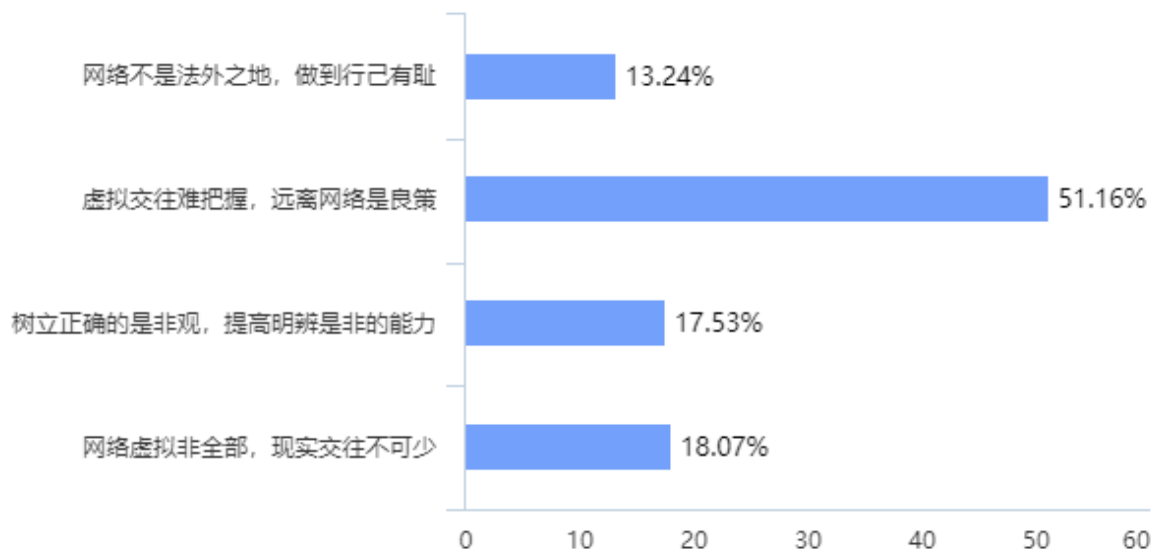
填写人数133人



最多的是用于**百度、查资料等**，共**42人**

还有提到**网课**，9人

第12题：对于网络的看法，下列错误的是[单选题]



正确答案为“虚拟交往难把握，远离网络是良策”

选择**正确**的人只占约**50%**，人数**286**人

尾注

本篇报告有图表**20**张，共**1360**字，**2965**字符，耗时约**1.5**小时

出卷&分析&校对：凯文

问卷平台支持：www.wjx.cn

此次调查全部资料已上传至<https://github.com/Kevin0217168/Investigation>

谢谢大家!