



Parcial - Corte III

Integrantes:

Kevin Santiago Cuesta Hernadez

Análisis de Sistemas

Corporación Universitaria del Huila

Corhuila

Link:

<https://trello.com/invite/b/QeWq4loc/ATTI468c6450c7b1fb49d7e44c9180e4daf1FE75BDDE/tienda-parcial-3>

The screenshot shows a Trello board titled "Tienda Parcial 3" with a "Tablero" view. The board is organized into four main sections:

- Sprint (Tareas Agregadas):** Contains three cards:
 - "Realización Diagrama Caso de uso" dated 17 de nov.
 - "Reunión con el Stakeholder" dated 18 de nov.
 - "Reunión Conclusiones con el Stakeholder" dated 19 de nov.
- Tareas Terminadas:** Contains one card: "Reunión Inicial" dated 16 de nov.
- Testing:** Contains one card titled "Diagrama Caso de uso" which includes a UML Use Case diagram for a restaurant. The diagram shows two actors: "Clientes de comidas" and "Chef". The "Clientes de comidas" actor is associated with three use cases: "Probar la comida", "Pagar la comida", and "Reservar vino". The "Chef" actor is associated with the "Preparar la comida" use case.
- Despliegue (Aprobar y publicar tareas):** A section for deployment tasks.

At the bottom of the screen, the Windows taskbar is visible, showing the search bar, taskbar icons, and system tray information including the date and time (7:42 p. m. 15/11/2023).



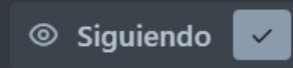
Realización Diagrama Caso de uso

en la lista [Sprint \(Tareas Agregadas\)](#)

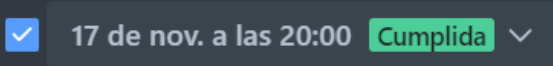
Miembros



Notificaciones



Vencimiento



Descripción

Editar

Una vez realizado la correcta revisión del Diagrama UML, en base a todos los datos ya suministrados se debe realizar el Diagrama de Caso de uso.


Recomendaciones:

Una vez creado el Diagrama de Caso de uso subirlo por el aplicativo de Trello en la lista de Testing.

Fecha de Entrega:

17/11/2023 20:00

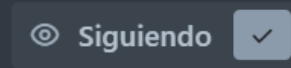
Reunión con el Stakeholder

en la lista [Sprint \(Tareas Agregadas\)](#) 



Miembros



Notificaciones



Vencimiento

 18 de nov. a las 20:00 Cumplida 

Descripción

[Editar](#)

Se llevara una reunión con el Stakeholder dado que aun se tienen varias cuestiones que son importantes para una correcta elaboración del proyecto.

Recomendaciones:


Tener en cuenta las siguientes 3 preguntas que son vitales para entender de una mejor forma a el Stakeholder.

- ¿Desea que el aplicativo que creemos sea una aplicación o una pagina web?
- ¿Desea que creemos usuario para que algunos tengan permisos administrativos (cambiar valores de los productor) o solo poder vender productos?
- ¿Qué color quiere que enfatizamos en el aplicativo?

Fecha de Entrega:

18/11/2023 20:00

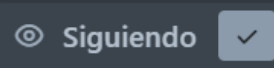
Reunión Conclusiones con el Stakeholder

en la lista [Sprint \(Tareas Agregadas\)](#) 



Miembros



Notificaciones



Vencimiento

 19 de nov. a las 20:00 Cumplida 



Descripción

Editar

De la anterior reunión hecha el día 18/11/2023 a las 20:00, se llegaron a varias conclusiones que se van a tocar mas a fondo en la reunión, por lo pronto las conclusiones mas importantes que se tocaron fueron las siguientes.

Conclusiones:

- Enfatizar en el color azul
- Desea que sea una pagina web
- No desea crear varios usuario solo uno básico

Fecha Realización Reunion:

19/11/2023 20:00



Reunión Inicial

en la lista [Tareas Terminadas](#)

Miembros



Notificaciones

Siguiendo

Vencimiento

mañana a las 20:00



Descripción

Editar

En esta reunión se van ver toda la información hasta la fecha para poder ver los pasos a seguir y entender las necesidades del proyecto.

Recordatorio:

ver PDF adjunto para ver el diagrama de clase UML y entender mejor la información.

[imagen_2023-11-15_190830475.pdf](#)

Fecha de Entrega:

16/11/2023 20:00



Adjuntos


Añadir

pdf

imagen_2023-11-15_190830475.pdf

Añadido: hace 36 minutos • [Comentario](#) • [Eliminar](#) • [Editar](#)



Diagrama Caso de uso

en la lista [Testing](#) 

Miembros



Notificaciones

 Siguiendo 

Descripción

Editar

Entrega de diagrama de caso de uso

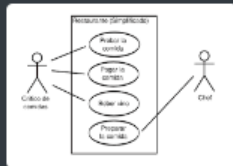
Hecho por:

[@kevin_cuesta](#)

Adjunto el archivo


Adjuntos

Añadir



descargar.png 

Añadido: hace 4 minutos • [Comentario](#) • [Eliminar](#) • [Editar](#)

 [Quitar portada](#)