



**01**

**Que es el sistema de  
generación de Hojas de  
Costos?**

Falta



02

## Formulario de Autenticación





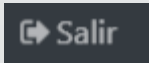
## Distribución de espacios



# Funciones del Sistema



Este botón muestra de manera dinámica las notificaciones enviadas desde las diferentes áreas.



Este botón muestra una ventana de confirmación para cerrar la sesión del usuario logeado.

Bienvenido sr(a): **Kevin Molina**

En este campo se logra visualizar el usuario logeado al sistema.



## Zona Izquierda:

En este apartado se encuentra comprimido las diferentes opciones de menú con las que se podrá interactuar en el sistema.

## Zona Izquierda Inferior:

La parte inferior permite ampliar el menú con el cual se puede interactuar en el sistema.

### STF GROUP S.A

Dashboard Lvl 1

Dashboard Lvl 2

Hojas de costos >

Desfile

Parametros >


Reportes

Cargues

Administración >










04

## Formulario del Menú Principal

## STF GROUP S.A

 Dashboard Lvl 1


 Dashboard Lvl 2


 Hojas de costos



Producido

No Producido

 Desfile


 Parametros




Producido

No Producido

 Reportes

 Cargues

 Administración



Formulas Producido

Formulas No Producido

Primer dashboard

Segundo dashboard

Pantalla de consulta hojas de costos producido

Pantalla de consulta hojas de costos no producido

Pantalla seguimiento desfile

Configuración parámetros producido

Configuración parámetros no producido

Pantalla principal para generación de reportes

Pantalla de cargues

Pantalla de formulación dinámica producido

Pantalla de formulación dinámica no producido

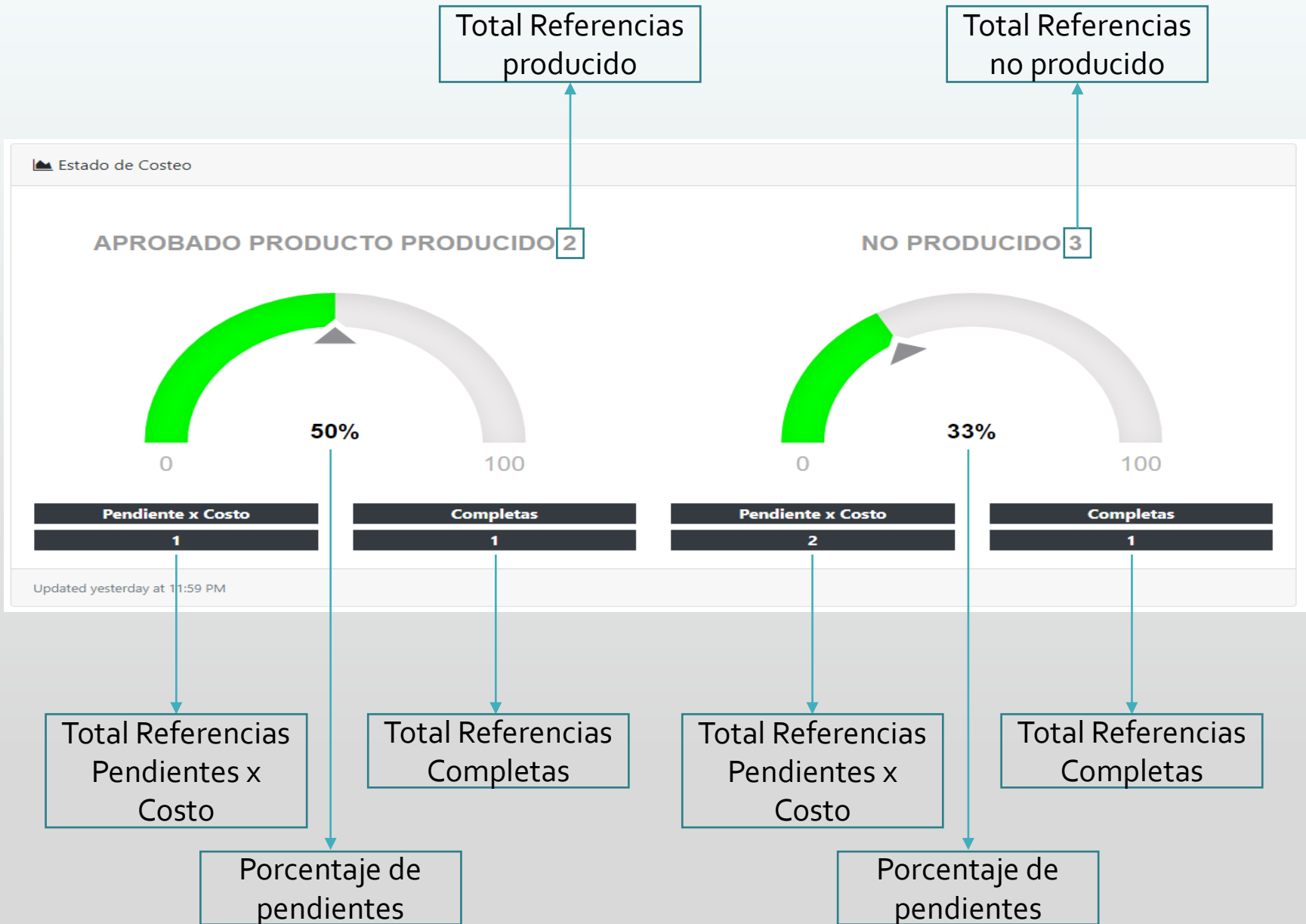




05


## DashBoard Nivel 1





Marca

Campo texto, donde se ingresa el numero de la semana a consultar.

 Referencias Aprobadas por Semana

## STUDIO F

SEMANA	
FECHAS	
No REF APROBADAS	

## ELA

SEMANA	
FECHAS	
No REF APROBADAS	

Updated yesterday at 11:59 PM

Rango de fechas según la semana ingresada.

Numero de referencias aprobadas.

Campo texto, donde se ingresa el numero de la semana a consultar.

Rango de fechas según la semana ingresada.

Numero de referencias aprobadas.

Marca

Grafico indicador de pendientes en las diferentes áreas para la marca STUDIO F.

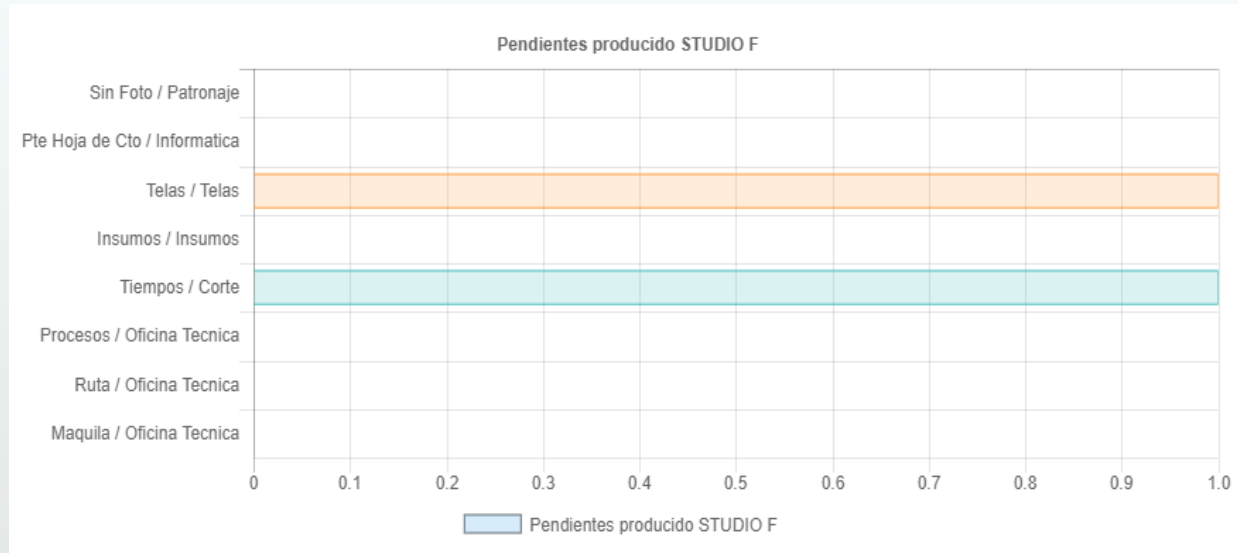
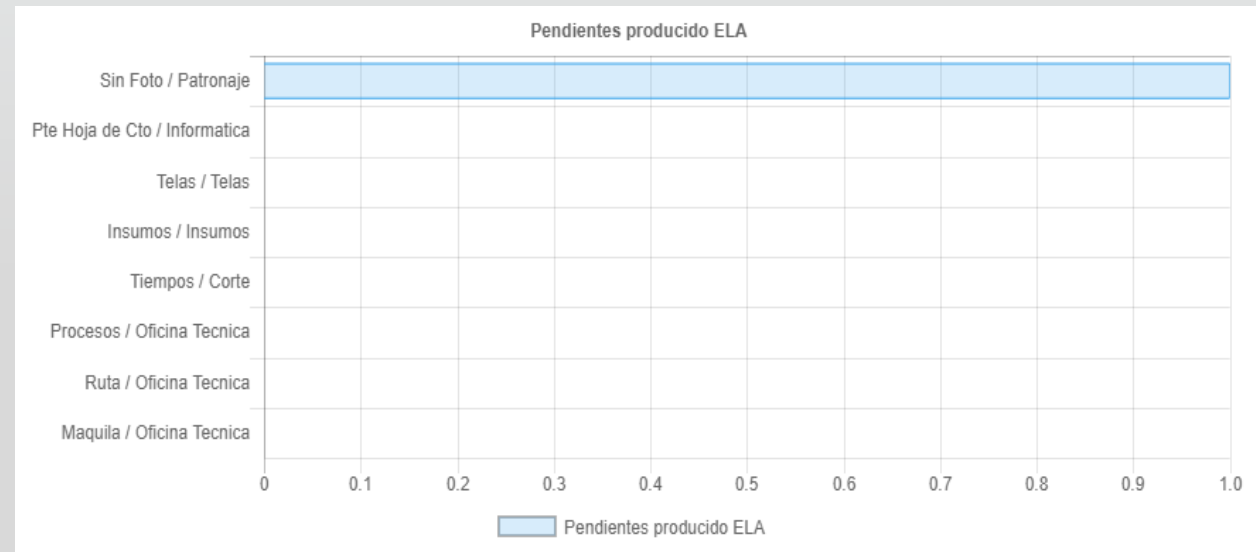


Grafico indicador de pendientes en las diferentes áreas para la marca ELA.





## DashBoard Nivel 2



El dashboard de segundo nivel cuenta con 3 opciones de menú, las cuales son:

- Producido
- Precosteo
- No Producido

STF GROUP S.A

Bienvenido sr(a): Kevin Molina
 Salir

Producido

Precosteo

No Producido

Marca

Coleccion

Linea

Sublínea

Consultar

Limpiar

Mostrar

10

registros

Buscar:

T1	T1	T1	TELAS		INSUMOS		MARQUILLAS		T1	T1	T1	T1	MARQUILLAS		T1	ESTADO	ESTADO
REFERENCIA	DESCRIPCIÓN	LÍNEA	CONSUMO	COSTO	CONSUMO	COSTO	CONSUMO	COSTO	DESPIECE	MOD	CIF	MAQUILA	DESCRIPCIÓN	ESTADO	ACCIONES	CIERRE	DATOS
No data available in table																	

Mostrando 0 a 0 de 0 registros

Anterior

Siguiente

# Sección Producido:

Muestra de manera general si existe algún pendiente por referencia, esto se logra evidenciar en una tabla y muestra los ítems pendientes por los diferentes rubros.

Producido

Precosteo

No Producido

Marca

Coleccion

Linea

Sublinea

Consultar

Limpiar

Producido

Mostrar 10 registros

Buscar:

REFERENCIA	DESCRIPCIÓN	LÍNEA	TELAS		INSUMOS		MARQUILLAS		DESPIECE	MOD	CIF	MAQUILA	MARQUILLAS		ACCIONES	ESTADO CIERRE	ESTADO DATOS
			CONSUMO	COSTO	CONSUMO	COSTO	CONSUMO	COSTO					DESCRIPCIÓN	ESTADO			
No data available in table																	

Mostrando 0 a 0 de 0 registros

Anterior

Siguiente

# Sección Precosteo:

Muestra de manera general si existen pendientes, la información que se muestra en pantalla es la misma que para producido.

Producido

Precosteo

No Producido

Marca

Coleccion

Linea

Sublinea

Consultar

Limpiar

Precosteo

Mostrar 10 registros

Buscar:

REFERENCIA	DESCRIPCIÓN	LÍNEA	TELAS		INSUMOS		MARQUILLAS		DESPIECE	MOD	CIF	MAQUILA	MARQUILLAS		ACCIONES	ESTADO CIERRE	ESTADO DATOS
			CONSUMO	COSTO	CONSUMO	COSTO	CONSUMO	COSTO					DESCRIPCIÓN	ESTADO			
No data available in table																	

Mostrando 0 a 0 de 0 registros

Anterior

Siguiente

# Sección No Producido:

Muestra de manera general si existen pendientes, la información que se muestra en pantalla esta referenciada de la hoja de costos no producido, y tiene en cuenta las ordenes de compras almacenadas en Unoe.

Producido

Precosteo

No Producido

Marca

Coleccion

Línea

Sublinea

Consultar

Limpiar

No Producido

Mostrar 10 registros

Buscar:

REFERENCIA	DESCRIPCIÓN	LÍNEA	FECHA OC	ORDEN DE COMPRA	ESTADO OC	COSTO COMPRA USD	TRM	COSTO COMPRA COP	CANTIDAD	PROVEEDOR	TÉRMINO DE NEGOCIACIÓN	PAÍS ORIGEN	ESTADO
No data available in table													

Mostrando 0 a 0 de 0 registros

Anterior

Siguiente



07

## Hojas de Costos PN y PNP

La pantalla principal hoja costo PN cumple esta dividida en dos secciones, la primera permite consultar las hojas costos individualmente, y la segunda permite realizar consultar masivas.

**PRODUCTO PRODUCIDO**

Consulta Hoja de Costo por Referencias

Tipo de Hoja de Costo:  Consulta hoja de costo x referencia:

Generación Impresion Masiva

Tipo  Marca  Colección  Línea  Estado  Estado

Mostrar  registros

Seleccione	Referencia	Descripción	Estado	Acción	Marca	Línea	Usuario Costos
No data available in table							

Mostrando 0 a 0 de 0 registros

Tipo de Hoja de Costo:

--Seleccione--

Hoja de Costo Estandar

Hoja de Costo Simulada

Hoja de Costo PreCosteo

Este campo es autocompletable según el tipo de hoja de costo seleccionada.

Los tipos de hoja de costo son:

1. Hoja Costo Estándar
2. Hoja Costo Simulada
3. Hoja Costo PreCosteo

Consulta hoja de costo x referencia:

E140188

E140189

### Consulta Hoja de Costo por Referencias

Tipo de Hoja de Costo:

Hoja de Costo Estandar

Consulta hoja de costo x referencia:

E140188

Consultar

Tipo de hoja de costo

Lista de referencias

Consultar Hoja Costo

**En la siguiente presentación se visualiza la hoja de costo generada en el portal web.**

## STUDIO F

## HOJA DE COSTOS ESTANDAR

5/05/2018 12:00:00 a.m.

Referencia	E140188	Colección	COL 18-01	Diseñador	Javier
Línea	VESTIDO	SubLínea	LARGO	Estado	ABIERTA
				Patronista	Javi

## CONSUMO TELAS

Nombre	Color	CtsxMt	Con	Total
Tela 1	Negro	1,00	1	1,00
Tela 2	Blanco	1,00	1	0,00

Total Telas	0,00	0,00
-------------	------	------

## INSUMOS Y ACCESORIOS

Nombre	Color	CtsxMt	Con	Total
Boton	Azul	5,00	1	1200,00

Total Insumos	0,00
---------------	------

## Mod y CIF

Costo Mano de Obra Directa	0,00	COP
Costo Indirectos de Fabricación	0,00	COP

Total CIF y MOD	0,00
-----------------	------

## Resumen Gasto y Costo por Destino de Distribucion

	Estimado		Real	
Administrativos	0,00	COP	0,00	COP
Financieros	0,00	COP	0,00	COP
Mercadeo	0,00	COP	0,00	COP
Ventas x Canal	0,00	COP	0,00	COP
Total Gastos	0,00	COP	0,00	COP

Total Gastos x Canal	0,00	0,00
----------------------	------	------

## Análisis de Precios por Destino de Distribucion

	Estimado		Real	
PRECIO MAXIMO CON IVA	1200,00	%	1300,00	%
Margen Bruto %	80	%	80	%
Margen Operacional %	80	%	80	%
PRECIO MINIMO CON IVA	1100,00	%	1100,00	%
Margen Bruto %	40	%	40	%
Margen Operacional %	40	%	40	%

## PROCESOS

Detalle	Costo
Detalle Cuello	1,00
Detalle Cuello 1	1,00

Total Procesos	0,00
----------------	------

## MARQUILLAS, ETIQUETAS, EMPAQUES

Nombre	CtsxMt	Con	Total
Hilo	100,00	15	1400,00

Total Marquillas y Empaque	0,00
----------------------------	------

## Resumen General Costo Producción

Costo Materiales	0,00	COP
Costo Conversion	0,00	COP

Total Costo Produccion	0,00
------------------------	------

## Imágenes



## Piramide Precios

Enter Price	0,00	COP
Medium Price	0,00	COP
Premium Price	0,00	COP

## Acciones

Simular Hoja de Costo
Exportar
Imprimir
Cerrar Hoja de Costo

Redirecciona a la pantalla de simulación.

#### Acciones

Simular Hoja de Costo

Exportar

Imprimir

Cerrar Hoja de Costo

#### Confirmar!

Seleccione la operación a realizar!

PDF

EXCEL

CANCELAR

#### Confirmar!

Desea continuar con el proceso?!

CONFIRMAR

CANCELAR

#### Confirmar!

Desea continuar con el proceso?!

CONFIRMAR

CANCELAR



La hoja de costo simulada es una copia de la hoja de costo estándar, con la diferencia de que los valores pueden ser modificados, y que la hoja se ira recalculando a medida que se vaya completando la información.

ELA

HOJA DE COSTOS SIMULADA

14/06/2018 12:00:00 a.m.

Referencia

E140188

Colección

COL 18-01

Diseñador

JAVIER

Línea

VESTIDO

SubLínea

LARGO

Estado

ABIERTA

Patronista

SERGI

CONSUMO TELAS

Nombre

Color

CtsxMt

Con

Total

+ Adicionar

TELA CREPE SLUB RO

ROJO

0,00

0

0,00

wad

awd

21321,00

1

21321,00

Eliminar

Total Telas

1,00

21321,00

INSUMOS Y ACCESORIOS

Nombre

Color

CtsxMt

Con

Total

+ Adicionar

CIERRE INVISIBLE #3

INVISIBLE

4431,00

1

0,00

Total Insumos

4431,00

Mod y CIF

Costo Mano de Obra Directa

484,00

COP

Costo Indirectos de Fabricación

4836,00

COP

Total CIF y MOD

5320,00

Resumen Gasto y Costo por Destino de Distribucion

Administrativos

Estimado

2400,00

COP

Real

2400,00

COP

Financieros

1864,34

COP

1864,34

COP

Mercadeo

637,00

COP

637,00

COP

Ventas x Canal

20644,00

COP

20644,00

COP

Total Gastos

25545,00

COP

25545,00

COP

Total Gastos x Canal

79741,00

79741,00

Analisis de Precios por Destino de Distribucion

PRECIO MAXIMO CON IVA

Estimado

269900,00

%

Real

269900,00

%

Margen Bruto %

65

%

65

%

Margen Operacional %

65

%

65

%

PRECIO MINIMO CON IVA

219900,00

%

219900,00

%

Margen Bruto %

57

%

57

%

Margen Operacional %

57

%

57

%

PROCESOS

Detalle

Costo

REMACHES Y TACHES

23000,00

Total Procesos

23000,00

MARQUILLAS, ETIQUETAS, EMPAQUES

Nombre

CtsxMt

Con

Total

+ Adicionar

BOLSA CUBRE VEST

124,00

1

0,00

Total Marquillas y Empaque

124,00

Resumen General Costo Produccion

Costo Materiales

25876,00

COP

Costo Conversion


28320,00


COP

Total Costo Produccion

54196,00

Imagenes





Piramide Precios

Enter Price

10,00

COP

Medium Price

20,00

COP

Premium Price

30,00

COP

Acciones

Guardar

Exportar

Imprimir

Volver

La hoja de costo simulada es una copia de la hoja de costo estándar, con la diferencia de que los valores pueden ser modificados, y que la hoja se ira recalculando a medida que se vaya completando la información.

Generación Impresion Masiva

Tipo:  Marca:  Colección:  Línea:  Estado:  Estado:

Mostrar  registros

Buscar:

Seleccione	Referencia	Descripción	Estado	Accion	Marca	Línea	Usuario Costos
<input type="checkbox"/>	E140189	BLUSA PRUEBA	ABIERTA	<a href="#">Visualizar</a>	ELA	VESTIDO	KEVINM

Mostrando 1 a 1 de 1 registros

Anterior **1** Siguiente

Exporta en formato PDF o Excel las referencias seleccionadas.

Imprime las referencias seleccionadas en la impresora configurada por defecto.

Cierra las hojas de costos seleccionadas, cambiando el estado de las mismas a "Cerrada".

Permite visualizar la hoja de costo de manera individual.

La pantalla principal hoja costo PNP cumple esta dividida en dos secciones, la primera permite consultar las hojas costos de no producido individualmente, y la segunda permite realizar consultar masivas.

#### PRODUCTO NO PRODUCIDO

Consulta Hoja de Costo por Referencias

Tipo de Hoja de Costo:  Consulta hoja de costo x referencia:

Generación Impresion Masiva

Tipo  Marca  Colección  Línea  Estado

Mostrar  registros

Buscar:

Selección	Referencia	Descripción	Estado	Acción	Marca	Línea	Usuario Costos	Orden Compra
No data available in table								

Mostrando 0 a 0 de 0 registros

Tipo de Hoja de Costo:

--Seleccione--

Hoja de Costo Estandar

Hoja de Costo Simulada

Los tipos de hoja de costo son:

1. Hoja Costo Estándar
2. Hoja Costo Simulada

Este campo es autocompletable según el tipo de hoja de costo seleccionada.

Consulta hoja de costo x referencia:

E111235

E111236

E111240

## PRODUCTO NO PRODUCIDO

Consulta Hoja de Costo por Referencias

Tipo de Hoja de Costo:

Hoja de Costo Estandar

Consulta hoja de costo x referencia:

Consultar

**En la siguiente presentación se visualiza la hoja de costo generada en el portal web.**

STUDIO F

HOJA DE COSTOS  
Producto No Producido  
COL 18-02

23/05/2018 12:00:00 a.m.

Datos Basicos

Referencia	E111235
Costo Compra	0
Costo Compra	0
USD	0,00
Cantidad Pedida	100

Datos Linea

Proveedor	LEVIS
T. Negocio	N
SubLinea	SHORT
Pais Origen	CHINA
Linea	BLUSA

Imagen Delantera



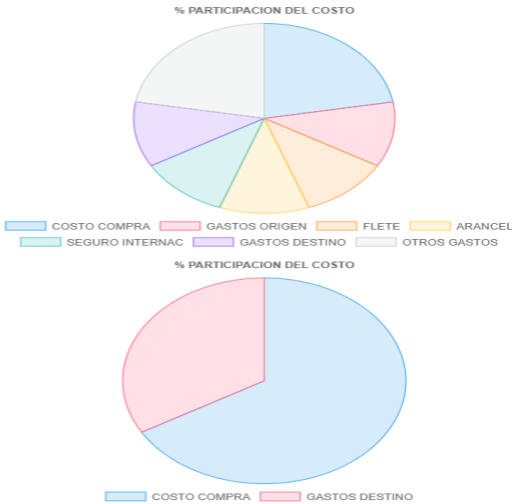
Rubro

Costo Compra	0,00	COP	0	USD	20	%
Pin Seguridad	0,00	COP	0	USD	0	%
Gasto Origen	0,00	COP	0	USD	10	%
Flete	0,00	COP	0	USD	10	%
Arancel	0,00	COP	0	USD	10	%
Seguro Internacional	0,00	COP	0	USD	10	%
Gasto Destino	0,00	COP	0	USD	10	%
Otros Gastos	0,00	COP	0	USD	20	%
Total Costo Puesto Bodega	0,00	COP	0	USD		
Adecuación Producto	0,00	COP	0	USD		
Sensorización	0,00	COP	0	USD		
Arreglo Producto	0,00	COP	0	USD		
Reconstruccion Producto	0,00	COP	0	USD		
Gastos Administrativos Ventas Real	0,00	COP	0	USD		
Gastos Administrativos Ventas Estimado	0,00	COP	0	USD		
Total Costos + Gastos Real	0,00	COP	0	USD		
Total Costos + Gastos Estimado	0,00	COP	0	USD		

Imagen Trasera



% Participación del Costo



Definicion de Precios

	Real		Estimado	
PRECIO MAXIMO CON IVA				
Precio Maximo IVA	0,00	COP	0,00	COP
Margen Bruto %	0	%	0	%
Margen Operacional %	0	%	0	%
PRECIO MINIMO CON IVA				
Precio Minimo IVA	0,00	COP	0,00	COP
Margen Bruto %	0	%	0	%
Margen Operacional %	0	%	0	%

Piramide Precios

Enter Price	1200,00	COP
Medium Price	1500,00	COP
Premium Price	2000,00	COP

Acciones

Simular Hoja de Costo
Exportar
Imprimir
Cerrar Hoja de Costo

Redirecciona a la pantalla de simulación.

#### Acciones

Simular Hoja de Costo

Exportar

Imprimir

Cerrar Hoja de Costo

#### Confirmar!

Seleccione la operación a realizar!

PDF

EXCEL

CANCELAR

#### Confirmar!

Desea continuar con el proceso?!

CONFIRMAR

CANCELAR

#### Confirmar!

Desea continuar con el proceso?!

CONFIRMAR

CANCELAR

La hoja de costo simulada es una copia de la hoja de costo estándar, con la diferencia de que los valores pueden ser modificados, y que la hoja se ira recalculando a medida que se vaya completando la información.

STUDIO F

HOJA DE COSTOS SIMULADA  
Producto No Producido  
COL 18-02

28/05/2018 12:00:00 a.m.

Datos Basicos

Referencia

E111235

Costo Compra

3,6

USD

3010,00

Cantidad Pedida

2

Datos Linea

Proveedor

LEVIS

T. Negocio

N

SubLinea

SHORT

Pais Origen

CHINA

Linea

BLUSA

Imagen Delantera





Imagen Trasera



Rubro

Costo Compra

11137,00

COP

Pin Seguridad

150,50

COP

Gasto Origen

0,00

COP

Flete

216,70

COP

Arancel

1657,90

COP

Seguro Internacional

3,30

COP

Gasto Destino

270,90

COP

Otros Gastos

0,00

COP

3,7

USD

83

%

0,05

USD

1

%

0

USD

0

%

0,072

USD

2

%

0,5508

USD

12

%

0,001102

USD

0

%

0,09

USD

2

%

0

USD

0

%

Total Costo Puesto Bodega

13436,33

COP

Adecuación Producto

800,00

COP

Sensorización

30,00

COP

Arreglo Producto

800,00

COP

Reconstruccion Producto

0,00

COP

Gastos Administrativos Ventas Real

5026,70

COP

Gastos Administrativos Ventas Estimado

5177,20

COP

Total Costos + Gastos Real

13454,70

COP

Total Costos + Gastos Estimado

13454,70

COP

4,4639

USD

0,27

USD

0,01

USD

0,27

USD

0

USD

1,67

USD

1,72

USD

4,47

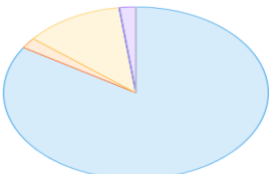
USD

4,47

USD

% Participación del Costo

% PARTICIPACION DEL COSTO



COSTO COMPRA

GASTOS ORIGEN

FLETE

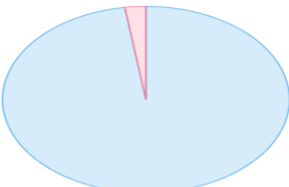
ARANCEL

SEGURO INTERNAC

GASTOS DESTINO

OTROS GASTOS

% PARTICIPACION DEL COSTO



COSTO COMPRA

GASTOS DESTINO

Definicion de Precios

Real

Estimado

PRECIO MAXIMO CON IVA

Precio Maximo IVA

44900,00

COP

0,00

COP

Margen Bruto %

64

%

0

%

Margen Operacional %

64

%

0

%

PRECIO MINIMO CON IVA

Precio Mínimo IVA

34900,00

COP

0,00

COP

Margen Bruto %

54

%

0

%

Margen Operacional %

54

%

0

%

Piramide Precios

Enter Price

10,00

COP

Medium Price

20,00

COP

Premium Price

40,00

COP

Acciones

Guardar Simulación

Exportar

Imprimir

Volver

La hoja de costo simulada es una copia de la hoja de costo estándar, con la diferencia de que los valores pueden ser modificados, y que la hoja se ira recalculando a medida que se vaya completando la información.

Generación Impresion Masiva

Tipo: Hoja de Costo Estandar Marca: ELA Colección: COL 18-03 Línea: BLUSA Estado: PROCESO Consultar

Mostrar 10 registros Buscar:

Selección	Referencia	Descripción	Estado	Acción	Marca	Línea	Usuario Costos	Orden Compra
<input type="checkbox"/>	E111240	NUEVA COLECCION	PROCESO	Visualizar	ELA	BLUSA	KEVINM	A001

Mostrando 1 a 1 de 1 registros

Anterior 1 Siguiente

Exportar Imprimir Cerrar Hojas

Exporta en formato PDF o Excel las referencias seleccionadas.

Imprime las referencias seleccionadas en la impresora configurada por defecto.

Cierra las hojas de costos seleccionadas, cambiando el estado de las mismas a "Cerrada".

Permite visualizar la hoja de costo de manera individual.





## Seguimiento Desfile

La pantalla principal hoja costo PNP cumple esta dividida en dos secciones, la primera permite consultar las hojas costos de no producido individualmente, y la segunda permite realizar consultar masivas.

Seguimiento Referencias Desfile

Mostrar 10 registros

Buscar: 

+ Adicionar

Referencia	Descripción	Precio Mínimo	Precio Maximo	Precio Aprobado	Costo	Observaciones	Margen Bruto	Cantidades	

Mostrando 1 a 1 de 1 registros

Anterior 1 Siguiente

Exportar



## Parámetros PN y PNP

La pantalla principal de parámetros producido, muestra una serie de filtros dependientes para consultar, en la parte inferior se visualizan los campos actuales que pueden ser modificados.

Dashboard / Producido

Factor

Seleccione

▼

Marca

▼

Coleccion

▼

Linea

▼

SubLinea

▼

Consultar

Limpiar

Tope gastos por prenda

Admin y financieros

Mercadeo

Ventas x canal linea

Tarifa gastos administrativos y ventas

Administrativos

Financiero

Mercadeo

Almacen linea %

Factores de Rentabilidad

Factor rentabilidad minimo

Factor rentabilidad maximo

Otros

Divisor cociente 1

Divisor cociente 2

Divisor residuo

Tope indicador decimales

Valor minimo precios

Valor maximo precios

Premium price

Generales

IVA

Participación en las ventas

Administrativos

Financieros

Mercadeo

Piramide precios

Enter price

Medium price

Premium price

Cargar

Actualizar

Factor	Marca	Coleccion	Linea	SubLinea	
Factor Estimado	ELA	COL 18-01	VESTIDO	LARGO	<button>Consultar</button> <button>Limpiar</button>

Topes gastos por prenda

Admin y financieros

2400

Mercadeo

637

Ventas x canal linea

20644

Generales

IVA

1,19

Participación en las ventas

Administrativos

0,8

Financieros

0,8

Mercadeo

0,8

Piramide precios

Enter price

20,00

Medium price

0,00

Premium price

0,00

Tarifa gastos administrativos y ventas

Administrativos

0,106

Financiero

0,043

Mercadeo

0,2

Almacen linea %

0,91

Factores de Rentabilidad

Factor rentabilidad minimo

2,22

Factor rentabilidad maximo

2,77

Otros

Divisor cociente 1

10000

Divisor cociente 2

10

Divisor residuo

10

Tope indicador decimales

4,9

Valor minimo precios

4

Valor maximo precios

9

Premium price

900

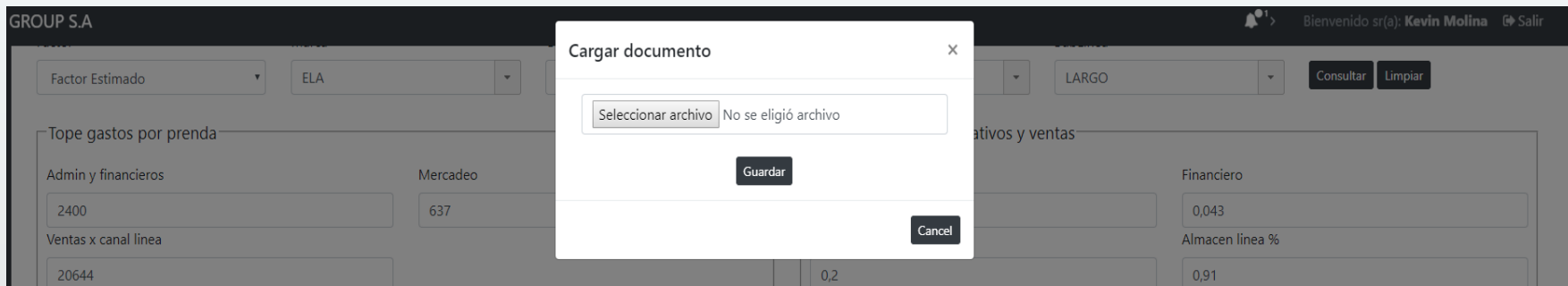
Cargar

Actualizar

Una vez se consulta la información ingresando los filtros obligatorios, se habilitan los campos y trae la información previamente registrada.

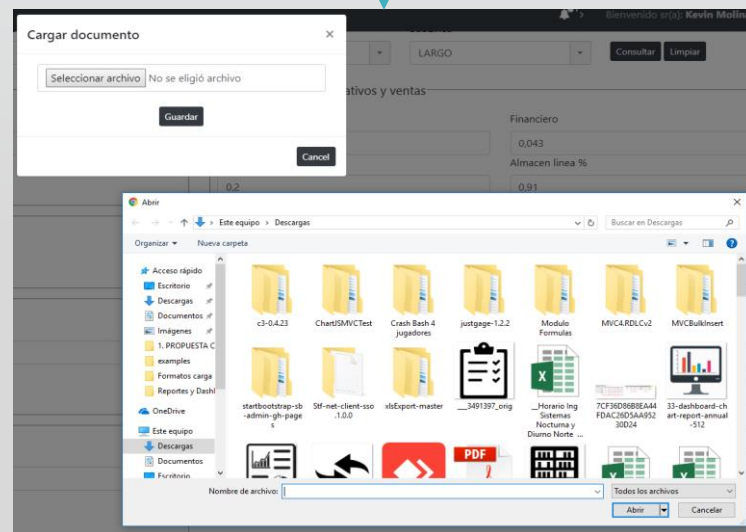
Cargar

Abre la ventana emergente que permite cargar el archivo plano, esto con el fin de hacer cargues de información masivos.



Seleccionar archivo No se eligió archivo

Permite abrir el explorador de archivos para seleccionar el documento a cargar.



Guardar

Realiza la lectura del archivo Excel y realiza la inserción o actualización de la información consolidada en el documento.

La pantalla principal de parámetros no producido, muestra una serie de filtros dependientes para consultar, en la parte inferior se visualizan los campos actuales que pueden ser modificados.

[Dashboard](#) / No Producido

Factor

Seleccione

Marca

Colección

Linea

SubLinea

Consultar

Limpiar

Gastos Importación

Pin Seguridad

Gatos Flete

Seguro Internacional

Otros Gastos

Gastos Origen

Arancel

Gastos Destino

Adecuación del producto

Adecuación del producto

Arreglo del producto

Sensorización

Reconstrucción del producto

Piramide Precios

Enter Price

Premium Price

Medium Price

Margen por utilidad

Factor mínimo

Factor máximo

Gastos

Gastos Estimados %

Gastos Reales

Generales

Iva

TRM

Otros

Divisor Cociente

Divisor Cociente

Valor Verdadero

Valor Falso

Tope Mínimo

Valor Redondeo

Tope Máximo

Divisor Residuo

Cargar

Actualizar

Dashboard / No Producido

Factor

Factor Real

Marca

STUDIO F

Colección

COL 18-02

Linea

BLUSA

SubLinea

SHORT

Consultar

Limpiar

Gastos Importación

Pin Seguridad

0

Gastos Origen

0

Gatos Flete

0

Arancel

0

Seguro Internacional

0

Gastos Destino

1

Otros Gastos

0

Adecuación del producto

Adecuación del producto

800,00

Sensorizacion

30,00

Arreglo del producto

800,00

Reconstrucción del producto

0,00

Piramide Precios

Enter Price

0,00

Medium Price

0,00

Premium Price

0,00

Margen por utilidad

Factor mínimo

2

Factor máximo

2,5

Generales

Iva

1,19

TRM

0

Gastos

Gastos Estimados %

0

Gastos Reales

0,00

Otros

Divisor Cociente

10000

Divisor Cociente

1000

Valor Verdadero

4

Valor Falso

9

Tope Mínimo

4,9

Tope Maximo

4,9

Valor Redondeo

900

Divisor Residuo

10

Cargar

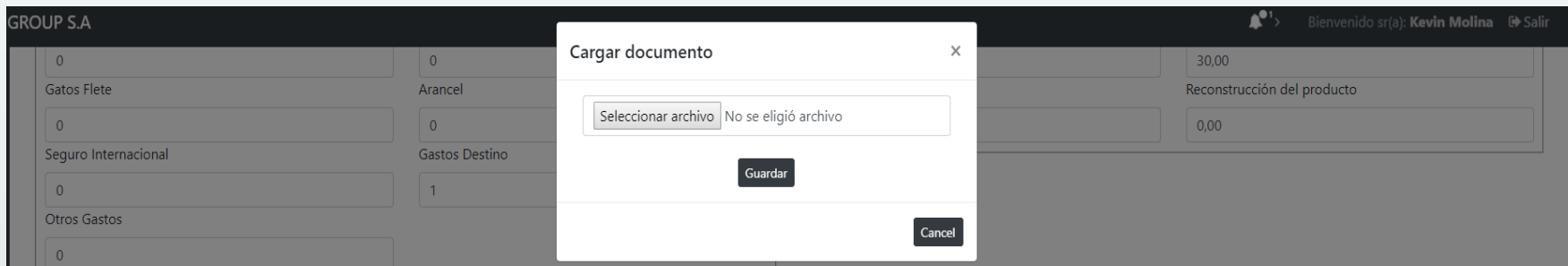
Actualizar

Una vez se consulta la información ingresando los filtros obligatorios, se habilitan los campos y trae la información previamente registrada.



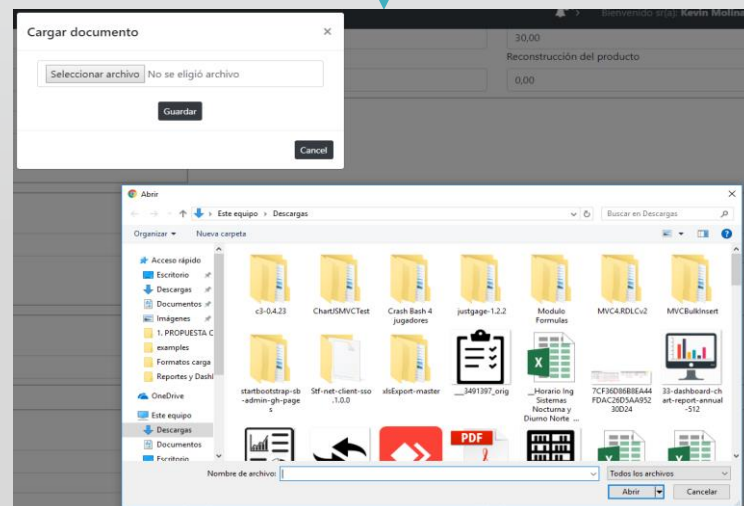
Cargar

Abre la ventana emergente que permite cargar el archivo plano, esto con el fin de hacer cargues de información masivos.




Seleccionar archivo No se eligió archivo

Permite abrir el explorador de archivos para seleccionar el documento a cargar.



Guardar



Realiza la lectura del archivo Excel y realiza la inserción o actualización de la información consolidada en el documento.











**Cargues**

La pantalla principal de parámetros no producido, muestra una serie de filtros dependientes para consultar, en la parte inferior se visualizan los campos actuales que pueden ser modificados.

STF GROUP S.A

 Bienvenido sr(a): **Kevin Molina**  Salir



Cargue Hoja de Costos

Cargue Telas

Cargue Telas

Cargue Procesos

Cargue Insumos

Cargue Marquillas

Seleccione

Choose a file...

Limpiar

Buscar:

Referencia	Descripción	Linea Error
No data available in table		

Mostrando 0 a 0 de 0 registros

Anterior

Siguiente

Cargue Telas  
Cargue Telas  
Cargue Procesos  
Cargue Insumos  
Cargue Marquillas

Los tipos de cargues soportados por el sistema son:

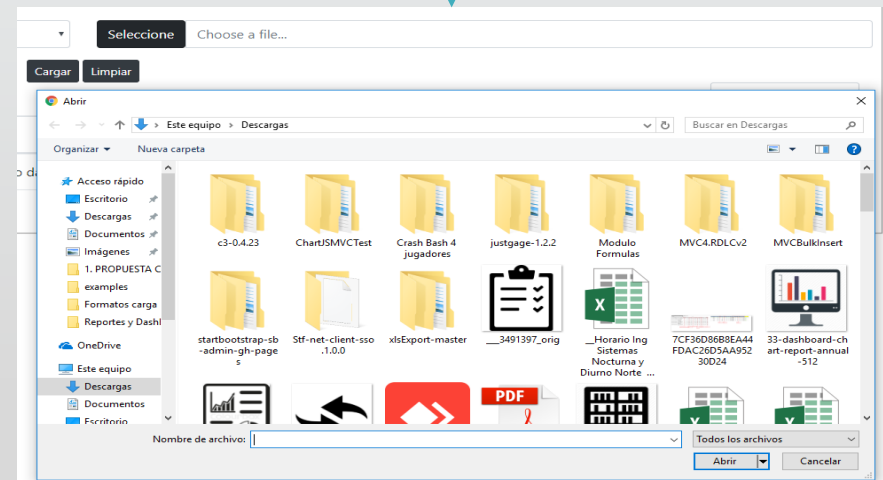
1. Cargue Telas
2. Cargue Procesos
3. Cargue Insumos
4. Cargue Marquillas

Seleccione Choose a file...

Permite abrir el explorador de archivos para seleccionar el documento a cargar.

Cargar

Realiza la lectura del archivo Excel y realiza la inserción o actualización de la información consolidada en el documento.



Referencia	1↓	Descripción	1↓	Línea Error	1↓
No data available in table					

Mostrando 0 a 0 de 0 registros

Anterior Siguiente

En la tabla se pueden visualizar los errores que se presentaron al momento de crear los registros cargados al sistema, cabe resaltar que para realizar cada uno de los cargues se debe usar el formato presentado a continuación:

REFERENCIA	CONSUMO TELAS, INSUMOS, MARQUILLAS					PROCESOS	
	NOMBRE	COLOR	CTSXMT	CON	TOTAL	DETALLE	COSTO
E140187	Prueba 1		1	2	3	6	

Este apartado del formato se utiliza para los cargues de Telas, Insumos y Marquillas.

Este apartado se utiliza para el cargue de procesos.

La referencia a la cual se le cargara los apartados mencionados.

**Nota:** El sistema tomara los campos correspondientes basado en la selección realizada en el campo "Tipo Cargue".



**11**

## **Formulación Dinámica PN y PNP.**

La pantalla inicial de formulación dinámica permite visualizar las formulas definidas en el sistema, estas formulas aplican para cada uno de los campos de la hoja de costos PN.

Dashboard / Formulas

Formulas

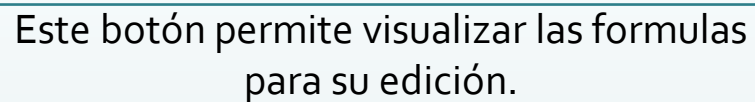
Mostrar 10 registros

Buscar:

Codigo	Nombre	Fec. Creacion	Fec. Actualizacion	Acc.
1	Fórmula Ejemplo	20/05/2018 12:00:00 a.m.	17/07/2018 12:00:00 a.m.	
5	Administrativo Real	20/06/2018 12:00:00 a.m.	9/07/2018 12:00:00 a.m.	
7	Administrativo Estimado	20/06/2018 12:00:00 a.m.	9/07/2018 12:00:00 a.m.	
8	Financiero Real	20/06/2018 12:00:00 a.m.	9/07/2018 12:00:00 a.m.	
9	Financiero Estimado	20/06/2018 12:00:00 a.m.	9/07/2018 12:00:00 a.m.	
11	Mercadeo Real	20/06/2018 12:00:00 a.m.	9/07/2018 12:00:00 a.m.	
12	Mercado Estimado	20/06/2018 12:00:00 a.m.	9/07/2018 12:00:00 a.m.	
13	Ventas Canal Real	20/06/2018 12:00:00 a.m.	10/07/2018 12:00:00 a.m.	
14	Ventas Canal Estimado	20/06/2018 12:00:00 a.m.	10/07/2018 12:00:00 a.m.	
15	Total Gasto Real	20/06/2018 12:00:00 a.m.	10/07/2018 12:00:00 a.m.	

Mostrando 1 a 10 de 31 registros

Anterior1234Siguiente





+ - \* / ( ) > < = SI ENTONCES SINO FIN SI COCIENTE ;  
FIN COCIENTE RESIDUO : FIN RESIDUO CONCATENAR FIN CONCATENAR

El apartado de operaciones contiene una serie de funciones con las cuales se pueden crear diversas operaciones simulando un documento de Excel.

+ - \* / ( ) > < =

Operaciones matemáticas básicas del sistema.

SI ENTONCES SINO FIN SI

La función "SI" debe tener una estructura definida, es decir se debe abrir y cerrar.

COCIENTE ; FIN COCIENTE

La función "COCIENTE" debe tener una estructura definida, es decir se debe abrir y cerrar. Adicional debe tener un valor denominador el cual es el siguiente del símbolo ";".

SI ApPrecMaxIvaEstD > ApPrecMinIvaRealD ENTONCES HcTotalTelasD SINO HcTotalProcesosD FIN SI

COCIENTE HcTotalTelasD ; HcTotalProcesosD FIN COCIENTE

RESIDUO : FIN RESIDUO

La función "COCIENTE" debe tener una estructura definida, es decir se debe abrir y cerrar. Adicional debe tener un valor denominador el cual es el siguiente del símbolo ",".

RESIDUO HcTotalTelasD : HcTotalProcesosD FIN RESIDUO

CONCATENAR FIN CONCATENAR

La función "CONCATENAR" debe tener una estructura definida, es decir se debe abrir y cerrar.

CONCATENAR HcTotalTelasD \* HcTotalTelasD FIN CONCATENAR CONCATENAR HcTotalTelasD FIN CONCATENAR