

FATURA

ANO

MÊS

GRUPO DE ORIGEM

ORIGEM DA VENDA

TRANSPORTADORA

All

All

All

All

All

All



R\$ 237,436.86

Total Frete Vendido



R\$ 262,595.27

Total Frete Pago



7437

Total Postagens

R

V

%

UD

Centro-Oeste	Ganho de	93.20%	↑
Sudeste	Ganho de	5.76%	↑
Sul	Perda de	21.54%	↓
Norte	Perda de	42.57%	↓
Nordeste	Perda de	45.05%	↓

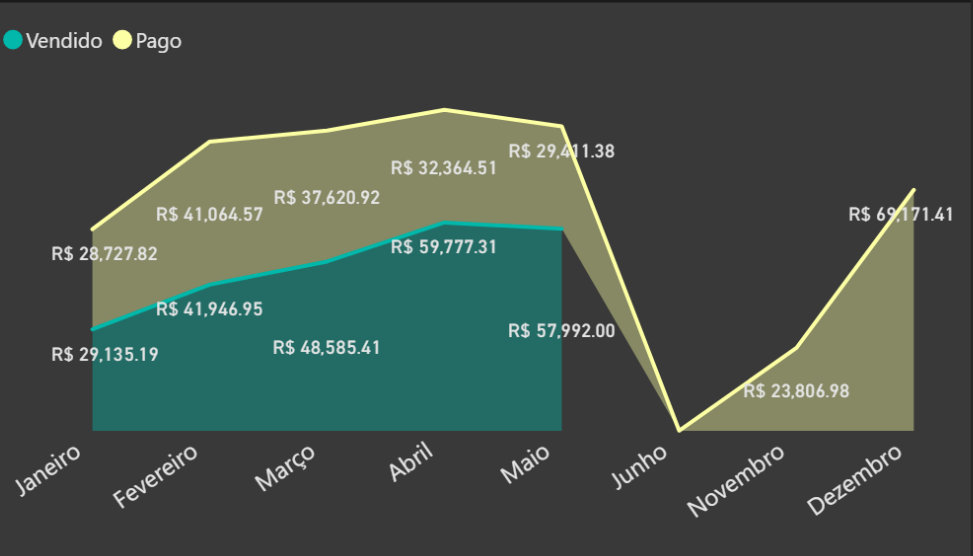
Limpar Filtros

Detalhamento do Frete


TOTAL FRETE PAGO x FRETE VENDIDO



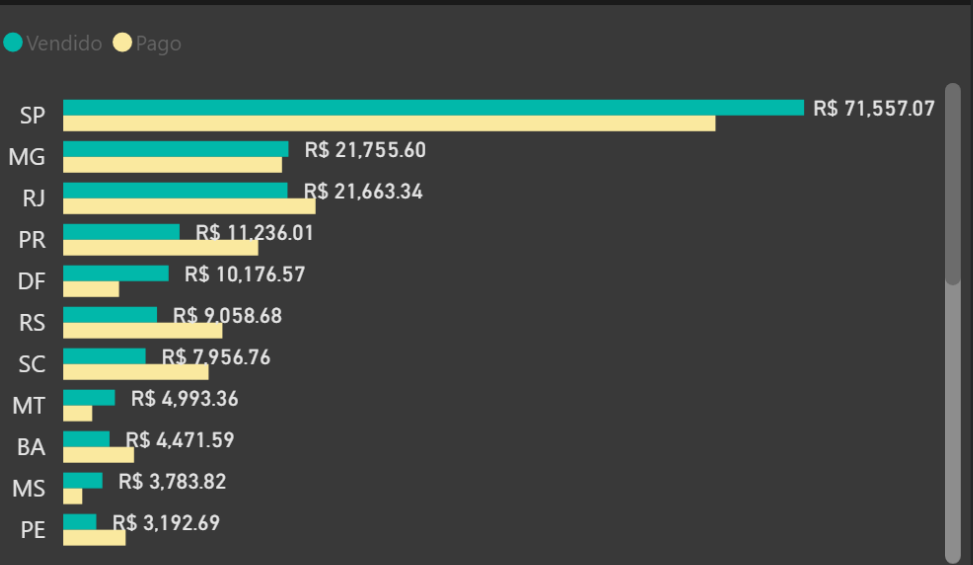
TOTAL FRETE PAGO x FRETE VENDIDO POR PERÍODO



TOTAL FRETE PAGO x FRETE VENDIDO POR REGIÃO



TOTAL FRETE PAGO x FRETE VENDIDO POR UF



COMPARAÇÃO REALIZADA POR REGIÃO

REGIÃO	R\$ FRETE PAGO	R\$ FRETE VENDIDO	% DIFERENÇA	R\$ DIFERENÇA
Centro-Oeste	R\$ 5,346.24	R\$ 10,329.07	93.20%	-R\$ 4,982.83
Nordeste	R\$ 28,695.59	R\$ 15,767.53	45.05%	R\$ 12,928.06
Norte	R\$ 25,740.19	R\$ 14,782.67	42.57%	R\$ 10,957.52
Sudeste	R\$ 109,827.00	R\$ 116,155.56	5.76%	-R\$ 6,328.56
Sul	R\$ 35,059.82	R\$ 27,506.59	21.54%	R\$ 7,553.23
Total	R\$ 262,595.27	R\$ 237,436.86	9.58%	R\$ 25,158.41

COMPARAÇÃO REALIZADA POR UF

UF	R\$ FRETE PAGO	R\$ FRETE VENDIDO	% DIFERENÇA	R\$ DIFERENÇA
SP	R\$ 63,000.33	R\$ 71,557.07	13.58%	-R\$ 8,556.74
MG	R\$ 21,129.09	R\$ 21,755.60	2.97%	-R\$ 626.51
RJ	R\$ 24,367.92	R\$ 21,663.34	11.10%	R\$ 2,704.58
PR	R\$ 18,829.80	R\$ 11,236.01	40.33%	R\$ 7,593.79
DF	R\$ 5,391.34	R\$ 10,176.57	88.76%	-R\$ 4,785.23
RS	R\$ 15,375.14	R\$ 9,058.68	41.08%	R\$ 6,316.46
SC	R\$ 14,040.96	R\$ 7,956.76	43.33%	R\$ 6,084.20
MT	R\$ 2,798.12	R\$ 4,993.36	78.45%	-R\$ 2,195.24
BA	R\$ 6,838.18	R\$ 4,471.59	34.61%	R\$ 2,366.59
MS	R\$ 1,840.57	R\$ 3,783.82	105.58%	-R\$ 1,943.25
PE	R\$ 6,029.60	R\$ 3,192.69	47.05%	R\$ 2,836.91
PA	R\$ 3,976.64	R\$ 2,219.05	44.20%	R\$ 1,757.59
CE	R\$ 4,197.66	R\$ 2,079.30	50.47%	R\$ 2,118.36
GO	R\$ 707.55	R\$ 1,551.89	119.33%	-R\$ 844.34
RN	R\$ 2,765.58	R\$ 1,428.93	48.33%	R\$ 1,336.65
MA	R\$ 2,221.02	R\$ 1,228.58	43.55%	R\$ 992.44
Total	R\$ 262,595.27	R\$ 237,436.86	9.58%	R\$ 25,158.41

DETALHAMENTO DAS TRANSAÇÕES DE FRETE

COD. DE LANÇAMENTO	DATA POSTAGEM	FATURA	CODIGO RASTREIO	TRANSPORTADORA	Nº PEDIDO DE VENDA	GRUPO DE ORIGEM	ORIGEM
0	21/11/2019	1720250	OD290973498BR	Sedex Reverso Espelho 04162			
1	25/11/2019	1720250	OD103394225BR	Sedex Reverso Espelho 04162			
2	25/11/2019	1720250	OD685407346BR	Sedex Reverso Espelho 04162			
3	16/12/2019	1720250	OD637369767BR	Sedex Reverso Espelho 04162			
4	17/12/2019	1720250	OD750384832BR	Sedex Reverso Espelho 04162			
5	19/12/2019	1720250	OD423774455BR	Sedex Reverso Espelho 04162			
6	21/11/2019	1720250	PM448185755BR	Pac Reverso Espelho 04669			
7	21/11/2019	1720250	OD071975195BR	Sedex Reverso Espelho 04162			
8	21/11/2019	1720250	OI192738702BR	Sedex Contrato Agencia			
9	21/11/2019	1720250	OI192738716BR	Sedex Contrato Agencia			
10	21/11/2019	1720250	OI192738720BR	Sedex Contrato Agencia			
11	21/11/2019	1720250	OI192738733BR	Sedex Contrato Agencia			
12	21/11/2019	1720250	OI192738747BR	Sedex Contrato Agencia			
Total							

TOTAL DE FRETE E PERCENTUAL EQUIVALENTE A CADA GRUPO DE ORIGEM

GRUPO	TOTAL VENDIDO	% VENDIDO	TOTAL PAGO
			R\$ 100,642.61
B2W	R\$ 769.64	0.32%	R\$ 1,397.32
Bonificacao	R\$ 90.00	0.04%	R\$ 94.28
Camp	R\$ 209,114.11	88.07%	R\$ 143,355.59
Carrefour	R\$ 2,978.00	1.25%	R\$ 2,898.80
Extravio	R\$ 34.01	0.01%	R\$ 52.61
Mercadolivre	R\$ 57.90	0.02%	R\$ 287.46
Total	R\$ 237,436.86	100.00%	R\$ 262,595.27

TOTAL DE FRETE E PERCENTUAL EQUIVALENTE A CADA CATEG. DE ORIGEM

ORIGEM	TOTAL VENDIDO	% VENDIDO	TOTAL PAGO
			R\$ 100,642.61
Americanasempresas	R\$ 189.64	0.08%	R\$ 390.77
Bonificacao	R\$ 90.00	0.04%	R\$ 94.28
Carrefour	R\$ 2,978.00	1.25%	R\$ 2,898.80
Casasbahia	R\$ 14,487.95	6.10%	R\$ 7,801.73
Extra	R\$ 3,552.59	1.50%	R\$ 2,047.97
Extravio	R\$ 34.01	0.01%	R\$ 52.61
Total	R\$ 237,436.86	100.00%	R\$ 262,595.27