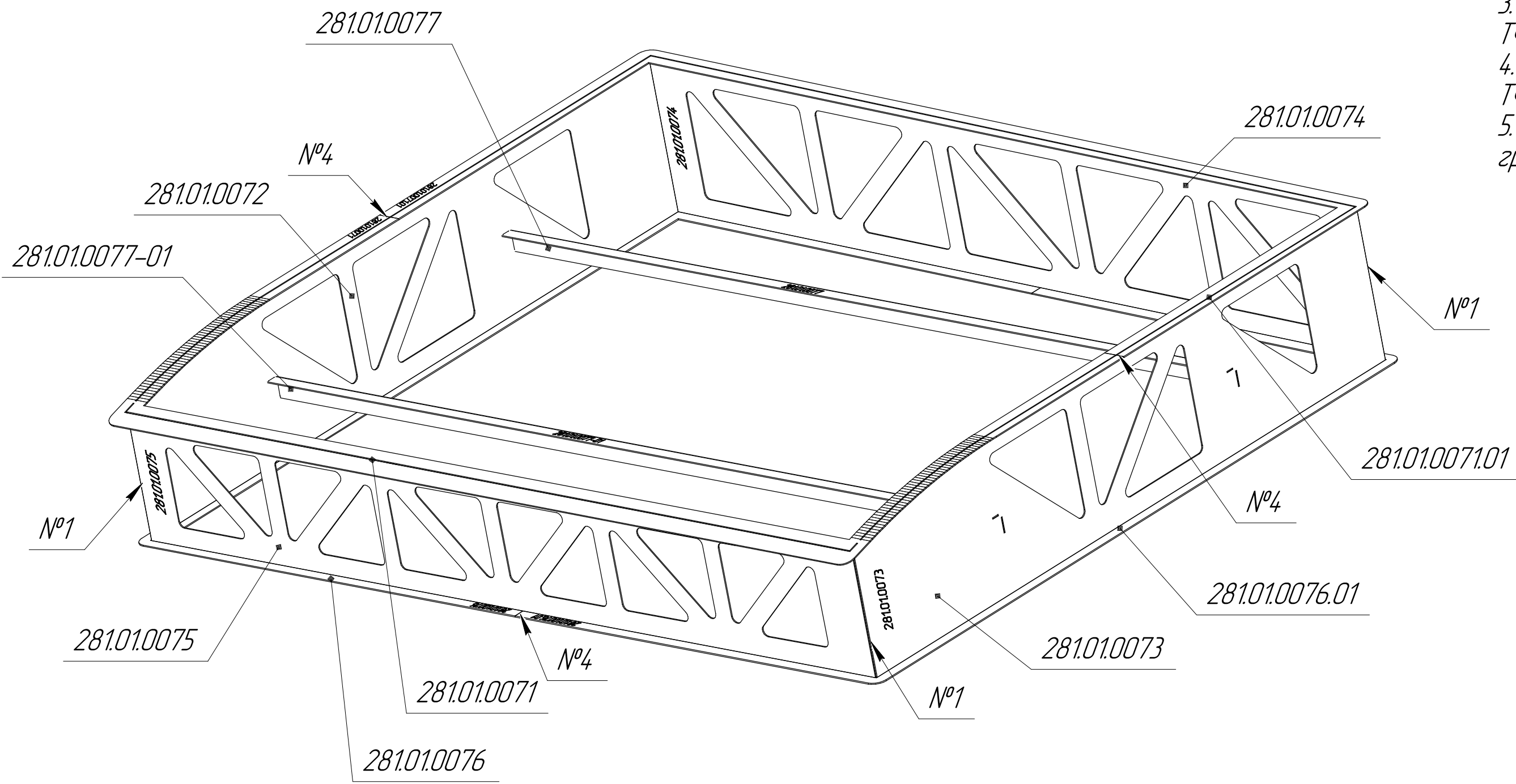


93 020010182295104711dfl

ТФРП.401.362281.01.0070



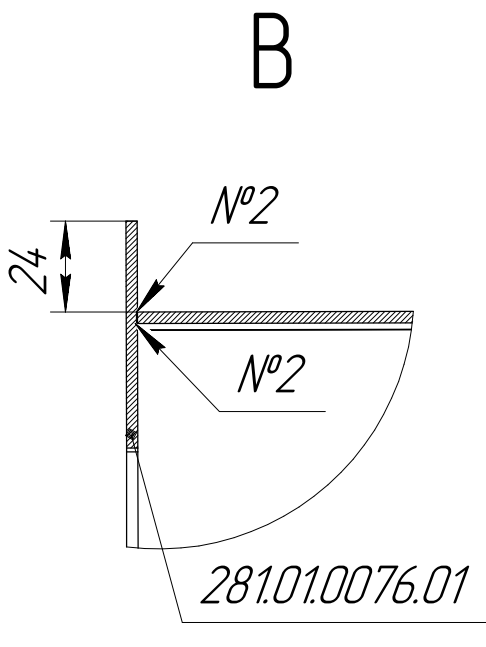
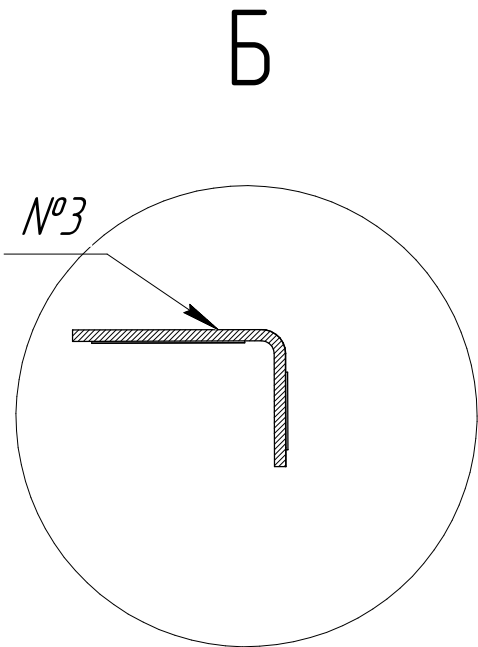
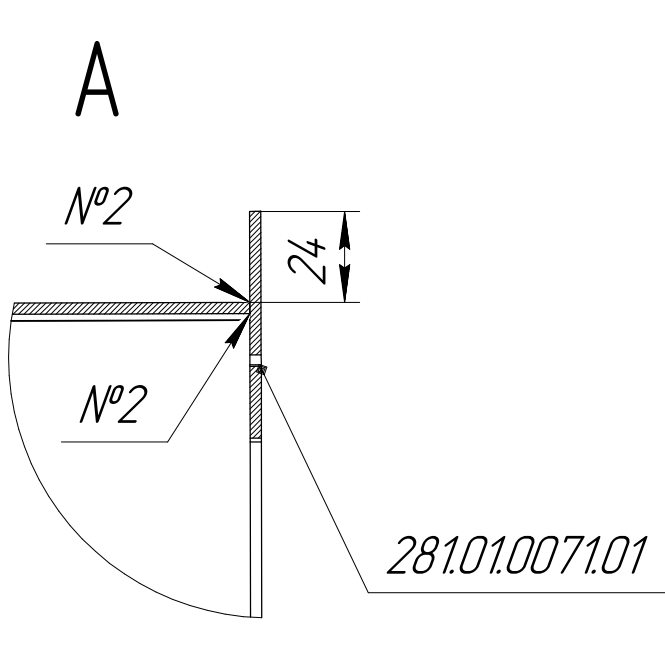
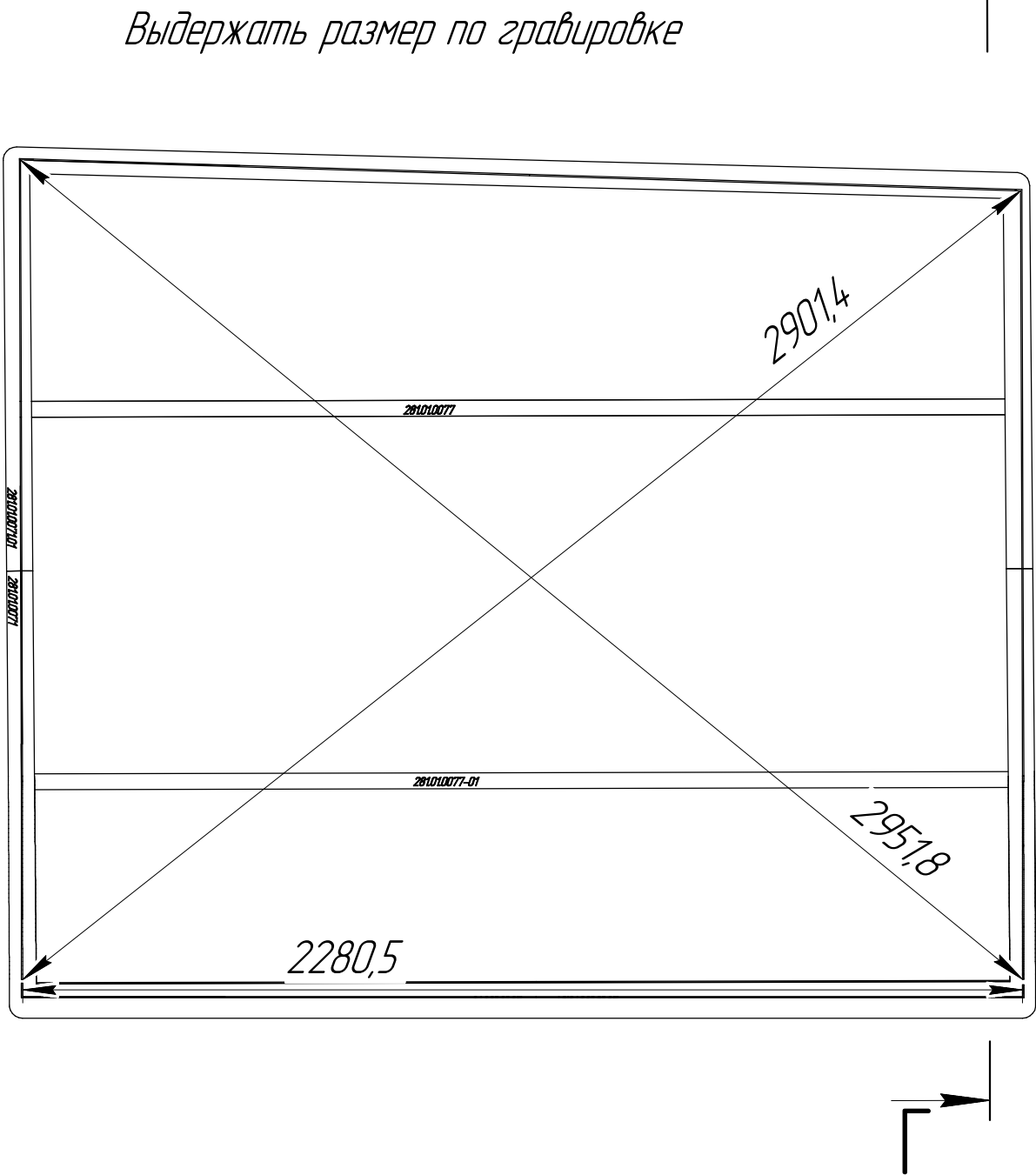
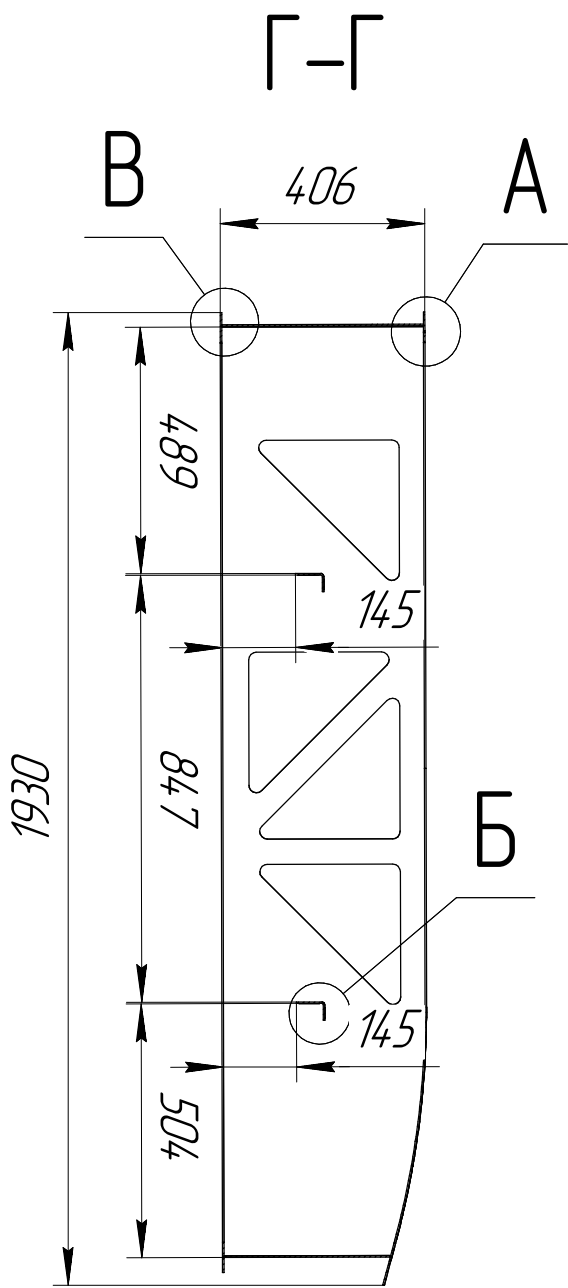
Выполнить сборку в следующем порядке:
1. Варить ТФРП.401.362281.01.0071 к ТФРП.401.362281.01.0071.01 и ТФРП.401.362281.01.0076 к ТФРП.401.362281.01.0076.01 стыковым швом С7
2. Варить ТФРП.401.362281.01.0077 и ТФРП.401.362281.01.0077-01 к ТФРП.401.362281.01.0072 внутри швом Т1, снаружи варить через пазы.
3. Приварить ТФРП.401.362281.01.0073, ТФРП.401.362281.01.0074, ТФРП.401.362281.01.0065 угловым швом У4
4. Установить по гравировке на ТФРП.401.362281.01.0076 и ТФРП.401.362281.01.0076.01. Варить шахматным швом Т3
5. Приварить ТФРП.401.362281.01.0071 и ТФРП.401.362281.01.0071.01 гравировкой вверх шахматным швом Т3

Формат	Зона	Поз.	Обозначение	Наименование	Кол.	Приме- чение
			Переменные данные для исполнений:			
				ТФРП.401.362281.01.0070		
			Детали			
*)	1	ТФРП.401.362281.01.0071	Обечайка верхняя	1	*12хА4	
*)	2	ТФРП.401.362281.01.0071.01	Обечайка верхняя	1	*12хА4	
	3	ТФРП.401.362281.01.0072	Стенка 1	1		
	4	ТФРП.401.362281.01.0073	Стенка 2	1		
	5	ТФРП.401.362281.01.0074	Стенка 3	1		
	6	ТФРП.401.362281.01.0075	Стенка 4	1		
	7	ТФРП.401.362281.01.0076	Фланец	1		
	8	ТФРП.401.362281.01.0076.01	Фланец	1		
*)	9	ТФРП.401.362281.01.0077	Уголок	1	*13хА4	
*)	10	ТФРП.401.362281.01.0077-01	Уголок	1	*13хА4	
			ТФРП.401.362281.01.0070-1			
			Детали			
*)	1	ТФРП.401.362281.01.0071-01	Обечайка верхняя	1	*12хА4	
*)	2	ТФРП.401.362281.01.0071.01-01	Обечайка верхняя	1	*12хА4	
	3	ТФРП.401.362281.01.0072-01	Стенка 1	1		
	4	ТФРП.401.362281.01.0073-01	Стенка 2	1		
	5	ТФРП.401.362281.01.0074-01	Стенка 3	1		
	6	ТФРП.401.362281.01.0075-01	Стенка 4	1		
	7	ТФРП.401.362281.01.0076-01	Фланец	1		
	8	ТФРП.401.362281.01.0076.01-01	Фланец	1		
*)	9	ТФРП.401.362281.01.0077-02	Уголок	1	*13хА4	
*)	10	ТФРП.401.362281.01.0077-03	Уголок	1	*13хА4	
ТФРП.401.362281.01.0070 СБ						
Изм. Лист	№ докум.	Подп.	Дата	Оснастка стекла 7 Сборочный чертеж		
Разраб.	Ахметова					
Проб.						
Т.контр.						
Н.контр.						
Утв.						
				Лист	Масса	Масштаб
				1	81,36	1:10
				Лист	1	Листов 3
				Копировал		
				Формат А2		

Таблица сварных швов

				S	S1	b		e	e1	g	K	
						Номин.	Пред откл					
№1	У4			3	3	0	+1			1±0.5		ГОСТ 14 771-76
№2	Т3- K-50z100			3	3						4+3	ГОСТ 14 771-76
№3	Т1			3	3						4+3	ГОСТ 14 771-76
№4	С7			3	4						4+3	ГОСТ 14 771-76

Инв. № подл.	Подп. и дата	Взам. инв. №	Инв. № дубл.	Подп. и дата



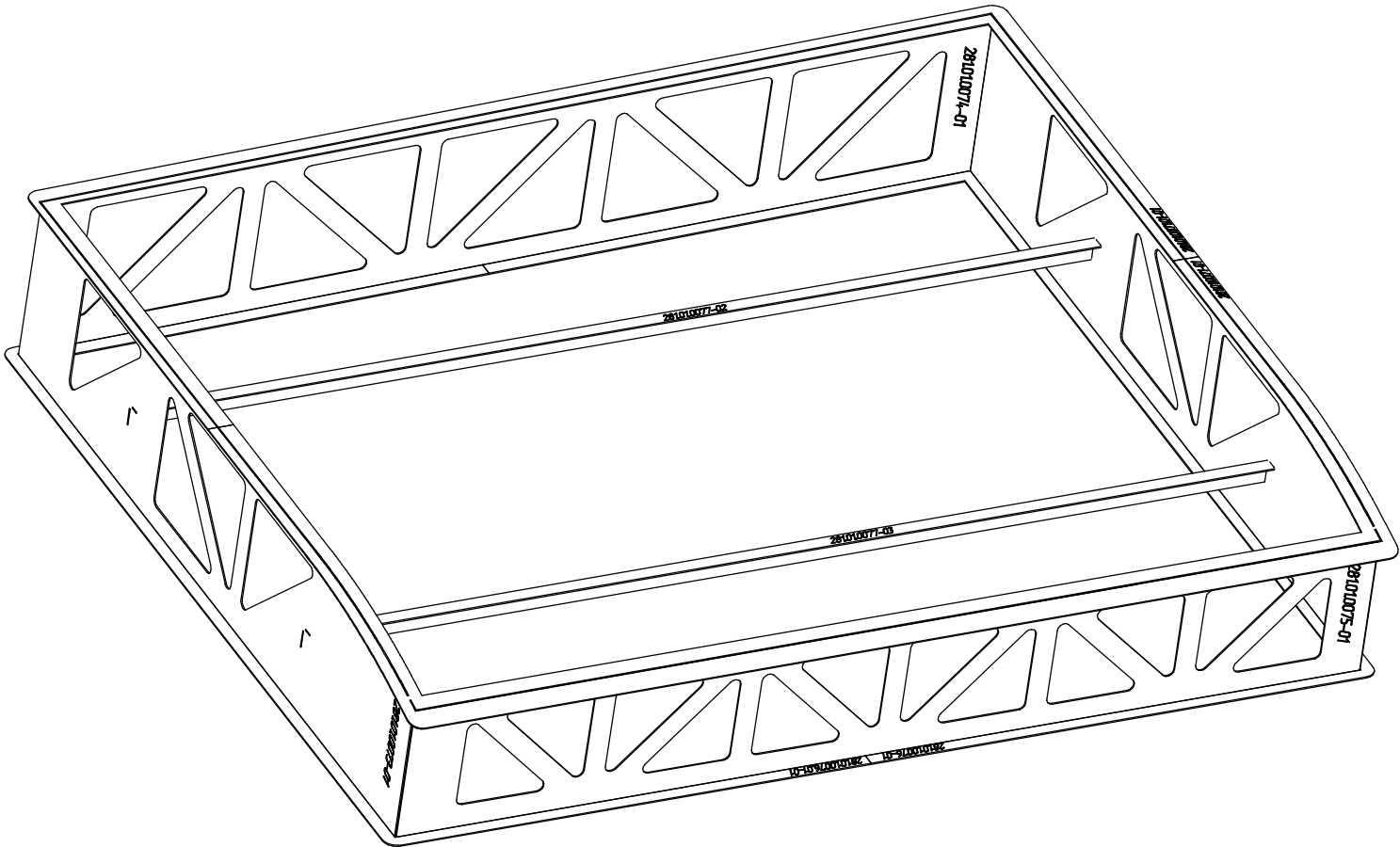
Изм.	Лист	№ докум.	Подп.	Дата

ТФРП.401.362281.01.0070 СБ

Копировал

Формат А3

ТФРП.401.362281.01.0070-01 – зеркальное отражение
Остальное – см. ТФРП.401.362281.01.0070



Инв. № подл.	Подп. и дата	Взам. инв. №	Инв. № дудл	Подп. и дата

Изм.	Лист	№ докум.	Подп.	Дата