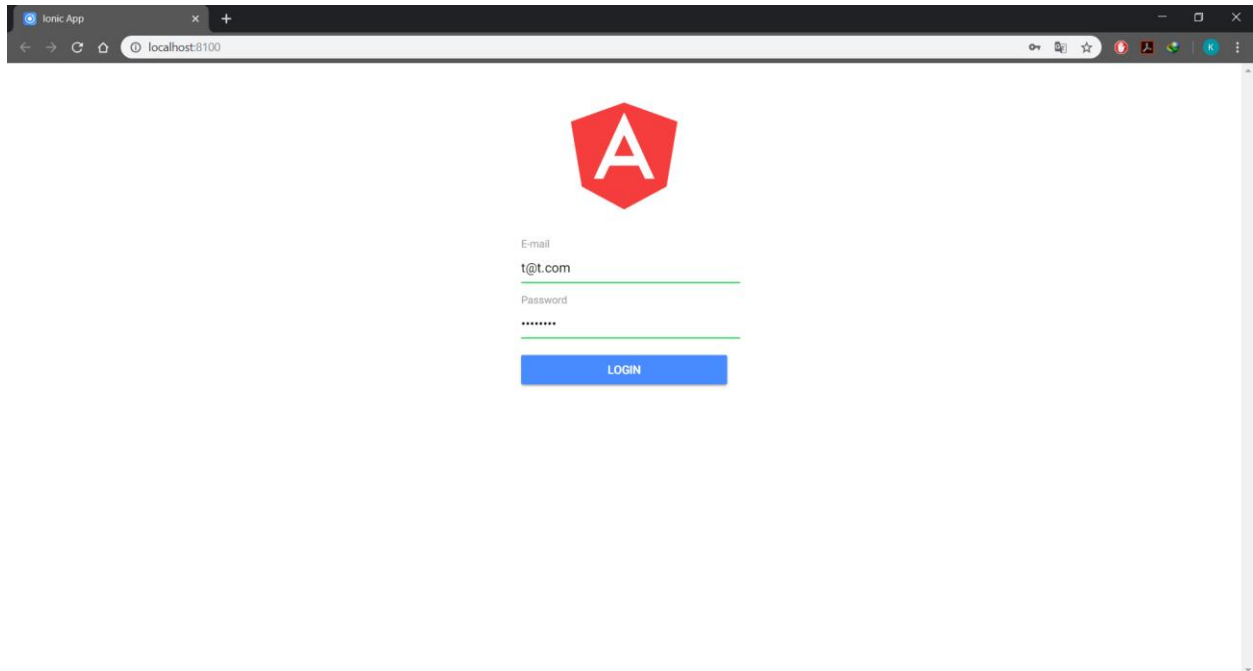
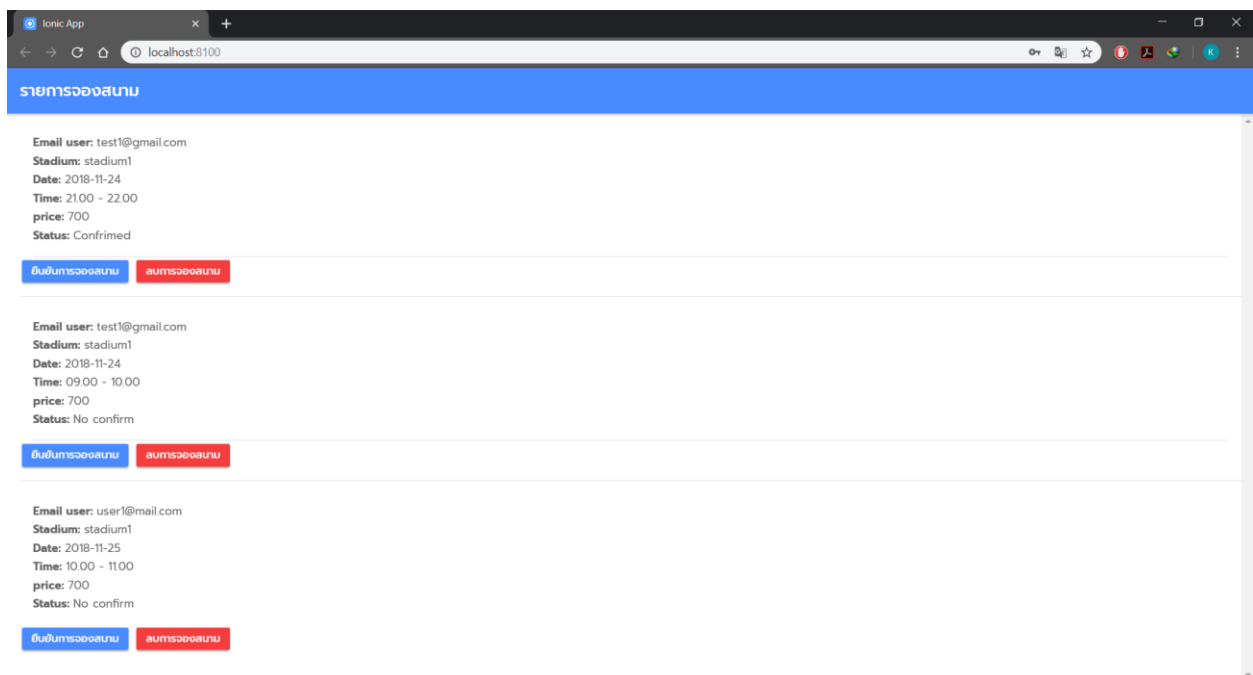


วิธีการใช้งาน Web Application จอสนามฟุตบอล สำหรับ Admin

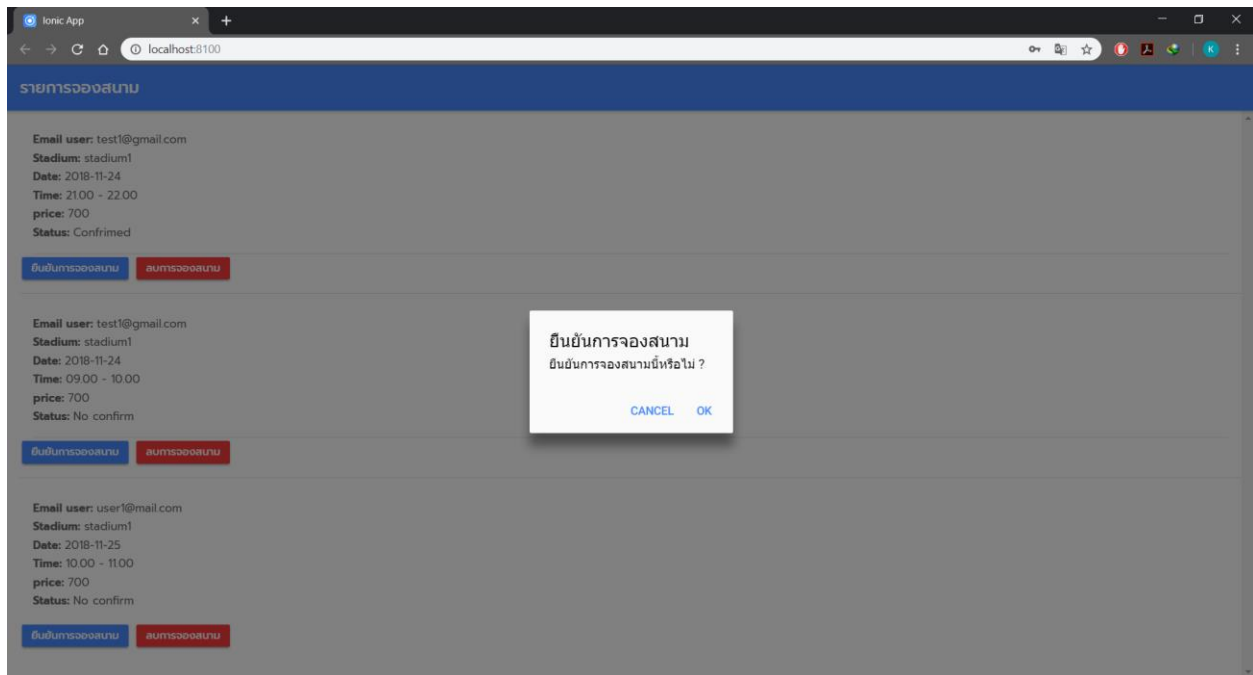
1. Login เข้าสู่ระบบ



2. เมื่อเข้าสู่ระบบจะพบหน้ารายการจองสนามทั้งหมดซึ่งจะบอกข้อมูลต่าง ๆ รวมไปถึง status ของการจองว่าได้รับการยืนยันแล้วหรือยัง ผู้ใช้สามารถยืนยันการจองสนาม หรือ ลบการจองสนามได้



3. เมื่อผู้ใช้กดปุ่ม “ยืนยันการจองสนาม” จะมี Alert ขึ้นมาเพื่อยืนยันอีกครั้ง



4. ถ้าผู้ใช้เลือก “OK” status การจองจะเปลี่ยนเป็น “Confirmed”

Email user: test1@gmail.com

Stadium: stadium1

Date: 2018-11-24

Time: 09.00 - 10.00

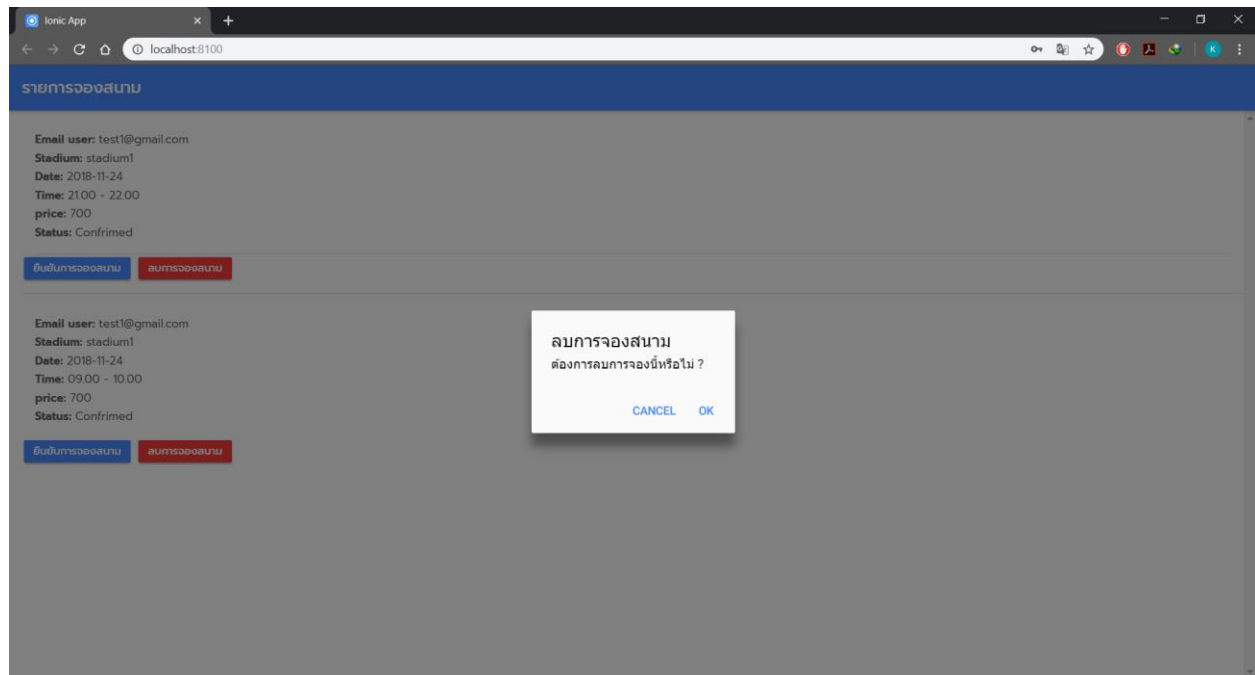
price: 700

Status: Confirmed

ยืนยันการจองสนาม

ลบการจองสนาม

5. เมื่อผู้ใช้กดปุ่ม “ลบการจองสนาม” จะมี Alert ขึ้นมาเพื่อยืนยันอีกครั้ง



6. ถ้าผู้ใช้เลือก “OK” ข้อมูลการจองสนามนั้นจะถูกลบไป

