

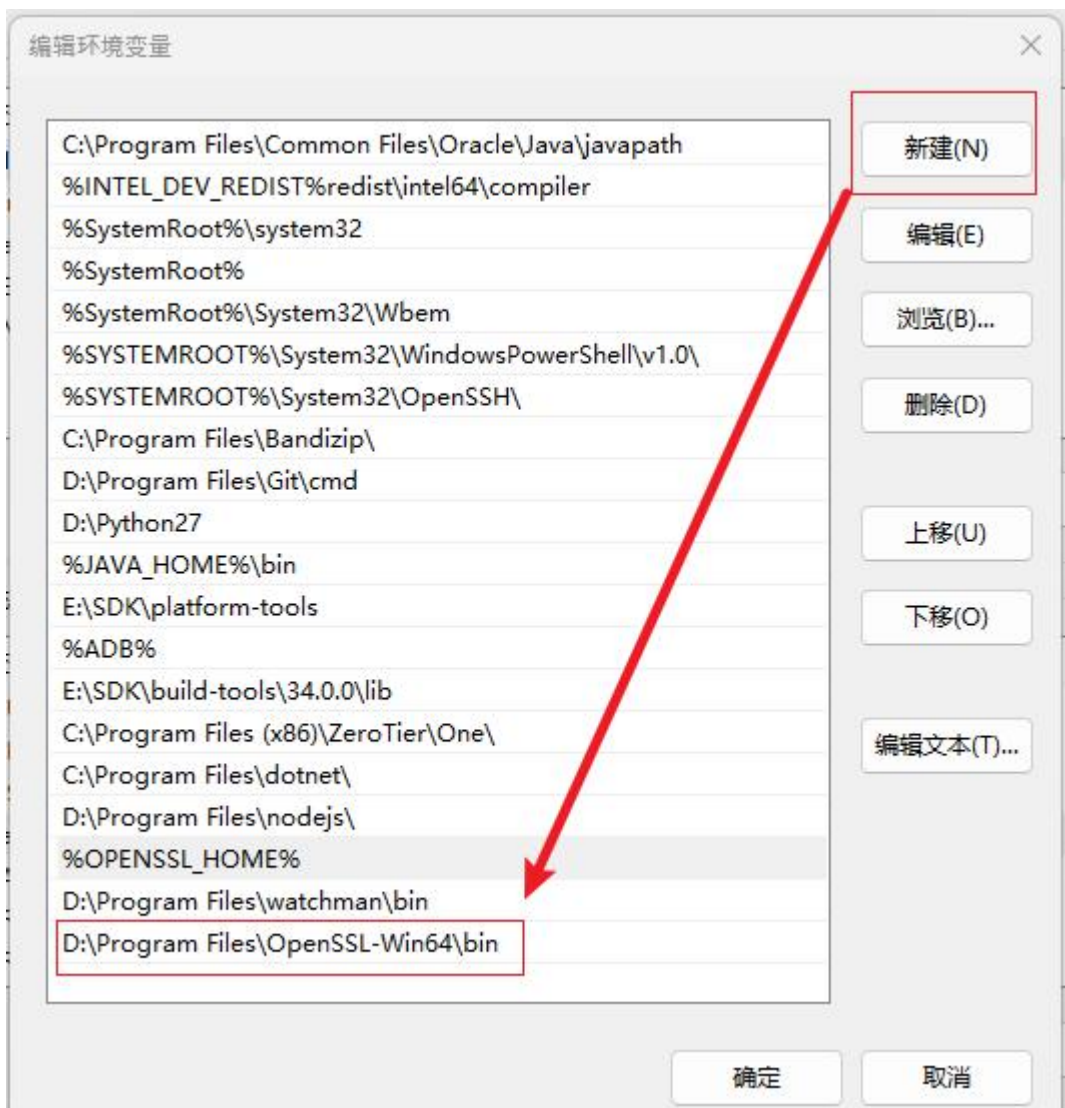
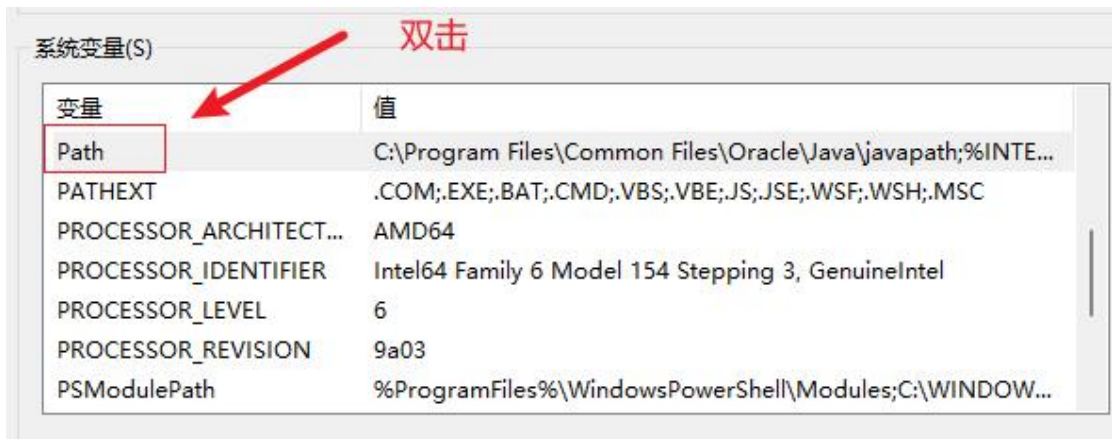
1. 安装 SSL 【Win64OpenSSL_Light-3_3_0.exe】
2. 配置环境



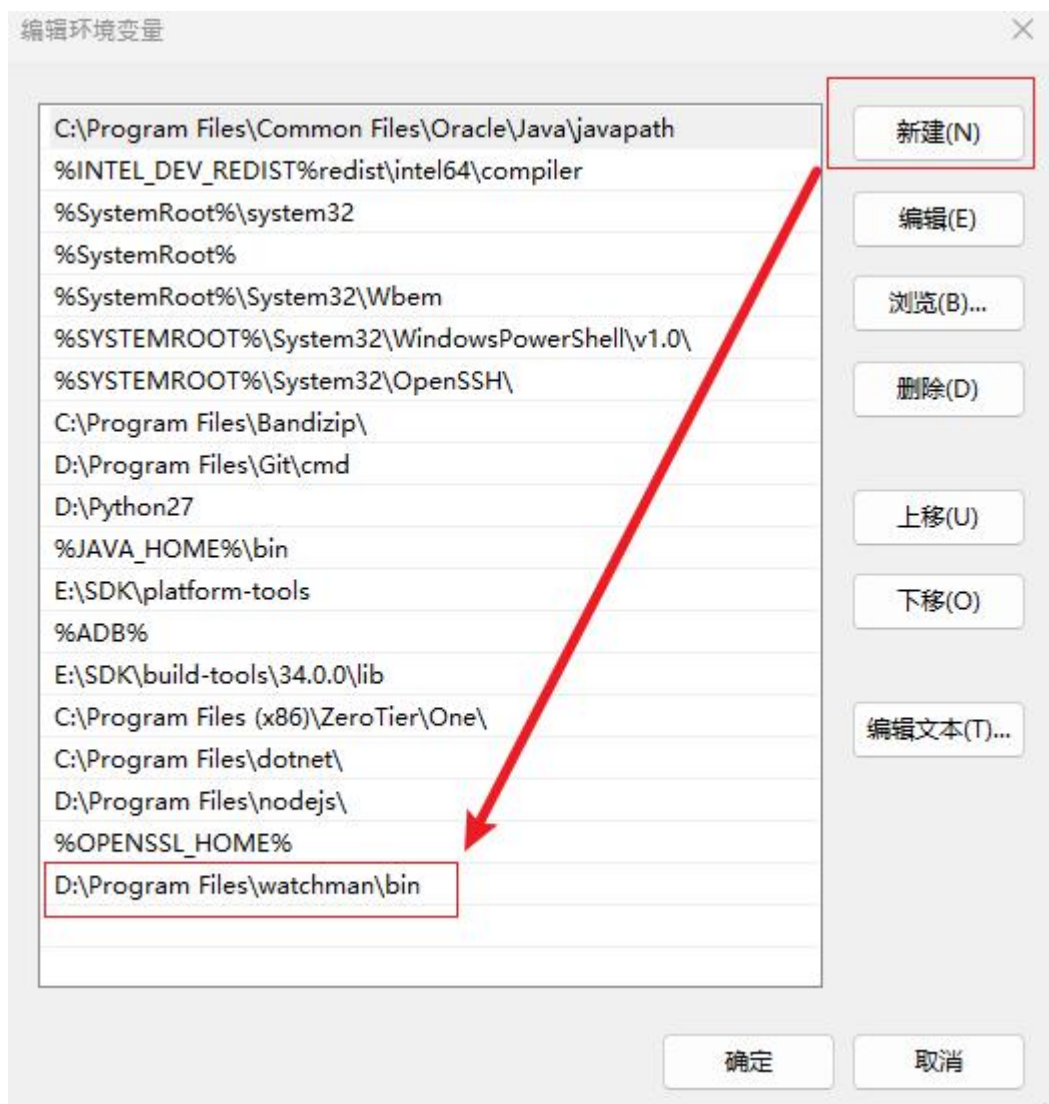
处理器	12th Gen Intel(R) Core(TM) i9-12900H 2.50 GHz
机带 RAM	16.0 GB (15.7 GB 可用)
设备 ID	70092C3C-5471-4ED5-ABED-33706C818CB2
产品 ID	00326-10000-00000-AA626
系统类型	64 位操作系统, 基于 x64 的处理器
笔和触控	为 10 触摸点提供笔和触控支持

相关链接 域或工作组 系统保护 高级系统设置





3. 解压 watchman-v2024.05.06.00-windows.zip
4. 配置环境，前面步骤参考第 2 步，最后一步复制解压后的目录+bin



5. 解压 flipper-0-239-0.zip，先连接上手机或者模拟器，打开开发者模式，允许 ADB 调试
6. 双击 flipper.exe

locales	2023/11/16 13:54	文件夹	
resources	2023/11/16 13:54	文件夹	
swiftshader	2023/11/16 13:54	文件夹	
chrome_100_percent.pak	2023/11/16 13:54	PAK 文件	146 KB
chrome_200_percent.pak	2023/11/16 13:54	PAK 文件	215 KB
d3dcompiler_47.dll	2023/11/16 13:54	应用程序扩展	4,419 KB
ffmpeg.dll	2023/11/16 13:54	应用程序扩展	2,651 KB
Flipper.exe	2023/11/16 13:54	应用程序	143,283 KB
icudtl.dat	2023/11/16 13:54	DAT 文件	10,044 KB
libEGL.dll	2023/11/16 13:54	应用程序扩展	437 KB
libGLESv2.dll	2023/11/16 13:54	应用程序扩展	6,876 KB
LICENSE.electron.txt	2023/11/16 13:54	TXT 文件	2 KB
LICENSES.chromium.html	2023/11/16 13:54	Chrome HTML D	5,428 KB

7.需要 APP 集成了 Flipper 才能调试哦，网址是：<https://github.com/facebook/flipper>