

1. РУКОВОДСТВО ПОЛЬЗОВАТЕЛЯ

Для запуска приложения необходимо вызвать файл PendulumProject.exe. После запуска появится рабочее меню приложения Рисунок 1-1).

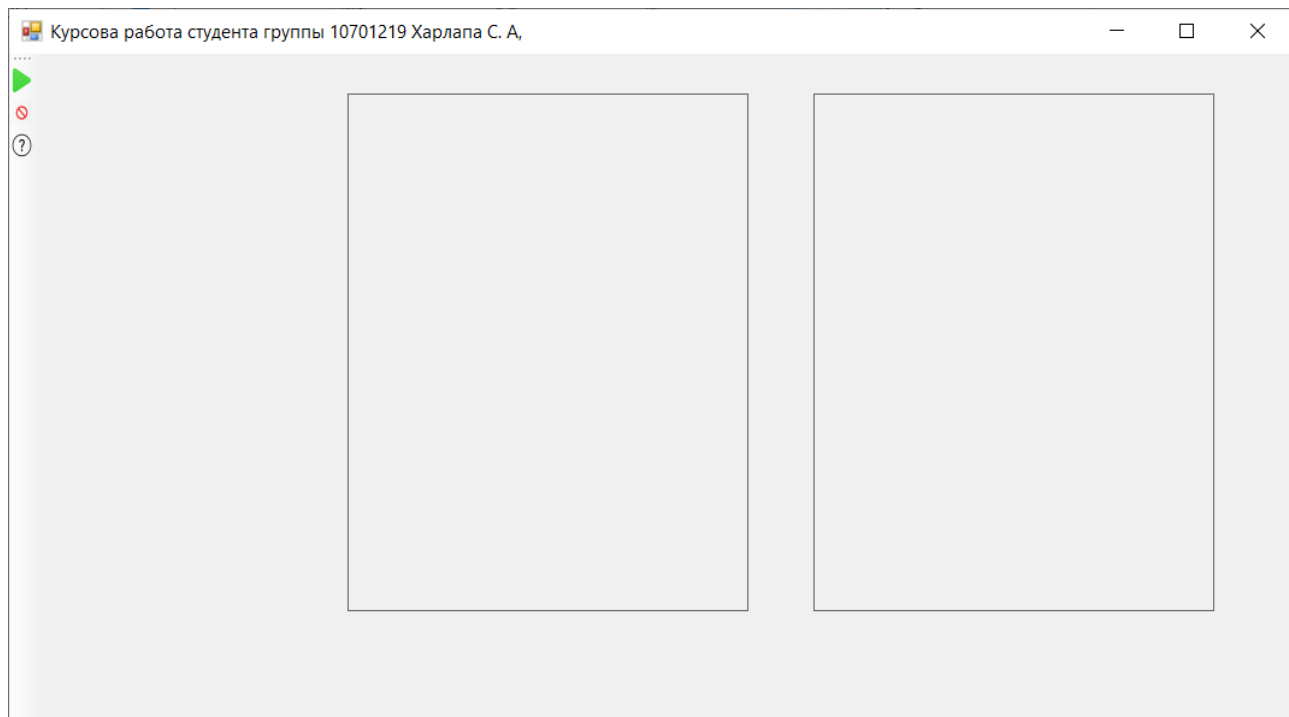


Рисунок 1-1 Главное окно программы

В левом углу мы можем видеть меню управления (**Error! Reference source not found.**).




Рисунок 1-2 Меню программы

Для запуска программы необходимо нажать на кнопку старта, из меню управления (Рисунок 1-3)




Рисунок 1-3 Кнопка старт

Для остановки компьютерного моделирования необходимо нажать на кнопку стоп (Рисунок 1-4)



Рисунок 1-4 Кнопка стоп

Для вызова руководства пользователя необходимо нажать на кнопку help (Рисунок 1-5)




Рисунок 1-5 Кнопка help

После нажатия на кнопку старт начинается моделирование (Рисунок 1-6)




Рисунок 1-6 Пример моделирования