

Questionnaire client n°2

Ce questionnaire a pour objectif de définir :

- la position du menu de navigation sur la page d'accueil
- le contenu du footer
- la palette de couleurs
- la police

Menu de navigation

Position

Sur le wireframe que vous avez choisi dans le questionnaire n°1 (voir figure I de l'annexe), le menu de navigation se situe en bas au niveau de la première section de la page d'accueil. Néanmoins, sur toutes les autres pages, elle se situe en haut. Durant le développement du site, nous avons remarqué que cette différence peut porter à confusion durant la navigation et nous vous proposons donc de le déplacer vers le haut.

Avant :

Après :

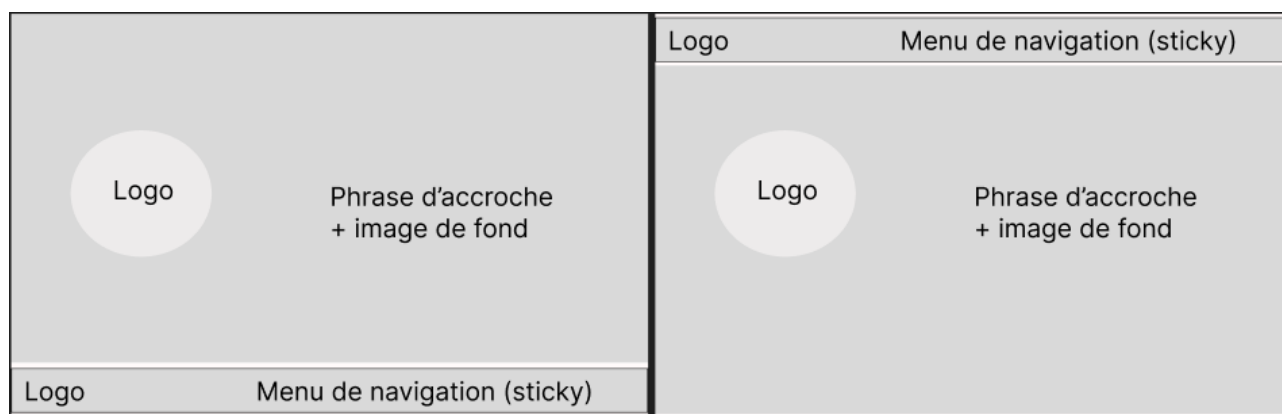


Figure 1: Proposition de changement de la position du menu de navigation

Validez-vous ce changement ?

☐ Oui ☐ Non

Commentaire :

Style

Ci-dessous un aperçu du menu de navigation dans lequel la page « Œuvres » est sélectionné :

[Accueil](#)[Histoire](#)[Studios](#)[Œuvres](#)[Résultats financiers](#)[Écologie](#)

Figure 2: Aperçu du menu de navigation

Commentaire :

Footer

Conformément au wireframe, les informations suivantes seront présentes dans le footer :

- les adresses et numéros de téléphone de vos studios de Paris et Montréal
- les liens vers vos réseaux sociaux

Aussi, nous vous proposons d’afficher une carte interactive ayant comme position principale votre studio de Paris.

Ci-dessous un aperçu du footer contenant la carte :

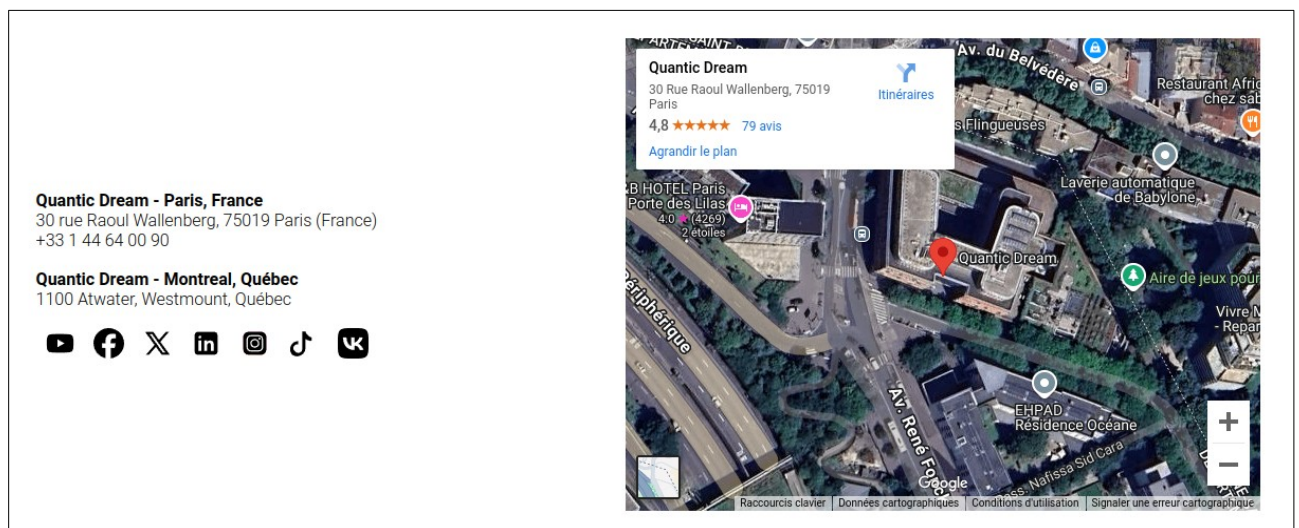


Figure 3: Aperçu du footer contenant une carte interactive

Validez-vous cette proposition ?

☐ Oui

☐ Non

Commentaire :

Animations

Les animations que nous avons réalisées concernant les liens vers vos réseaux sociaux sont visionnable sur le lien suivant : <https://ibb.co/pfChwdy>

Si celles-ci ne conviennent pas ou si vous avez tout autre commentaire merci de les spécifier ci-dessous :

Palettes de couleurs

Proposition n°1 :



Pour cette première proposition, nous avons sélectionné les couleurs présentes dans vos différents logos :



Figure 4: Logo actuel



Figure 5: Logo d'éditeur

quanticdream

Figure 6: Logo de 1997

Proposition n°2 :



Pour cette seconde proposition :

- le bleu électrique permet de faire un rappel aux couleurs de Quantic Dream
- Le gris acier permet de varier du classique noir pour les textes notamment pour les légendes des images
- le bleu ciel se différencie légèrement du blanc classique et permet de mettre en évidence certaines zones de la page

Choix

Quelle palette de couleurs préférez-vous ?

☐ Proposition 1 ☐ Proposition 2

Commentaire :

Polices

Proposition n°1 : Roboto :

Exemple de titre

Exemple de sous-titre

Lorem ipsum dolor sit amet, **consectetur adipiscing elit**. Donec et velit sed orci ullamcorper sollicitudin ac nec ipsum. Morbi felis erat, dignissim id magna ac, varius fermentum quam. Fusce fermentum nunc ut neque maximus dapibus.

Exemple de légende

Exemple de lien

Exemple de lien survolé par la souris

Proposition n°2 : Poppins :

Exemple de titre

Exemple de sous-titre

Lorem ipsum dolor sit amet, **consectetur adipiscing elit**. Donec et velit sed orci ullamcorper sollicitudin ac nec ipsum. Morbi felis erat, dignissim id magna ac, varius fermentum quam. Fusce fermentum nunc ut neque maximus dapibus.

Exemple de légende

Exemple de lien

Exemple de lien survolé par la souris

Choix

☐ Proposition 1 ☐ Proposition 2

Commentaire :

Merci d'avoir pris le temps de répondre à ce questionnaire !

Annexe

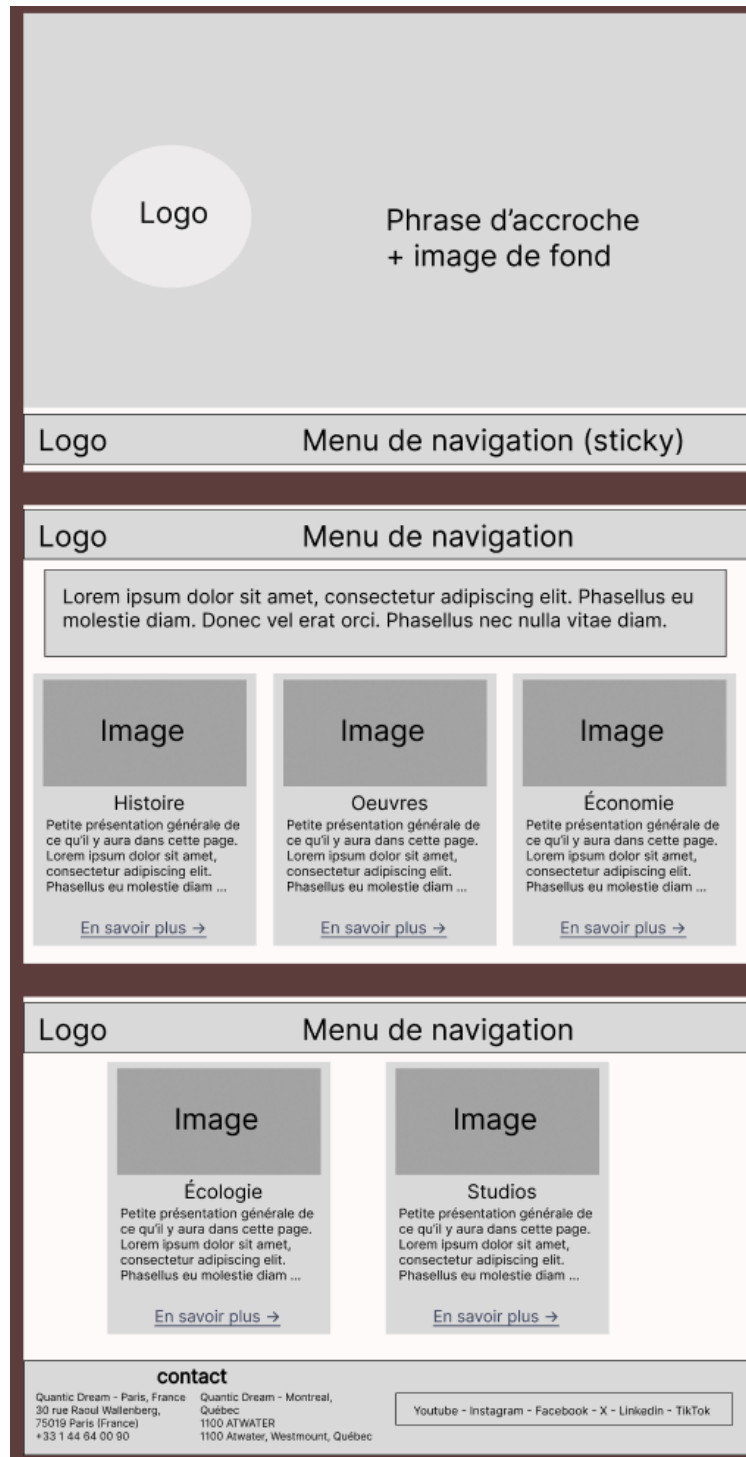


Figure I: Wireframe de la page d'accueil

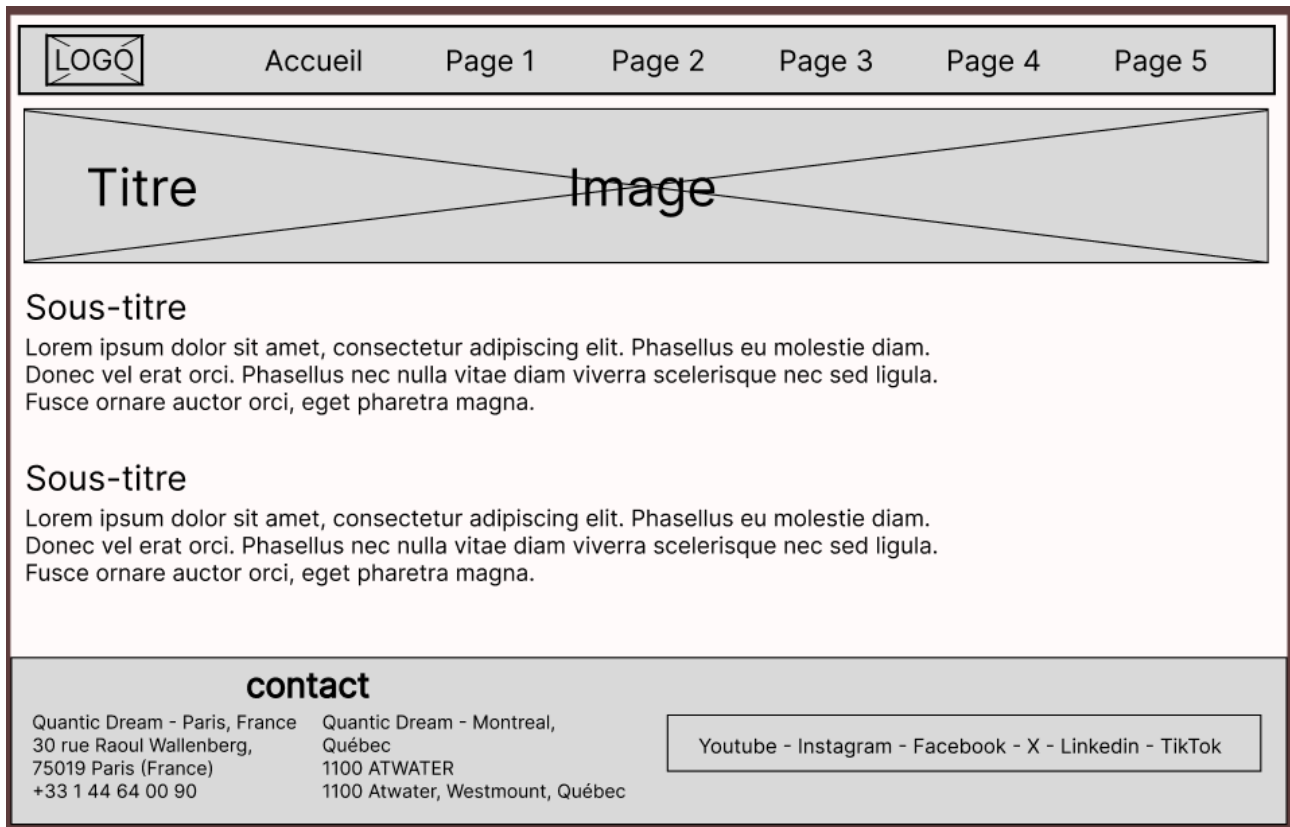


Figure II: Wireframe des pages thématiques