

Báo cáo phân tích công ty

Báo cáo thông tin công ty: VCB - Vietcombank

Mã: VCB

Tên công ty: Vietcombank

Sàn: HOSE

Ngành ICB - cấp 1: Ngân hàng

Ngành ICB - cấp 2: Ngân hàng

Ngành ICB - cấp 3: Ngân hàng

Ngành ICB - cấp 4: Ngân hàng

Quý: 5.0

Năm: 2020.0

BẢNG CÂN ĐỐI KẾ TOÁN 2023 (VND)

Chỉ tiêu	Giá trị
Tiền và tương đương tiền	15095394000000.0
TỔNG CỘNG TÀI SẢN	1326230092000000.0
Vay và nợ thuê tài chính ngắn hạn	nan
Vay và nợ thuê tài chính dài hạn	nan
Người mua trả tiền trước ngắn hạn	nan
Người mua trả tiền trước dài hạn	nan
VỐN CHỦ SỞ HỮU	940949790000000.0
Vốn góp của chủ sở hữu	nan
Thặng dư vốn cổ phần	49953890000000.0
Vốn khác	3446580000000.0
TỔNG CỘNG NGUỒN VỐN	1326230092000000.0

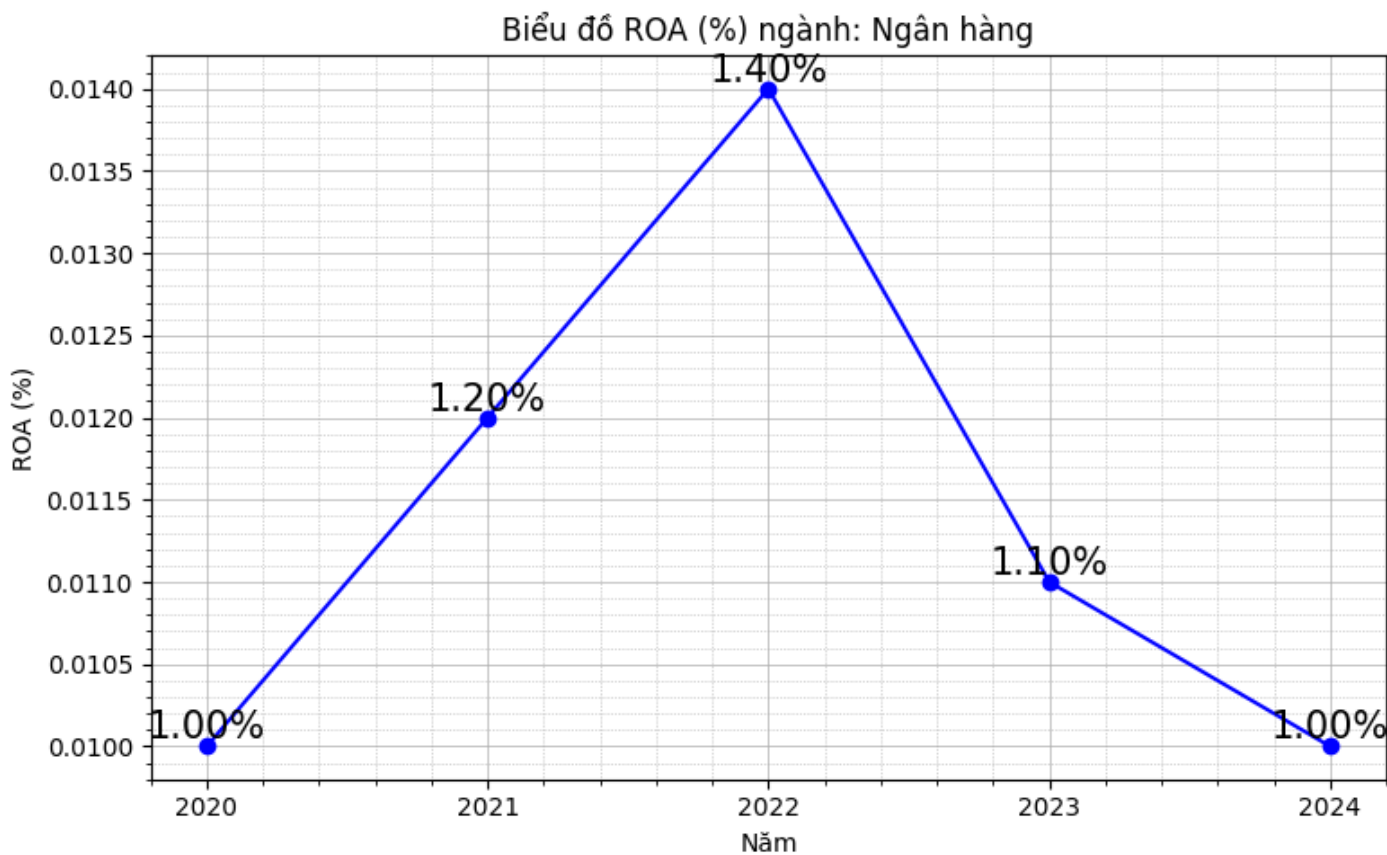
KẾT QUẢ KINH DOANH 2023 (VND)

Chỉ tiêu	Giá trị
Doanh thu thuần	nan
Lợi nhuận gộp về bán hàng và cung cấp dịch vụ	nan
Lợi nhuận thuần từ hoạt động kinh doanh	nan
Chi phí tài chính	nan
Lợi nhuận khác	nan
Lợi nhuận sau thuế thu nhập doanh nghiệp	18472518000000.0

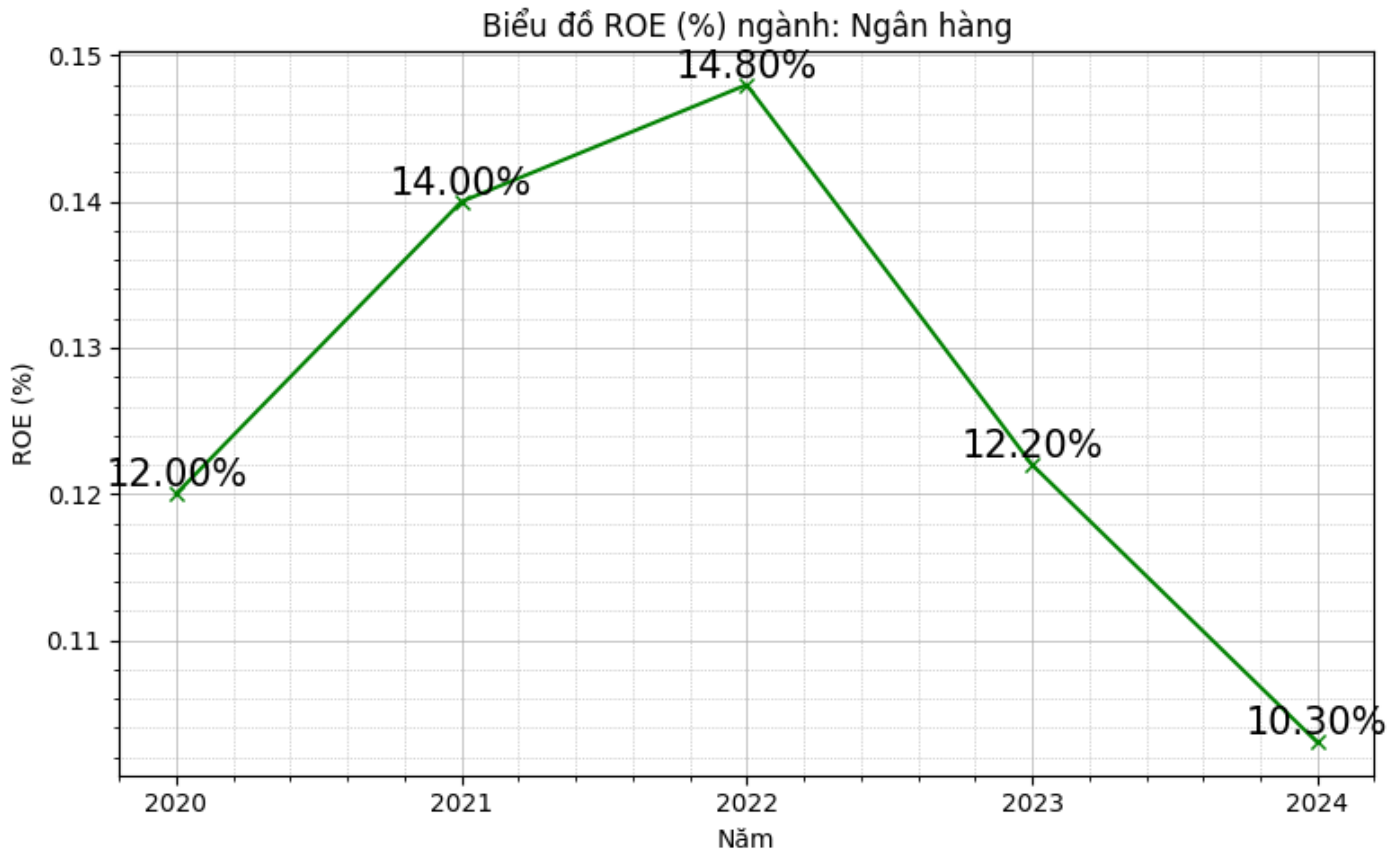
LƯU CHUYỂN TIỀN TỆ 2023 (VND)

Chỉ tiêu	Giá trị
Lưu chuyển tiền tệ ròng từ các hoạt động sản xuất kinh doanh (TT)	25603400000000.0
Lưu chuyển tiền tệ từ hoạt động tài chính (TT)	-2986120000000.0
Lưu chuyển tiền tệ ròng từ hoạt động đầu tư (TT)	-2305150000000.0
Tiền và tương đương tiền cuối kỳ (TT)	292583000000000.0

Biểu đồ ROA (%) - Ngành Ngân hàng



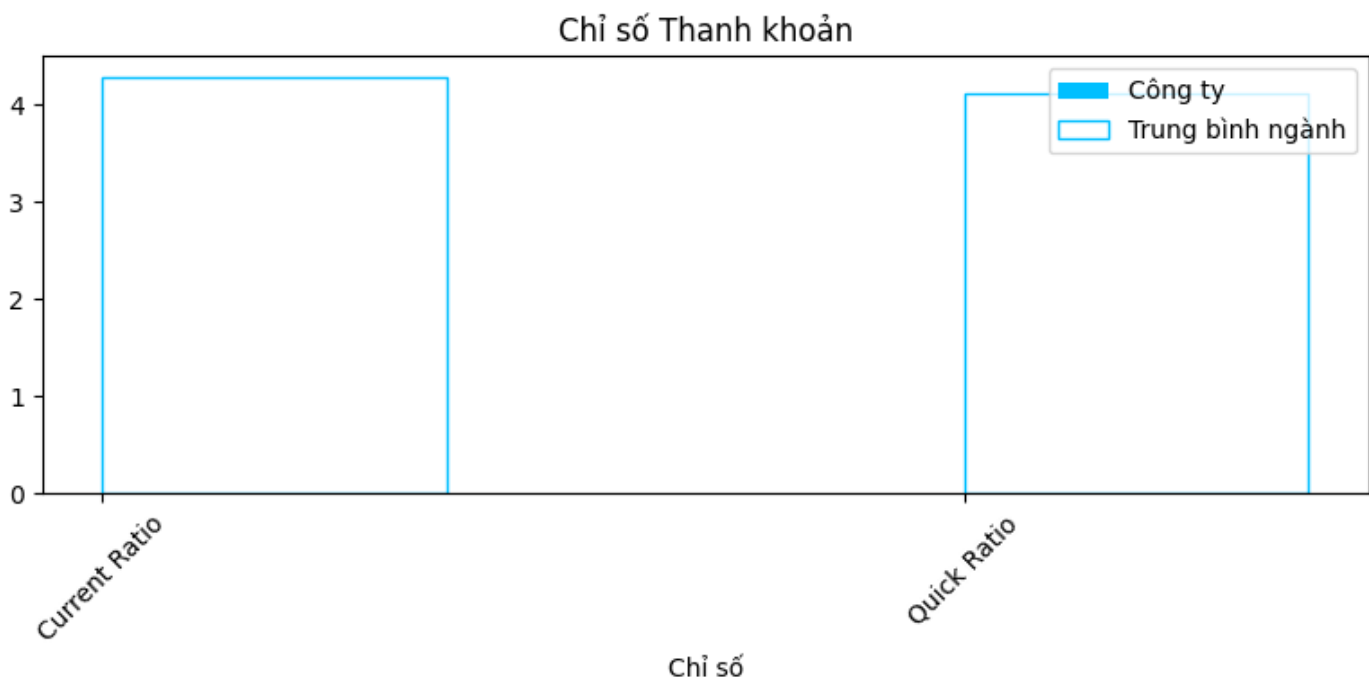
Biểu đồ ROE (%) - Ngành Ngân hàng




Chỉ Số Sinh Lãi

Chỉ Số	VCB	Trung Bình Ngành	So Sánh
ROA - Tỷ suất sinh lời trên tài sản (%)	1.60	1.19	+0.41
ROE - Tỷ suất sinh lời trên vốn (%)	19.77	-24.05	+43.82
ROS - Tỷ suất sinh lời trên doanh thu (%)	nan	-26.47	+nan
EBIT Margin - Tỷ suất lợi nhuận trước lãi vay và thuế (%)	nan	-33.96	+nan
EBITDA Margin - Tỷ suất lợi nhuận trước khấu hao, lãi vay và thuế (%)	nan	-26.91	+nan
Gross Profit Margin - Tỷ suất lợi nhuận gộp (%)	nan	9.72	+nan

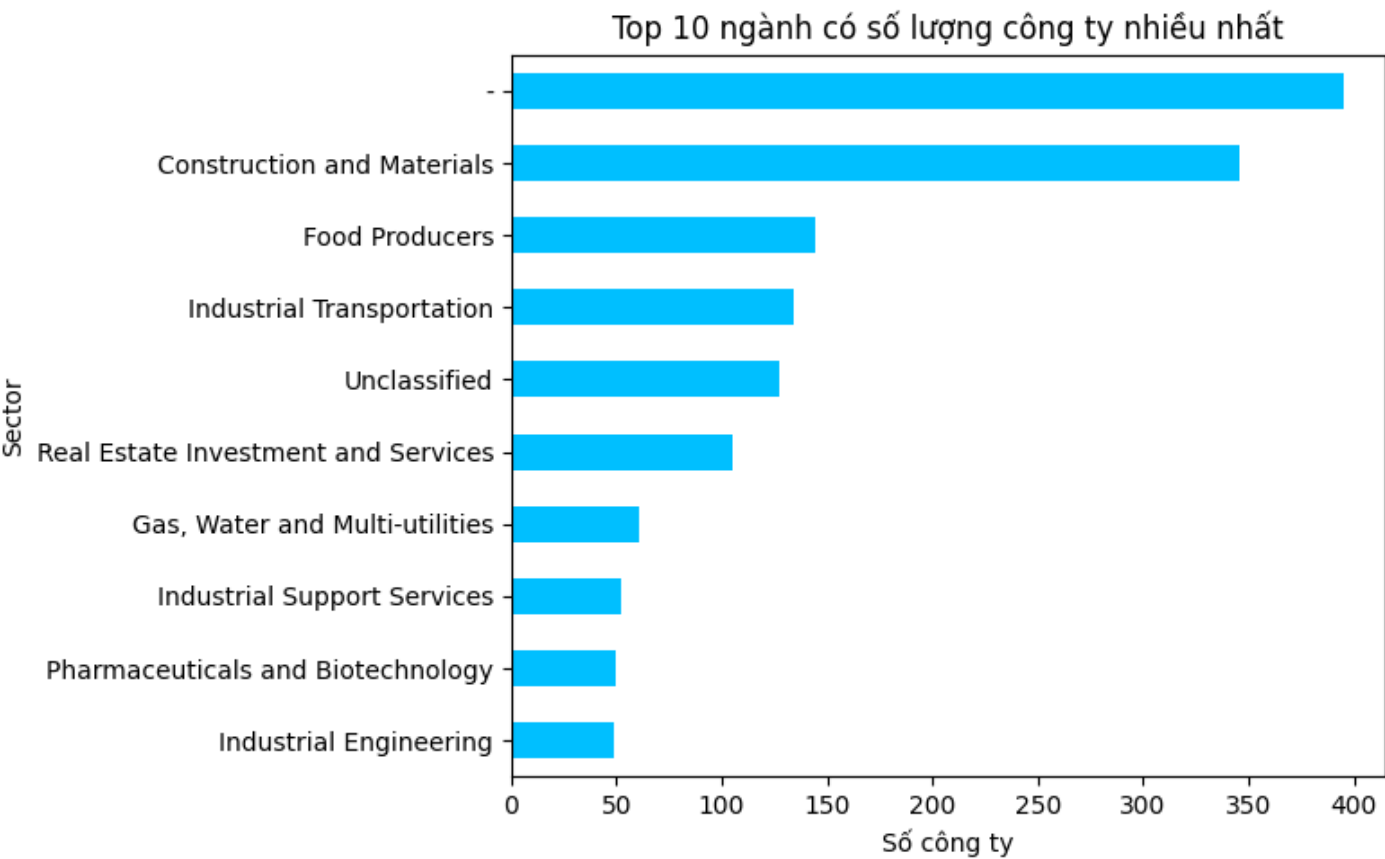
Biểu đồ so sánh Chỉ số Thanh khoản - VCB



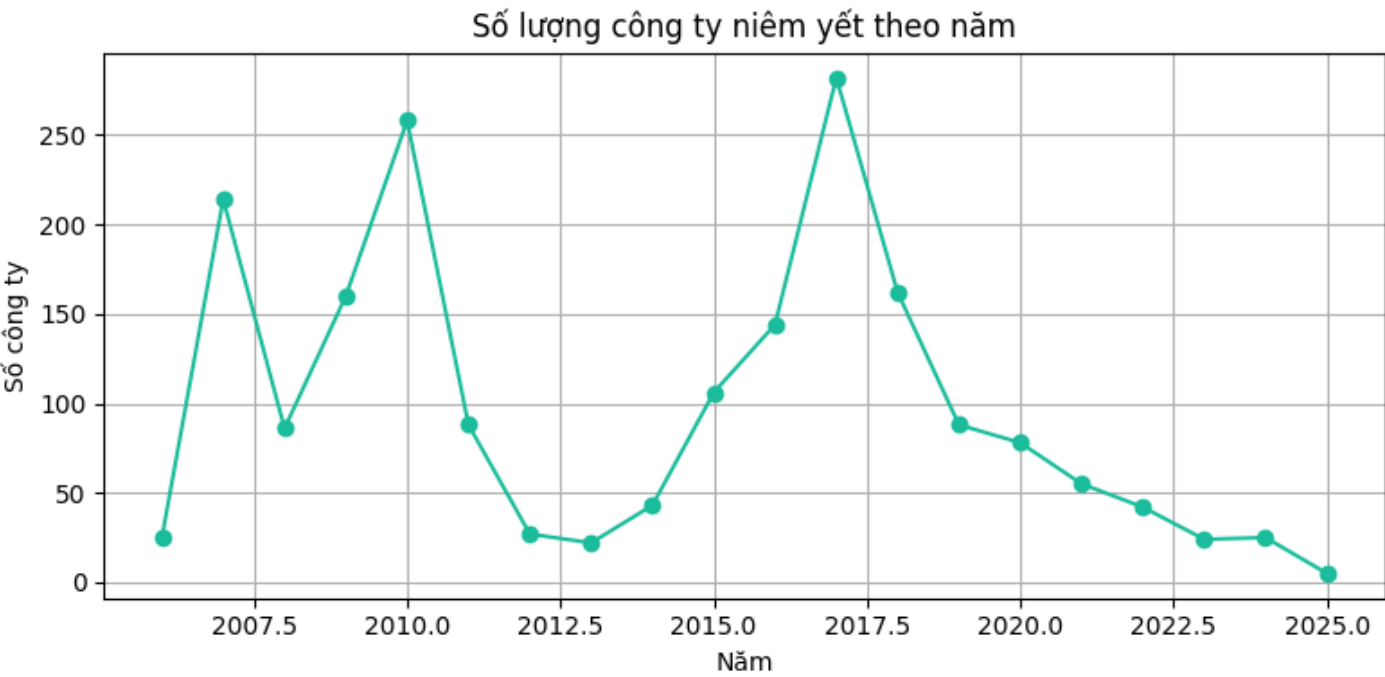
Biểu đồ so sánh Chỉ số Hiệu quả hoạt động - VCB



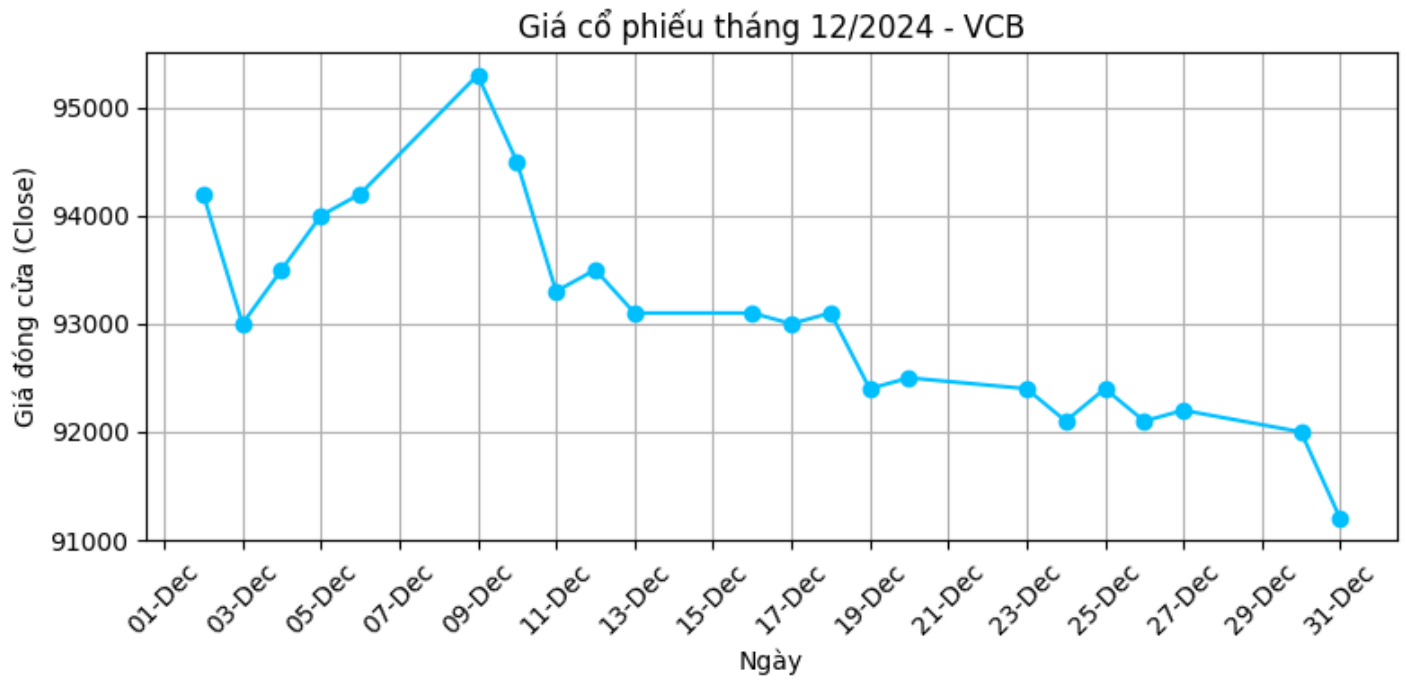
Tổng quan ngành nghề niêm yết tại Việt Nam



Tổng quan số lượng niêm yết theo năm



Biểu đồ giá cổ phiếu tháng 12/2024 - VCB



Lỗi khi sinh nội dung AI: 404 models/gemini-1.5-pro-latest is not found for API version v1beta,