

Relatório de Vendas  
Desafio Dio - Financial Sample

Página Inicial

Prod/Seg

Pais/Lucro

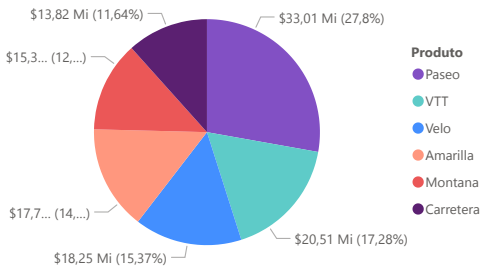
Lucro/Vendas-Pais/Segmento

Página Inicial

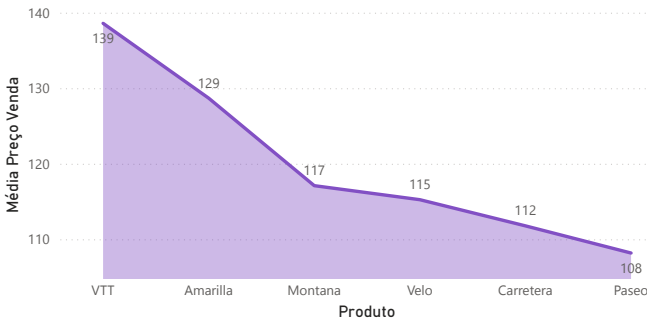
Relatório de Vendas - Produtos e Segmento

Ano, Mês  
▼ 2013  
▼ 2014

Soma de Vendas por Produto

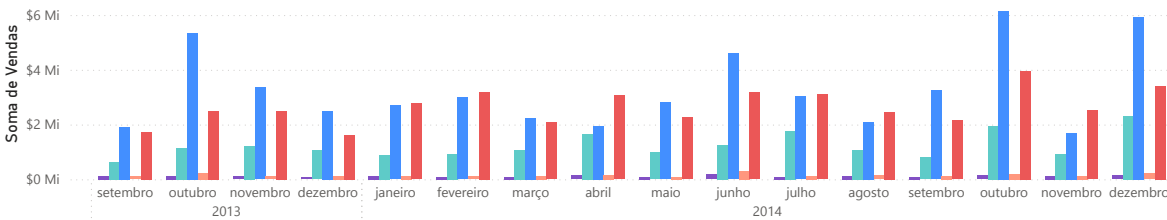


Média Preço Venda por Produto



Soma de Vendas por Ano, Mês e Segmento

Segmento ● Channel Partners ● Enterprise ● Government ● Midmarket ● Small Business

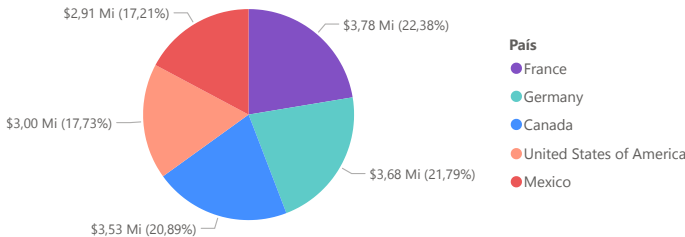


Página Inical

Relatório de Vendas - Países e Lucro

Ano, Mês  
▼ ☒ 2013  
▼ ☒ 2014

Soma de Lucro por País



\$118,73 Mi

Soma de Vendas

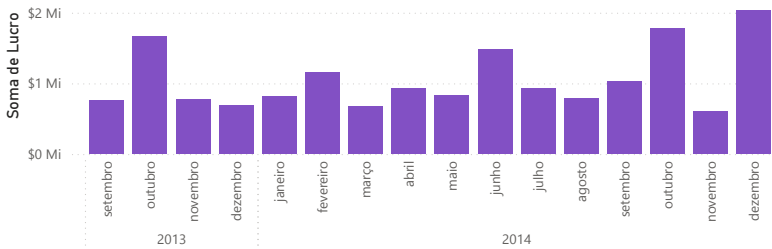
1,13 Mi

Soma de Unidades Vendidas

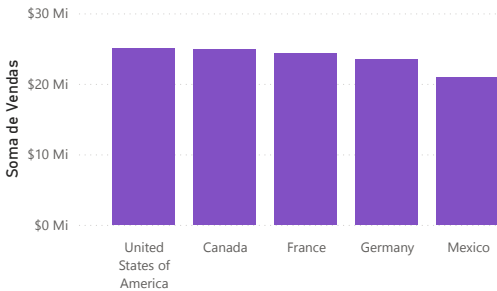
\$16,89 Mi

Soma de Lucro

Soma de Lucro por Ano e Mês

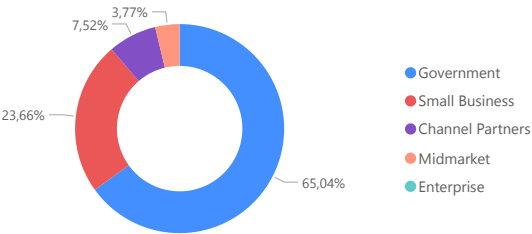


Soma de Vendas por País

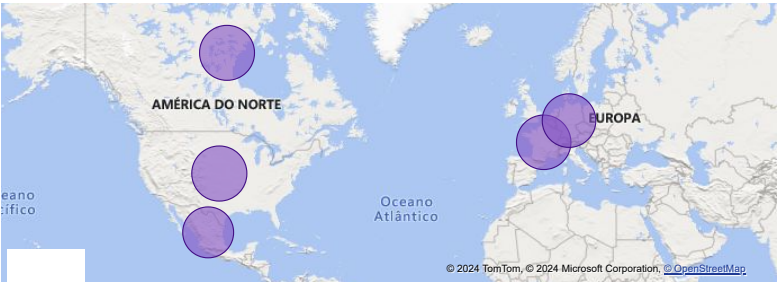


Distribuição de Lucro, Vendas e Unidades Vendidas por País e Segmento


Soma de Lucro por Segmento



Soma de Vendas e Soma de Unidades Vendidas por País



Soma de Vendas por Segmento



Soma de Vendas por País

