

① Fix export button

Cannot export pdf

Job Time

保護されていない通信 | jobtime.cetusvn.net/dashboard#/reports

🔍 ☆

ようこそ Furuoya Masato

VI JA プロフィール ログアウト

ジョブタイム

プロジェクト

スケジュール

ジョブ

休みの日

統計

集計

REPORTS 1

Preview Report

jobtime.cetusvn.net の内容

Could not load data

OK

Export PDF

Back

TITLE

【4-5】納品用PDFファイルを古いデータで作成しました

DATE

2020-04-06 10:46:00

REPORTER

Dương Thị Bích Ngọc

部署

DTP

案件

Kinari Select

号

4-5

言語

Japanese

REPORT TYPE

Trouble

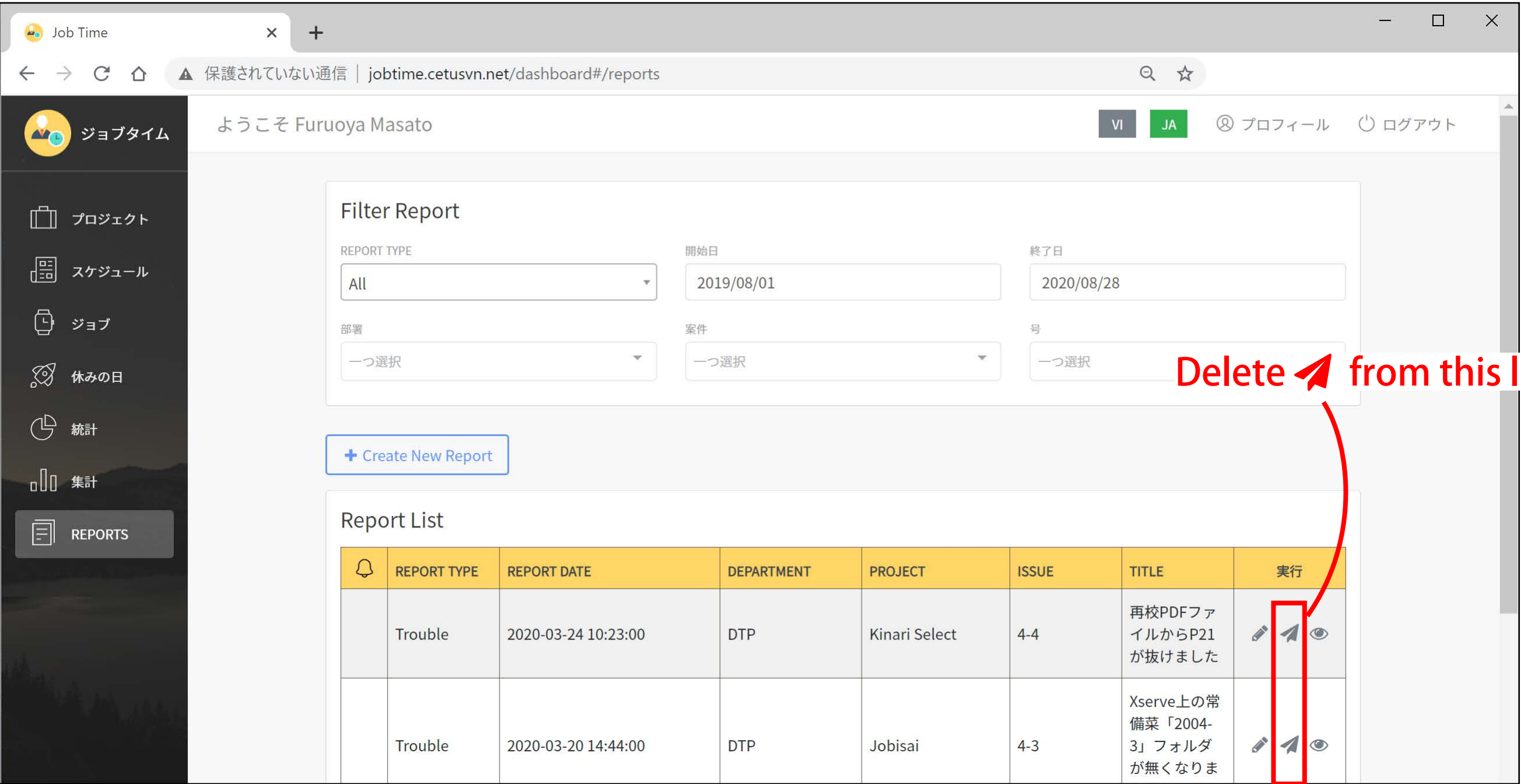
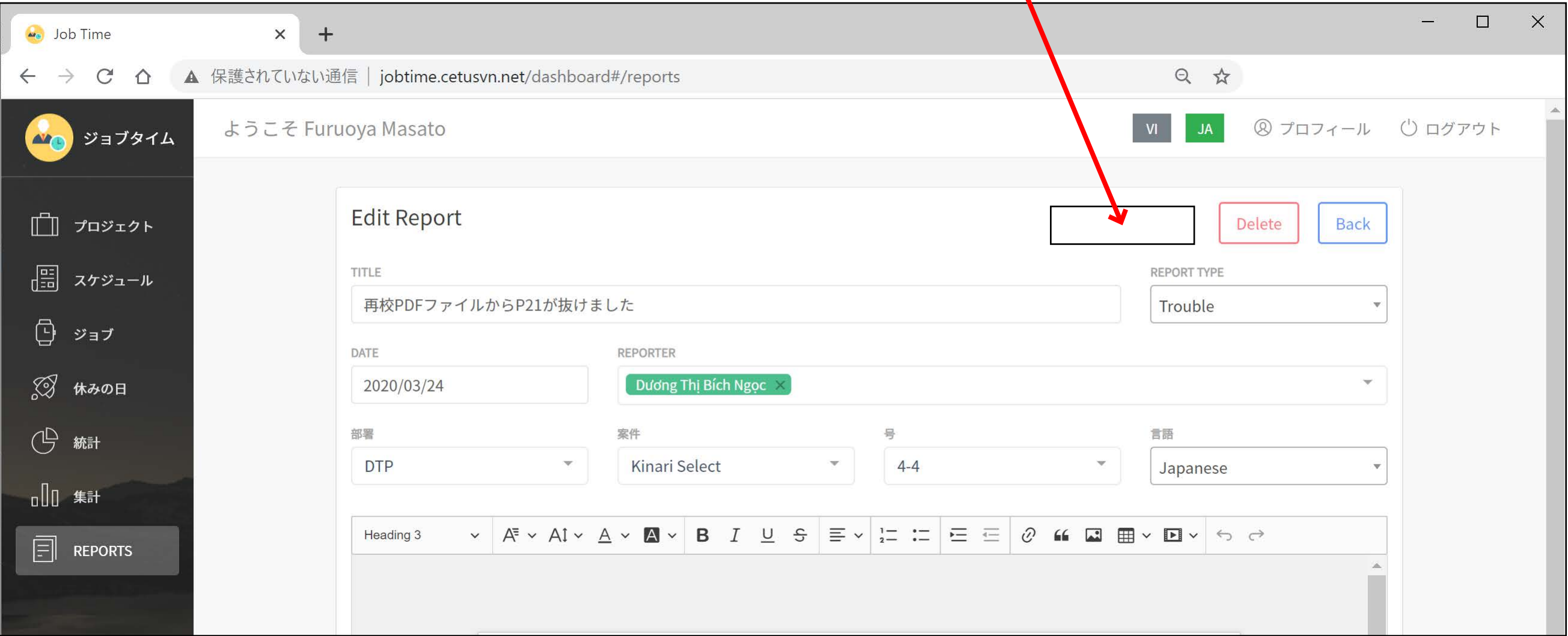
トラブルの内容

- ベトナムには、「きなりセレクト」の作業を出来るメンバーが3人います。誰が作業するかは、戻しの赤字量、業務の状況によって決まります。当日、田村さんからOKが出たのでTramに納品PDFの作成を依頼しました。
- Tramは「修正がなかった」と勘違いし、「Saikou」フォルダを開き、再校戻し1の「INDD」フォルダの中の、修正前のドキュメントを使って、納品用PDFを作成しました。その際、2〜3ファイルを同時に開き、「File」メニューの「Export」を選択し、PDFを書き出しました。このため、書き出した時間がページ順にはなりませんでした。
- NgocがPDFの合体ファイルを作り、マーク抜けと正しいプリセットを使ったかをチェックしました。しかし、使用したドキュメントを確認しなかったため、古いデータであることを気づきませんでした。

② Add 'Send Update Button'

Send Update

Add button----Same function as 



③ Change 'Send Update specifications'

Who send to? Unnecessary message?

Job Time

保護されていない通信 | jobtime.cetusvn.net/dashboard#/reports

VIJAプロフィールログアウト

ようこそ Furuoya Masato

jobtime.cetusvn.net の内容
Email was sent!
OK

Filter Report

REPORT TYPE

All

開始日

2019/08/01

終了日

2020/08/28

部署

一つ選択

案件







一つ選択

号

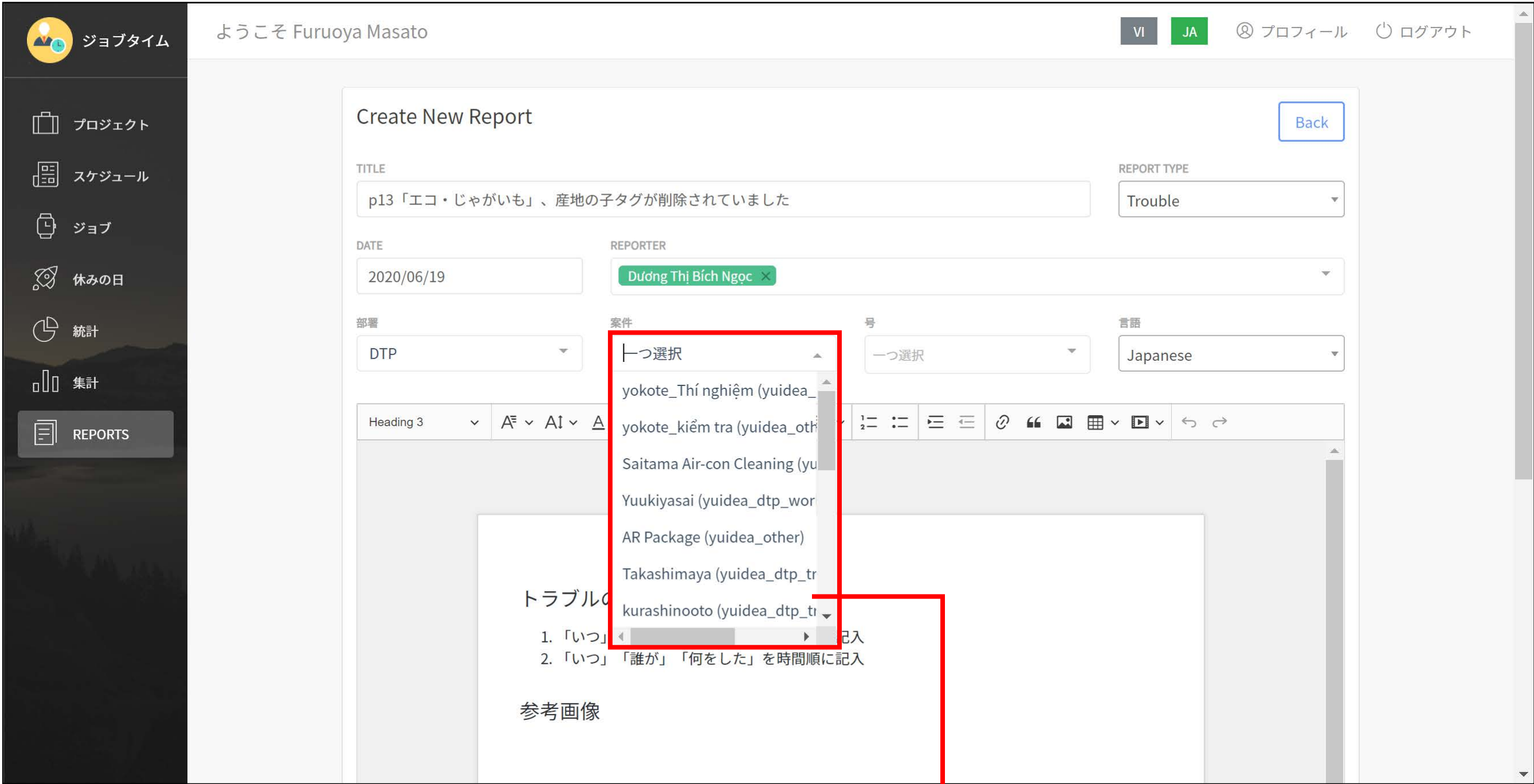
一つ選択

+ Create New Report

Report List

	REPORT TYPE	REPORT DATE	DEPARTMENT	PROJECT	ISSUE	TITLE	実行
	Trouble	2020-06-19 12:22:00	DTP	Kinari Select	7-3	「エコ・じゃがいも」の「産地の子タグ」が削除されました	  
	Trouble	2020-04-06 10:46:00	DTP	Kinari Select	4-5	【4-5】納品用PDFファイルを古いデータで作成しま	  

④ Change 'Project Menu'



Change menu list in alphabetical order

⑤ Change 'Record List'

Job Time

保護されていない通信 | jobtime.cetusvn.net/dashboard#/reports

ようこそ Furuoya Masato

VIJAプロフィールログアウト

ジョブタイム

プロジェクト

スケジュール

ジョブ

休みの日

統計

集計

REPORTS

Filter Report

REPORT TYPE

All

開始日

2019/08/01

終了日

2020/08/28

部署

一つ選択

案件







一つ選択

号

一つ選択

+ Create New Report

Report List

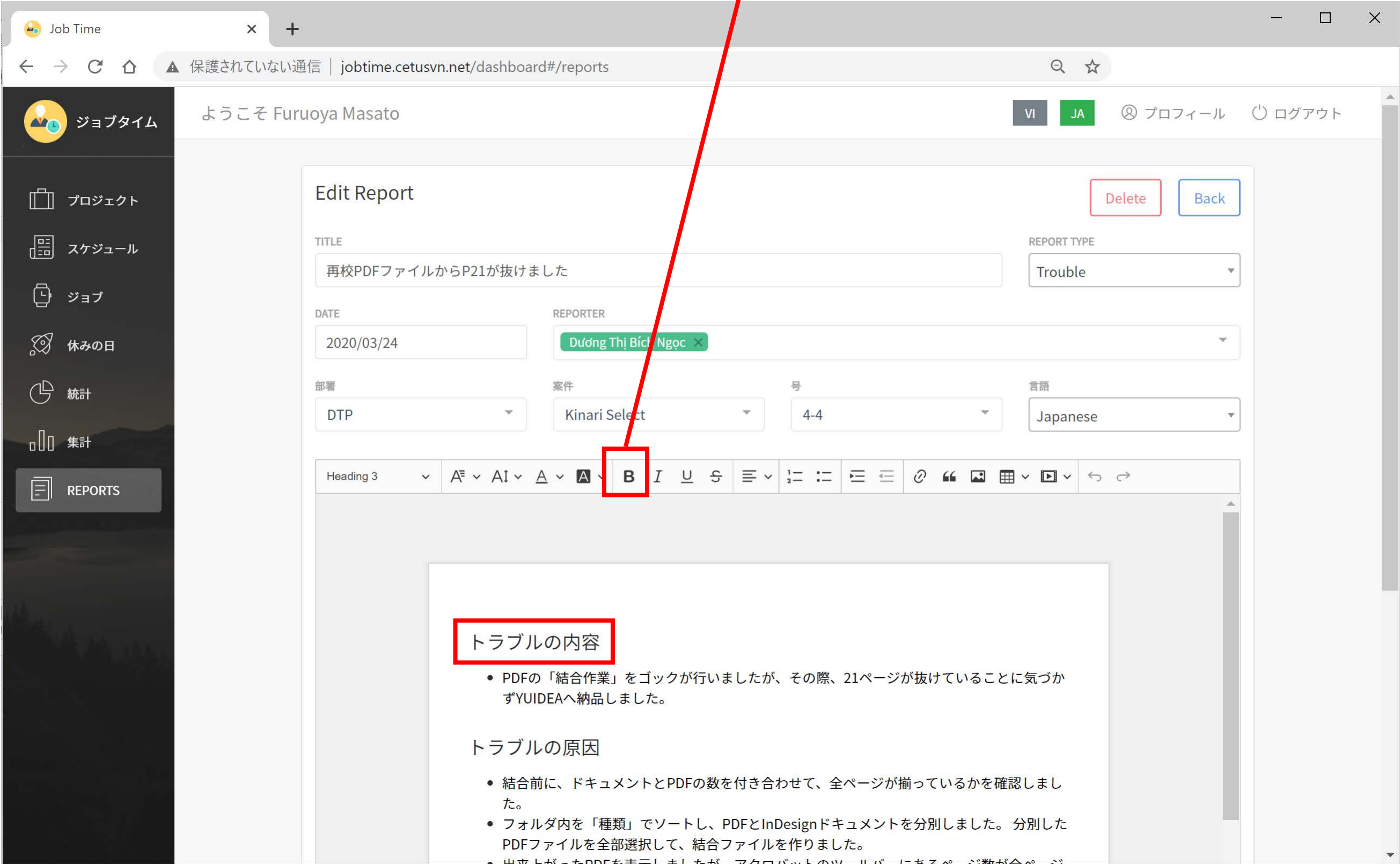
	REPORT TYPE	REPORT DATE		DEPARTMENT	PROJECT	ISSUE	TITLE	実行
	Trouble	2020-03-24 10:23:00		DTP	Kinari Select	4-4	再校PDFファイルからP21が抜けました	  
	Trouble	2020-03-20 14:44:00		DTP	Jobisai	4-3	Xserve上の常備菜「2004-3」フォルダが無くなりま	  

Add column---UPDATE(Update date)

Delete time and only date

⑥ Fix 'Bold' function

Japanese cannot be bold
Is this a specification?



⑦ Trouble loading 'Edit window'

Why this message show?

The screenshot shows a web browser window with the address bar displaying "jobtime.cetusvn.net/dashboard#/reports". The left sidebar contains navigation links: ジョブタイム, プロジェクト, スケジュール, ジョブ, 休みの日, 統計, 集計, and REPORTS. The main content area displays a report for the date "2020/03/24" and department "DTP". A modal dialog box is open in the center, titled "jobtime.cetusvn.net の内容", with the message "Could not load data" and an "OK" button. Below the modal, the report content is visible, featuring a heading "トラブルの内容" followed by a bullet point: "PDFの「結合作業」をゴックが行いましたが、その際、21ページが抜けていることに気づかずYUIDEAへ納品しました。". This is followed by a heading "トラブルの原因" and a list of three bullet points explaining the issue: 1. Checking document and PDF counts before binding. 2. Sorting by "種類" and separating PDF and InDesign documents. 3. Not confirming the page count (24 pages) in the Acrobat toolbar after binding. The report concludes with a heading "改善方法" and the text: "宮野さんから教えていただいた確認のためのルールを守り、作業します。申し訳ありませんでし".