

2015학년도
대학입학전형
수시
모집요강

목 차

I. 전형 주요사항	1
II. 전형일정	2
III. 모집 인원	3
IV. 공통 사항	5
1. 지원자 유의사항	5
2. 원서접수	7
3. 합격자 발표 및 등록	10
4. 미등록 충원	11
5. 서류제출 유의사항	12
V. 전형유형	13
1. 일반전형	13
2. 특별전형	15
A. 정원 내	15
2-A-1. 어학능력 우수자	15
2-A-2. 특정역량 우수자	17
2-A-3. 사회적 배려 대상자	21
B. 정원 외	23
2-B-1. 농어촌학생	23
2-B-2. 특성화고교 졸업자	25
2-B-3. 기초생활수급자 및 차상위계층	28
2-B-4. 특성화고졸 재직자	29
2-B-5. 장애인 등 대상자	32
2-B-6. 서해 5도	33
VI. 성적산출 방법	34
1. 전형유형별 성적반영	34
2. 학교생활기록부	35
3. 동점자 처리기준	40
VII. 기타 참고사항(등록금, 장학제도 및 해외연수 등) ..	41

I 전형 주요사항

1. 정원 내 전형

구분		전형 방법	최저학력기준		주요 제출서류
전형유형	전형명		수능	학생부	
학생부 교과	일반전형 (601명)	학생부 교과 100%	○		• 학교생활기록부
	어학능력 우수자 (26명)	학생부 교과 50% + 어학성적 50%		○	• 학교생활기록부 • 공인어학 성적증명서
실기 위주	특정역량 우수자 (13명)	학생부 교과 80% + 수상실적 20% ※ 수학, 과학, 컴퓨터, 요리, 문학		○	• 학교생활기록부 • 수상실적 확인서
	특정역량 우수자 (예체능/2명)	디자인학과 : 학생부 교과 60% + 대회 실적 40% ※ 미술(디자인) 분야	○		
	특정역량 우수자 (예체능/4명)	스포츠과학과 : 학생부 교과 20% + 면접 고사 20% + 대회실적 60% ※ 장구(2명), 올림픽 또는 전국체전 종목(2명)			
학생부 교과	사회적 배려 대상자 (57명)	사회봉사자 선·효행자	학생부 교과 100%		• 학교생활기록부*
		후계(창업)농업 경영인자녀			• 상장 사본
		국가보훈 대상자			• 후계(창업) 농업경영인 확인서 • 주민등록등본
		평생 학습자 산업체경력 1년 이상 국가기술 자격증			• 대학입학특별전형 • 대상자 증명서 • 국민건강보험자격득실 확인서 • 병적증명서(남자)
					• 국가기술자격취득사항 확인서

* 사회적 배려 대상자 공통 제출서류

2. 정원 외 전형

구분		전형 방법	최저학력기준		주요 제출서류
전형유형	전형명		수능	학생부	
학생부 교과	농어촌학생 (38명)	학생부 교과 100%		○	• 학교생활기록부* • 주민등록초본 • 가족관계증명서 • 건강보험증(사본) • 부·모 재직증명서 등
	특성화고교 졸업자(18명)			○	
	기초생활수급자 및 차상위계층(12명)			○	• 수급자 증명서 • 우선돌봄차상위 확인서 등
	장애인 등 대상자 (7명)			○	• 장애인 증명서
	서해 5도 (12명)				• 주민등록초본 • 가족관계증명서 등
	특성화고교 재직자(38명)				• 국민건강보험자격득실 확인서 • 병적증명서(남자) 등
실기 위주	특성화고교 재직자(30명) ※ 행정학과 글로벌물류트랙(10명)	면접고사 100%			

* 정원 외 전체 전형 공통 제출서류

II 전형일정

구분		기간	장소	비고
원서접수 ※ 인터넷 접수		2014. 9.12.(금) 09:00 ~ 9.17.(수) 17:00 까지	• 인터넷 원서접수 대행사 ※ www.jinhakapply.com	
서류제출	등기우편 (또는 방문 제출)	2014. 9.19.(금) 소인분 (방문 시 제출분)에 한함. ※ 단, 9.13.(토)~9.14.(일) 방문 접수 제외	456-749 경기도 안성시 중앙로 327 입학관리팀(본관 1층)	• 서류제출 항목 등 세부사항은 전형 유형별 모집요강 참조 • 미도착 또는 기한 경과 후 도착분은 불합격 처리
면접고사 ※ 특정역량우수자-체육 특기자, 특성화고졸 재직자-행정학과/글로벌 물류트랙 지원자에 한함)		2014. 9.30.(화)	• 본 대학 지정 장소	• 면접 장소 및 시간은 본 대학 입시 홈페이지에서 확인할 수 있음. • 수험표와 신분증 지참
합격자 발표		2014.12. 5.(금) 14:00(예정)	• 본 대학 입시 홈페이지	• 합격증, 등록금납부고지서 등 기타 유인물은 본 대학 입시 홈페이지에서 출력 가능 • 합격자 발표는 개별 통지하지 않음.
최초 합격자 등록확인 서약서 제출		2014.12. 8.(월) ~ 12.10.(수) 16:00	• 등록확인 서약서 작성·제출 ※ 본 대학 입시 홈페이지	• 미제출 시 불합격 처리
충원 합격자	발표	2014.12.11.(목) ~ 12.15.(월) 21:00 까지	• 본 대학 입시 홈페이지	• 대학 사정에 따라 일정 및 발표 방법은 변동될 수 있음. ※ 변경 시 본 대학 홈페이지에 공고함.
	등록확인 서약서 제출	2014.12.11.(목) ~ 12.16.(화) 16:00 까지	• 본 대학 입시 홈페이지에서 등록확인서약서 작성·제출	• 미제출 시 불합격 처리
등록금 납부		2015. 1.30.(금) ~ 2. 3.(화) 16:00 까지	• 지정은행 가상계좌 이체	• 본 대학 입시 홈페이지 접속 후 - 등록금납부고지서를 출력하여 등록금 납부고지서에 표기된 가상계좌로 이체

- ※ 1. 지원자격별로 제출서류가 다르므로 해당 전형에 대한 내용을 반드시 확인하여야 함.
2. 합격자 확인 : 본 대학 입시 홈페이지를 통해 확인 가능함.

< 제출서류 >

- 2014. 9.19.(금)까지 소인분(방문 시 9.19. 18:00 도착)에 한하여 인정함.
- 제출서류(해당자) 미도착 또는 기한경과 후 제출할 경우에는 불합격 처리함.
- 보낼 곳 : (456-749) 경기도 안성시 중앙로 327 한경대학교 입학관리팀
※ 보완서류는 요청한 시점부터 5일 이내 도착분에 한하여 인정하며 미도착 또는 기한경과 후 제출한 경우에는 불합격 처리함.

Ⅲ 모집인원

단과 대학	모집단위명	정원 내					정원 외							합계
		학생부 위주			실기 위주	계	학생부 위주						계	
		일반 전형	어학 능력 우수자	사회적 배려			특정 역량 우수자	농어촌 학생	특성화 고교 졸업자	기초 생활 수급자	특성화 고졸 재직자	장애인 등 대상자		
농업 생명 과학 대학	식물생명환경과학과	30	3	3		36	2	1					3	39
	동물생명환경과학과★	39		7		46	2	1					3	49
	원예학과★	22	2	2		26	2	1					3	29
	지역자원시스템공학과☆	13		3		16	2	1					3	19
	생명공학과	13	1	1	1	16	2	1					3	19
공과 대학	토목안전환경공학과☆☹	55	2	3	2	62	2	2					4	66
	건축 건축학전공(5년)	9				9	1	1					2	11
	학부 건축공학전공(4년)	9				9		1					1	10
	화학공학과★☆	20				20	3	1					4	24
	식품생물공학과	20	2	1	1	24	2	1					3	27
	컴퓨터웹정보공학과☆☹	29		4	2	35	1	1			2		4	39
	전기전자제어공학과☆☹	69	4	10		83	2	2					4	87
	디자인학과(무실기)				2	2								2
	기계공학과	16	1	1	1	19	1	1					2	21
	조경학과★	27	3	2		32	1	1					2	34
자연 과학 대학	의류산업학과★	12		2		14	2	1					3	17
	영양조리과학과★	12			2	14	2	1					3	17
	아동가족복지학과	12		2		14	2		1		2		5	19
	응용수학과	12			2	14	2		1				3	17
	스포츠과학과	10			4	14	1		1				2	16
	경영학과	23				23	1		2				3	26
인문 사회 과학 대학	행정학과	16	2	1		19	1		2				3	22
	법학과	25	2	3		30	1		2		2		5	35
	영어학과	16	2	1		19	1		2		1		4	23
	미디어문예창작학과	12	1		1	14	2		1				3	17
주간 계		521	25	46	18	610	38	18	12		7	11	86	696
공과 대학	토목안전환경공학과☹	40		6		46								46
	화학공학과	11		2		13				18		1	18	13
	식품생물공학과	16	1	1	1	19								19
	전기전자제어공학과☹	13		2		15								15
	토목안전환경공학과- 생태건축트랙									20			20	20
인문사회 과학대학	행정학과-글로벌물류트랙									30			30	30
야간 계		80	1	11	1	93				68		1	69	162
총계		601	26	57	19	703	38	18	12	68	7	12	155	858

※ 1. 입학정원 조정으로 인하여 모집단위명 및 모집인원은 변동될 수 있음.

(수시모집 미충원 인원은 정시모집으로 이월하여 모집)

2. “*” 교직과정 설치 학과/ “☞” 융합학과 트랙 운영/ “☆” 공학교육인증 신청 예정학과(토목안전환경공학과는 안전 공학트랙에 한함.)

< 참고사항 >

□ **트랙제 교육과정 운영** : 모든 학과가 트랙제 교육과정으로 운영

- 트랙제 : 학문이나 특정 분야의 심층성과 전문성을 증대하기 위한 교육과정
- **트랙 선택시기 : 2학년부터 트랙 선택**
 - ※ 한경대학교 트랙제 교육과정 운영에 관한 시행세칙 적용
- 트랙 구성
 - 기본트랙 : 기본 또는 공통으로 이수해야 하는 전공 기초 교과목
 - 심화트랙 : 심화하여 배우는 전공 교과목
 - 일반트랙 : 기본트랙 교과목과 심화트랙의 교과목 중 해당학과 특성을 내포하는 교과목
- 트랙 선택 방법
 - 소속 학과 기본트랙 + 소속 학과 심화트랙
 - 소속 학과 일반트랙 + 타 학과 일반트랙(복수전공 희망자)

□ **교직과정 이수**

- 교직과정 소개

중등학교 2급 정교사 자격취득을 위한 과정으로서 교육부로부터 학과별 선발대상 및 선발인원을 승인받아 교직과정을 이수하도록 하고 있음.
- 전공과목 및 세부 이수 기준
 - 교직과목 : 교직이론, 교직소양, 교육실습 포함하여 22학점 이상
 - 기본이수과목 : 학과(전공)별로 7과목(21학점) 이상
 - 전공과목 : 기본이수과목, 교과교육영역을 포함하여 50학점 이상
 - 적성·인성검사 : 재학 중 2회 실시하여 적합 판정
- 교원자격증 취득절차
 - 교직과정이수예정자 선발 → 교직과정 이수 → 무시험검정원 제출 → 교원자격증발급

□ **공학교육인증 신청 예정학과는 공학교육 인증(ABEEK : Accreditation Board for Engineering Education of Korea)프로그램에 참여해야 함.**

□ **신입생은 1학기에 일반휴학이 불가함.**

- ※ 단, 군입대 및 질병으로 인한 휴학은 가능함.

IV 공통사항

1. 지원자 유의사항

아래의 '지원자 유의사항'을 반드시 숙지하고 지원하시기 바랍니다.

01 기본사항

- 가. 입학전형의 성적 및 평가내용은 공개하지 않음.
- 나. 접수된 입학원서와 제출서류는 취소 또는 변경할 수 없으며 반환하지 않음.
- 다. 면접고사 시 수험표와 신분증(주민등록증, 외국인등록증, 운전면허증, 학생증, 주민자치센터에서 발급한 사진이 부착된 임시 신분증, 여권)으로 본인 여부를 철저히 대조하니 반드시 수험표와 신분증을 지참하여야 함.
- 라. "다"항에 명시되지 않은 신분증 및 유효기간이 지난 신분증은 인정하지 않으며, 사진·성명·공인 기관에서 발급한 개인 식별자(예 : 주민등록번호, 여권번호 등)가 기재되어 있는 경우에는 신분증으로 인정함.
- 마. 모집요강에 명시되지 않은 사항은 본 대학 대학입학전형관리위원회가 정하는 바에 따름.
- 바. 입학 후 제반 사항은 본 대학의 학칙에 따름.

02 금지사항 등

- 가. 수시모집 지원 횟수 6회 제한

< 한국대학교육협의회 안내사항 >

수험생은 수시모집에서 6개를 초과한 전형에 지원할 수 없으며, 6개 전형을 초과하여 지원한 경우 지원 자격을 부여하지 않으므로 유의하여 지원하여야 함.

- 타 대학에 지원한 횟수 모두 포함(산업대, 전문대학 제외)
- 수시모집의 모든 전형을 의미함.(재외국민 전형 등 정원 외 전형도 포함됨. 단, 부모 모두 외국인인 순수외국인 전형은 수시 6회 제한대상에서 제외됨)
- 6회 지원이란 수험생이 원서를 6번 접수하는 것을 말하며, 지원한 대학의 수와 관계 없이 수시모집에서 지원한 모든 전형을 대상으로 하고, 동일한 대학에서 복수의 전형에 지원한 경우에도 별도의 전형에 각각 지원한 것으로 산정함.

- 원서접수 후 취소 및 철회가 불가함.
- 원서접수 시간 순서상 **6회를 초과한 접수는 취소 요청**해야 하며, 이를 위반할 경우 합격을 취소함.
- 나. 대입 허위지원 및 지원자격 조작 방지
 - 대입 허위지원을 할 경우 형법상 업무방해죄에 해당되며 이에 따라 처벌받을 수 있음.
 - 특별전형 지원 시 지원자격이 허위인 것으로 밝혀진 경우 합격이 취소됨.

다. 본인 확인, 지원자격 및 전형일자 확인

- 원서는 **지원자 본인만 작성**하여 지원할 수 있으며, 차후 이를 위반한 경우에 입학무효 등의 문제가 발생할 수 있음.
- 전형일정(면접고사 등)이 동일한 2개 이상의 대학에 지원하였는지 확인하시기 바람.
- 모집요강의 **지원자격 및 최저학력기준 등을 확인**하시기 바람.

라. 복수지원 및 이중등록 금지

- 2013학년도부터 수시모집에서 **충원 합격자는 수험생의 등록의사와 관계없이 합격으로 처리**됨.
- 수시모집 대학(산업대학, 교육대학, 전문대학 포함)에 **최종합격한 자**(최초합격자 및 충원합격자)는 **등록여부와 상관없이 “정시모집 및 추가모집”에 지원을 금지**함.
- 모집시기별로 지원하여 입학할 학기가 같은 2개 이상의 대학(산업대학, 교육대학, 전문대학 포함)에 합격한 자는 **하나의 대학에만 등록(등록확인서약서 포함)하여야 하며, 이를 위반한 경우에는 모든 대학의 입학이 무효 처리**되고 정시모집 및 추가모집에 지원할 수 없음.
- 수시 합격자가 충원 합격자 발표기간 중 다른 대학의 충원 합격 통보를 받은 경우 합격자는 **등록을 원하지 않는 대학에 등록 포기 의사를 즉시 전달**하여야 함.
- 최종 등록마감 후 모든 대학 지원자의 **지원·합격·등록 자료를 전산 검색**하여 “**대입지원 위반자**”로 검출되는 경우에는 **입학이 취소**됨.

마. 불합격 처리, 합격 취소 및 입학허가 취소를 할 수 있는 경우

- 면접고사에 응시하지 않은 자
- 필수 제출서류를 기한 내 제출하지 않은 자
- 서류 위조, 변조 및 대리시험 등 부정행위와 지원방법을 위반한 사실이 확인된 자
※ 제출된 서류는 추후 해당 기관에 조회할 수 있음.
- 복수지원 및 이중등록 위반자
- 입학원서 접수 후 해당 전형유형별 지원자격 기준에 해당하지 않는 자
※ 추후 발견될 경우에도 합격 또는 입학허가를 취소할 수 있음.

2. 원서접수

『2015학년도 대학입학전형 수시』 모집요강을 자세히 읽고 아래의 사항을 숙지한 후 인터넷 원서접수 대행사를 통해 정해진 절차에 따라 지원하여야 합니다.

01 일반사항

가. 원서접수 : 2014. 9.12.(금) 09:00 ~ 9.17.(수) 17:00

- 접수기간 중 24시간 접수 가능함.(인터넷 접수)
- 접수마감일은 접속자 폭주로 인하여 시스템 장애발생의 우려가 있으니 미리 접수하시기 바람.
- 인터넷 원서접수가 어려운 수험생은 원서접수 기간 내에 본 대학 입학관리팀으로 방문하면 원서접수가 완료될 수 있도록 지원함.

나. 원서접수 방법

인터넷 원서접수 대행사로 이동 후 아래 절차에 따라 입학원서를 작성함.

1단계 : 회원가입	회원 가입하고 로그인
2단계 : 유의사항 확인	한경대학교를 선택하고 원서작성 전에 반드시 모집요강 및 유의사항 확인
3단계 : 원서작성	요구사항에 따라 전형유형, 지망 모집단위명(주야간 확인), 전화번호, 주소, 등록포기에 따른 반환 계좌번호 등을 정확히 입력
4단계 : 원서 최종 확인	작성된 원서를 전형료 결제 전에 반드시 재확인하여 잘못 입력된 부분 수정
5단계 : 전형료 결제	전형료와 인터넷 접수에 따른 소정의 수수료 결제 ※ 결제 후에는 수정 또는 접수 취소가 불가능함.
6단계 : 수험표 확인	원서접수가 완료된 후 수험표를 확인하고 출력 ※ [나의 원서관리]에서 출력 가능함.

- **2010년 이후 졸업자 및 2015년 2월 졸업예정자**는 반드시 학교생활기록부 온라인 활용 동의 여부를 선택하여야 하고, 비동의자는 서류제출 기간 내에 본 대학 입학관리팀으로 학교생활기록부를 제출하여야 함.
- 학교생활기록부 등을 제출하지 않거나 기한이 경과된 경우 불합격 처리함.(졸업예정자는 **2014. 8. 31. 이후 발급** 및 졸업자는 졸업 이후 발급된 것으로 출신학교장 직인 및 간인으로 날인되어야 함.)
- 학교생활기록부 온라인 제공이 불가능한 자, 시스템 미설치교 출신 지원자, 외국고등학교 출신자, **2009년 2월 28일 이전 졸업자**는 반드시 학교생활기록부를 기한 내에 등기우편 또는 방문 제출하여야 함.

<인터넷 원서접수 장애발생 문의처>

구분	전화번호	이메일
(주)진학 어플라이	1544-7715	help@jinhak.com

02 유의사항

- 가. 지원자는 지원하고자 하는 모집단위를 정확히 선택하여야 함.
 ※ 공과대학 중 토목안전환경공학과, 화학공학과, 식품생물공학과, 전기전자제어공학과와 주간과 야간은 별도 모집단위로 원서접수 완료 후 주·야간 미확인, 착오 등으로 원서접수를 취소·변경할 수 없음.
- 나. 본 대학 수시모집에서는 일반전형 1회 및 특별전형 1회에 한하여 복수지원이 가능함.
 ※ 복수지원 시 일반전형과 특별전형의 모집단위는 동일하거나 상호 다르게 지원할 수 있음.
- 다. 지원자의 주민등록번호(또는 외국인등록번호)는 학교생활기록부(외국고교 성적증명서)에 사용한 번호를 기재하여야 하며, 변경된 경우에는 관련 근거서류를 제출하여야 함.
 ※ 주민등록번호 정정자 및 개명자 : 정정(변경) 사실이 기재된 주민등록초본 1부
- 라. 제출서류는 원본만 인정함.(공공기관의 FAX 민원에 의한 발급서류 포함)
 ※ FAX 민원 판독이 어려울 경우에는 다시 제출해야 함.
- 마. 지원자는 전형별 제출서류를 반드시 확인하여 서류제출 기한까지 입학관리팀으로 제출하여야 하며, 제출하지 않거나 기한이 경과된 경우에는 불합격 처리함.
- 바. "전형료 및 등록금 환불을 위한 계좌"란에 본인 또는 보호자의 입출금이 자유로운 계좌번호를 입력하여야 함.
- 사. 휴대전화번호 및 이메일 주소 등 연락처는 지원자 또는 보호자에게 입학전형 기간 중 신속히 연락할 수 있도록 정확하게 기재하여야 함.
- 아. 기재 착오, 누락, 오기 및 구비서류 미비 등이 발생하지 않도록 하여야 함.
- 자. 일반전형 지원자는 원서접수를 완료한 것으로 2015학년도 대학수학능력시험 성적자료 온라인 활용에 동의하는 것으로 간주함.
- 차. 본 대학은 특수교육설비 및 장애인을 위한 시설이 장애등급에 따라 충족되지 않을 수 있으니 원서접수 전에 교육여건 등은 장애학생지원센터(031-670-5119)로 상담하시기 바람.

본 대학은 원서접수 대행기관을 통해 원서접수를 위탁처리하고, 수집한 개인정보(성명, 주민등록번호, 전화번호, 이메일 주소, 계좌번호 등)를 입학전형 목적 이외의 용도로 사용하지 않음.

03 전형료

가. 전형료

(단위 : 원)

구분	전형료		원서접수 수수료	계	비고
	일반전형료	면접고사료			
전 모집단위 (면접전형 제외)	19,000	-	4,000	23,000	원서접수 수수료는 지원자 부담
스포츠과학과, 행정학과-글로벌물류트랙	19,000	19,000	4,000	42,000	

* 원서접수 완료된 전형료는 반환하지 않음.(단, 전형료 반환사유 및 기준 충족 시 반환함.)

- 나. 전형료 및 인터넷 접수 대행 수수료 면제 대상 : 국가보훈대상자, 기초생활수급자 및 차상위계층, 장애인 등 대상자(장애등급 1급~4급), 북한이탈주민
 ※ 단, 증빙자료를 서류제출기간 내(2014. 9.12. ~ 9.19.) 제출시 전형료를 환불함.

다. 전형료 반환

- 고등교육법시행령 제42조의 3(입학전형료)에 의거하여 전형료 반환사유가 발생할 경우 다음과 같이 반환기준에 따라 해당 전형료를 반환함.

< 전형료 반환 사유 및 기준 >

반환 사유	반환 기준
입학전형료 과오납	초과 납부한 금액
대학의 귀책사유로 전형 미응시	납부한 입학전형료 전액 ※ 인터넷 접수대행 수수료 포함
천재지변으로 인해 전형 미응시	
질병·사고로 입원 또는 사망으로 전형 미응시 ※ 해당 사항을 증명할 수 있는 경우만 해당함.	
단계 평가에서 최종 단계 이전에 불합격	"응시하지 못한 단계" 전형에 해당하는 금액

- 전형료 반환 사유가 발생 시 반환대상자는 다음 중에서 선택하여 반환을 요청할 수 있음.
 - 금융기관 계좌이체 방법 : 원서접수 시 기재한 반환 계좌번호로 전형료 반환
 - 학교를 직접 방문하는 방법 : 반환사유 발생 시 최소 5일전 입학관리팀으로 사전요청 후, 학교 방문 수령
 - ※ 금융기관 계좌이체 방법 선택시 금융기관 전산망 이용 수수료를 차감 후 반환함. 단, 금융기관 전산망 이용 수수료가 반환금액 이상이면 반환하지 않음.

3. 합격자 발표 및 등록

01 합격자 발표

가. 일시 : 2014.12. 5.(금) 14:00 예정

나. 확인방법 : 홈페이지 공고(<http://ipsi.hknu.ac.kr>)

다. 합격자 발표는 개별 통지하지 않음.

라. 합격자(충원 합격자 포함)는 **합격자 발표 후 등록확인 서약서를 작성**하여야 하며, 추후 합격통지서, 등록금 납부고지서 등 기타 유인물을 본 대학 입시 홈페이지에서 출력하여 사용하여야 함.

수시모집 합격자가 미등록 충원 합격자 발표기간 중 **다른 대학의 충원 합격 통보를 받은 경우 합격자는 등록을 원하지 않는 대학에 등록포기 의사를 즉시 전달**하여야 함.

02 합격자 등록

가. 등록기간

○ 등록확인 서약서 제출 : 2014.12. 8.(월) ~ 12.10.(수) 16:00

○ 등록금 납부 기간 : 2015. 1.30.(금) ~ 2. 3.(화) 16:00 (5일간)

나. 등록확인 서약서는 본 대학 입시 홈페이지에서 작성하여 제출하여야 함.

○ 등록확인 서약서 미제출시 등록의사가 없는 것으로 간주하여 불합격 처리하며 “정시모집 및 추가모집” 지원이 불가능함.

다. 등록금은 본 대학 입시 홈페이지 접속 후 등록금 납부고지서를 출력하여 고지서에 기재된 가상 계좌*로 계좌이체(텔레뱅킹, 인터넷뱅킹, ATM, 무통장 입금 등)

* 등록금 이체를 위하여 등록기간 동안 개인에게 발급 된 일시적 계좌를 의미함.

라. 합격자는 지정된 등록기간에 등록을 완료하여야 하며, **등록기간에 등록하지 않은 경우에는 등록을 포기하는 것으로 보아 합격을 취소함.**

마. 수시모집 미충원 인원은 정시모집으로 이월하여 모집함.

※ 정원내(일반전형 및 특별전형) 전형의 경우 미충원 인원은 정시모집 일반전형에서 모집하며, 정원외 특별전형 미충원 인원은 정시모집에 동일한 전형유형으로 모집함.

03 예비합격자 발표

가. 합격자와 불합격자를 제외한 예비합격자에 대하여 성적순으로 합격자와 함께 발표함.

나. 예비합격 순위는 충원발표 시 충원된 인원수에 따라 변경됨.

다. 합격자의 미등록으로 인한 결원은 예비합격자 순위에 따라 충원 합격자로 발표함.

라. 미등록 충원 합격자 발표 상황은 본 대학 입시 홈페이지를 통해 안내함.

4. 미등록 충원

01 충원 합격자 발표

가. 발표일시

1차 충원-홈페이지 공고	2차 충원-홈페이지 공고	3차 충원-전화(녹취)발표	4차 충원-전화(녹취)발표
`14.12.11.(목) 11:00	`14.12.12.(금) 17:00	`14.12.13.(토) 17:00	`14.12.15.(월) 21:00 까지

※ 대학 사정에 따라 발표일정 및 발표방법은 추후 변동될 수 있음.(변경 시 본 대학 홈페이지에 공고함)

나. 1차 및 2차 충원 합격자 발표는 본 대학 입시 홈페이지에 공고(개별 연락 없음)하며, 3차 및 4차 충원 합격자 발표는 전화(녹취시스템)를 통하여 발표함.

다. 충원 합격자는 **홈페이지 및 전화(녹취시스템)를 통하여 합격자로 발표된 자임.**

※ 1. 전화번호가 변경된 경우 반드시 본 대학에 요청하여 수정하여야 함.

2. 전화(녹취시스템) 발표에 관한 사항은 충원합격자 발표 전에 본 대학 입시 홈페이지에 별도 안내 예정

라. 수시모집에서 **충원 합격자는 수험생의 등록의사와 관계없이 합격으로 처리되고, 수시모집 대학(산업대학, 교육대학, 전문대학 포함)에 최종합격한 자(최초 및 충원 합격)는 등록여부와 상관없이 "정시모집 및 추가모집"에 지원을 금지함.**

02 충원 합격자 등록

가. 충원 합격자 등록

○ 충원 합격자는 지정한 등록기한까지 등록확인 서약서를 본 대학 입시 홈페이지에서 작성하여 제출하여야 하며, 미제출 시 불합격 처리함.

○ **등록금 납부 기간 : 2015. 1.30.(금) ~ 2. 3.(화) 16:00 (5일간)**

나. 본 대학 입시 홈페이지 접속 후 등록금 납부고지서를 출력하여 고지서에 기재된 가상계좌*로 계좌이체(텔레뱅킹, 인터넷뱅킹, ATM, 무통장 입금 등)하여 등록금을 납부

* 등록금 이체를 위하여 등록기간 동안 개인에게 발급 된 일시적 계좌를 의미함.

다. 충원 합격자는 지정된 등록기간 내에 등록을 완료하여야 하며, 등록기간 내에 등록하지 않은 경우에는 등록을 포기한 것으로 간주함.

라. 충원 합격자는 정시모집 및 추가모집에 지원할 수 없으며, 위반사실이 전산자료 검색을 통해 확인될 경우 입학이 무효 처리됨.

마. 등록포기 의사를 밝힌 경우 절대 반복할 수 없으니 등록포기 시 신중을 기하시기 바람.

미등록 충원 마감일 이후에 등록을 포기하는 경우, 대학에는 미충원 인원이 발생하고, 예비합격자에게는 충원 합격의 기회가 차단되어 결과적으로 다른 수험생이 입학기회를 박탈하게 되므로 반드시 연락하여 주시기 바람.(☎ 031-670-5042~4)

5. 서류제출 유의사항

가. 제출서류는 원본 제출을 원칙으로 함.

나. 국외에서 발급되는 지원 자격 관련 모든 서류는 **아포스티유(Apostille) 확인서** 또는 **대사관(영사관) 공증이 필요함**.

※ 단, 교육부의 인가를 받은 재외한국학교 발급서류에 대해서는 영사확인이 불필요함.

다. 한글(또는 영어)이 아닌 외국어로 작성된 모든 서류는 공증된 한글 번역문을 첨부하여야 함.

라. **전형유형별 제출서류 중 지원자격 기준이 되는 서류는 원서접수 시작일(2014. 9. 12.) 이후 발급된 것을 제출하여야 함**.

V 전형유형

1. 일반전형

01 지원자격

고등학교 졸업(예정)자 또는 법령에 의하여 고등학교 졸업자와 동등 이상의 학력이 인정되는 자로
2015학년도 대학수학능력시험에 응시한 자

02 최저학력 기준

구분	최저학력기준	비고
농업생명과학대학 (경영학과 포함)	대학수학능력시험 4개 영역 중 성적우수 2개 영역 등급의 합이 8등급 이내 (4개영역 중 2개)	대학수학 능력 시험 A형 및 B형 구분 없이 지원가능
공과대학(주간) 및 자연과학대학	대학수학능력시험 수학영역 등급과 그 외 3개 영역 중 성적우수 1개 영역 등급의 합이 8등급 이내 (수학 + 3개영역 중 1개)	
공과대학(야간)	대학수학능력시험 수학영역 등급과 그 외 3개 영역 중 성적우수 1개 영역 등급의 합이 9등급 이내 (수학 + 3개영역 중 1개)	
인문사회과학대학	대학수학능력시험 국어 또는 영어영역 중 성적우수 1개 영역 등급과 그 외 영역 중 성적우수 1개 영역 등급의 합이 8등급 이내 (국어 또는 영어 + 수학 또는 탐구)	

※ 1. 국어, 수학, 영어, 탐구영역에 한하여 최저학력기준을 적용함.

2. 탐구영역은 사회탐구 및 과학탐구 중 성적우수 1개 영역을 반영함.(직업탐구 미반영)

< 모집단위별 대학수학능력시험 미응시 불합격 처리사항 >

- 농업생명과학대학(경영학과 포함) : 1개 영역만 응시한 자
- 공과대학 및 자연과학대학 : 수학영역 미응시 자 또는 수학영역을 제외한 3개 영역 모두 미응시 한 자
- 인문·사회과학대학(디자인학과 포함) : 국어영역과 영어영역 모두 미응시 한 자 또는 수학영역과 탐구
영역 모두 미응시 한 자

03 제출서류

제출서류	유의사항
<ul style="list-style-type: none"> • 학교생활기록부 <ul style="list-style-type: none"> - 검정고시 출신자는 전과목 성적 증명서 제출 	<ul style="list-style-type: none"> • 학교생활기록부 제출 대상자(학교장 직인 원본 대조필 필수) <ul style="list-style-type: none"> - 2010년 이후 졸업(예정)자로서 입학원서 접수 시 온라인 활용에 동의하지 않은 자 또는 온라인에 등재되어 있지 않은 자 - 2009년 졸업자를 포함한 이전 졸업자
<ul style="list-style-type: none"> • 외국고등학교 출신자 <ul style="list-style-type: none"> - 성적증명서, 졸업(예정)증명서 	<ul style="list-style-type: none"> • 국외에서 발급되는 모든 서류는 아포스티유(Apostille) 확인서 또는 대사관(영사관) 공증이 필요

04 성적반영 배점

모집단위	학교생활기록부	계
전 모집단위	1,000점	1,000점

2. 특별전형(A. 정원 내)

2-A-1. 어학능력 우수자

01 지원자격

가. 고등학교 졸업(예정)자 또는 법령에 의하여 고등학교 졸업자와 동등 이상의 학력이 인정되는 자로서 다음 중 하나에 해당하는 자

- TOEIC 800점 이상, TOEFL(CBT 240점 또는 IBT 94점 이상), TEPS 689점 이상, 新 HSK 6급 180점 이상, JPT 700점 이상

나. 최저학력기준 : 학교생활기록부 6등급 이내

- ※ 1. 최저학력기준 학교생활기록부 등급은 본 대학 내신 반영등급에 의한 기준 적용
- 2. 외국고교 출신자는 어학성적으로 비교내신을 적용하며, 최저학력기준은 적용하지 않음.

02 제출서류

제출서류	유의사항
<ul style="list-style-type: none"> • 학교생활기록부 <ul style="list-style-type: none"> - 검정고시 출신자는 전과목 성적 증명서 제출 	<ul style="list-style-type: none"> • 학교생활기록부 제출 대상자(학교장 직인 원본 대조필 필수) <ul style="list-style-type: none"> - 2010년 이후 졸업(예정)자로서 입학원서 접수 시 온라인 활용에 동의하지 않은 자 또는 온라인에 등재되어 있지 않은 자 - 2009년 졸업자를 포함한 이전 졸업자
<ul style="list-style-type: none"> • 외국고등학교 출신자 <ul style="list-style-type: none"> - 성적증명서, 졸업(예정)증명서 	<ul style="list-style-type: none"> • 국외에서 발급되는 모든 서류는 아포스티유(Apostille) 확인서 또는 대사관(영사관) 공증이 필요
<ul style="list-style-type: none"> • 공인 어학성적 증명서 	<ul style="list-style-type: none"> • 공인 어학성적은 2012. 9. 1. 이후 취득한 성적만 인정함.

03 성적반영 배점

구분	학교생활기록부	어학성적	계
어학능력 우수자	500점	500점	1,000점

04 공인 어학성적 반영 배점

TOEIC	TOEFL		TEPS	新 HSK		JPT	반영점수
	CBT	IBT					
980~990	293~300	119~120	941~	6급	289~300	962~990	500점
960~979	283~292	116~118	915~940		277~288	933~961	478점
945~959	280~282	114~115	894~914		265~276	904~932	456점
930~944	273~279	111~113	872~893		253~264	875~903	433점
910~929	267~272	108~110	843~871		241~252	846~874	411점
890~909	260~266	104~107	814~842		229~240	817~845	389점
865~889	253~259	101~103	778~813		217~228	788~816	367점
845~864	250~252	99~100	750~777		205~216	759~787	344점
825~844	243~249	96~98	723~749		193~204	730~758	322점
800~824	240~242	94~95	689~722		180~192	700~729	300점

2-A-2. 특정역량 우수자

01 지원자격

가. 고등학교 졸업(예정)자 또는 법령에 의하여 고등학교 졸업자와 동등 이상의 학력이 인정되는 자로서 다음 중 하나에 해당하는 자

구분	지원자격
체육	대한체육회 또는 산하연맹에서 주관(인정)하는 전국규모(국제대회 포함)에서 정구 또는 올림픽 경기(전국체육대회 포함)에 채택된 종목으로 3위 이내(공동수상 포함)의 수상실적이 있는 자 ※ 정구 종목은 남자에 한함.
요리	국제기능올림픽위원회(산업인력관리공단 산하) 주최 지방 기능경기대회, (사)한국조리사회 중앙회, (사)한국음식관광협회 주최 한국(서울)국제요리 경연대회, (사)한국조리기능인협회, (사)조리기능장려협회 주최대회 중 하나이상 입상자
문학	중앙행정기관, 광역지방자치단체 및 기초자치단체장 주최 문학 경시대회 입상자, 중앙 일간지 신춘문예 가작 이상, 본 대학 주최 문예백일장 입상자 및 다음 문학지에 추천 완료자 • 문학지 : 현대문학, 문학사상, 문예중앙, 문학동네, 동서문학, 문학정신, 시문학, 심상, 현대시, 현대시학, 현대수필, 시와 시인, 시와 시학, 문학과 사회, 창작과 비평, 월간에세이, 현대시사상, 작가세계, 월간문학, 세계의 문학, 문학과 비평, 수필문학, 아동문예, 한국연극, 문학과 창작, 시와 반시, 시안, 다층, 21세기문학)
컴퓨터	국제기능올림픽위원회(산업인력관리공단 산하) 주최 지방 기능경기대회 이상 또는 중앙행정기관(또는 광역지방자치단체) 및 중앙 일간지 주최 컴퓨터 분야 경시대회 입상자
수학, 과학 (발명)	다음 중 하나에 해당하는 자 • 국내외 수학, 물리, 화학, 생물, 천문, 지구과학 올림피아드 입상자 • 전국 고등학교 과학경시대회(교육부 주최) 장려상 이상 입상자 • 전국학생과학발명품경진대회(교육부 주최), 대한민국학생발명전시회(특허청 주최) 장려상 이상 입상자
미술 (디자인)	중앙행정기관(또는 광역지방자치단체) 및 중앙 일간지 주최 미술 분야 경시대회 입상자, 본 대학 주최 디자인 실기대회 동상 이상 입상자

※ 수상실적은 고교 재학중에 한하여 인정함.(검정고시출신자는 검정고시 합격일 이전 3년 이내에 한하여 인정하되, 중학교 졸업일 이후에 한함.)

나. 최저학력기준 : 학교생활기록부 6등급 이내, 대학수학능력시험 전 영역 6등급 이내(디자인학과)

- ※ 1. 최저학력기준 학교생활기록부 등급은 본 대학 내신 반영등급에 의한 기준 적용
- 2. 체육분야는 최저학력기준 제한 없음.

02 제출서류

제출서류	유의사항
<ul style="list-style-type: none"> 학교생활기록부 <ul style="list-style-type: none"> 검정고시 출신자는 전과목 성적 증명서 제출 	<ul style="list-style-type: none"> 학교생활기록부 제출 대상자(학교장 직인 원본 대조필 필수) <ul style="list-style-type: none"> 2010년 이후 졸업(예정)자로서 입학원서 접수 시 온라인 활용에 동의하지 않은 자 또는 온라인에 등재되어 있지 않은 자 2009년 졸업자를 포함한 이전 졸업자
<ul style="list-style-type: none"> 수상실적 확인서 <서식 2> 	<ul style="list-style-type: none"> 해당기관(협회)에서 발급하여야 함. <서식 2> 지정 양식을 사용하되, 해당기관에서 발급한 양식 사용 시 본 대학 주요 내용이 모두 포함되어야 함. 본 대학 지정 문학지 추천자는 추천완료 확인서 제출

03 모집단위별 지원가능 분야

모집단위명	모집인원	체육	수학·과학(발명), 컴퓨터	요리	문학	미술 (디자인)
생명공학과	1		○			
토목안전환경공학과	2		○			
식품생물공학과	1			○		
컴퓨터웹정보공학과	2		○			
디자인학과(무실기)	2					○
기계공학과	1		○			
영양조리과학과	2			○		
응용수학과	2		○			
스포츠과학과	4	○				
미디어문예창작학과	1				○	
식품생물공학과(야간)	1			○		

04 성적반영 배점

구분		학교생활 기록부	수상실적	면접고사	계
특정역량 우수자	전 모집단위 (디자인학과, 스포츠학과 제외)	800점	200점	-	1,000점
	디자인학과	600점	400점	-	1,000점
	스포츠과학과	200점	600점	200점	1,000점

05 수상실적 반영 배점

특기분야	등위	반영점수	특기분야	등위	반영점수	특기분야	등위	반영점수
요리, 컴퓨터, 수학, 과학 (발명)	1위	200점	미술 (디자인)	1위	400점	문학	1위(신춘문예 당선)	200점
	2위	180점		2위	360점		2위(신춘문예 가작)	180점
	3위	160점		3위	320점		3위(문학지 추천완료자)	160점
	4위	140점		4위	280점		4위	140점

특기분야	국제대회		국내대회	
	등위	반영점수	등위	반영점수
체육	개인 1위	600점	개인 1위	480점
	개인 2위, 단체 1위	560점	개인 2위, 단체 1위	440점
	개인 3위, 단체 2위	520점	개인 3위, 단체 2위	400점
	단체 3위	480점	단체 3위	360점

06 참고사항

- 가. 수상실적은 본인에게 가장 유리한 한 가지만 적용하며, 등위 및 주최기관은 수상실적 확인서를 기준으로 함.
- 나. 수상실적 확인서에 우리 대학에서 반영하는 등위가 기재되지 않을 경우 대회요강 등을 확인하여 등위를 나누고 4위 이하는 4위로 처리함.
※ 예시 : 전국학생과학발명품경진대회의 상 종류는 대상, 국상, 금상, 은상, 동상이며, 등위는 1위(대상), 2위(국상), 3위(금상), 4위(은상, 동상)로 구분함.
- 다. "중앙행정기관"이라함은 정부조직법 제2조 제2항에 의한 부·처·청을 말함.
- 라. 광역지방자치단체의 범위는 특별시 및 광역시·도(특별시, 광역시 및 도교육청 포함)
※ 이북5도에 관한 특별조치법에 해당되는 황해도, 평안남도, 평안북도, 함경남도, 함경북도 제외
- 마. 주최와 주관은 구분하지 않고 동일하게 인정함.

07 면접고사

- 가. 대상 : 스포츠과학과
- 나. 일자 : **2014. 9.30.(화)**
- 다. 장소 : 본 대학 지정 장소(입시 홈페이지 공고)
- 라. 준비물 : 접수증, 신분증
- 마. 면접 방법 : 면대면 면접

바. 유의사항

- 면접고사 시작 20분 전까지 지정된 고사실에 입실하여야 함.
- 접수증 및 신분증(주민등록증, 운전면허증, 학생증, 공무원증, 주민자치센터에서 발급한 사진이 부착된 임시 신분증, 여권, 청소년증, 국가기술자격증)으로 본인 여부를 철저히 대조하니 반드시 접수증과 신분증을 지참하여야 함.
 - ※ 위에 명시되지 않은 신분증 및 유효기간이 지난 신분증은 인정하지 않으며, 사진, 성명, 공인기관에서 발급한 개인 식별자(예 : 주민등록번호, 여권번호 등)가 기재되어 있는 경우에는 신분증으로 인정
- 면접은 부적격자를 제외한 지원자 전원을 대상으로 실시하며 미 응시자는 불합격 처리함.

2-A-3. 사회적 배려 대상자

01 지원자격

가. 고등학교 졸업(예정)자 또는 법령에 의하여 고등학교 졸업자와 동등 이상의 학력이 인정되는 자로서 다음 중 하나에 해당하는 자

구분	지원자격
사회봉사자 및 선·효행자	<p>다음 중 하나에 해당하는 자</p> <ul style="list-style-type: none"> 고교 재학중 총 250시간 이상 봉사실적이 있는 자 ※ 봉사실적은 학교생활기록부 작성 기준일[2014. 8.31(일)] 이전 실적으로 학생부에 기재된 봉사시간만 인정함.(누락, 오기, 추가 소명 등 어떠한 사유로도 인정하지 않음.) 고교 재학 중 중앙행정기관, 광역(기초)자치단체장, 교육감(장), 검찰청장(고·지검장, 지청장) 및 경찰청(서)장이 수여한 봉사관련 표창 또는 선·효행상 수상자 ※ 지원자 본인에게 주어진 봉사 또는 선·효행상만 인정하며, 단체 수상실적은 인정하지 않음.
후계(창업)농업 경영인 자녀	후계(창업) 농업경영인으로 지정된 자의 자녀로서 졸업 후 후계(창업) 농업인을 희망하는 자
국가보훈대상자	국가보훈 대상자로서 대학입학특별전형 대상자 증명서가 발급되는 자
평생학습자	1년 이상 산업체 경력자 또는 기능사 이상 국가기술자격증 취득자<야간 모집단위만 해당>

※ 1. 수상실적은 고교 재학중에 한하여 인정

2. 검정고시출신자는 검정고시 합격일 이전 3년 이내에 한하여 인정하되, 중학교 졸업일 이후에 한함.

나. 최저학력기준 : 제한 없음.

02 제출서류

구분	제출서류	유의사항
지원자 공통서류	<ul style="list-style-type: none"> 학교생활기록부 검정고시 출신자는 전과목 성적 증명서 제출 	<ul style="list-style-type: none"> 학교생활기록부 제출 대상자(학교장 직인 원본 대조필 필수) <ul style="list-style-type: none"> 2010년 이후 졸업(예정)자로서 입학원서 접수 시 온라인 활용에 동의하지 않은 자 또는 온라인에 등재되어 있지 않은 자 2009년 졸업자를 포함한 이전 졸업자
사회봉사자 및 선·효행자	<ul style="list-style-type: none"> 상장 사본 	<ul style="list-style-type: none"> 해당기관 또는 학교장 직인으로 원본 대조필 후 제출 봉사실적은 학교생활기록부에 기재된 봉사시간만 인정함.
후계(창업)농업 경영인 자녀	<ul style="list-style-type: none"> 후계(창업) 농업경영인 확인서(부 또는 모) 주민등록등본 또는 가족관계 증명서 	<ul style="list-style-type: none"> 해당 읍·면 또는 농업기술센터 발급 지원자와 후계(창업)농업경영인과의 관계 확인 서류 ※ 2014. 9.12(금) 이후 발급된 것만 인정
국가보훈대상자	<ul style="list-style-type: none"> 대학입학특별전형 대상자 증명서 	<ul style="list-style-type: none"> 국가보훈처 또는 관할보훈지청 발급 ※ 2014. 9.12(금) 이후 발급된 것만 인정
평생 학습 자	산업체경력 <ul style="list-style-type: none"> 국민건강보험 자격득실 확인서 병적증명서(남자에 한함) 	<ul style="list-style-type: none"> 국민건강보험공단 발급 국민연금공단에서 발급한 국민연금가입증명-가입자용(또는 자격확인서)도 인정(직업군인은 병적확인서로 대체 가능함)
	국가기술 자격증 소지자 <ul style="list-style-type: none"> 국가기술자격 취득사항 확인서 	<ul style="list-style-type: none"> 국가자격포털사이트(www.q-net.go.kr) 발급 - 학교생활기록부에 해당 자격증 취득사항이 기재된 경우 제출 생략 ※ 2014. 8.31. 이전에 취득한 자격증에 한함.

※ 사회봉사자 및 선·효행자의 수상경력은 해당 분야의 수상내역이 명확히 표기(봉사, 선행, 효행 등)된 것에 한하며, 수상분야가 명확하지 않을 경우 별도의 증빙서류를 제출하여야 함.

03 성적반영 배점

구분	학교생활기록부	계
사회적 배려 대상자	1,000점	1,000점

2. 특별전형(B. 정원 외)

2-B-1. 농어촌학생

01 지원자격

- 가. 자격기준 : 농·어촌 지역(도서·벽지 교육진흥법 제2조의 규정에 의하여 지정된 도서·벽지지역 포함)에 소재하는 고등학교의 전 교육과정을 이수하고, 2012년 1월 이후 졸업(예정 포함)한 자로서 고등학교 재학기간 중 본인 및 부모 모두가 농·어촌 지역에 거주한 자
- ※ 2개 이상의 학교에 재학한 경우에는 해당 학교 모두가 농·어촌지역 또는 도서·벽지지역에 소재하여야 하며 특수목적고(과학고, 외국어고, 예술고, 체육고) 및 검정고시 출신자는 지원할 수 없음.

< 대학교육협의회 농어촌학생 특별전형 지침 안내 >

- 농어촌학생 특별전형 검증의 내실화를 기하기 위하여 2014학년도부터 부·모의 직장소재지를 확인할 수 있는 서류(건강보험증 사본, 재직증명서)를 추가 제출
- 2016학년도부터는 학생 및 학부모의 농·어촌 거주기간을 6년으로 확대<사전 예고>
※ 중학교 입학 시부터 고등학교 졸업 시까지(연속된 연수만 인정)

- 나. 최저학력기준 : 학교생활기록부 4등급 이내

※ 최저학력기준 학교생활기록부 등급은 본 대학 내신 반영등급에 의한 기준 적용

- 다. 부모 거주지에 대한 적용 기준

- 부·모 중 1인이 일시적(1일 이상)으로 읍·면을 벗어난 경우 불합격 처리함.
- 사망한 부·모에 대해서는 주소지를 확인하지 않음.
- 부·모가 이혼한 경우에는 재혼 여부에 관계 없이 친권자의 주소만 확인함.
※ 가족관계증명서, 기본증명서 및 제적등본 상 친권자가 불명확한 경우에는 고교재학 기간에 동일 주소지에서 학생과 함께 거주한 부 또는 모를 친권자로 봄.(주민등록초본 또는 등본으로 확인)

- 라. 농·어촌 지역 및 도서·벽지지역 적용 기준

- 지방자치법 제3조에 의한 읍·면 소재지 및 「도서·벽지 교육진흥법」 제2조에 의하여 지정된 도서·벽지지역
※ 신활력지역 등은 범위를 확대 적용하지 않음.
- 특이사항에 대한 예외 인정 : 입학 당시 거주지, 고교 소재지가 읍·면 또는 도서·벽지지역이었으나, 재학 중 시로 개편된 후에 동일 시 지역에서 거주지가 변경 된 경우

02 제출서류

구분	제출서류	유의사항
지원자 공통 서류	• 학교생활기록부	• 학교생활기록부 제출 대상자(학교장 직인 원본 대조필 필수) ※ 2012년 이후 졸업(예정)자로서 입학원서 접수 시 온라인 활용에 동의하지 않은 자 또는 온라인에 등재되어 있지 않은 자
	• 주민등록초본 • 가족관계증명서	• 주민등록초본 : 본인, 부, 모(3명 모두 각각 발급) ※ 1. 과거의 주소변동 사항이 모두 포함된 초본 제출 2. 2014. 9.12(금) 이후 발급된 것만 인정함.
	• 건강보험증 사본	• 부·모의 재직여부 확인을 위한 서류 ※ 국민건강보험 자격(특실)확인서 대체 가능
	• 부·모 재직증명서	• 부·모의 직장 소재지 확인을 위한 서류 ※ 1. 부 모 모두 재직 시 : 부 모 재직증명서 각 1부 - 직장 소재지 및 연락처를 기재하여 제출 - 2014. 9.12(금) 이후 발급된 것만 인정함. 2. 개인사업자 : 사업자등록증 사본 1부 3. 건강보험 지역가입자(농업, 수산업 등 직장 미가입자) : 제출 생략
추가 서류	• 기본증명서(필수) • 제적등본(해당자) • 주민등록등본(해당자)	• 부모가 이혼한 경우 제출 • 기본증명서에 친권자가 명시되어 있지 않은 경우 제출 • 기본증명서 및 제적등본에 친권자가 명시되어 있지 않은 경우 제출
	• 말소자 초본(해당자)	• 부 또는 모가 사망하였을 경우 또는 주민등록이 말소된 경우 제출

03 성적반영 배점

모집단위	학교생활기록부	계
전 모집단위	1,000점	1,000점

2-B-2. 특성화고교 졸업자

01 지원자격

가. 특성화 고등학교의 전 교육과정을 이수하고 2012년 1월 이후 졸업(예정 포함)한 자로서 **모집단위별 기준학과에 해당되는 자**

- ※ 1. 다만, 위 모집단위별 기준학과에 해당하지 않을 경우 모집단위 지정계열별 전문교과 30단위 이상 이수자도 지원 가능
- 2. 종합고의 보통과, 인문계 고교 등에서 중도에 전학한 경우 지원자격 없음.

나. 최저학력기준 : 학교생활기록부 4등급 이내

- ※ 최저학력기준 학교생활기록부 등급은 본 대학 내신 반영등급에 의한 기준 적용

< 한국대학교육협의회 특성화고교 출신자 특별전형 지침 안내 >

- 지원가능 고교의 범위 : 특성화고, 특성화고와 같은 교육과정을 운영하는 학과가 있는 일반고(종합고)
- ※ 2015학년도부터 마이스터 고등학교 출신자는 특성화 고교 졸업자 특별전형 대상에서 제외

02 제출서류

제출서류	유의사항
• 학교생활기록부	<ul style="list-style-type: none"> • 학교생활기록부 제출 대상자(학교장 직인 원본 대조필 필수) - 2012년 이후 졸업(예정)자로서 입학원서 접수 시 온라인 활용에 동의하지 않은 자 또는 온라인에 등재되어 있지 않은 자

03 성적반영 배점

모집단위	학교생활기록부	계
전 모집단위	1,000점	1,000점

04 모집단위별 기준학과 및 동일계 인정 기준

모집단위별 기준학과에 해당되는 자는 아래 표를 반드시 확인하시기 바람.

※ 한국대학교육협의회 특성화 고등학교 기준학과 정보 활용

모집단위명		출신고교 기준학과명	계열명
식물생명환경과학과		식물자원과, 동물자원과, 산림자원과, 조경과, 식품가공과, 농산물유통정보과, 환경·관광농업과, 생물공학기술과	농업생명산업계열
동물생명환경과학과		식품공업과 동물자원과	공업계열 농업생명산업계열
원예학과		식물자원과, 산림자원과, 조경과, 농산물유통정보과, 환경·관광농업과, 생물공학기술과	농업생명산업계열
지역자원시스템공학과		컴퓨터응용과, 토목과, 건축과, 화학공업과, 환경공업과, 조경과, 농업토목과, 환경·관광농업과, 생물공학기술과	공업계열 농업생명산업계열
생명공학과		동물자원과, 환경·관광농업과, 생물공학기술과	농업생명산업계열
토목안전환경공학과		기계과, 전자기계과, 자동차과, 조선과, 항공과, 금속재료과, 전기과, 전자과, 통신과, 컴퓨터응용과, 토목과, 건축과, 디자인과, 화학공업과, 환경공업과, 섬유과, 식품공업과	공업계열
		식물자원과, 산림자원과, 농업토목과, 농업기계과, 식품가공과, 환경·관광농업과	농업생명산업계열
		해양생산과, 자연수산과, 수산식품과, 해양환경과, 냉동공조과, 동력기계과, 항해과, 전자통신과, 해양정보과	수산(해양)계열
건축학부	건축학전공(5년)	건축과, 디자인과	공업계열
	건축공학전공(4년)		
화학공학과		화학공업과, 환경공업과, 섬유과	공업계열
식품생물공학과		식품공업과 식품가공과, 농산물유통정보과 유통정보과 수산식품과 조리과	공업계열 농업생명산업계열 상업계열 수산(해양)계열 가사계열
컴퓨터웹정보공학과		통신과, 컴퓨터응용과, 컴퓨터게임과, 만화애니메이션과, 영상제작과 경영정보과, 회계정보과, 무역정보과, 유통정보과, 금융정보과, 정보처리과, 콘텐츠개발과, 전자상거래과 전자통신과, 해양정보과	공업계열 상업계열 수산(해양)계열
전기전자제어공학과		전자기계과, 전기과, 전자과, 통신과, 컴퓨터응용과, 컴퓨터게임과 정보처리과	공업계열 상업계열
기계공학과		기계과, 전자기계과, 자동차과, 조선과, 항공과, 금속재료과 농업기계과 냉동공조과, 동력기계과	공업계열 농업생명산업계열 수산(해양)계열
조경학과		건축과, 디자인과 식물자원과, 산림자원과, 조경과, 환경·관광농업과	공업계열 농업생명산업계열
의류산업학과		디자인과, 섬유과 의상과	공업계열 가사계열
영양조리과학과		식품공업과 식품가공과, 농산물유통정보과, 환경·관광농업과 관광경영과 수산식품과 조리과	공업계열 농업생명산업계열 상업계열 수산(해양)계열 가사계열

05 계열별 전문교과 지정 내용

모집단위별로 지정한 **계열별 전문교과**를 **30단위 이상** 이수하여야 하며, 계열별 전문교과는 아래 표에 기재한 과목과 명칭이 동일하여야 함.

구분	전문교과 이수과목
공업 계열	공업일반, 전문제도, 기계공작법, 공작기계, 전자기계회로, 로봇제작, 주조, 전력설비, 전자회로, 정보통신, 프로그래밍, 토목설계, 지적실무, 건축목공, 색채관리, 시각디자인, 제조회학, 세라믹원리·공정, 식품공업기술, 염색·가공, 제판실제, 자동차새시, 선박이론, 항공기기계, 인간과 환경, 컴퓨터게임기획, 애니메이션제작, 방송시스템, 기초제도, 기계일반, 유체기계, 산업설비, 전자기계공작, 재료일반, 금속처리, 전기·전자측정, 전자기기, 통신시스템, 디지털논리회로, 토목재료·시공, 공간정보, 건축구조체시공, 조형, 컴퓨터그래픽, 분석화학, 스마트세라믹, 섬유재료, 인쇄의 이해, 사진, 자동차전기·전자제어, 선박구조, 항공기기관, 수질관리, 컴퓨터게임프로그래밍, 만화창작, 정보기술과 활용, 전기와 생활, 공기조화설비, 금형제작, 전자기계제어, 금속제조, 전기회로, 전기응용, 전자·전산응용, 컴퓨터구조, 측량, 수리·토질, 건축구조, 건축가마시공, 제품디자인, 공업화학, 파인세라믹, 발효공업, 방적·방사, 인쇄재료, 디지털인쇄, 건설기계구조·정비, 선박 건조, 항공기장비, 대기·소음방지, 컴퓨터게임그래픽, 영화·방송제작, 공업영어, 기계구조와기능, 기계기초공작, 전자기계이론, 로봇기초, 재료가공, 전기기기, 자동화설비, 통신일반, 시스템프로그래밍, 역학, 지적전산, 건축계획, 디자인일반, 공예, 단위조작·공정제어, 세라믹재료, 식품분석, 제표·봉제, 아날로그인쇄, 자동차기관, 자동차차체수리, 항공기일반, 항공기전자장치, 폐기물처리, 만화·애니메이션기초, 촬영·조명
농생명 산업 계열	농업이해, 생명공학기술, 작물생산기술, 원예기술, 대가축관리, 조경, 농촌과 농지개발, 농업기계공작, 식품위생, 농산물유통관리, 관광농업, 농업기초기술, 농업영어, 원예, 원예전문생산, 반려동물관리, 조경설계, 농업토목제도·설계, 농업기계운전·작업, 농산식품가공, 농산물유통실무, 성공적인직업생활, 농업정보관리, 친환경농업, 생활원예, 동물자원, 숲과인간, 조경시공관리, 농업토목시공·측량, 농업기계정비, 축산·수산식품가공, 환경보전, 농업경영, 재배, 생산자재, 중소가축관리, 산림자원기술, 농업과물, 농업기계, 식품과학, 농산물유통, 환경관리
상업 계열	상업경제, 기업자원통합관리, 회계정보처리시스템, 자료구조, 상업디자인일반, 전자상거래일반, 웹프로그래밍, 창업일반, 회계원리, 재무회계, 글로벌경영, 모바일콘텐츠, 상업디자인실무, 전자상거래실무, 금융일반, 컴퓨터일반, 마케팅, 원가관리회계, 비즈니스영어, 프로그래밍실무, 유통관리, 미디어콘텐츠일반, 금융실무, 기업과경영, 세무회계, 국제상무, 사무관리실무, 물류관리, 미디어콘텐츠실무, 커뮤니케이션실무
수산 (해양) 계열	수산일반, 수산생물, 양식생물질병, 냉동일반, 선박보조기계, 항해, 선화운송, 생선회실무, 해양플랜트일반, 해사일반, 수산경영일반, 수산가공, 냉동공조기기, 선박전기·전자, 선박운용, 전자통신기초, 해양레저·관광, 해양의 이해, 해양생산기술, 수산물유통, 냉동공조실무, 기계설계·공작, 해사법규, 전자통신기기, 해양물류일반, 수산·해운산업기초, 수산양식, 해양오염·방제, 열기관, 잠수기술, 해사영어, 전자통신운용, 해양정보관리
가사 계열	인간발달, 한국조리, 의복 재료·관리, 자수와 편물, 디스플레이, 아동 생활 지도, 관광 외식·조리, 간호의 기초, 노인 생활 지원, 공중 보건, 생활 서비스 산업의 이해, 동양 조리, 패션 디자인, 주거, 보육 원리와 보육 교사, 관광 일반, 관광 영어, 보건 간호, 헤어 미용, 식품과 영양, 서양 조리, 한국 의복 구성, 실내 디자인, 보육과정, 관광 경영 실무, 관광 일본어, 기초간호 임상실무, 피부 미용, 급식 관리, 제과·제빵, 서양 의복 구성, 가구 디자인, 놀이 지도, 관광 서비스 실무, 관광 중국어, 복지 서비스의 기초, 메이크업

※ 상기 교과목 중 교과목 명칭은 동일하나 ‘Ⅰ’, ‘Ⅱ’ 또는 ‘1’, ‘2’로 구분된 경우 모두 인정

2-B-3. 기초생활수급자 및 차상위계층

01 지원자격

가. 고등학교 졸업(예정)자 또는 법령에 의하여 고등학교 졸업자와 동등 이상의 학력이 있다고 인정되는 자로서 다음 중 하나에 해당하는 자

- 국민기초생활보장법 제2조 제1호(수급권자), 제2호(수급자) 및 제11호(차상위 계층*)에 의한 대상자
* 차상위 계층 : 차상위 건강보험본인부담금 경감, 차상위 장애수당, 차상위 장애인 연금부가급여, 차상위 자활근로자, 한부모가족지원 중 하나 이상의 급여를 받고 있는 가구의 학생 또는 우선돌봄 차상위 가구의 지원자

나. 최저학력기준 : 학교생활기록부 4등급 이내

※ 최저학력기준 학교생활기록부 등급은 본 대학 내신 반영등급에 의한 기준 적용

02 제출서류

구분		제출서류	유의사항
지원자 공통서류		<ul style="list-style-type: none"> 학교생활기록부 ※ 단, 검정고시 출신자는 전과목 성적증명서 제출) 	<ul style="list-style-type: none"> 학교생활기록부 제출 대상자(학교장 직인 원본 대조필 필수) <ul style="list-style-type: none"> - 2010년 이후 졸업(예정)자로서 입학원서 접수 시 온라인 활용에 동의하지 않은 자 또는 온라인에 등재되어 있지 않은 자 - 2009년 졸업자를 포함한 이전 졸업자
추가 제출 서류	기초생활 수급자	<ul style="list-style-type: none"> 수급자 증명서* 	<ul style="list-style-type: none"> 시·군·구청 또는 읍·면·동 주민센터
	차상위 계층 복지급여 수급자	<ul style="list-style-type: none"> 차상위계층 복지급여 수급확인서* 	<ul style="list-style-type: none"> 장애수당·장애인 연금, 자활근로자, 한부모 가정 지원사업 대상자 시·군·구청 또는 읍·면·동 주민센터
		<ul style="list-style-type: none"> 차상위 본인부담경감 대상자 증명서* 	<ul style="list-style-type: none"> 국민건강보험공단
	우선돌봄 차상위가구	<ul style="list-style-type: none"> 우선돌봄 차상위 확인서* 	<ul style="list-style-type: none"> 시·군·구청 또는 읍·면·동 주민센터

* 해당 제출서류는 2014. 9.12(금) 이후 발급된 것만 인정함.

03 성적반영 배점

모집단위	학교생활기록부	계
전 모집단위	1,000점	1,000점

2-B-4. 특성화고졸 재직자

01 지원자격

가. 고등교육법시행령 제29조 제2항 제14호에 따른 특성화고등학교 졸업자로 산업체 근무경력이 3년 이상인 재직자

- ※ 1. 행정학과-글로벌물류트랙(야간), 토목안전환경학과-생태건축트랙(야간) 18명이상 등록자가 없을 경우에는 개설되지 않을 수 있음.
- 2. 특성화고교는 교육과학기술 특성화고 포털(<http://www.hifive.go.kr>)을 중심으로 확인하고 폐교, 일반계 고교 전환 등으로 동 사이트에서 확인이 안 되는 경우에는 학교생활기록부로 확인하도록 함.

나. 최저학력기준 : 제한 없음.

02 제출서류

제출서류		유의사항
공통 서류	• 학교생활기록부	<ul style="list-style-type: none"> • 학교생활기록부 제출 대상자(학교장 직인 원본 대조필 필수) <ul style="list-style-type: none"> - 2010년 이후 졸업(예정)자로서 입학원서 접수 시 온라인 활용에 동의하지 않은 자 또는 온라인에 등재되어 있지 않은 자 - 2009년 졸업자를 포함한 이전 졸업자
	• 국민건강보험 자격득실 확인서	<ul style="list-style-type: none"> • 국민건강보험공단 발급 <ul style="list-style-type: none"> - 국민연금공단에서 발급한 국민연금가입증명서(또는 자격확인서)도 인정 - 직업군인은 병적확인서로 대체 가능함. - 인터넷 온라인 발급 또는 증명서 원본만 인정하되, FAX로 받은 경우 미인정 ※ 공공기관 FAX 민원 발급서류 포함
• 병적증명서(남자에 한함)		• 병역사항이 기재된 주민등록초본으로 대체 가능
• 4대보험 미가입자 (영세창업, 자영업자)		<ul style="list-style-type: none"> • 사업자등록증 • 납세증명서
• 4대보험 가입 대상사업체가 아닌 산업체 종사자 (농업, 수산업 등)		• 농지원부, 영농사실 확인원(읍·면·동사무소 발행), 어업인허가 증명서 등 국가·지방 자치단체가 발행하는 공적증명서

03 성적반영 배점

모집단위	학교생활기록부	면접고사	계
공과대학(야)	1,000점	-	1,000점
토목안전환경공학과-생태건축트랙(야)	1,000점	-	1,000점
행정학과-글로벌물류트랙(야)	-	1,000점	1,000점

04 산업체 인정 범위

- 가. 국가·지방자치단체 및 공공단체
- 나. 근로기준법 제11조에 의거 상시근로자 5인(사업주 포함) 이상 사업체
- 다. 4대 보험 중 1개 이상 가입 사업체(창업·자영업자 포함)
- 4대보험 미가입 영세창업·자영업자 : 사업자등록증, 납세증명서 제출 시 인정
 - 4대보험 미가입 산업체 종사자(농업, 수산업 등) : 국가·지방자치단체가 발급하는 **공적증명서*** 확인을 통해 인정할 수 있음.
- * 농지원부, 어업인허가증명서, 사업자등록증, 납세증명서 등

05 산업체 경력 산출 기준

- 가. 산업체에 재직 중인 자의 근무경력 계산은 **원서접수 마감일(2014. 9. 17)을 기준으로 함**.
- 나. 여러 산업체에 근무 경력이 있는 경우에는 합산하여 적용하며 산업체 근무기간 중 중복되는 기간은 한번만 인정함.
- 다. 산업체 근무경력 기간 중 고등학교 학력기간과 중복된 기간은 인정하지 않음.
- ※ 산업체 부설고등학교 졸업자, 방송통신고등학교 졸업자 및 야간고등학교 졸업자의 경우는 기간을 인정함. (단, 제출서류로 사실 확인이 가능한 경우에 한함)
- 라. 병역의무(공익근무요원 및 산업기능요원 포함) 복무기간은 경력으로 인정하지 않음. 단, 직업군인(부사관 이상)의 경우에는 임관된 이후 복무기간을 산업체 근무기간으로 인정함.

06 면접고사

- 가. 대상 : 행정학과-글로벌물류트랙
- 나. 일자 : **2014. 9.30.(화)**
- 다. 장소 : 본 대학 지정 장소(입시 홈페이지 공고)
- 라. 준비물 : 접수증, 신분증
- 마. 면접 방법 : 면대면 면접
- 바. 유의사항
- 면접고사 시작 20분 전까지 지정된 고사실에 입실하여야 함.

- 접수증 및 신분증(주민등록증, 운전면허증, 학생증, 공무원증, 주민자치센터에서 발급한 사진이 부착된 임시 신분증, 여권, 청소년증, 국가기술자격증)으로 본인 여부를 철저히 대조하니 반드시 접수증과 신분증을 지참하여야 함.
 - ※ 위에 명시되지 않은 신분증 및 유효기간이 지난 신분증은 인정하지 않으며, 사진, 성명, 공인기관에서 발급한 개인 식별자(예 : 주민등록번호, 여권번호 등)가 기재되어 있는 경우에는 신분증으로 인정
- 면접은 부적격자를 제외한 지원자 전원을 대상으로 실시하며 미 응시자는 불합격 처리함.

2-B-5. 장애인 등 대상자

01 지원자격

가. 고등학교 졸업(예정)자 또는 법령에 의하여 고등학교 졸업자와 동등 이상의 학력이 있다고 인정되는 자로서 다음 중 하나에 해당하는 자

- 장애인복지법 제32조에 의하여 장애등급(1급~4급)을 받은 자
- 국가유공자 등 예우 및 지원에 관한 법률 제4조에 의한 상이 등급자(국가보훈처)
※ 재외국민 및 외국인은 장애인 등 대상자 특별전형에 지원할 수 없음.

나. 최저학력기준 : 학교생활기록부 4등급 이내

※ 최저학력기준 학교생활기록부 등급은 본 대학 내신 반영등급에 의한 기준 적용

02 제출서류

제출서류	유의사항
<ul style="list-style-type: none"> • 학교생활기록부 ※ 단, 검정고시 출신자는 전과목 성적증명서 제출 	<ul style="list-style-type: none"> • 학교생활기록부 제출 대상자(학교장 직인 원본 대조필 필수) <ul style="list-style-type: none"> - 2010년 이후 졸업(예정)자로서 입학원서 접수 시 온라인 활용에 동의하지 않은 자 또는 온라인에 등재되어 있지 않은 자 - 2009년 졸업자를 포함한 이전 졸업자
<ul style="list-style-type: none"> • 장애인 증명서 • 국가유공자 증명서(본인) 	<ul style="list-style-type: none"> • 시·군·구청 또는 읍·면·동 주민센터 • 국가보훈처

03 성적반영 배점

모집단위	학교생활기록부	계
전 모집단위	1,000점	1,000점

2-B-6. 서해 5도

01 지원자격

가. 2015년 2월 고등학교 졸업 예정자로서 다음 중 하나에 해당하는 자

- 중·고교과정 거주자 : 서해 5도(인천 옹진군 : 백령도, 대청도, 소청도, 연평도, 소연평도)에서 민법 제909조에 따른 친권자 또는 같은 법 제928조에 따른 후견인과 함께 거주하면서 서해 5도에 설립된 중학교 및 고등학교의 모든 교육과정을 이수한 학생
- 초·중·고교과정 거주자 : 서해 5도에 거주하면서 서해 5도에 설립된 초등학교, 중학교 및 고등학교의 모든 교육과정을 이수한 학생

나. 최저학력기준 : 제한 없음.

02 제출서류

구분		제출서류	유의사항
중·고교과정 거주자 ※ 보호자 거주확인	공통 서류	<ul style="list-style-type: none"> 중·고교 학교생활기록부 주민등록초본 가족관계증명서 	<ul style="list-style-type: none"> 학교장 직인 날인 주민등록초본 : 본인, 부, 모(3명 모두 각각 발급) ※ 과거의 주소변동 사항이 모두 포함된 초본을 2014. 9.12(금) 이후 발급 받아 제출
	추가 서류	<ul style="list-style-type: none"> 기본증명서(해당자) 제적등본(해당자) 주민등록등본(해당자) 말소자 초본(해당자) 	<ul style="list-style-type: none"> 부·모가 이혼한 경우 제출 기본증명서에 친권자가 명시되어 있지 않은 경우 제출 기본증명서 및 제적등본에 친권자가 명시되어 있지 않은 경우 제출 부 또는 모가 사망한 경우 또는 주민등록이 말소된 경우 제출
초·중·고교과정 거주자		<ul style="list-style-type: none"> 초·중·고교 학교생활 기록부 주민등록초본(학생) 	<ul style="list-style-type: none"> 학교장 직인 날인 주민등록초본(학생) ※ 과거의 주소변동 사항이 모두 포함된 초본을 2014. 9.12(금) 이후 발급 받아 제출

03 성적반영 배점

모집단위	학교생활기록부	계
전 모집단위	1,000점	1,000점

VI 성적산출 방법

1. 전형유형별 성적반영

전형				학교생활기록부			어학 및 수상 실적			면접고사			총계 (a+b+c)	
				기본 점수	총점 (a)	실질 반영률	기본 점수	총점 (b)	실질 반영률	기본 점수	총점 (c)	실질 반영률		
정원내	일반전형			600	1,000	100%	-	-	-	-	-	-	1,000	
	특별 전형	어학능력 우수자		300	500	50%	300	500	50%	-	-	-	1,000	
		특정 역량 우수 자	해당학과 (해당 분야*)	480	800	84.2%	140	200	15.8%	-	-	-	1,000	
			디자인학과 (미술-디자인)	420	600	60%	280	400	40%	-	-	-	1,000	
			스포츠과학과 (정구, 올림픽종목)	120	200	20%	360	600	60%	120	200	20%	1,000	
		사회적 배려 대상자		600	1,000	100%	-	-	-	-	-	-	1,000	
	정원외	농어촌학생			600	1,000	100%	-	-	-	-	-	-	1,000
특성화고교 졸업자			600	1,000	100%	-	-	-	-	-	-	1,000		
기초생활수급자 및 차상위계층			600	1,000	100%	-	-	-	-	-	-	1,000		
특성화 고졸 재직자		야간 모집단위		600	1,000	100%	-	-	-	-	-	-	-	1,000
		토목안전환경공학과 -생태건축트랙		600	1,000	100%	-	-	-	-	-	-	-	1,000
		행정학과- 글로벌물로트랙		-	-	-	-	-	-	-	1,000	100%	1,000	
장애인 등 대상자			600	1,000	100%	-	-	-	-	-	-	-	1,000	
서해 5도			600	1,000	100%	-	-	-	-	-	-	-	1,000	

* 요리, 문학, 컴퓨터, 수학·과학(발명), 미술(설계)

※ 전형요소별 실질반영률은 다음 식에 의하여 산출함.

$$[(\text{반영요소별 총점} - \text{반영요소별 기본점수}) \div \sum (\text{반영요소별 총점} - \text{반영요소별 기본점수})] \times 100$$

2. 학교생활기록부

01 공통사항

가. 대학별 반영교과 및 학년별 비율

단과대학	반영 교과	학년별 성적 반영 비율(100%)		
		1학년	2학년	3학년
농업생명과학대학, 공과대학(디자인학과 제외), 자연과학대학	수학, 과학, 외국어(영어)	30%	30%	40%
인문사회과학대학, 공과대학(디자인학과)	국어, 사회, 외국어(영어)			

나. 반영 교과별 과목

교과	반영 과목
국어	고전, 국어, 국어 I, 국어II, 국어생활, 독서, 문법, 문학, 문학 I, 문학II, 생활국어, 작문, 화법, 매체언어, 화법과 작문, 화법과 작문 I, 화법과 작문II, 독서와 문법, 독서와 문법 I, 독서와 문법II
과학	공통과학, 과학, 과학 I, 과학II, 물리, 물리 I, 물리II, 생물, 생물 I, 생물II, 생활과 과학, 생활과학, 지구과학, 지구과학 I, 지구과학II, 화학, 화학 I, 화학II, 생명과학 I, 생명과학II, 고급물리, 물리실험, 고급화학, 화학 실험, 고급생명과학, 생명과학실험, 고급지구과학, 지구과학실험, 환경과학, 과학사 및 과학철학, 정보과학, 과제연구
사회	경제, 경제지리, 공통사회, 국사, 국토지리, 도덕, 반공도덕, 법과 사회, 사회, 사회 I, 사회II, 사회·문화, 사회·국사, 세계사, 세계지리, 인간사회와 환경, 인문지리, 일반사회, 정치, 정치경제, 지리, 지리 I, 지리II, 지역과 사회, 지역과 역사, 통합사회 I, 한국근·현대사, 한국지리, 동아시아사, 윤리와 사상, 생활과 윤리, 전통윤리, 한국사, 법과 정치, 한국문화사, 세계역사의 이해, 국제정치, 국제경제, 국제관계와 국제기구, 세계문제, 비교문화, 사회과학방법론, 한국의 사회와 문화, 국제법, 지역이해, 인류의 미래사회, 과제연구
수학	공통수학, 기하, 기하와 벡터, 미분과 적분, 미적분과 통계기본, 미적분, 미적분 I, 미적분II, 생활수학, 수학, 수학 I, 수학II, 수학10-가, 수학10-나, 수학1-A, 수학1-B, 수학II-A, 수학II-B, 수학과 사고, 수학의 활용, 실업수학 I, 실업수학II, 실용수학, 이산수학, 일반수학, 적분과 통계, 해석, 확률과 통계, 고급수학 I, 고급 수학II, 인문수학, 자연수학
외국어 (영어)	공업영어, 공통영어, 고급영어회화, 고등영어, 관광영어, 무역영어, 실무영어, 실용영어회화, 심화 영어독해와 작문, 심화영어회화, 생활영어, 영어, 영어 I, 영어II, 영어10-a, 영어10-b, 영어강독, 영어독해, 영어독해 I, 영어독해II, 영어독해와 작문, 영어문법, 영어작문, 영어작문 I, 영어작문II, 영어청해, 영어회화, 영어회화 I, 영어회화II, 해사영어, 실용영어, 실용영어 I, 실용영어 II, 심화영어, 심화영어회화 I, 심화영어회화II, 심화 영어독해 I, 심화영어독해II, 심화영어작문

※ 위에 명시된 과목만 반영

다. 교과목 선택 및 반영 방법

- 학기별(학년별 성적만 표기된 경우는 학년별)로 교과별 과목을 각각 한 과목을 반영하되, 동일 교과에 해당하는 이수과목이 2과목 이상인 경우에는 먼저 이수단위가 큰 과목을 반영하고 이수단위가 같을 경우에는 성적이 우수한 과목을 반영함.

- 이수한 교과가 없는 경우에는 다음과 같이 반영함.
 - 본 대학 반영 과목 중 미 이수한 과목은 반영하지 않음.
 - 3개 학년 중 2개 학년에만 반영교과가 있는 경우 : 저학년 40%, 고학년 60%
 - 3개 학년 중 1개 학년에만 반영교과가 있는 경우 : 해당 학년을 100%
 - 3개 학년에 반영교과가 모두 없을 경우 : 학년(계열) 석차등급을 반영하고 학년(계열) 석차가 없는 경우 학급 석차등급을 반영하며, 학급석차도 없을 경우 각 전형의 최하위 등급을 반영함.

02 석차등급 산출 및 반영방법

가. 2008학년도 이후 졸업자

- 전체석차 등급 산출(학년별 석차등급을 구한 후 전체 학년을 합산하여 석차 등급을 구함)

$$[(\sum(\text{교과별 석차등급 평균} \times \text{교과별 이수단위 평균})) \div \text{교과별 이수단위 평균의 합}] \times \text{학년별 반영비율}$$
- 학교생활기록부 반영점수 산출

$$[(1 - \text{전체 석차등급}) \div 8] \times (\text{전형별 학교생활기록부 반영총점} - \text{기본점수}) + \text{전형별 학교생활기록부 반영총점}$$

나. 2007학년도 이전 졸업자

교과별 석차백분율(석차÷재적생수)을 산출하여 다음 석차등급표에 해당하는 석차등급을 구한 후 상기 2008학년도 이후 졸업자 산출방법에 따라 반영점수를 산출함.(석차백분율 산출시 동 석차는 고려하지 않음)

< 석차백분율에 해당하는 석차등급표 >					
석차백분율	석차등급	등급구성비	석차백분율	석차등급	등급구성비
0.01~4.00	1등급	4%	60.01~77.00	6등급	17%
4.01~11.00	2등급	7%	77.01~89.00	7등급	12%
11.01~23.00	3등급	12%	89.01~96.00	8등급	7%
23.01~40.00	4등급	17%	96.01~100.00	9등급	4%
40.01~60.00	5등급	20%			

다. 학교생활기록부 특이자(비교내신 대상자)

- 대상자 : 검정고시 출신자 및 외국고등학교 출신자 등 학교생활기록부 특이자
- 100점 만점 기준으로 취득점수가 표기된 경우에는 다음 식에 따라 반영점수를 산출함.

- 내신산출 점수 : 전형별 학교생활기록부 반영총점×(취득 성적평균÷100)
- 내신등급 산출 : $\text{Min}(1 + \{(\text{전형유형별 학교생활기록부 총점} - \text{내신산출 점수}) / (\text{전형유형별 학교생활기록부 총점} - \text{전형유형별 학교생활기록부 기본점수}) \times 8\}, 9.0)$
 ※ 100점 만점 기준의 성적에 한하여 적용하고, 산출된 등급이 9.0보다 큰 경우에는 최저 등급인 9등급을 부여함.

○ 외국고교 출신자 중 특별전형(어학능력우수자) 지원자

$$1 + \{[(\text{어학시험별 만점} - \text{취득점수}) / (\text{어학시험별 만점} - \text{어학시험별 지원 가능 점수})] \times 8\}$$

○ 100점 만점 기준으로 취득점수가 표기되지 않은 경우에는 다음 식에 따라 반영점수를 산출함.

- 계산방법 : 기준의 단계수를 우수한 것부터 1등급을 적용하여 등급화하고, 이수단위(학점)를 곱한 후 이수단위 합계로 나누어 평균 등급을 산출하여 학교생활기록부 반영점수 산출식에 의한 점수를 기반으로 특이자 등급을 산출함.

- 산출 예시

< 성적평가 기준 및 매칭·환산 점수표 >

구분	1단계	2단계	3단계	4단계	5단계	6단계
성적	A	B	C	D	E	F
등급화	1등급	2등급	3등급	4등급	5등급	6등급

▷ 1단계 : 학교생활기록부 특이자 성적 등급화

구 분	1학년			2학년			3학년		
	성적	단위	등급	성적	단위	등급	성적	단위	등급
1과목	A	3	1	B	2	2	D	3	4
2과목	B	2	2	E	1	5	A	1	1
3과목	D	3	4				F	4	6

▷ 2단계 평균산출 : $\{[1\text{학년}(1 \times 3 + 2 \times 2 + 4 \times 3) + 2\text{학년}(2 \times 2 + 5 \times 1) + 3\text{학년}(4 \times 3 + 1 \times 1 + 6 \times 4)] / 19$
(이수단위 합) = $65/19 = 3.421 = 3.42$

※ 소수점 처리 : 각 단계별 소수점 셋째자리에서 반올림

▷ 3단계 학교생활기록부 반영점수 산출(일반전형 기준) : $\{[(1 - 3.42) / (5 - \text{단계수} - 1)] \times (1,000 - 600) + 1,000 = 806.4$ ▷ 4단계 시스템입력 등급 산출(검정고시자 등 특이자 등급산출 식을 적용*) : $\text{Min}(1 + \{[(\text{전형유형별 학생부 총점} - \text{내신산출 점수}) / (\text{전형유형별 학생부 총점} - \text{전형유형별 학생부 기본점수})] \times 8\}, 9.0)$

$$\rightarrow \text{Min}(1 + \{[(1,000 - 806.4) / (1,000 - 600)] \times 8\}, 9.0)$$

$$\rightarrow \text{Min}(1 + \{[193.6 / 400] \times 8\}, 9.0)$$

$$\rightarrow \text{Min}(1 + [0.484 \times 8], 9.0) \rightarrow \text{Min}(1 + 3.872, 9.0) \rightarrow \text{Min}(4.87, 9.0)$$

$$= 4.87$$

※ 3단계 학교생활기록부 반영점수에 의한 점수와 4단계 학교생활기록부 등급으로 인한 최종 학교 생활기록부 점수는 셋째자리 반올림으로 1점 미만의 차이가 발생할 수 있음.

라. 기타 성적처리에 관한 사항

- 산출점수는 소수점 셋째자리에서 반올림하여 둘째자리까지 표시
- 졸업예정자(2015년 2월)는 3학년 1학기 성적까지 반영하며, 졸업생은 3학년 2학기까지 반영
- 졸업예정자(2015년 2월)의 학교생활기록부 작성 기준일은 2014. 8.31(일)
- 성적증명서 상 확인이 되지 않는 성적(등급, 학점, 백분위가 아닌 일반 기재형 성적)은 각 전형별 최저 점수 부여

< 학교생활기록부 내신 산출 예시 >

※ 농업생명과학대학 학교생활기록부 산출 예시(2008학년도 이후 졸업자)

1 학년					
1학기			2학기		
과목	단위수	석차등급	과목	단위수	석차등급
수학	2	3	수학	3	4
과학	3	2	과학	3	4
영어	4	3	영어	3	3
2 학년					
수학	3	3	수학	4	2
과학	2	3	과학	3	3
영어	1	3	영어	2	1
3 학년					
수학	3	3	수학	4	5
과학	3	2	과학	3	3
영어	3	5	영어	2	6

<1단계> 학년별 교과 평균을 산출함.

- ① : 1학년 수학 석차등급 평균 : $(3+4)/2 = 3.5$
- ② : 1학년 과학 석차등급 평균 : $(2+4)/2 = 3.0$
- ③ : 1학년 영어 석차등급 평균 : $(3+3)/2 = 3.0$
- ④ : 1학년 수학 이수단위 평균 : $(2+3)/2 = 2.5$
- ⑤ : 1학년 과학 이수단위 평균 : $(3+3)/2 = 3.0$
- ⑥ : 1학년 영어 이수단위 평균 : $(4+3)/2 = 3.5$

<2단계> 이수단위 반영 합계를 아래와 같이 산출함.

- ㉠ : ①×④ = 8.75
- ㉡ : ②×⑤ = 9.00

$$㉔ : ㉓ \times ㉖ = 10.50$$

$$㉕ : \text{합계} : ㉑ + ㉒ + ㉔ = 28.25$$

$$㉖ : [㉕ / (㉔ + ㉕ + ㉖)] \times \text{학년별 반영비율}$$

<3단계> 상기와 같은 방법으로 3학년까지 산출한 후 1~3학년까지 합하여 “전체석차 등급”을 구함.

<4단계> 아래 산출식에 따라 최종 점수를 산출함.

$$\{[(1-\text{전체 석차등급}) \div 8] \times (\text{전형유형별 학생부 반영 총점} - \text{기본점수})\} + \text{전형유형별 학교생활기록부 반영 총점}$$

3. 동점자 처리기준

- 수상실적 또는 어학성적 점수 우위자(해당 전형유형에 한함)
- 학교생활기록부 반영 이수단위 합계가 큰 자
- 학교생활기록부 반영 과목별 석차등급 우위자
 - 농업생명과학대학, 공과대학, 자연과학대학 : 수학, 과학, 외국어(영어) 순
 - 인문사회과학대학(디자인학과 포함) : 국어, 외국어(영어), 사회 순
- 단과대학별 위 단과대학별 반영 과목 순으로 과목별 이수단위 합계가 큰 자

VII 기타 참고사항

1. 등록금

01 등록금 납부

등록금에 관한 사항은 향후 등록금 책정 완료 후 본 대학 입시 홈페이지에 공지함.

(경리팀 ☎ 031-670-5474)

< 2014학년도 등록금액 기준 >

구분		인문사회과학대학	농업생명과학대학, 자연과학대학	공과대학	디자인학과
주간 (학기제)	입학금	22,550	22,550	22,550	22,550
	수업료	94,320	94,320	94,320	94,320
	기성회비	1,708,000	1,889,400	1,980,100	2,070,700
	계	1,824,870	2,006,270	2,096,970	2,187,570
야간 (학점제) 19학점 기준	입학금	22,550		22,550	
	수업료	102,410		102,410	
	기성회비	2,180,630		2,323,130	
	계	2,305,590		2,448,090	

- ※ 1. 위 등록금액은 본 대학 등록금 심의위원회 결과에 따라 변동될 수 있음(2015. 2월초 확정공지 예정)
2. 야간(학점제)의 경우 수강신청 후 수강신청 학점에 따라 등록금 추가납부 또는 환불 신청 가능

02 등록금 반환

등록금 반환은 『대학 등록금에 관한 규칙』에 의하여 아래와 같이 반환함.

반환 사유 발생일	반환 금액
학기 개시일전	등록금 전액
학기 개시일부터 30일까지	등록금의 6분의 5 해당액
학기 개시일에서 30일이 지난 날부터 60일까지	등록금의 3분의 2 해당액
학기 개시일에서 60일이 지난 날부터 90일까지	등록금의 2분의 1 해당액
학기 개시일 90일이 지난 날	반환하지 않음

- ※ 등록금 납부 기간 이후 등록포기 및 환불신청은 방문 또는 인터넷으로 신청(신청 가능 기간 별도 공지) 할 수 있으며, 학년도 개시일(휴일인 경우 그 다음날)까지 신청이 완료된 경우 전액 환불 처리

2. 장학금

본 대학은 학업성적이 우수하거나 학비조달이 어려운 학생 등을 대상으로 다양한 장학금을 지원함.
(학생지원팀 ☎ 031-670-5053~4)

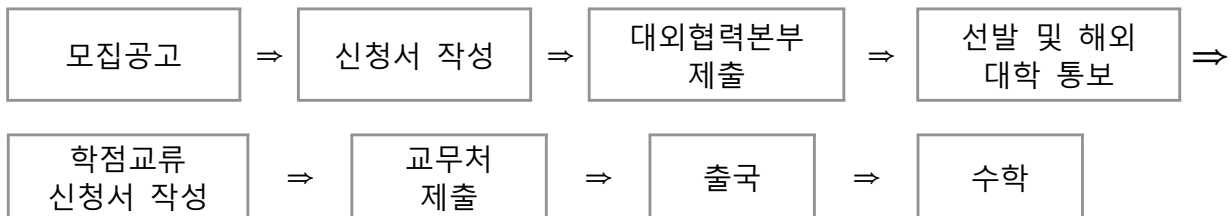
장학금 명칭			선발 기준		지급액
1. 성적 우수	수석 장학금		신입생 중 입학성적이 탁월하게 우수한 자 (입학 후 평균평점 B ⁺ 이상 유지해야 함.)	전체 수석	4년간 전액 면제
				단과대학 수석	2년간 전액 면제
				학과(부) 수석	1년간 전액 면제
	성적 장학금	신입생	모집단위별 입학성적이 우수한 자		기성회비 전액, 수업료 전액, 입학금 전액
재학생		직전학기 성적이 B° 이상으로 재학생 대비 장학 배정인원 만큼 성적순으로 추천		기성회비 전액 · 반액, 수업료 전액	
2. 성적향상장학금			취득학점 10학점 이상, 직전학기 성적 C ⁺ 이상 대비 직전학기 성적 1.0 이상 향상 자		1,000천원
3. 한경복지 장학금		I	소득분위 7분위 이하인 자로 직전학기 이수학점 12학점 이상, 직전학기 평점 2.6 이상인 자		추후 안내
		II	기초생활수급자 또는 그 자녀로서 직전학기 성적 2.0 ~ 2.59 이하인 자		기성회비 70%, 수업료 전액
		III	소득분위 7분위 이하인 자로서 직전학기 이수학점 12학점 이상, 성적 2.6 미만자 중 다음 학기 성적이 2.6 이상 취득 시 추가지급		추후 안내
4. 희망 장학금			소년소녀 가장으로서 직전학기 성적이 C° 이상인 자		기성회비 전액
5. 백호 장학금			장애등급 1~6급의 장애학생으로서 직전학기 성적이 C° 이상인 자		1~3급 기성회비 전액, 4~6급 기성회비 반액
6. 국가유공자 및 자녀			국가유공자 등 예우 및 지원에 관한 법률과 기타 법령에 의하여 면제대상자로 선정된 자 ※ 자손 직전학기 성적 1.6 이상 유지 시 8학기 면제, 본인은 성적 관계 없이 전액 면제		기성회비 전액, 수업료 전액
7. 공로 장학금			학생회 업무 운영에 현저한 공이 있는 학생 또는 대학 발전에 공로가 있는 학생으로 직전학기 15학점 이상 취득, C ⁺ 이상인 자로 F학점이 없어야 함.		기성회비 전액 또는 기성회비 반액
8. 인턴 장학금			학내의 각종 업무를 보조 지원하는 학생으로 학과(부)장 또는 부서장의 추천을 받은 자		본 대학 지정 금액
9. 국가근로 장학금			국민기초생활보장 수급자 또는 소득분위 3분위 이하로 한국장학재단 기준에 의함.		교내 : 시간당 6,000원 교외 : 시간당 8,000원
10. 다자녀 장학금			미혼인 형제·자매가 3명 이상이고, 소득분위 7분위 이하, 본 대학에 재학하는 학생으로 직전학기 성적이 B° 이상인 자		기성회비 전액
11. 형제애 장학금			형제·자매가 2명 이상 본 대학에 재학하는 학생으로 형제·자매 모두 직전학기 성적이 B° 이상인 자		3명중 1명 기성회비 전액, 2명중 1명 기성회비 반액
12. 직계가족 장학금			직계가족 2인이(부·모 또는 자녀) 본 대학에 재학하는 학생으로 직계가족 모두 직전 학기 성적이 B° 이상인 자		1명 기성회비 전액
13. 부부애 장학금			부부가 본 대학에 재학하는 학생으로 부부 모두 직전학기 평점평균 B° 이상인 자		1명 기성회비 전액
14. 체육 특기자 장학금			체육 특기자로 입학한 자		등록금 전액
15. 어학우수 장학금			외국어 우수자 750점 이상(토익기준)으로 재학 중 1회 지급		500천원~2,000천원
16. 우수인재육성 장학금			재학 중 국가고시(행정, 사법, 외무고시 등)에 합격한 자		기성회비 전액 +1,500천원(매학기)

장학금 명칭	선발 기준	지급액
17. 공무원 시험장려 장학금	재학 중 공무원시험 9급 또는 7급 합격자	500천원~1,500천원
18. 대회입상 장학금	국제대회 또는 전국 규모대회 입상 자로 재학 중 1회 지급	300천원~1,000천원
19. 외국인 장학금	직전학기 성적 외국인 학생 전체 상위 10% 지급	기성회비 전액, 기성회비 반액
20. 취업마일리지 장학금	재학 중 취업능력 항목별 누적점수가 700점 이상인 자	500천원 ~ 2,000천원
21. 글로벌 인재육성 장학금	성적, 외국어 능력 등을 감안하여 기준을 별도로 정함.	추후 안내
22. (재)한경대학교학술 장학진흥재단 장학금	기탁자의 지급기준에 부합되는 자	재단에서 정함.
23. 총동문회 장학금	총동문회비를 납부하고, 성적이 우수한 자	동문회에서 정함.
24. 농어촌희망재단 장학금	농어업인 자녀 또는 농업에 종사하는 자	재단에서 정함.
25. 백웅 장학금	농·축산업 전공자로 전공 관련 분야에 취업의지가 확고한 자	재단에서 정함.
26. 평안밀레니엄 장학금	평택, 안성지역 출신 학생으로 학업성적이 우수하고 가정형편이 곤란한 자	기관에서 정함.
27. 안성 중앙 로타리 장학금	봉사활동에 적극적인 자	기관에서 정함.
28. 정민 장학금	안성지역 고교출신자로 가계 곤란 및 성적이 우수한 자	재단에서 정함.
29. 의용소방대원 자녀 장학금	의용소방대원 자녀로 성적이 우수한 자	기관에서 정함.
30. 국가장학금 (I 유형)	소득분위 8분위 이하이고, 직전학기 백분율 성적 80점 이상 취득한 자	재단에서 정함.
31. 국가장학금 (II 유형)	소득분위 8분위 이하이고, 직전학기 백분율 성적 80점 이상 취득한 자	추후 안내

3. 해외 대학과의 학점교류(교환학생, 어학학기제)

가. 본 대학과 학생 및 학점 교환에 관한 협정을 체결한 외국 자매대학과 학생을 상호 교환하는 제도로 대상자로 선발된 자는 국외 자매대학에서 수학하고 그 학점을 상호 인정 해 주는 제도

나. 지원절차



다. 지원자격 : 성적 3.0 이상, 파견 희망 대학의 어학 능력 요구조건을 만족한 자

※ 지원 자격은 파견 대학에 따라 변동 될 수 있음.

라. 모집 기간 : 매 학기초(3월, 9월) 공고를 거쳐 모집(파견은 다음 학기)

마. 파견국가 및 대학(2013학년도)

○ 교환학생 프로그램

- 영국 University of Nottingham, Writtle College
- 미국 North Dakota State University
- 중국 Qufu Normal University, Yantai University, Liaocheng University
- 일본 Hokkaido University, Kyoto University 농학부

※ 파견국가 및 대학은 학년도별 변동 될 수 있음

○ 어학학기제 프로그램

- 캐나다 UNBC (The University of Northern British Columbia)
- 필리핀 STC (St. Theresa's College)

바. 장학금 : 파견 국가별로 1인당 400 ~ 1,300만원 차등지원

사. 수학기간 : 2학기 이내

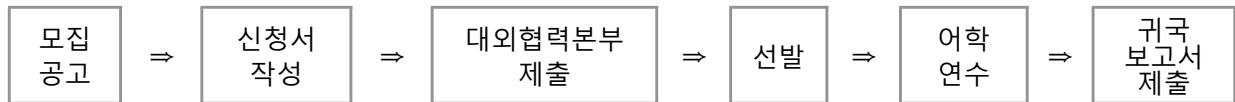
아. 파견현황(2013년)

- 교환학생 프로그램 : 미국 NDSU 등 5개 대학 17명
- 어학학기제 프로그램 : 캐나다 UNBC 등 2개 대학 28명

4. 해외 어학연수

가. 국제화 추세에 따라 외국어 능력이 절대적으로 요구되는 시기에 미국, 일본, 중국 등 주요 국가의 대학 또는 대학에서 운영하는 어학기관에서 현지생활을 통해 자연스럽게 외국어 의사소통 능력 향상과 도전정신 함양을 지원해 주는 프로그램

나. 지원절차



다. 지원자격 : 어학성적 우수자, 직전학기 성적우수자 및 다음 학기에도 본 대학 재학생 신분 유지 가능 학생

라. 모집기간 : 매 학기중(4월, 10월) 공고를 거쳐 모집

마. 수학기간 : 하계, 동계 방학 중 4~5주 이내

바. 선발기준 : 교내 어학 시험 또는 면접 실시(모집공고 시 참고)

사. 장학금 : 파견 국가별로 1인당 100 ~ 400만원 차등 지원

아. 2014학년도 파견대학(예정)

- 하계 방학 : 캐나다 UNBC, 중국 Yantai University, 필리핀 STC
- 동계 방학 : 호주 University of Wollongong, 필리핀 University of Philippines Los Banos

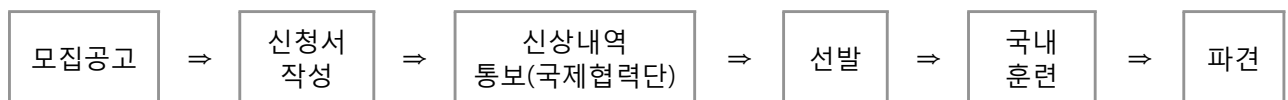
자. 파견현황(2013학년도)

- 하계 방학 : 캐나다 Thompson Rivers University 등 3개국 3개 대학 65명
- 동계 방학 : 호주 University of Wollongong 등 3개국 4개 대학 75명

5. 한국국제협력단(KOICA) 해외봉사

가. 각 분야의 청장년 인력들을 현지에 파견, 개도국 주민들과 함께 생활하게 하면서 우리의 개발 및 발전 경험을 전수해 주는 프로그램이며, 개도국들과의 상호협력 정신과 순수한 봉사이념을 바탕으로 파견국의 경제·사회 발전과 현지주민의 삶의 질 향상 시키는 데 목적이 있음.

나. 지원절차



다. 지원내역

- 국내훈련비, 현지 생활비, 항공료 및 보험가입(KOICA)
- 파견 기간에 비례한 적립금 지급(KOICA)
- 재학생의 경우, 한 학기 최대 18학점('해외현장실습' 과목)까지 인정

라. 파견기간, 대상국 및 인원 : 별도 공고에 의함.

마. 지원자격

- 한경대학교 학생으로 대한민국 국적을 가진 남녀(단, 남자는 병역을 필했거나 면제된 자)
- 해당국가가 요청하는 자격기준(자격, 경력 등)에 해당되는 자
- 국가공무원법 제33조의 결격사유에 해당되지 않는 자

바. 파견현황

- 2013년(상반기) : 볼리비아 등 3개국 10명 파견(동물생명환경과학과 등 4개 학과 참여)
- 2013년(하반기) : 에콰도르 등 5개국 9명 파견(식물생명환경과학과 등 5개 학과 참여)

6. 학생생활관(기숙사) 신청

가. 선발기준 : 입학성적(70%) 및 거주지역 거리(30%)순으로 학생선발

나. 신청기간 : 최종합격 및 등록자 대상으로 2월초 본 대학 홈페이지 공고

다. 신청방법 : 본 대학 홈페이지 → 종합정보시스템에서 입사신청

라. 수용인원 : 804명(남학생 414명, 여학생 390명)

마. 비용 : 880,000원 ~ 1,000,000원 정도(식비 포함)

※ 기숙사별 비용이 다소 차이가 있음.

바. 문의 : ☎ 031-678-4800~3(학생생활관)

7. 전화번호 안내

부서	업무 내용	전화번호
입학관리팀	신입학(수시, 정시) 및 편입학 전형	031) 670-5043 ~ 4
취업지원팀	학과별 취업분야 및 취업률	031) 670-5061 ~ 3
학생지원팀	통학버스, 학자금 대출 및 장학금 등	031) 670-5053 ~ 5
학생생활관	기숙사 신청	031) 678-4800 ~ 3
경리팀	등록금	031) 670-5474
학사지원팀	수강신청, 전과 및 복수전공 등	031) 670-5032 ~ 5
대외협력본부	교환학생 및 어학연수 등	031) 670-5494

[서식 1]

대학입학전형 입학원서

2015학년도 수시모집

※ 수험번호												※ 표시 부분은 작성하지 않음.			
① 전형 구분												② 직업분류			
③ 지망 모집단위명												④ 주·야구분			
⑤ 지 원 자	성명										E-mail		@		
	주민등록번호										-				
	출신 고교	고등학교 코드										졸업(예정)일자			
		고등학교명													
	검정고시		년		월		일		지구 합격		검정고시 지구코드				
	자택 주소		우편번호 : - 주 소 :												
	본인 핸드폰		-		-				집 전화		-		-		
	기타 전화		-		-				SMS수신번호		-		-		
⑥ 보호 자	지원자와의 관계										보호자 핸드폰				
⑦ 은행명 및 통장 계좌번호(등록포기 시 등록금 반환을 위한 계좌이므로 본인 또는 보호자 계좌를 필히 기재)															
은행명				계좌번호								예금주			
⑧ << 학교생활기록부 온라인 활용 동의 >> 본 대학 수시모집에 지원함에 있어서 학교생활기록부 온라인 자료를 본 대학 입학전형 활용에 동의합니까? [2009년 이후 졸업(예정자 포함) 중 학교생활기록부 온라인에 등재되어 있고 활용에 동의하는 경우에는 학교생활기록부를 별도로 제출할 필요 없음] <input type="checkbox"/> 활용 동의 <input type="checkbox"/> 동의하지 않음 <input type="checkbox"/> 비 대상자										검토자 확인		접수자 확인			
										※		※			
<전형료 수납확인> 일반학과(부) : 19,000원 스포츠과학과, 행정학과- 글로벌물류트랙 : 38,000원															
<< 2015학년도 대학수학능력시험 온라인 활용 >> 일반전형 지원자의 경우에는 동 원서를 제출하는 것으로 대학수학능력시험 성적자료 온라인 제공에 동의하는 것으로 봅니다.															
본인은 귀 대학에 입학하고자 소정의 서류를 갖추어 지원합니다. 2014 년 월 일 지원자 성명 : (인터넷 접수로 서명을 대신함) 한경대학교총장 귀하															

[서식 2]

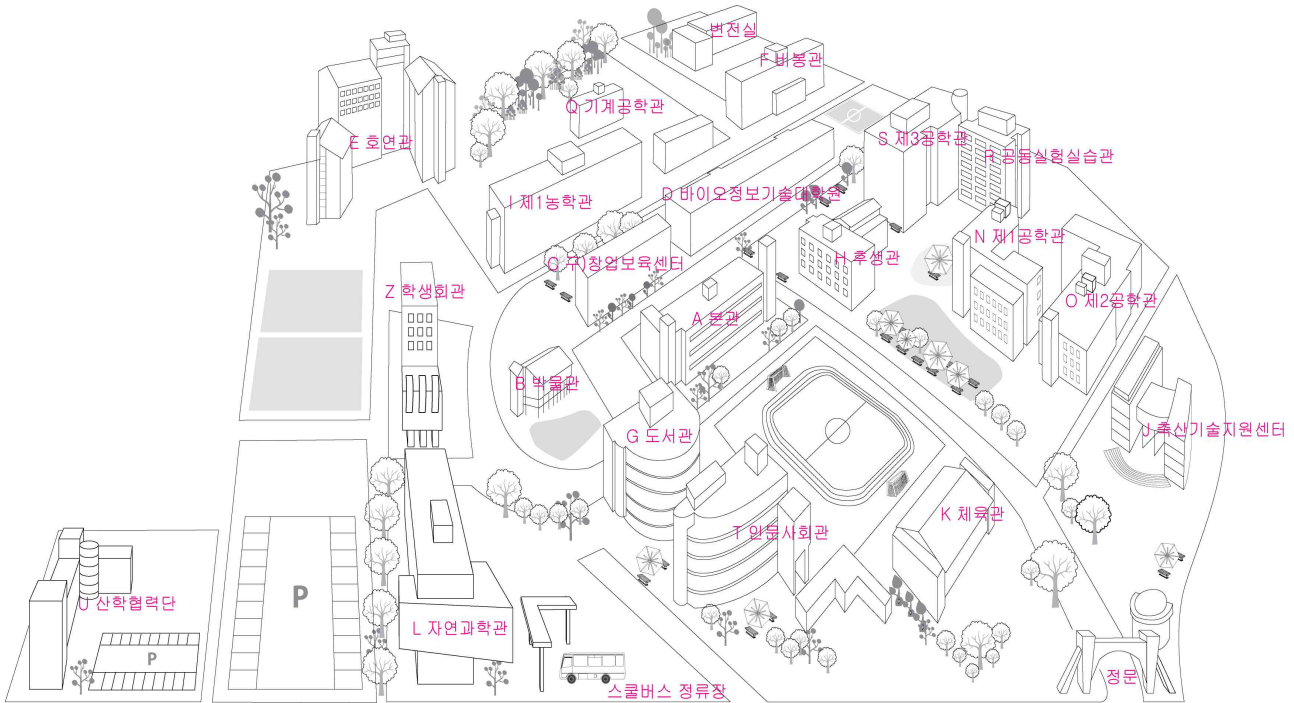
수상실적 확인서

수 상 자 인 적 사 항	성 명			
	고 교 명	고등학교		학년
	주민등록번호	—		
	응 시 분 야	분야	수상내역	상 (등)

대 회 명 칭				
대 회 개 최 일	년 월 일			
대회 참여대상 (해당사항 모두 "○"표)	초등학생(), 중학생(), 고등학생(), 일반인(), 기타()			
대회 총 개최 횟수	총 ()회	최초 개최년도	년	
대 회 규 모	규 모 (해당란에 "○"표)	전국(), 도(), 시(), 군(), 기타()		
	전체 참가인원	명	수상자의 응시 분야 참가인원	명
	전체 입상구분 및 인원 ※ ()안에는 등위에 해당 되는 수상의 명칭을 기록 예) 1등상(대상) 2등상(금상)	1등상 ()	명	
		2등상 ()	명	
		3등상 ()	명	
		4등상 ()	명	
		기타상 ()	명	
	전체 수상인원		명	
주최기관명 및 주소	(우 -)		담당	(인)
	기관명 :		전화 번호	- -
<div>2014 년 월 일</div> <div>발급기관장 (직인)</div> <div>한경대학교 총장 귀하</div>				

※ 해당란에 기재 또는 "○"표시(체육특기는 해당 협회장이 발급한 것이어야 함)

캠퍼스 가이드



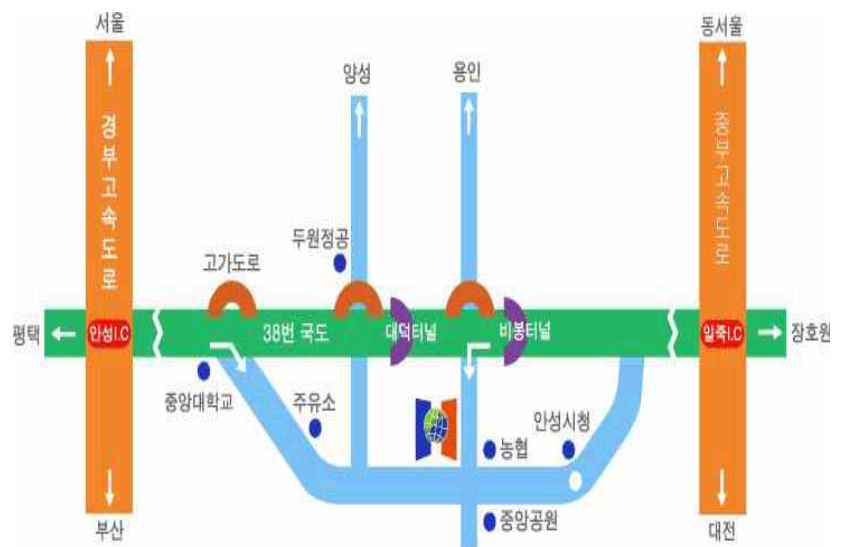
찾아오시는 길

▶ 자가용 이동시

- 경부고속도로 안성 IC → 안성 방향 (우회전) → 한경대학교
- 중부고속도로 일죽 IC → 안성 방향(우회전) → 비봉터널 직후 좌회전(고가도로 아래 사거리) → 한경대학교


▶ 버스 이동시(서울, 1시간 20분 소요)

- [본 대학 직행] 강남고속, 남부, 동서울, 성남, 수원(안성행) → 한경대학교
※ 직행 운행시간대 (06:00-09:00, 11:00-13:00, 17:30-20:00)
- [경유] 강남고속, 남부, 동서울, 성남, 수원(안성행) → 중앙대 하차 → 안성행 시내버스 → 한경대학교



통학버스 안내

- ▶ **서울**(교대역 3, 4출구 중간지점. 잠실역 롯데월드 남문 앞) → **신갈**고속도로 임시정류장 → **학교**
 - ▶ **인천**(인천 시외버스터미널역 1번 출구 앞) → **학교**
 - ▶ **부천역**(남부역 건너 대신증권 앞) → **안양역**(롯데백화점 건너편 글로벌학원 앞) → **금정역**(육교 밑) → **군포역**(파출소 앞) → **학교**
 - ▶ **성남**(모란역 6번 출구 농협중앙회 앞) → **야탑역**(4번 출구 앞 아미고타워) → **서현역**(AK프라자 앞 육교 밑) → **신갈**고속도로 임시정류장 → **학교**
 - ▶ **안산**(안산 중앙역 정문 앞, 1번 출구 버스정류장 앞) → **화서역**(KT&G 맞은편 시내버스 정류장 앞) → **아주대** 버스정류장(하행 : 자연팜 약국 앞, 상행 : 서울성모안과 앞) → **영통**(하행 : 영통고가다리 밑 정류장, 상행 : 영통고가 밑 사거리 정류장) → **학교**
 - ▶ **평택역 무료 순환버스 운행**(롯데캐슬아파트 건너 편 소방서 옆 횡단보도 앞) → **학교**
- ※ 위 통학버스 운행노선은 2014학년도 기준이며 2015학년도에는 변경될 수 있음.



경기도 대표 ACE 대학!



456-749 경기도 안성시 중앙로 327

입학상담 : 031-670-5043~4

입학정보 홈페이지 : ipsi.hknu.ac.kr