

ФЕДЕРАЛЬНОЕ ГОСУДАРСТВЕННОЕ БЮДЖЕТНОЕ УЧРЕЖДЕНИЕ ВЫСШЕГО  
ОБРАЗОВАНИЯ «СЕВЕРО-ОСЕТИНСКИЙ ГОСУДАРСТВЕННЫЙ УНИВЕРСИТЕТ ИМЕНИ  
КОСТА ЛЕВАНОВИЧА ХЕТАГУРОВА»

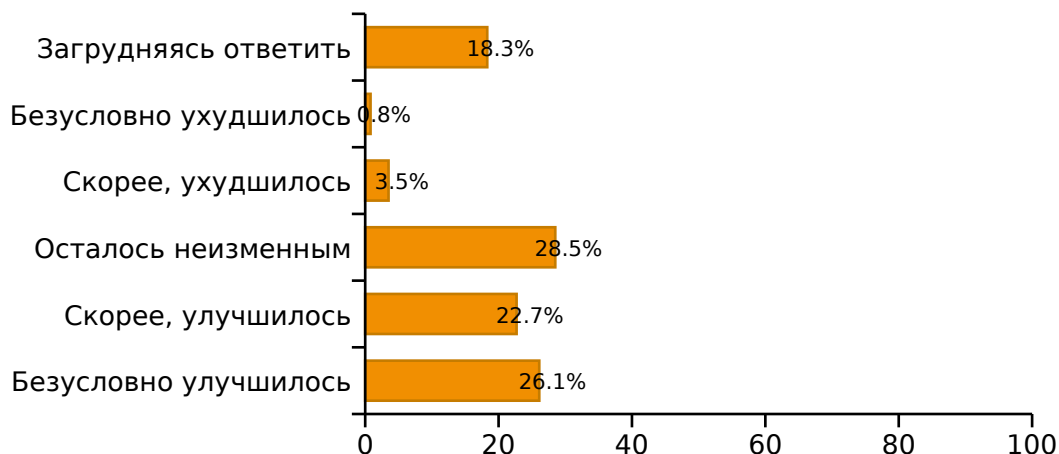


## АНАЛИТИЧЕСКИЙ ОТЧЕТ

о результатах комплексного мониторингового исследования  
«Оценка качества образования в Северо-Осетинском  
государственном университете имени Коста Левановича  
Хетагурова» образовательной программы 01.03.02 Прикладная  
математика и информатика. Программирование, анализ данных и  
математическое моделирование

ВЛАДИКАВКАЗ – 2025

ОСНОВНЫЕ ВЫВОДЫ ПО РЕЗУЛЬТАТАМ ИССЛЕДОВАНИЯ  
Как Вы считаете, изменилось ли качество обучения в СОГУ в 2024 году по сравнению с 2023 годом?



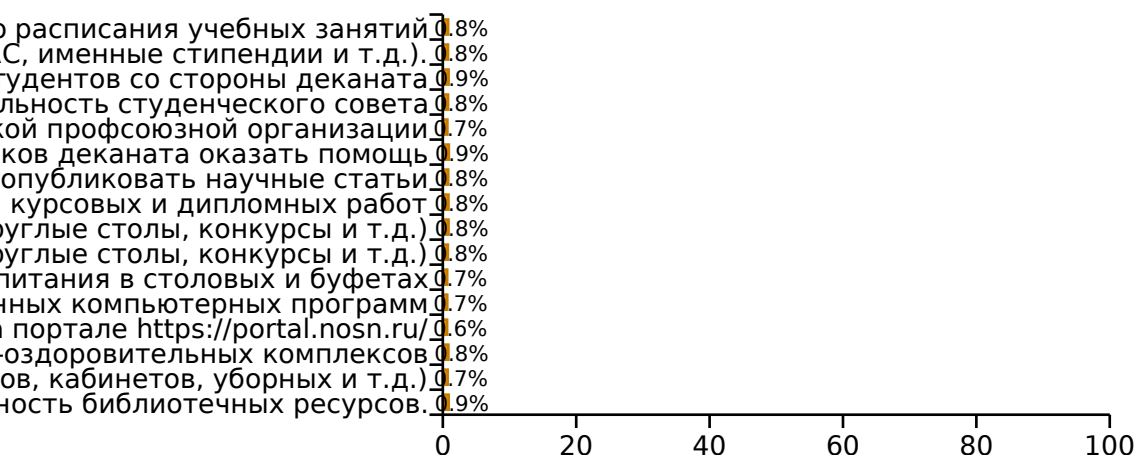
48.8 студентов данной образовательной программы считает, что качество обучения в СОГУ в 2024 учебном году улучшилось по сравнению с предыдущим годом, в то время как 4.3% - считают, что качество обучения ухудшилось, 28.5% - качество обучения осталось на прежнем уровне (рис. 1).  
Если рассматривать в целом Вы удовлетворены или нет качеством образования в СОГУ?



Удовлетворённость студентов данной образовательной программы качеством образования в СОГУ составила 48.8%, доля студентов, неудовлетворительно

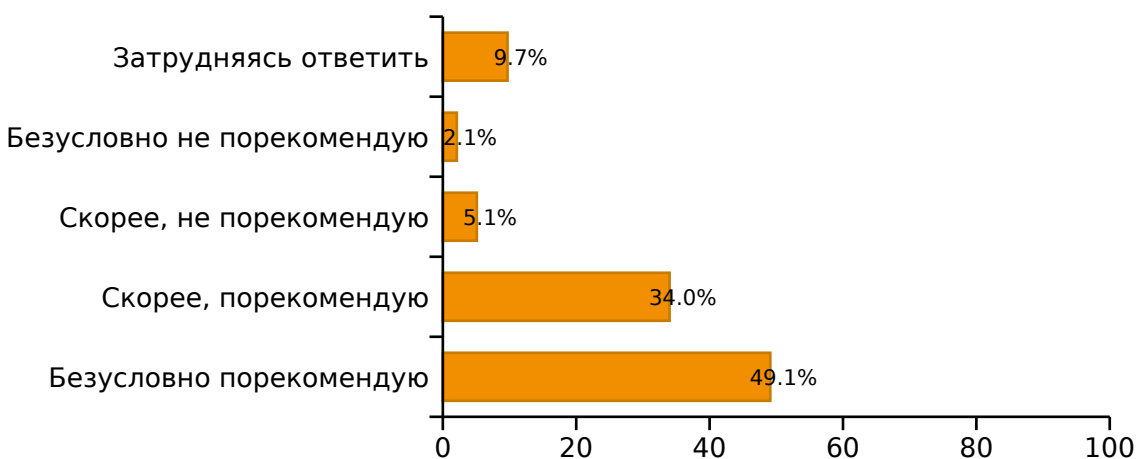
оценивающих предоставляемые услуги составила всего 4.3%, отчасти удовлетворены, отчасти нет – 28.5% (рис. 2).

Индекс удовлетворённости различными аспектами, поддерживающими процесс обучения в СОГУ



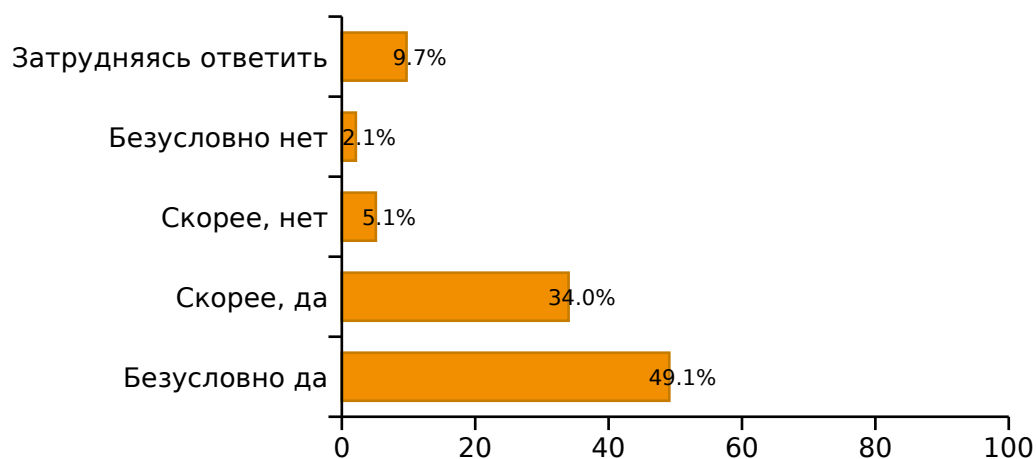
Индекс удовлетворенности студентов, обучающихся по данной образовательной программе, различными аспектами, поддерживающими процесс обучения в СОГУ составил  $i=0.77$  баллов (рис. 3). В меньшей степени студенты удовлетворены пунктами: «Удобство использования "Личного кабинета студента" на портале <https://portal.nosn.ru/>» ( $i=0.64$ ), «Качество питания в столовых и буфетах» (0.65), «Доступность специализированных компьютерных программ» (0.66), а в большей степени пунктами: «Готовность сотрудников деканата оказать помощь» (0.9) и «Доступность библиотечных ресурсов.» (0.87)

В случае необходимости получения образовательных услуг Вашими родными, близкими Вы порекомендуете обратиться (поступить) в СОГУ? (%)



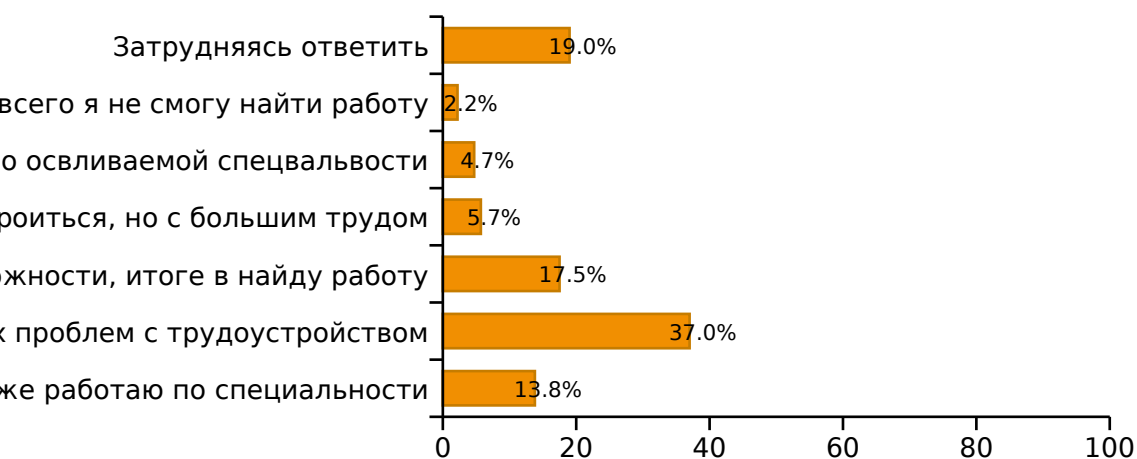
Некоторые мониторинговые исследования отмечают одним из лучших инструментов для определения успешности вуза оценку уровня лояльности ее студентов, которая выражается через готовность к рекомендациям и возвращению за образовательными услугами. В случае необходимости получения образовательных услуг, порекомендуют обратиться в СОГУ 83.1% опрошенных студентов данной образовательной программы и лишь 7.2% - не порекомендуют (рис. 4).

В случае необходимости получения дополнительного образования или повышения квалификации Вы лично обратитесь снова за образовательными услугами в СОГУ? (%)



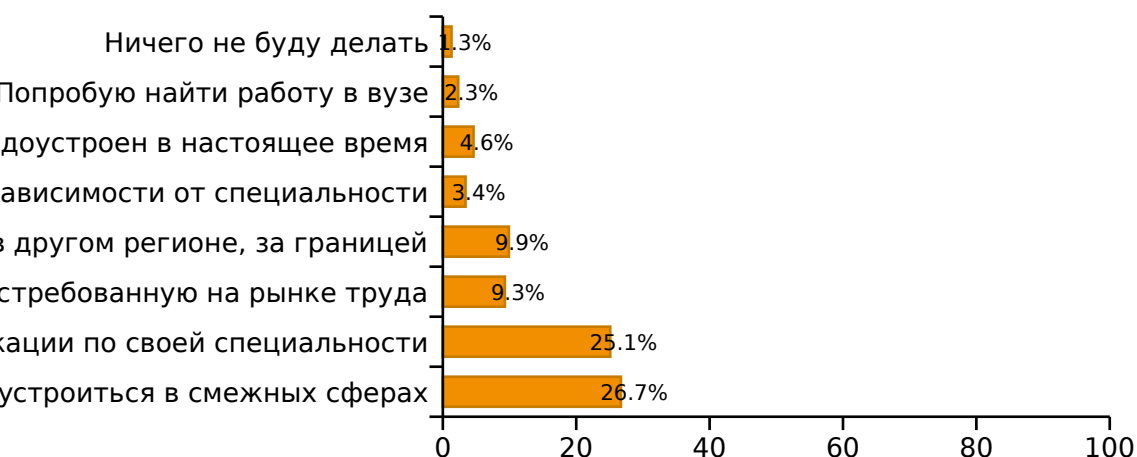
За дополнительным образованием или повышением квалификации в СОГУ снова готовы обратиться 83.1% опрошенных, 7.2% - предпочтут другое образовательное учреждение (рис. 5).

Как бы вы оценили перспективы собственного трудоустройства по осваиваемой специальности в первый год после окончания СОГУ? (%)



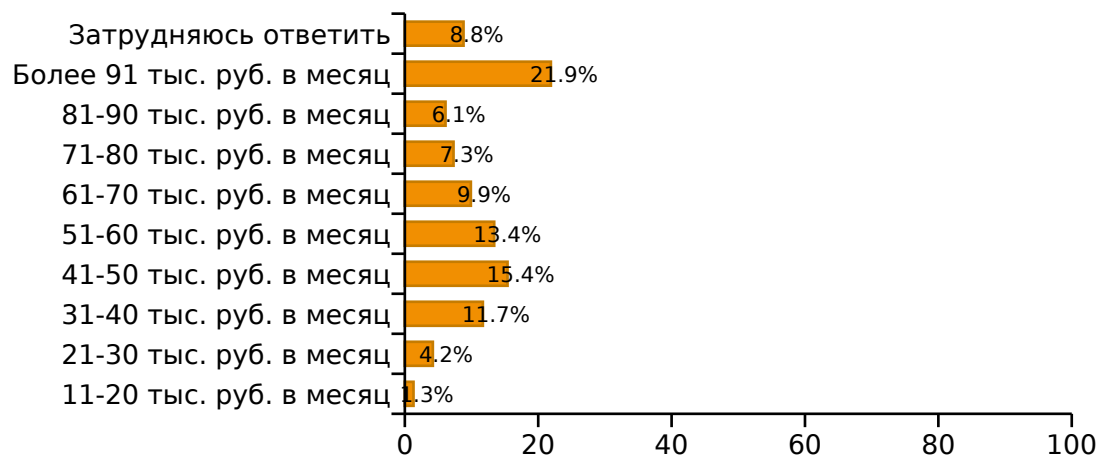
Большинство студентов данной образовательной программы положительно оценивают свои шансы на трудоустройство – 37% опрошенных считают, что у них не будет никаких сложностей с этим, у 17.5% - возможны незначительные сложности, которые все же позволят найти работу по специальности (рис. 6). Лишь 2.2% студентов отмечают, что скорее всего не смогут найти работу.

Если Вам НЕ удастся трудоустроиться по специальности (профессии), то какие действия Вы предпримете? (%)



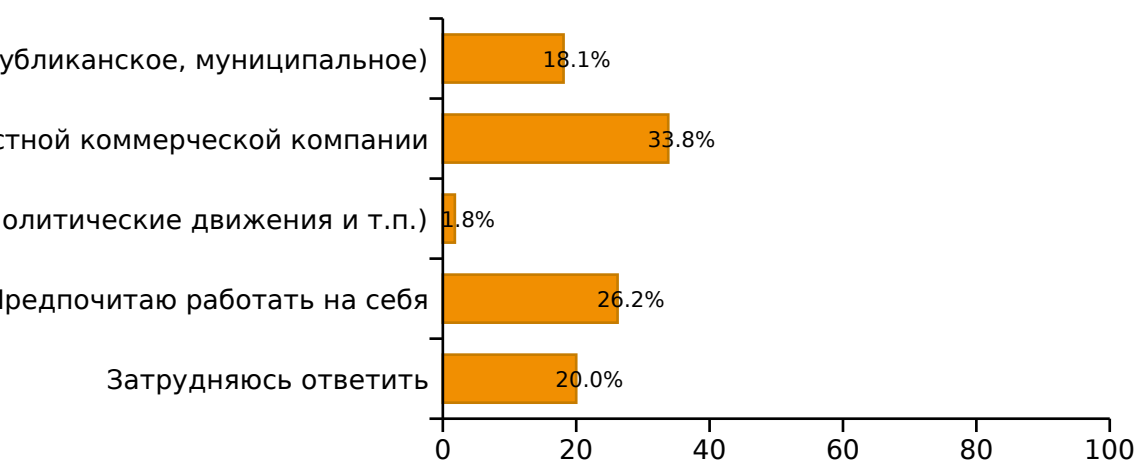
Ответы, представленные на рисунке 7, говорят о твердости намерения студентов следовать выбранной специальности, так как в случае НЕ успешности в вопросе трудоустройства по специальности 26.7% - попробуют трудоустроиться в смежных сферах, а 25.1% - продолжат обучение по своей специальности.

При каком минимальном размере заработной платы Вы согласитесь выйти на работу (на полный рабочий день) по специальности после окончания обучения? (%)



На минимальную заработную плату в размере 11-20 тыс. рублей готовы выйти – 1.3%, а на 21-30 тыс. рублей - 4.2% (рис. 8).

В какой организации Вы бы предпочли работать? (9%)



Большинство студентов данной образовательной программы предпочитают работать на себя (26.2%) или в частной коммерческой компании (33.8%). В государственном бюджетном учреждении свое трудоустройство видят 18.1% опрошенных (рис. 9).