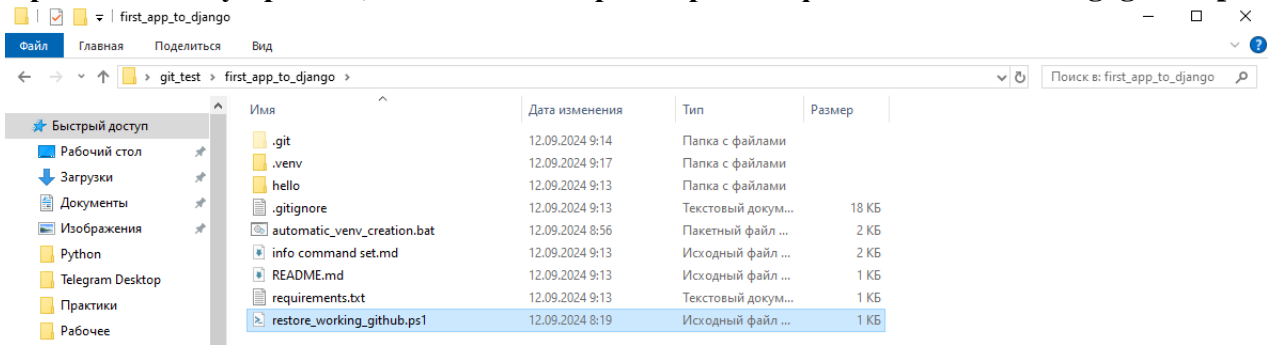
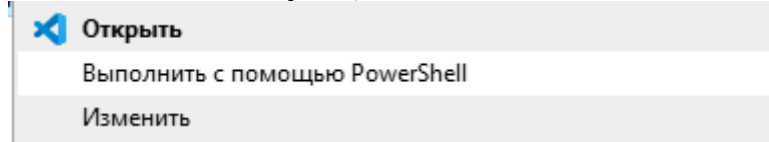


Как исправить проблему с github

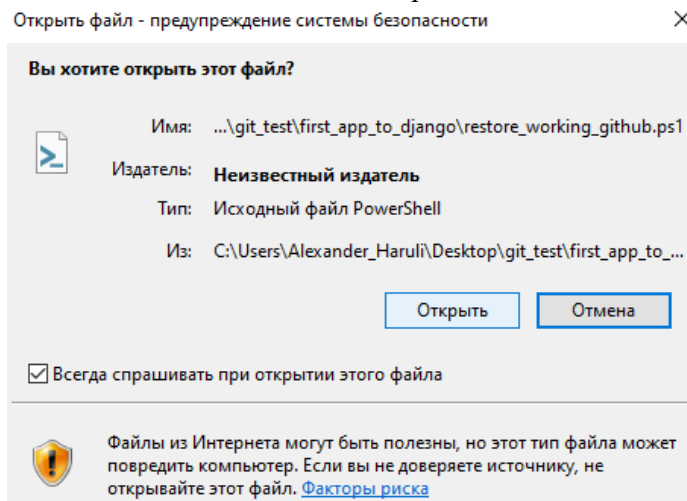
1. Открываем папку проекта, помещаем в корень проекта файл `restore_working_github.ps1`



2. Правой кнопкой мыши нажимаем на файл, выполнить с помощью PowerShell



Нажать - открыть.



3. Запустится и автоматически закроется PowerShell



При повторной попытке залить изменения на git, система попросит повторно авторизоваться.