



РЫНОК ЗАВЕДЕНИЙ ОБЩЕСТВЕННОГО ПИТАНИЯ МОСКВЫ

https://public.tableau.com/app/profile/daria3573/viz/_16447844637470/Dashboard1?publish=yes

ИССЛЕДОВАНИЕ



ЦЕЛЬ ИССЛЕДОВАНИЯ

**Изучить текущее положение дел
на рынке (конъюнктуру).
Сможете ли Вы снискать
популярность на долгое время?**

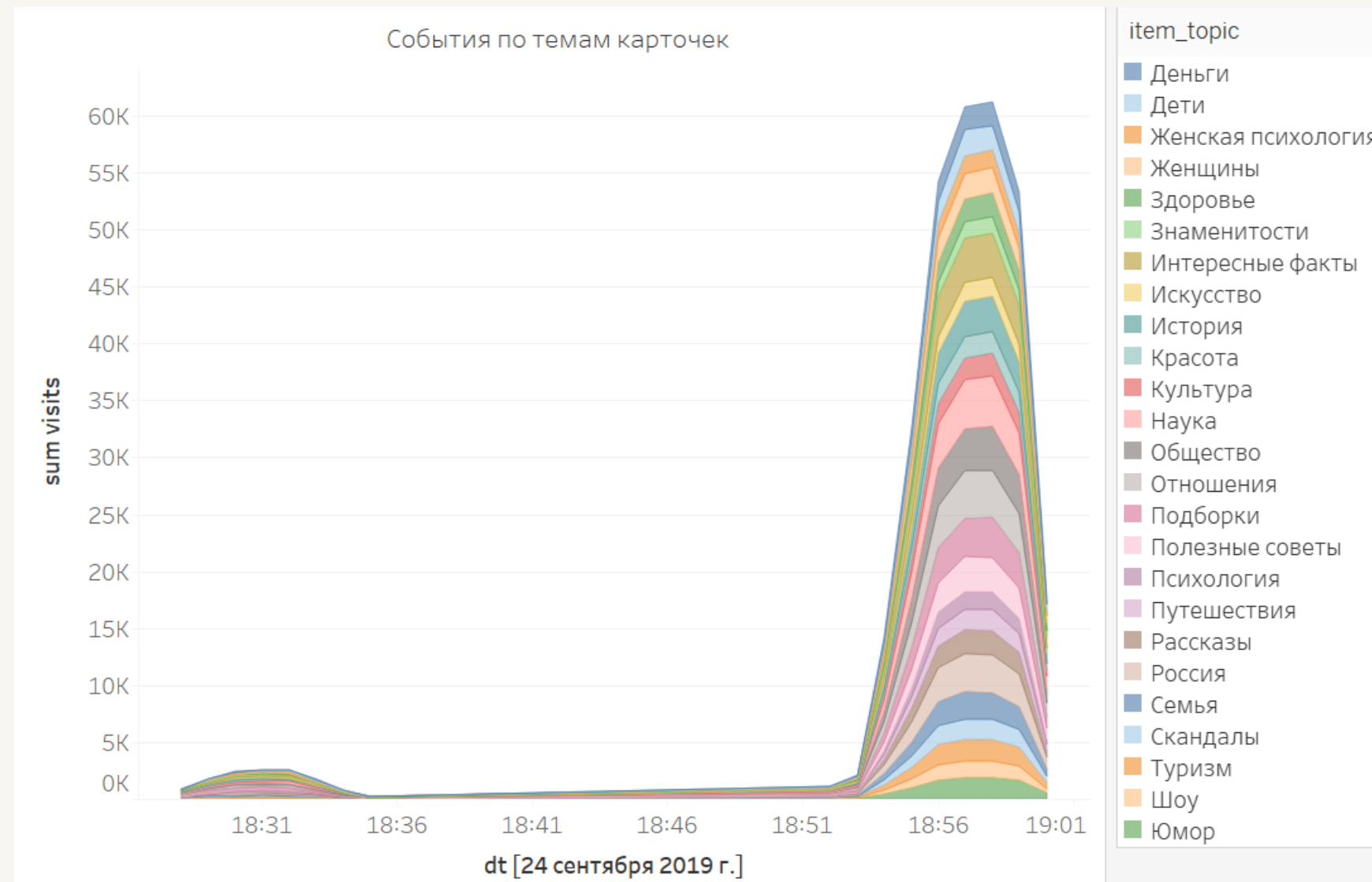


СОДЕРЖАНИЕ

- I. СКОЛЬКО ВЗАИМОДЕЙСТВИЙ ПОЛЬЗОВАТЕЛЕЙ С КАРТОЧКАМИ ПРОИСХОДИТ В СИСТЕМЕ С РАЗБИВКОЙ ПО ТЕМАМ КАРТОЧЕК?
- II. КАК МНОГО КАРТОЧЕК ГЕНЕРИРУЮТ ИСТОЧНИКИ С РАЗНЫМИ ТЕМАМИ?
- III. КАК СООТНОСЯТСЯ ТЕМЫ КАРТОЧЕК И ТЕМЫ ИСТОЧНИКОВ?



СКОЛЬКО ВЗАИМОДЕЙСТВИЙ ПОЛЬЗОВАТЕЛЕЙ С КАРТОЧКАМИ ПРОИСХОДИТ В СИСТЕМЕ С РАЗБИВКОЙ ПО ТЕМАМ КАРТОЧЕК?

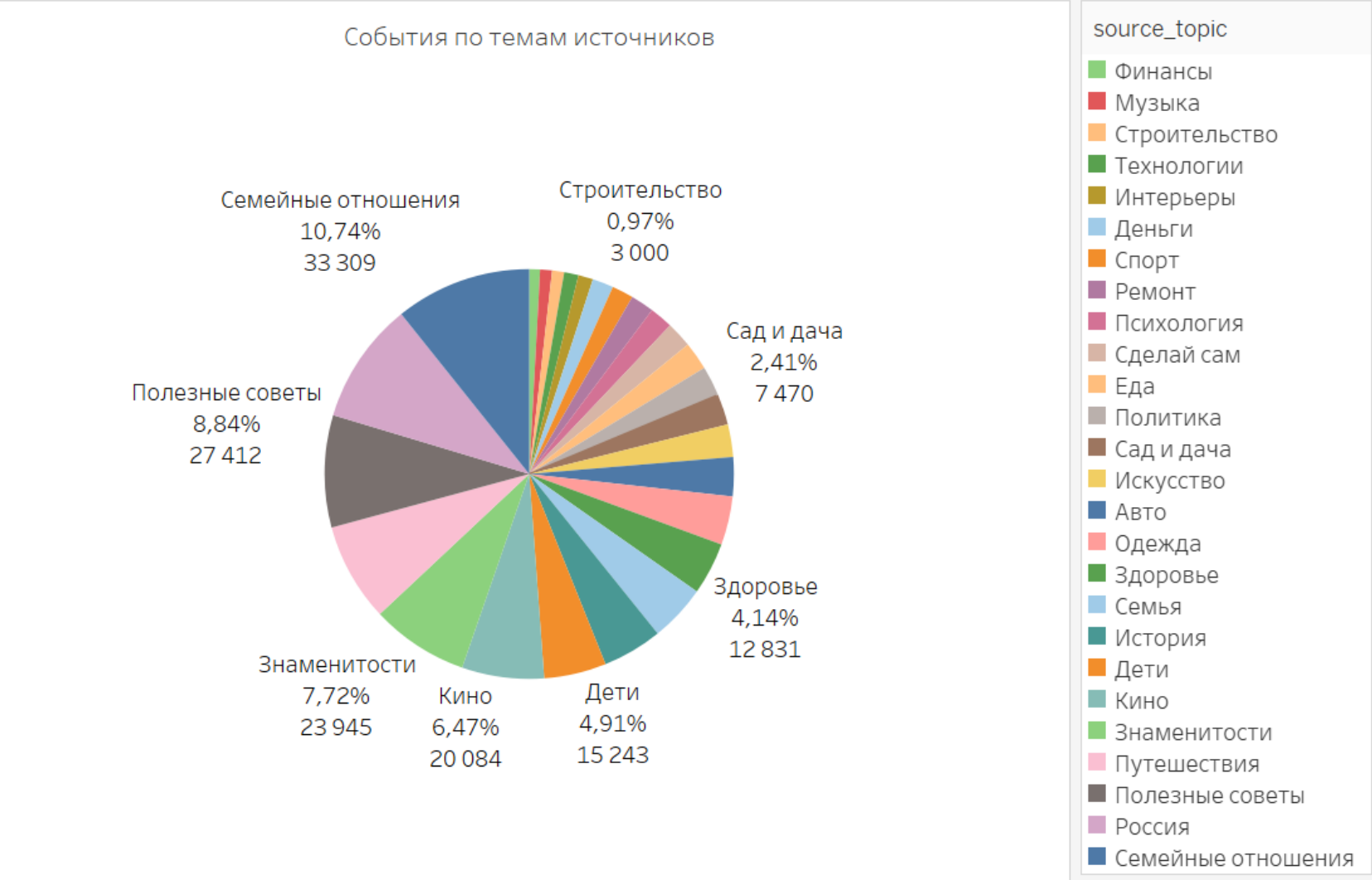


Более 60к событий в пике.

Больше всего: наука и интересные факты



КАК МНОГО КАРТОЧЕК ГЕНЕРИРУЮТ ИСТОЧНИКИ С РАЗНЫМИ ТЕМАМИ?

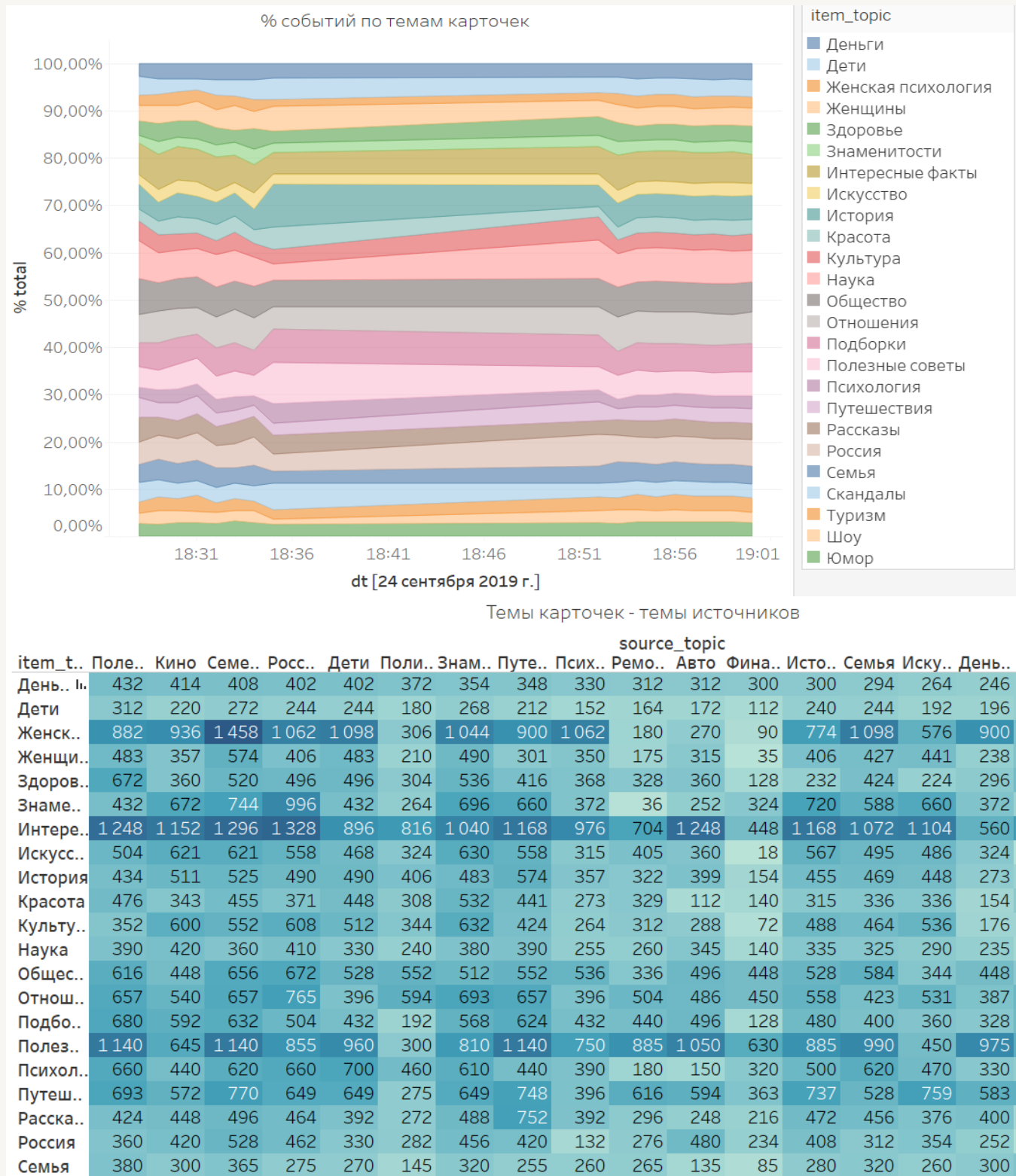


Наиболее популярные семейные отношения, Россия, полезные советы.

Финансы наименьшее.



КАК СООТНОСЯТСЯ ТЕМЫ КАРТОЧЕК И ТЕМЫ ИСТОЧНИКОВ?



В целом – темы распределены равномерно.

Интересные факты и полезные советы - лидеры



ВЫВОД

1. Более 60к событий в пике (по темам).
2. Больше всего тем: наука и интересные факты.
3. Наиболее популярные источники: семейные отношения, Россия, полезные советы.
4. Источник финансы наименьшее.
5. В целом – темы распределены равномерно.
6. Интересные факты и полезные советы – лидеры.



Q&A